



# Descrição Casos de Uso


Beatriz Helena Dias Rocha - 11300051  
Henrique Martins Fernandes - 11234401  
Juliana Bernardes Freitas - 11317928  
Juliana Martins Leôncio Eusébio - 10693340

SSC0620 - Engenharia de Software

## 1 Descrição completa abstrata de 3 casos de uso

<b>Caso de uso</b>	Chamar Acompanhante
<b>Ator principal</b>	Idoso
<b>Interesses e Interessados</b>	<ul style="list-style-type: none"><li>Idoso: deseja ser acompanhado por um acompanhante.</li><li>Acompanhante: deseja aceitar ou não acompanhar um idoso.</li></ul>
<b>Pré-condições</b>	O idoso e o acompanhante devem estar cadastrados e autenticados no sistema.
<b>Pós-condições</b>	O idoso aguarda um acompanhante que está a caminho para levá-lo a uma consulta.
<b>Cenário de sucesso principal</b>	<ol style="list-style-type: none"><li>O idoso chama um acompanhante. </li><li>O sistema inicia uma busca por acompanhantes.</li><li>Um acompanhante aceita acompanhar o idoso.</li><li>O sistema informa que o acompanhante está a caminho.</li></ol>
<b>Fluxos alternativos</b>	<p><b>Fluxo Alternativo 1:</b></p> <ol style="list-style-type: none"><li>Não há acompanhantes disponíveis.</li><li>Depois de 5 minutos o sistema informa que a busca é cancelada.</li></ol> <p><b>Fluxo Alternativo 2:</b></p> <ol style="list-style-type: none"><li>O idoso cancela o acompanhamento.</li></ol> <p><b>Fluxo Alternativo 3:</b></p> <ol style="list-style-type: none"><li>O acompanhante tem um imprevisto e cancela a corrida.</li><li>O sistema informa o cancelamento do acompanhante.</li><li>O sistema inicia uma nova busca.</li></ol> <p>Continua a partir do 3) do cenário principal.</p>

<b>Caso de uso</b>	Gerenciar dados idoso
<b>Ator principal</b>	Idoso
<b>Interesses e Interessados</b>	<ul style="list-style-type: none"> <li>Idoso: deseja verificar ou alterar seus dados.</li> </ul>
<b>Pré-condições</b>	O idoso deve estar cadastrado e autenticado no sistema.
<b>Pós-condições</b>	O idoso tem seus dados conferidos e, caso necessário, atualizados.
<b>Cenário de sucesso principal</b>	<ol style="list-style-type: none"> <li>O idoso acessa a aba “Perfil” do aplicativo.</li> <li>O idoso checa suas informações.</li> <li>O idoso clica na opção “Editar”.</li> <li>O idoso altera as informações que ele deseja.</li> <li>O idoso salva as alterações.</li> </ol>
<b>Fluxos alternativos</b>	<b>Fluxo Alternativo 1:</b> <ol style="list-style-type: none"> <li>O idoso constata que suas informações estão corretas. </li> </ol>

<b>Caso de uso</b>	Escrever relatório
<b>Ator principal</b>	Acompanhante
<b>Interesses e Interessados</b>	<ul style="list-style-type: none"> <li>Família: deseja ler o relatório escrito pelo acompanhante.</li> <li>Acompanhante: deseja escrever um relatório sobre a consulta do idoso.</li> </ul>
<b>Pré-condições</b>	O idoso e o acompanhante devem estar cadastrados e autenticados no sistema.
<b>Pós-condições</b>	O relatório fica disponível para visualização pela família e o acompanhante está apto para realizar novos acompanhamentos.
<b>Cenário de sucesso principal</b>	<ol style="list-style-type: none"> <li>O acompanhante acessa a aba “Relatórios” do seu aplicativo. </li> <li>O acompanhante insere um novo relatório sobre um determinado idoso.</li> </ol>