

Bem-vindo ao seu Guia de Estudo!



Você aprenderá inglês no seu próprio ritmo com colegas que estão no mesmo nível que você.



Conheça seu caminho de aprendizagem

Com os três pilares do nosso conteúdo



Aulas ao vivo



Unidades



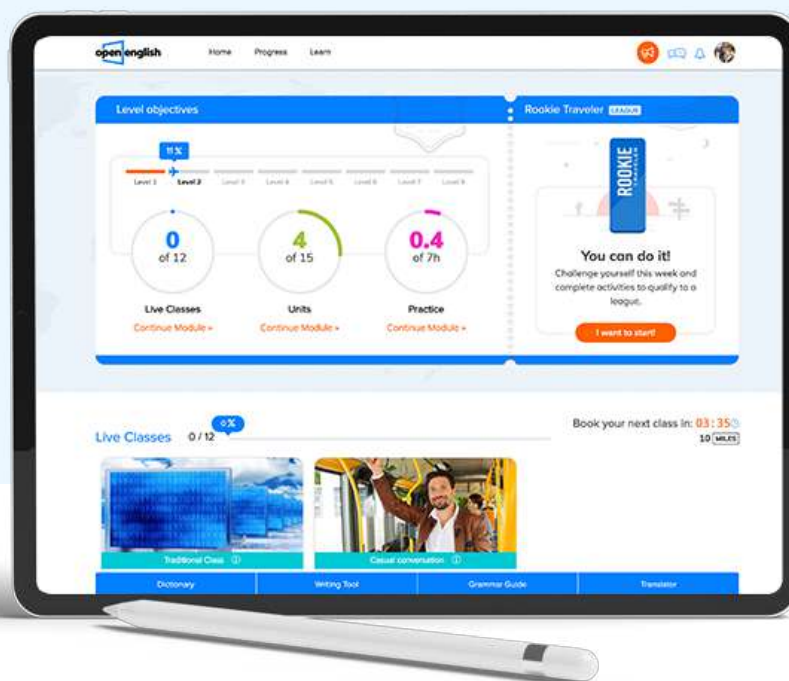
Prática

[Aulas ao Vivo](#) | [Unidades](#) | [Prática](#)

Para terminar o nível 1, você deve completar:

- 10 aulas ao vivo
- 15 unidades
- 7 horas de prática
- 1 exame parcial (opcional)
- 1 exame final

Com nosso **Guia de Estudo**, você poderá completar da melhor maneira os três pilares da plataforma: aulas ao vivo, lições e atividades práticas. Assim, você alcança seus objetivos de aprendizado a cada nível. **Vamos começar!**



Faça um plano semanal

1º Passo: Defina suas metas de aprendizado por semana

Para atingir seu objetivo de aprender inglês, recomendamos, no mínimo, o seguinte avanço por semana:

Versão frequente

Faça 1 aula
ao vivo

Complete 1
unidade









Complete 4
atividades
práticas

Lembre-se: você tem todo o conteúdo que precisa para aprender no seu próprio ritmo. Assim, você pode ajustar suas metas de aprendizagem semanalmente, dependendo do tempo livre que tiver durante a semana.

Faça um plano semanal

2º Passo: Defina seu calendário de estudos por semana

Estabeleça um cronograma de estudo semanal **com base na etapa anterior**, para listar as atividades que vai realizar por dia. Seu calendário será único porque nele você terá uma quantidade de atividades que se ajusta ao seu ritmo.

Versão moderada							
Semana	Dia 1	Dia 2	Dia 3	Dia 4	Dia 5	Dia 6	Dia 7
1	Complete 1 unidade 	Ouçá nossa playlist no Spotify 	Faça 4 atividades práticas	Escolha um filme que você gosta e assista em inglês	Faça 1 aula ao vivo 	Leia um conto ou algumas páginas de um livro em inglês	Karaoke time Coloque sua música favorita em inglês no volume máximo e cante acompanhando a letra
2	Entre no grupo de alunos e deixe uma pergunta (você também pode responder à pergunta de outro colega)	Complete 1 unidade 	Leia (em inglês) um livro ou conto que você já leu em português	Ouçá uma de nossas playlists no Spotify e acompanhe as letras das músicas	Faça 1 aula ao vivo 	Assista ao seu filme favorito em inglês (ou com legendas em inglês)	Faça 4 atividades práticas
3	Faça 4 atividades práticas	Entre em um chat de seu interesse e deixe um comentário em inglês	Complete 1 unidade 	Crie sua própria playlist de músicas em inglês: "OpenEnglish-Mode"	Escolha uma receita simples em inglês e faça para sua família	Faça 1 aula ao vivo	Procure um tutorial em inglês para fazer artesanato e explorar sua arte
4	Escolha um texto curto em inglês e leia em voz alta. Grave no celular para praticar a pronúncia	Complete 1 unidade 	Troque o idioma do seu celular para inglês	Faça 4 atividades práticas	Pesquise trava-línguas em inglês e divirta-se lendo em voz alta	Faça 1 aula ao vivo	Escolha uma música em nossa playlist e cante até aprender a letra completa 

Lembre-se que ao organizar seu tempo e definir metas, você estará mais perto do **sucesso**. Revise suas metas semanalmente e não esqueça que **o seu caminho de aprendizagem é flexível**. Você pode começar com as nossas recomendações e depois alterá-las conforme as suas necessidades.

Crie seu próprio calendário de estudos de acordo com os objetivos que você definiu! 💪

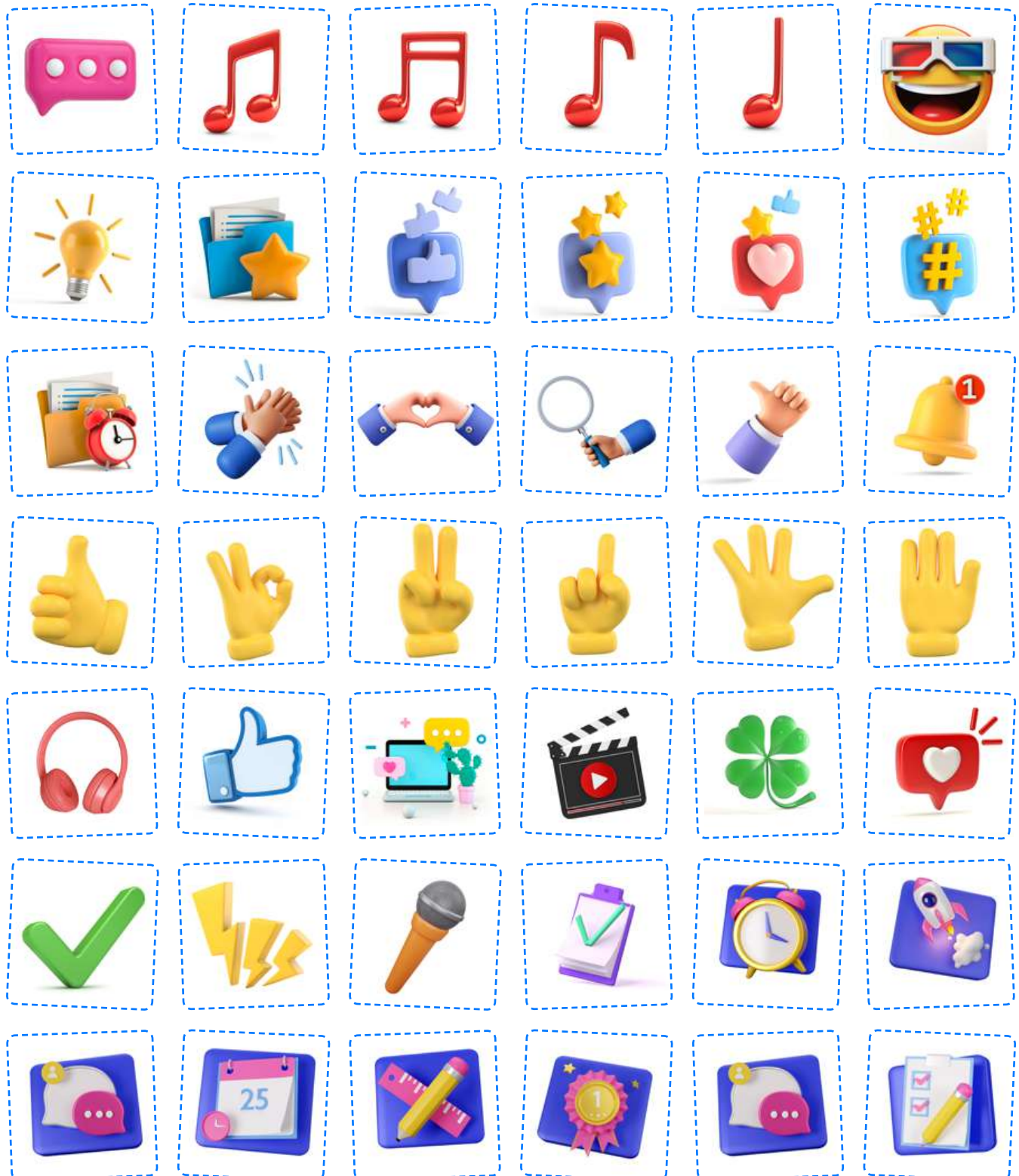


Versão moderada							
Semana	Dia 1	Dia 2	Dia 3	Dia 4	Dia 5	Dia 6	Dia 7
1							
2							
3							
4							



Recorte e cole esses adesivos em seu
calendário para acompanhar seu progresso

 open english



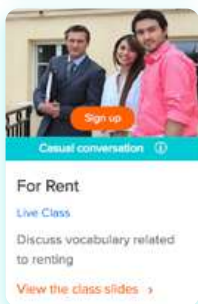
Saiba mais sobre nossos 3 pilares de conteúdo

Aulas ao vivo

- Disponíveis 24 horas por dia, 7 dias por semana.
- Ministradas por professores nativos da língua inglesa.
- Projetadas para você interagir com colegas do mesmo nível que o seu.
- Aulas em grupo ilimitadas de 45 minutos — você faz quantas aulas quiser.



Aulas em Grupo Tradicionais (Classic Online Group Classes) te dão a oportunidade de praticar a gramática e o vocabulário em um ambiente virtual. Nessas aulas, os professores se concentram em oferecer apoio e correção, para você aperfeiçoar o idioma.



Aulas em Grupo Casuais (Casual Online Group Classes) permitem que você pratique suas habilidades de falar inglês em um ambiente virtual. Nessas aulas, os professores se concentram no desenvolvimento de suas habilidades verbais, enfatizando a conversação e a fluência.

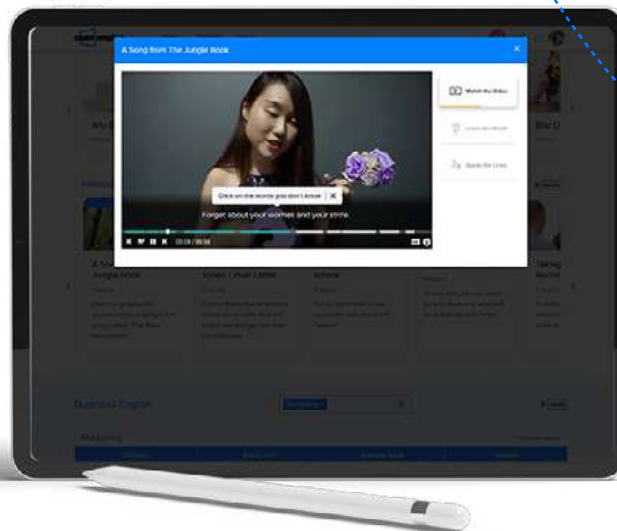


Aulas Particulares (Private Classes) têm a duração de 20 minutos e focam na prática de vocabulário, gramática e conversação de forma personalizada. Você pode seguir o tema recomendado para a aula ou pode pedir ao professor para se concentrar em um tópico de seu interesse; você decide.

Após cada aula, você receberá um feedback personalizado e específico considerando aspectos de gramática, fluência e pronúncia.

Essas aulas não estão incluídas no pacote básico, mas você pode acessá-las por um preço extra.

Lições interativas



- Estão divididas em 15 unidades por nível.
- Você pode completá-las de acordo com o seu ritmo.
- Elas seguem o Quadro Europeu Comum de Referência para as Línguas.

As lições vão te ensinar a usar seu novo vocabulário, melhorar sua gramática e desenvolver novas habilidades de conversação; tudo isso através de diálogos, atividades, instruções e muito mais. Não se esqueça que sempre que tiver uma dúvida, você pode enviá-la diretamente para um professor.



Ask a Teacher

Sabemos que ao longo do seu processo de aprendizagem vão surgindo dúvidas, o que é totalmente normal e significa que você está no caminho certo! Por isso, criamos a seção "Pergunte a um professor". Quando você estiver terminando uma aula, pode enviar todas as suas dúvidas a um professor e continuar avançando no aprendizado.

Prática

- Reforça os conceitos aprendidos em outras seções.
- Possui diferentes categorias de atividades que permitem que você pratique seu vocabulário, gramática, leitura e conversação.
- Permite que você pratique inglês com situações cotidianas.

A prática se diferencia das lições e aulas ao vivo porque não introduz novos conceitos. Em vez disso, reforça o que você já aprendeu anteriormente.



Pronunciation Practice 1

Practice

Practice talking about basic information such as events, times and directions.

Pronúncia (Pronunciation Practice): pratique a pronúncia de palavras e frases em inglês. Você pode gravar a sua fala e comparar sua pronúncia com a de um falante nativo. Use a nossa ferramenta Speechace: projetada com tecnologia de reconhecimento de voz de última geração, para que você obtenha feedback específico sobre cada som e melhore a sua pronúncia.

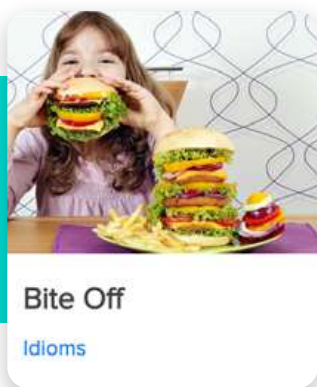


July 21, 2021

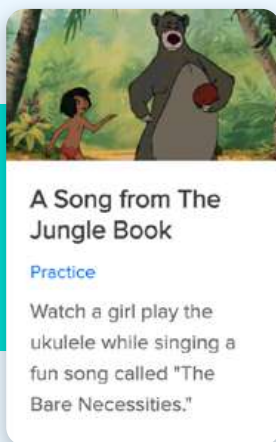
News

Notícias (Daily News): desenvolva suas habilidades de leitura com notícias relevantes e histórias interessantes. Responda a uma série de perguntas para verificar sua compreensão e acesse a tradução ou a pronúncia das palavras do texto, clicando sobre elas. Diariamente publicamos novos artigos, para que você sempre tenha acesso a conteúdos diferenciados.

Prática



Expressões Comuns (Common Expressions): estas atividades te ajudam a aprender ditados, frases e expressões idiomáticas dos falantes nativos da língua inglesa, através de diferentes diálogos e questões de compreensão. As perguntas ajudam a explorar diferentes situações nas quais você pode usar essas expressões.



Vídeos Interativos (Interactive Videos): use este excelente recurso para praticar suas habilidades de conversação (falar e ouvir) tanto para o dia a dia, quanto para o ambiente de negócios. Aqui, você pode ouvir os sons e padrões de fala no idioma inglês e, em seguida, realizar uma série de exercícios de vocabulário e praticar sua pronúncia.



Inglês Instrumental (Business English): aprenda inglês com foco na sua área de trabalho. Você terá a oportunidade de usar palavras-chave, frases e jargões dentro de um contexto específico, através da fala e da escrita. Além de aprimorar suas habilidades de reading e listening, você também manterá seus conhecimentos profissionais relevantes e afiados. Transmita seu ponto de vista de forma clara e fácil no trabalho, com a ajuda desse conteúdo valioso.

Recomendações!



Aulas ao vivo

Para o seu nível, recomendamos que você personalize o seu plano focando em aulas casuais, pois elas te dão a oportunidade de praticar suas habilidades de fala e pronúncia com um professor nativo, e na companhia de outros alunos do mesmo nível.

Lições

Para o seu nível, é ideal completar um mínimo de 1 unidade durante a semana anterior a uma aula ao vivo, pois isso te ajudará a expandir o vocabulário e a gramática, e permitirá que você faça perguntas ao seu professor, caso tenha alguma dúvida. De qualquer forma, você pode participar de uma aula ao vivo a qualquer momento!

Prática

Para o seu nível, é melhor se concentrar em todas as atividades práticas. **Pronunciation Practice** te dá a oportunidade de se familiarizar com os sons do idioma e permite que você aprenda frases usadas com frequência. As notícias o ajudarão a desenvolver as habilidades de leitura e compreensão da linguagem. Expressões comuns vão te ensinar ditados, frases e expressões idiomáticas do inglês. E os vídeos interativos vão ajudá-lo a desenvolver suas habilidades auditivas. Certifique-se de usar legendas, se precisar!

Conheça outros benefícios



Ao acessar as lições de uma unidade, é importante que você se familiarize com a barra de ferramentas (toolbar). Essas ferramentas auxiliam a sua experiência de aprendizado na Open English.

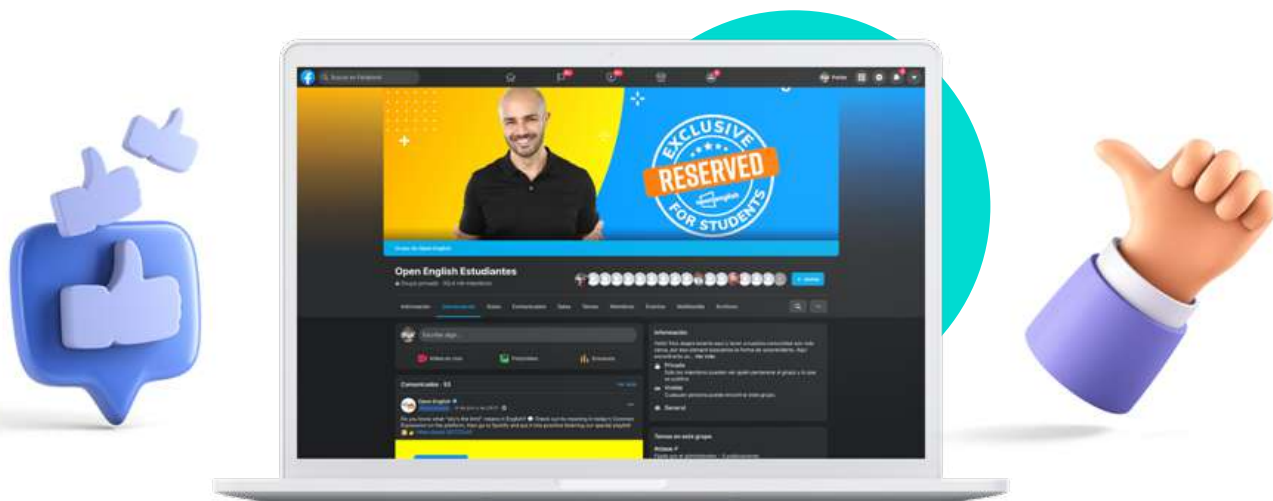
Test Prep

Confira nosso Portal International Test Prep. Criado especialmente para alunos que querem se preparar para os principais exames de proficiência em inglês, como TOEFL, IELTS e TOEIC. O Portal também é destinado a alunos que buscam aperfeiçoar suas habilidades em inglês ou àqueles que estão prontos para um desafio extra.

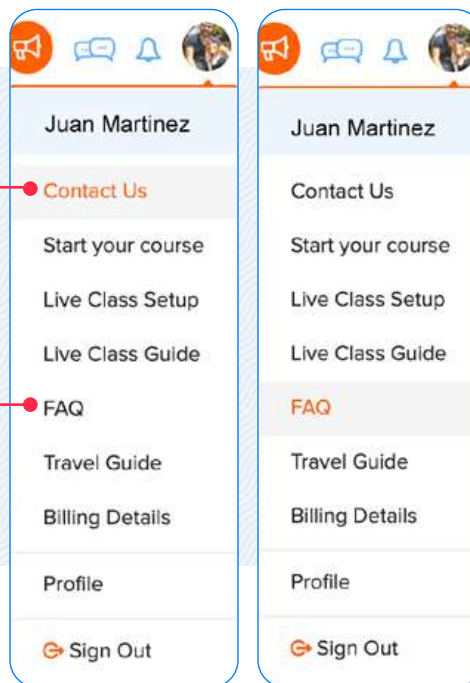


Facebook

A Open English possui uma comunidade online dinâmica para mantê-lo motivado. Certifique-se de entrar em nosso grupo no Facebook para conhecer pessoas como você, se envolver em desafios e aprender coisas novas sobre inglês todos os dias!



Você ainda tem dúvidas? Veja nossa página de perguntas frequentes (FAQ) ou entre em contato conosco a qualquer momento pela plataforma.



Desejamos a você muito sucesso!

Divirta-se e aprenda conosco!



Desejamos a você
muito sucesso!

**Divirta-se e
aprenda conosco!**