

Manual de Usuario

(Vista del administrador)
Es la página principal, la cual
siempre va a mostrar el listado de
vacantes.

Área del
Administrador

Área de los Posters

Página 2

Página 3

Un buscador que filtra
las distintas vacantes

Opción para editar la
vacante

Opción para eliminar
la vacante

Página 4

Opción para mostrar x
cantidad de vacantes en
la página.







Contenido de la
vacante

300J Home Administrador Posters Registrarme Ingresar

Listado Vacantes

+ Postear vacante

Show 10 entries Search:

Numero	Categoria	Compañia	Puesto	Descripcion	Tipo	Ubicacion	Acciones
1	Tecnologia		Dev JR	Hola	1a	SD	 
2	Tecnologia		Desarrollador web	Buneos sueldos, conocimiento de POO	LA MEJOR	Santo domingo	 
3	Tecnologia		Desarrollador junior	Conocimientos amplios en la web	Software	Santo domingo	 

Formulario de registro, donde registras tus datos para poder comenzar a solicitar vacantes en la página web.

Formulario de registro Usuarios

Nombre

Nombre

Apellido

Apellido

Correo

Correo electrónico

Contraseña

Contraseña

Edad

Edad

País




Teléfono

Teléfono

Guardar

Clic en este botón
para guardar toda la
información

Formulario de Inicio de sesión, donde puedes entrar en tu cuenta y solicitar la vacante que quieras.

 [Home](#) [Administrador](#) [Posters](#) ▼

[Registrarme](#) [Ingresar](#)

Login Usuarios

Correo

Contraseña

Formulario de registro de vacantes, función de los posters, los cuales registran las vacantes que ofrecen.

Formulario de registro Vacantes

Categoria	<input type="text" value="categoria"/>
Tipo	<input type="text" value="Tipo"/>
Empresa	<input type="text" value="Empresa"/>
Link	<input type="text" value="Link"/>
Posicion	<input type="text" value="Posicion"/>
Ubicacion	<input type="text" value="ubicacion"/>
Descripcion	<input type="text" value="Descripcion"/>
Email	<input type="text" value="Correo electronico"/>
<input type="button" value="Guardar"/>	