

# Анализ взаимодействия пользователей с карточками Яндекс.Дзен

Исследуемый период времени: **24.09.19** с 18:29:00 до 19:00:00

подготовила Юлия Никитина

**Сколько взаимодействий  
пользователей с карточками  
происходит в системе с  
разбивкой по темам карточек?**

- Всего взаимодействий в минуту: 9.7 тыс;
- Среднее количество взаимодействий с карточкой в минуту: 388

**Как много событий генерируют  
источники с разными темами?**

- 6 крупных источников генерируют вместе около 50% событий (158.701 событие за данное время)
- Лучший результат - 33309 событий у источника "Семейные отношения"
- Самый низкий результат 2628 событий у источника "Финансы"

**Как соотносятся темы карточек и  
темы источников?**

- Самые успешные источники и карточки на их пересечении дают самые высокие результаты взаимодействий.
- Присутствуют темы источников и карточек, которые не пересекаются.

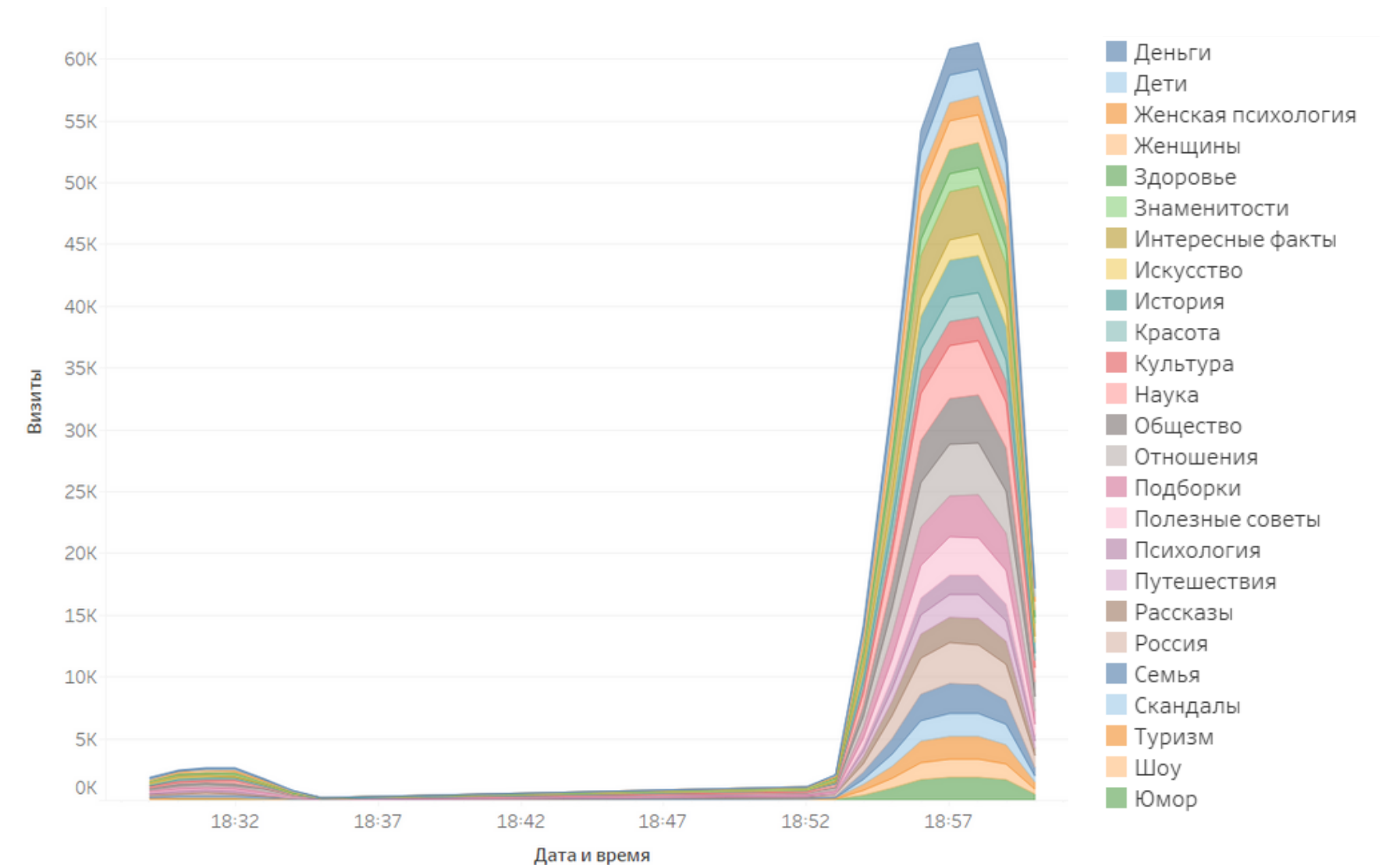
**ссылка на дашборд**

[https://public.tableau.com/views/Progetto\\_13/Dashboard1?:language=it-IT&publish=yes&:display\\_count=n&:origin=viz\\_share\\_link](https://public.tableau.com/views/Progetto_13/Dashboard1?:language=it-IT&publish=yes&:display_count=n&:origin=viz_share_link)

# Сколько взаимодействий пользователей с карточками происходит в системе с разбивкой по темам карточек? ч. I

## История визитов по темам карточек, абсолютные значения

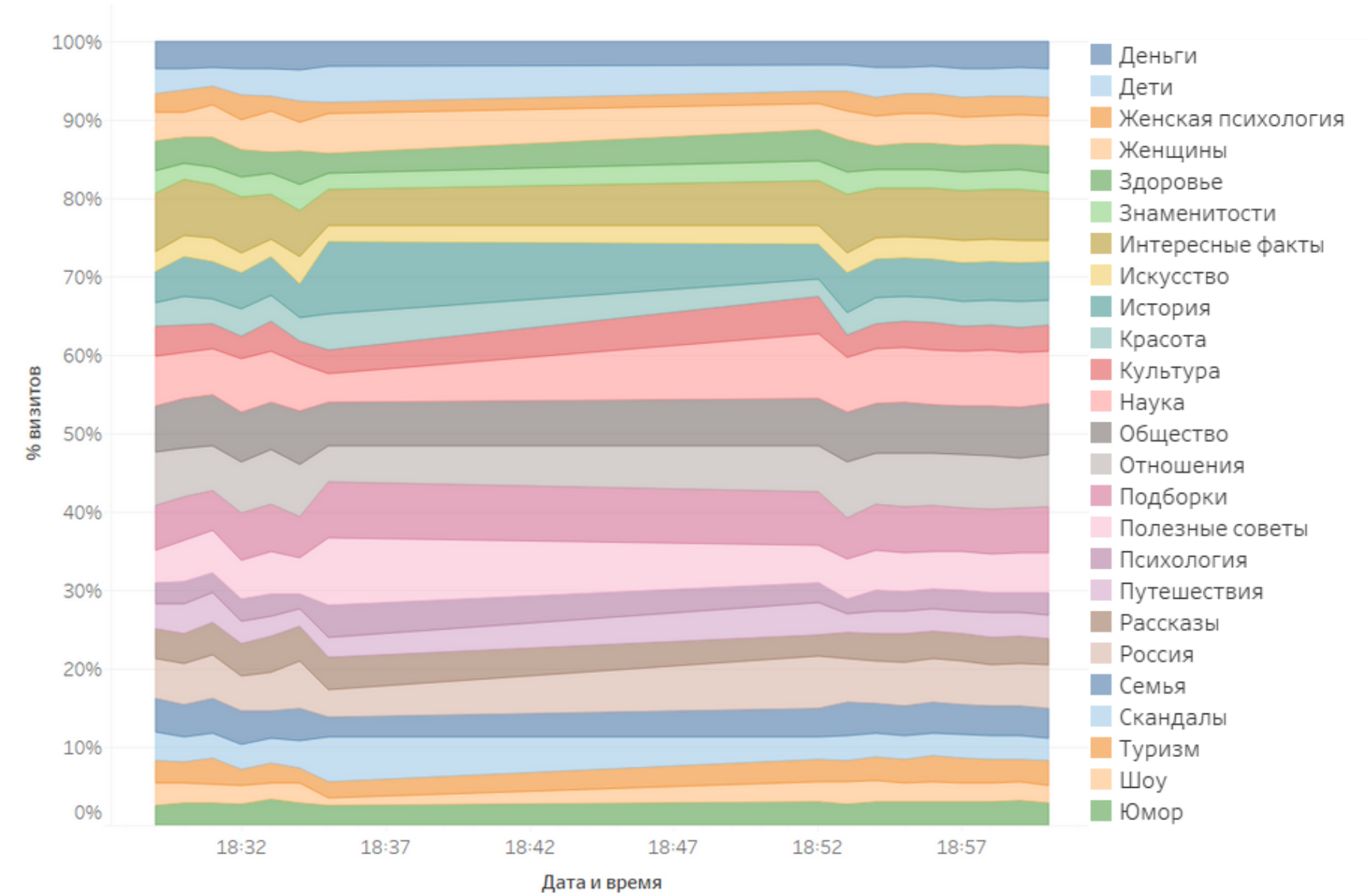
- Всего взаимодействий: 310207
- Период времени: 18:28:00 - 19:00:00 или 32 минуты
- Среднее количество взаимодействий в минуту: 9694
- Всего тем карточек: 25
- Среднее количество взаимодействий на 1 карточку в минуту: 388



# Сколько взаимодействий пользователей с карточками происходит в системе с разбивкой по темам карточек? ч. II

## История визитов по темам карточек, относительные значения

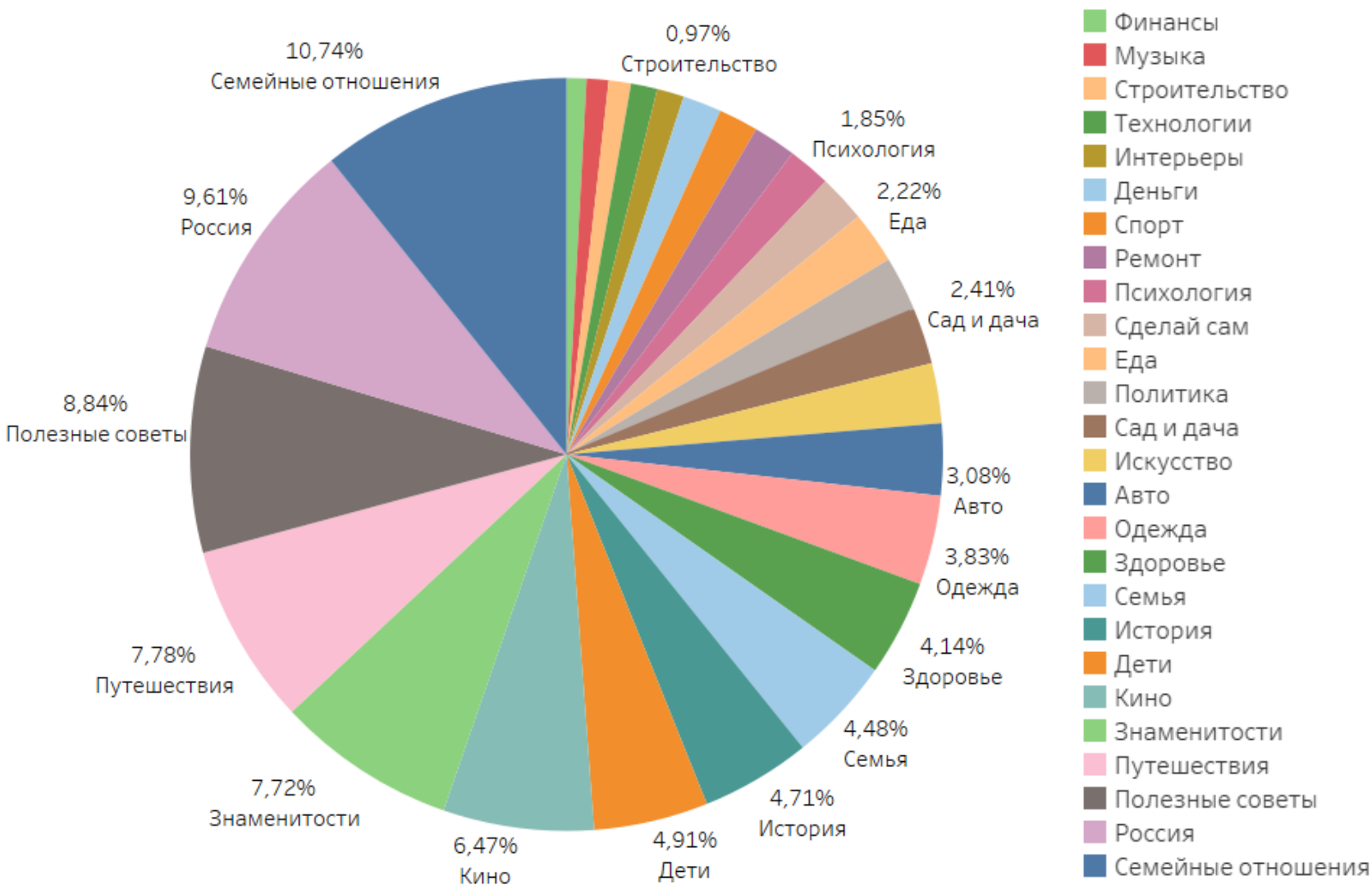
- за 32 минуты наблюдений относительные значения взаимодействий разделенных по карточкам оставались стабильными, без сильных сдвигов в пользу какой-либо карточки;
- ТОП-5 тем карточек:
  - Наука
  - Отношения
  - Общество
  - Интересные факты
  - Россия



# Как много событий генерируют источники с разными темами?

## Распределение событий по темам источников

- 1. Высоко-эффективные источники, всего **6 источников, 51.2%** от всех источников: генерируют от 5% от всех событий;
  - Семейные отношения
  - Россия
  - Полезные советы
  - Путешествия
  - Знаменитости
  - Кино
- 2. Эффективные источники, всего **6 источников, 25.2%**: по 3-5% от всех событий;
- 3. Аутсайдеры, всего **14 источников, 23.6%**: менее 3%



# Как соотносятся темы карточек и темы источников?

		Темы источников																									
Темы карточек	№	Авто	Деньги	Дети	Еда	Здоровь..	Знаме..	Интер..	Искусс..	Истор..	Кино	Музыка	Одежда	Полез..	Полит..	Психо..	Путеш..	Ремонт	Россия	Сад и ..	Сдела..	Семей..	Семья	Спорт	Строи..	Техно..	Финан..
Деньги		338	202	855	193	65	589	62	172	271	1.040	41	98	1.087	948	303	535	362	1.129	101	137	696	344	132	67	87	413
Дети		191	228	619	672	346	1.441	96	237	452	472	9	317	1.537	134	128	430	173	546	633	353	1.182	557	21	103	28	52
Женская психология		26	255	612	67	349	545		96	181	261	5	464	417	23	459	321	13	660	49	19	2.069	757	26		39	5
Женщины		154	121	875	348	1.020	967	175	482	559	339	45	545	983	78	252	191	67	396	125	223	2.265	985	209	56	6	6
Здоровье		231	95	797	557	404	958	57	64	67	156	20	517	2.323	121	214	393	145	710	542	547	813	247	197	106	74	19
Знаменитости		29	55	145	36	138	445	12	356	641	407	55	466	178	35	88	299	3	2.269	21	6	762	234	433	50	158	59
Интересные факты		1.251	145	326	388	2.086	717	54	694	1.272	1.030	323	834	2.018	340	448	1.444	175	2.560	821	341	1.320	606	186	234	218	55
Искусство		145	98	637	7	69	1.079	164	511	595	1.253	223	208	330	121	98	662	172	630	43	128	754	404	54	52	58	4
История		520	113	1.044	60	770	918	29	691	634	1.088	163	309	859	695	226	2.638	168	1.488	208	148	1.337	693	190	9	286	62
Красота		29	48	701	253	733	1.311	184	230	176	472	38	428	1.226	281	171	778	171	268	512	464	747	274	28	174	39	56
Культура		101	46	575	55	40	1.506	123	680	633	1.539	178	295	230	308	80	430	153	1.465	100	76	889	481	47	86	45	9
Наука		1.605	196	927	90	626	1.549	186	510	1.097	3.268	403	392	1.856	244	290	1.818	414	1.779	224	357	1.709	804	421	98	745	62
Общество		377	350	1.005	159	1.177	827	64	218	1.113	575	79	354	1.308	1.204	916	885	181	3.456	76	162	2.719	1.415	338	97	117	405
Отношения		478	280	241	571	1.172	2.037	861	373	678	671	139	1.423	2.707	828	196	1.266	509	2.270	941	517	1.028	194	312	512	118	293
Подборки		550	217	319	870	393	1.350	120	257	595	1.398	190	1.611	2.787	43	395	1.488	479	875	521	364	1.382	424	279	359	439	26
Полезные советы		748	916	705	222	1.342	271	426	83	435	142	126	888	1.411	51	437	2.085	484	399	252	678	1.776	809	136	77	294	205
Психология		19	86	1.230	62	582	581	46	303	286	219	19	182	859	224	141	261	34	934	86	45	853	654	125	88	23	76
Путешествия		342	362	506	357	185	507	26	548	1.016	287	31	382	887	60	125	640	450	586	498	127	705	305	88	85	44	76
Рассказы		78	453	285	28	247	612	47	291	564	357	36	30	357	63	233	4.565	122	419	200	92	872	537	221	74	1	82
Россия		1.879	229	492	23	282	1.578	133	354	1.102	916	324	274	727	231	38	1.074	344	2.845	84	114	1.958	608	698	179	316	124
Семья		50	455	361	1.231	274	685	321	288	265	486	41	543	1.288	78	175	339	446	517	547	433	1.486	1.129	4	351	34	38
Скандалы		14	35	839	48	43	1.987	91	91	409	707	132	279	54	373	18	282	13	1.551	24	54	949	386	596		272	13
Туризм		161	74	406	381	311	268	278	173	615	251	77	246	721	307	133	482	402	864	521	686	1.579	283	79	74	38	82
Шоу		4	8	297	1	20	827	30	66	213	2.192	98	391	38	522	7	113	7	505			1.500	151	141	8		354
Юмор		224	79	404	194	123	334	17	205	710	500	67	381	1.148	17	140	636	200	620	321	204	1.882	583	279	55	11	41

Самые высокие результаты по захвату внимания пользователей показывают темы на пересечениях эффективных источников и карточек.

Лидеры имеют следующие параметры (тема карточки, тема источника, количество взаимодействий):

- 1. **Рассказы - Путешествия - 4565;**
- 2. **Общество - Россия - 3456;**
- 3. **Наука - Кино - 3268.**

В то же время есть пересечения с нулевыми показателями, например **Женская психологи - Строительство - 0**