

Orientação de Avaliação

Trabalho Interdisciplinar – Aplicações Web

DADOS GERAIS

Projeto	Connect Health (“Dificuldade de acesso a academia e nutrição”).
Aluno	Júlia Borges Araújo Silva
Título do Artefato	Cards Completos dos Exercícios
Descrição	Nesse artefato, os usuários poderão acessar os treinos com três objetivos: Emagrecimento, Ganho de massa e Definição. Ao clicarem, serão direcionados para uma página de Treino A. Abaixo dos tutoriais dos exercícios aparecerá o Treino B, no qual apresenta outros exercícios aos usuários. Se os indivíduos quiserem trocar seu treino, basta clicar na parte superior em “Início” que aparecerá os objetivos dos treinos novamente.
Link alternativo na Internet (URL)	https://juliaborges.github.io/Card-Exerc-cios/

APRESENTAÇÃO DAS PRINCIPAIS TELAS

Exemplos reais das principais telas utilizadas durante o uso da funcionalidade entregues.

FIGURA UM

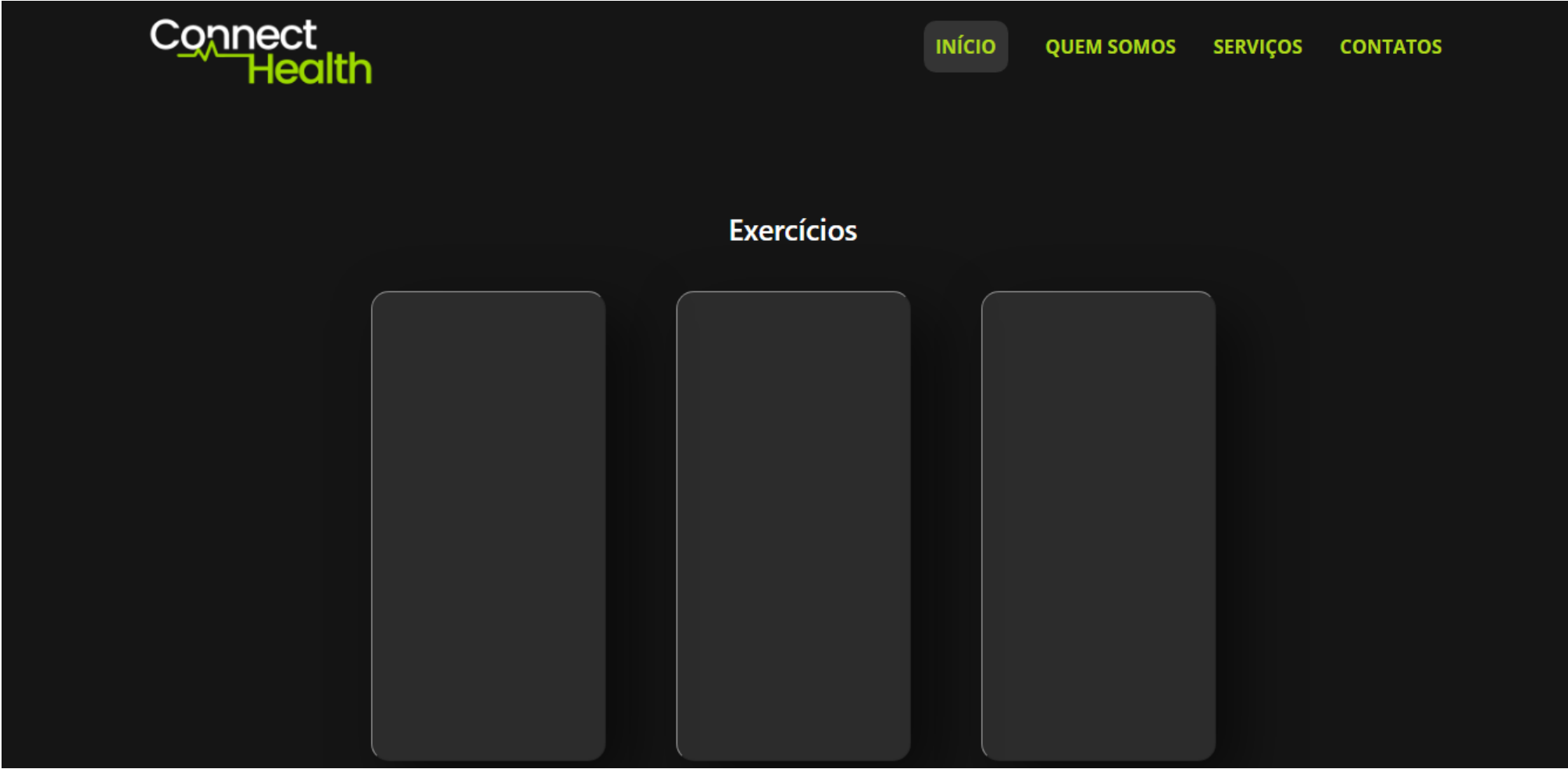


FIGURA DOIS





FIGURA 3



ORIENTAÇÃO DE TESTES DA AVALIAÇÃO:

Cenários de teste e passos a serem realizados para avaliar a entrega.

#	Cenário	Pré-Condições	Ações	Resultados Esperados
1	Cards OK	<ul style="list-style-type: none">SITE FUNCIONAL	<ol style="list-style-type: none">Acessar o siteClicar em um dos três cards	<ul style="list-style-type: none">Aparecerá o treino A e o treino B para o usuário
2	Início	<ul style="list-style-type: none">SITE FUNCIONAL	<ol style="list-style-type: none">Clicar no botão Início no canto superior do site	<ul style="list-style-type: none">Retornará para o usuário as telas dos Cards
3	Treino A	<ul style="list-style-type: none">SITE FUNCIONAL	<ol style="list-style-type: none">Clicar em um dos vídeos	<ul style="list-style-type: none">Será iniciado o tutorial do exercício
4	Treino B	<ul style="list-style-type: none">SITE FUNCIONAL	<ol style="list-style-type: none">Clicar no treino BClicar em um dos vídeos	<ul style="list-style-type: none">Será iniciado o tutorial do exercício