

当前位置：社区首页 > 电脑数码 > 存储设备 > U盘 > Kingston/金士顿U盘 > 文章详情



# 达文西之生活系列 篇五：u盘坏了怎么办？达文西教你量产修复坏32G金士顿优盘

2019-09-30 11:10:38 129点赞 851收藏 125评论


今天打算给老电脑安装个ubuntu，尝试一Linux(☺)好容易下载好，掏出那用了n年的Kingston。



老古董，用了几年了。



我准备给u盘写个安装镜像。



达文西老厮

V7

爆料新

一个有逼格的测评厮

生活家，家居领域作者  
发文累计获赞2915，内容被4752人收藏

48

文章

16

爆料

3

+ 关注


打赏

作者其他文章

达文西之数码系列 篇一： 夕夕家双十一的

达文西之中奖系列 篇三： 达文西之带振

达文西教你选工具系列 篇二十八： 达文



达文西教你选工具系列 篇七：达文西之众议 ZOYI

105 136

达文西教你选工具系列 篇二十六： 达文

达文西教你选工具系列 篇二十八： 达文

达文西教你选工具系列 篇二十七： 达文

达文西教你选工具系列 篇二十六： 达文

相关话题



DIY

5120内容 24236人关注

话题文章推荐

手作篇 篇一： 一块粘土的华丽变身

电脑DIY 篇一百三十五： 信仰加料

显示器增高架，买？不存在，自己

DIY 篇五十一： 全网首发B&O A11

西门子洗碗机E14报错故障，看我



举报



电话

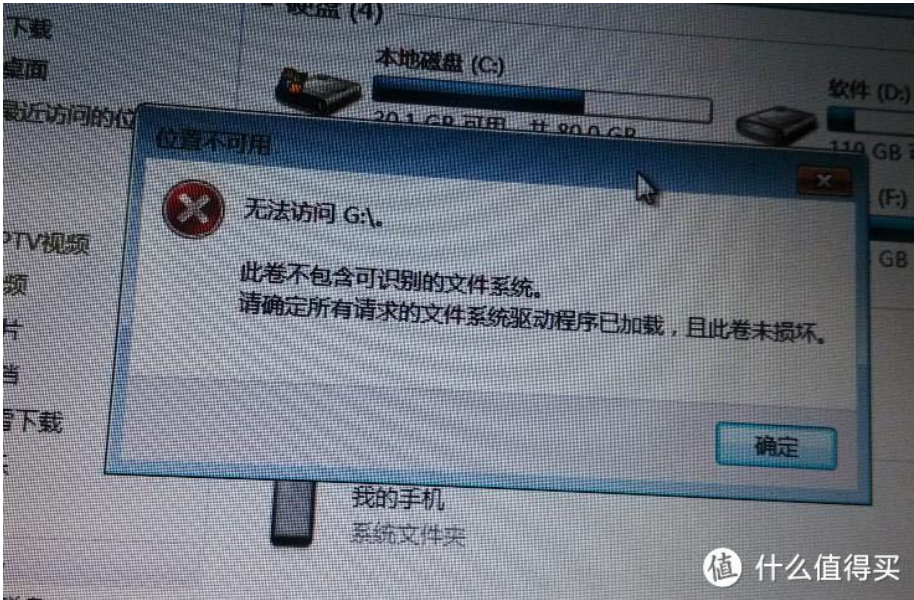


☆  
851  
125  
🔖



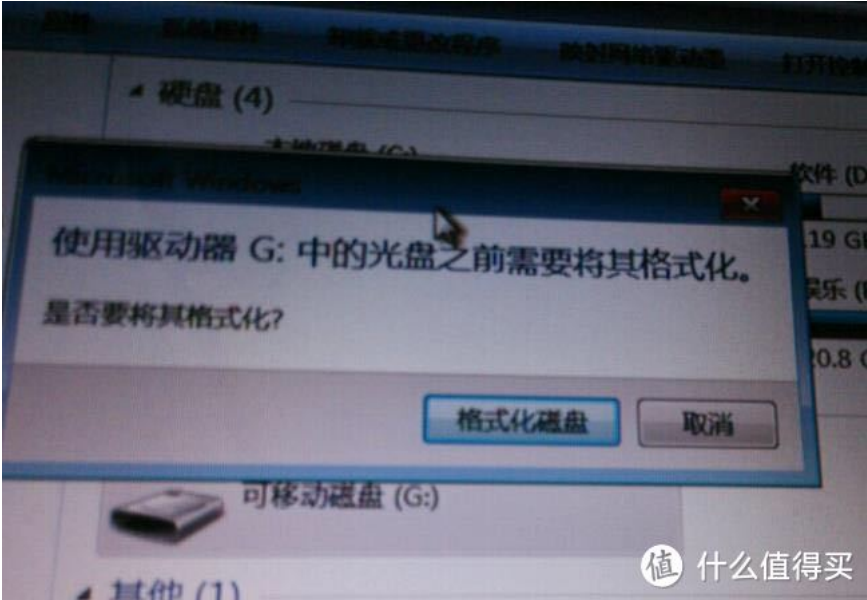
值 什么值得买

what? ! 什么鬼, 昨晚插的还好好的, 今天居然暴毙了?



值 什么值得买

电脑也卡住了。点了确定后, 出现了如下画面



值 什么值得买



达文西老厮 V7 爆料新  
一个有逼格的测评厮

◇ 生活家, 家居领域作者  
◇ 发文累计获赞2915, 内容被4752人收

48 文章 16 爆料 3 关注

+ 关注 打赏

作者其他文章

达文西之数码系列 篇一: 夕夕家双十一  
达文西之中奖系列 篇三: 达文西之带振  
达文西教你选工具系列 篇二十八: 达文



达文西教你选工具系列 篇七: 达文西之众议 ZOYI  
105 136

达文西教你选工具系列 篇二十六: 达文

SAMSUNG EVO Plus MicroSD存储卡  
128GB  
64.9元 (包邮, 双重优惠)

CZ410 USB3.0U盘 128GB

Elements 元素 桌面硬盘 12TB

Diskless My Cloud EX2 Ultra 双盘位NAS

Professional 1667x UHS-II U3 SD存储卡

Extreme TF卡至尊极速 SDSQXA1-1T00

Ultra U盘 1TB

MOVE SPEED 移速 128GB USB3.1 金属

热门众测



改善睡眠质量, 高效护脊有绝... 立即

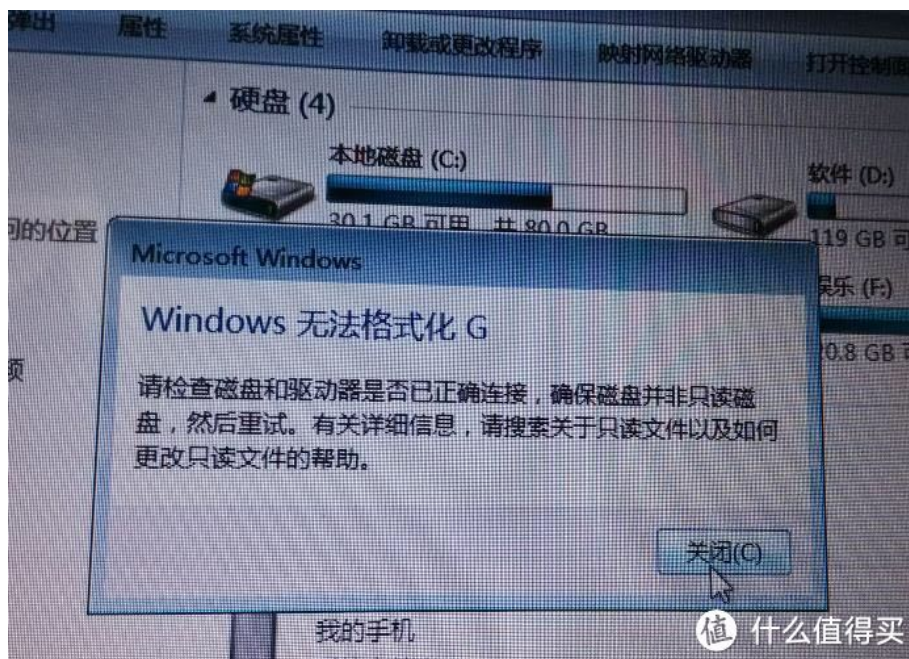


连女鬼都这么漂亮, 这谁啊? |《零: 濡鸦之  
155 136



或许是2K价位最能托罗拉edge s pro  
63 86 举报电话



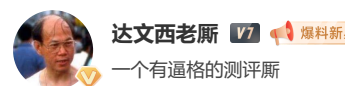


可是点完格式化，又告诉我，无法完成格式化。插拔了几次，又换了台电脑，还是这样，看来，这是u盘挂了。

u盘也就那点儿东西，不是储存芯片坏了，就是主控挂了，没办法了。量产一下看看还有没有救吧。查了下u盘的型号是Dtse9 G2。这货假货真不少，各种高仿。但是真货假货的硬件和主控都不一样，不能直接按型号查询主控。



u盘反过来，赫然写着kingston？不是kingstone吗？难道就是传说中的山寨货？上网一查才知道...金士顿就是kingston...没有e的...孤陋寡闻了...



生活家，家居领域作者

🔥 发文累计获赞2915, 内容被4752人收

48

文章

16

爆料

35

米

+ 关注

打赏

[作者其他文章](#)

达文西之数码系列 篇一：夕夕家双十一的

### 达文西之中奖系列 篇三：达文西之带振动

达文西教你选工具系列 篇二十八：达文西



达文西教你选工具系列 篇  
七：达文西之众仪 ZOYI Z

👍 105    💬 136

达文西教你选工具系列 篇二十六：达文西

年轻人口腔消费升级，拥有一口好牙才是

下一篇：

## 拒绝云评测——尽可能接地气的Mate30F

### 相关推荐

## 移动u盘

金士頓u盘

## 加密优盘

## 固态硬盘

量产u盘

U盘

个性U盘

车载电脑

你也可以  
写文章赚金币

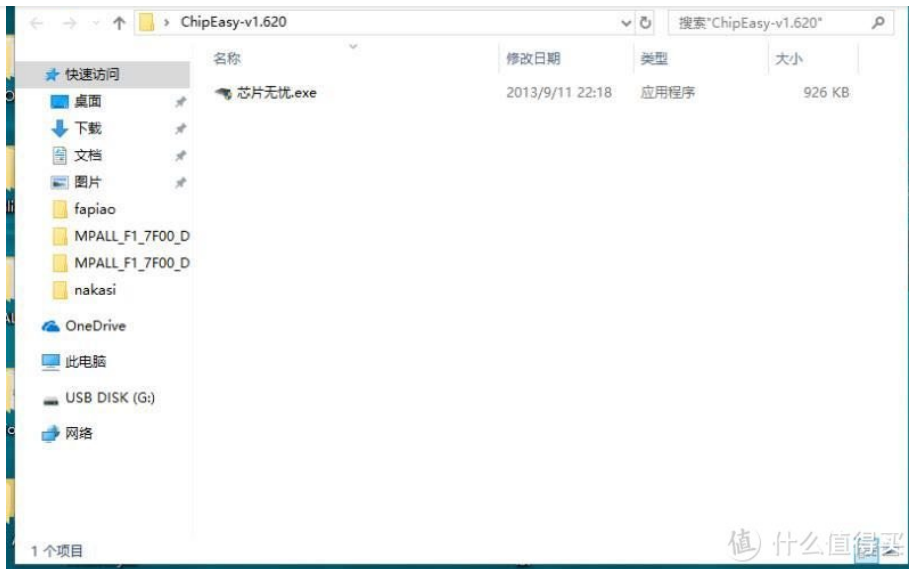
[查看社区文章奖励表](#)

成为**认证作者**还可获得更多权:



举报电话

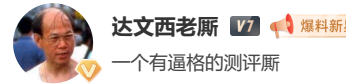




先查询u盘的主控，查询软件主要就是芯片精灵和芯片无忧。我下载了个芯片无忧。



一打开，就可以看到这个u盘是用的群联的Ps2251-07主控。海力士的储存芯片。目测应该是正品的金士顿产品。百度查询ps2251-07系列主控的量产软件，得知，这个主控有专门的刷写格式化工具，群联MPALL 7FV5.03.0A，赶紧下载下来。



**达文西老厮** V7 爆料新!  
一个有逼格的测评厮

生活家，家居领域作者  
发文累计获赞2915，内容被4752人收藏

48 文章 16 爆料 3 打赏

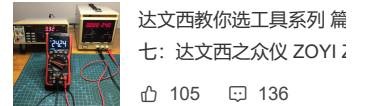
+ 关注 打赏

作者其他文章

达文西之数码系列 篇一：夕夕家双十一

达文西之中奖系列 篇三：达文西之带振

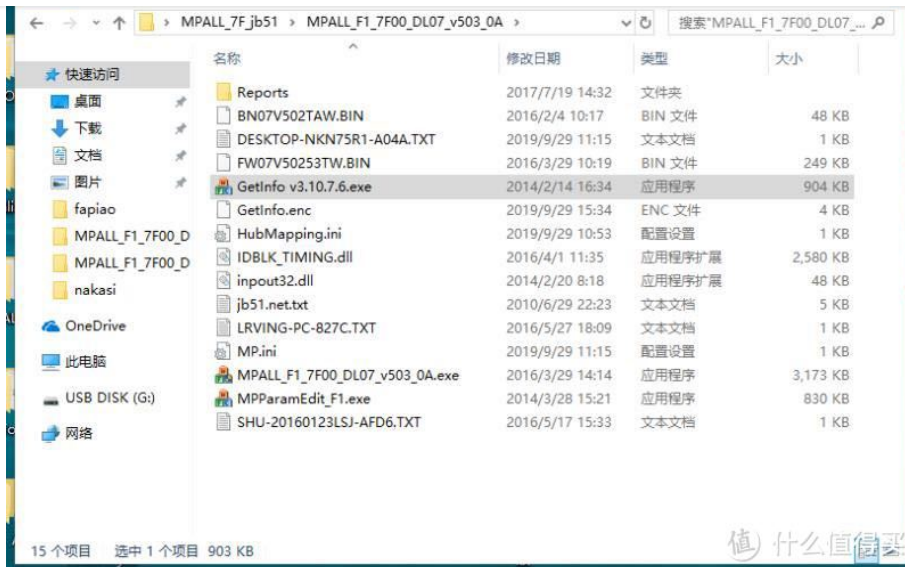
达文西教你选工具系列 篇二十八：达文



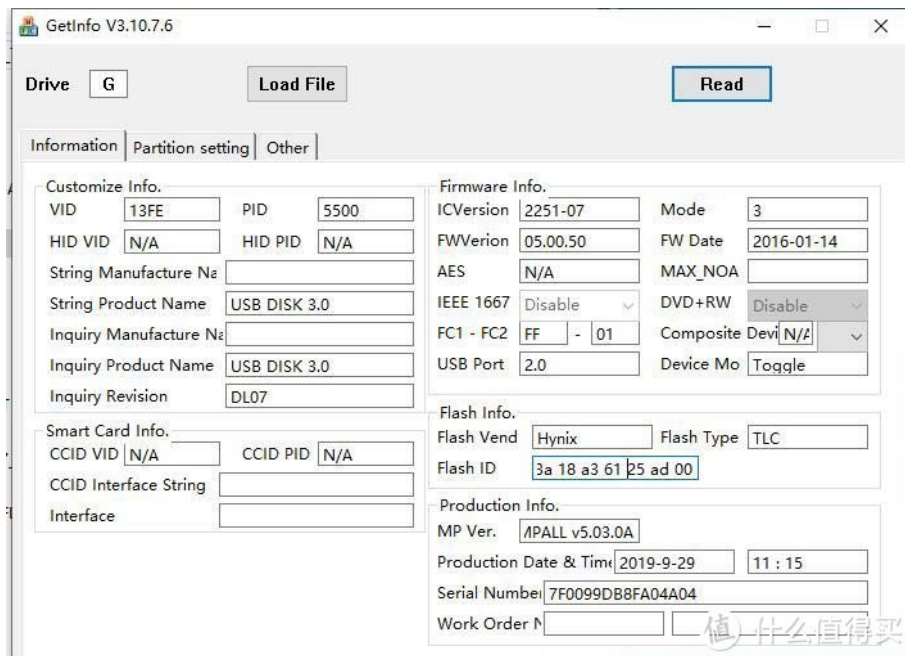
达文西教你选工具系列 篇七：达文西之众议 ZOYI  
105 136

达文西教你选工具系列 篇二十六：达文

851  
125  
☆



先打开文件中的get info的程序，获取u盘资讯。



输出Drive G（优盘盘符）然后点击Read。好家伙，储存芯片居然用了海力士的Tlc...先不管，然后设置以管理员身份运行MPALL 7FV5.03.0a.exe



**达文西老厮** V7 爆料新  
一个有逼格的测评厮

生活家，家居领域作者

发文累计获赞2915，内容被4752人收藏

48  
文章

16  
爆料

3  
...

+ 关注

打赏

作者其他文章

达文西之数码系列 篇一：夕夕家双十一自

达文西之中奖系列 篇三：达文西之带振

达文西教你选工具系列 篇二十八：达文



达文西教你选工具系列 篇七：达文西之众议 ZOYI

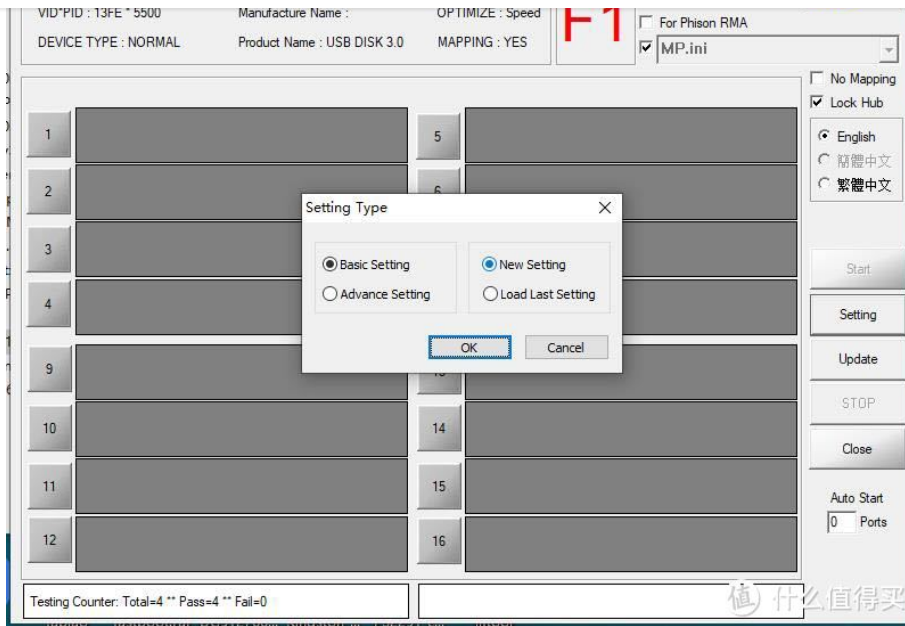
105 136

达文西教你选工具系列 篇二十六：达文





851  
125

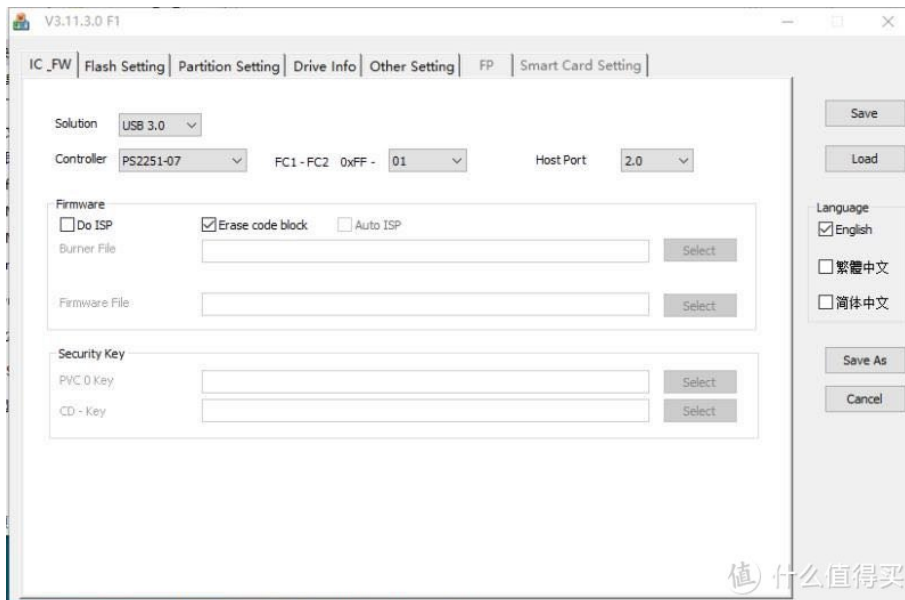


点击右边的setting按钮。



弹出窗口都选下面的格子，点击ok。

第一页：



第一格solution是选择usb3.0，因为这个u盘是usb3.0的...何以见得？

**达文西老厮** V7 爆料新  
一个有逼格的测评厮

生活家，家居领域作者  
发文累计获赞2915，内容被4752人收

48 文章 16 爆料 3 评论

+ 关注 打赏

作者其他文章

达文西之数码系列 篇一：夕夕家双十一的


达文西之中奖系列 篇三：达文西之带振

达文西教你选工具系列 篇二十八：达文

达文西教你选工具系列 篇七：达文西之众议 ZOYI  
105 136

达文西教你选工具系列 篇二十六：达文

☆  
851  
💬  
125  
🔗



**达文西老厮** V7 爆料新  
一个有逼格的测评厮

💎 生活家，家居领域作者  
🔔 发文累计获赞2915，内容被4752人收

**48** 文章   **16** 爆料   **3** 评论

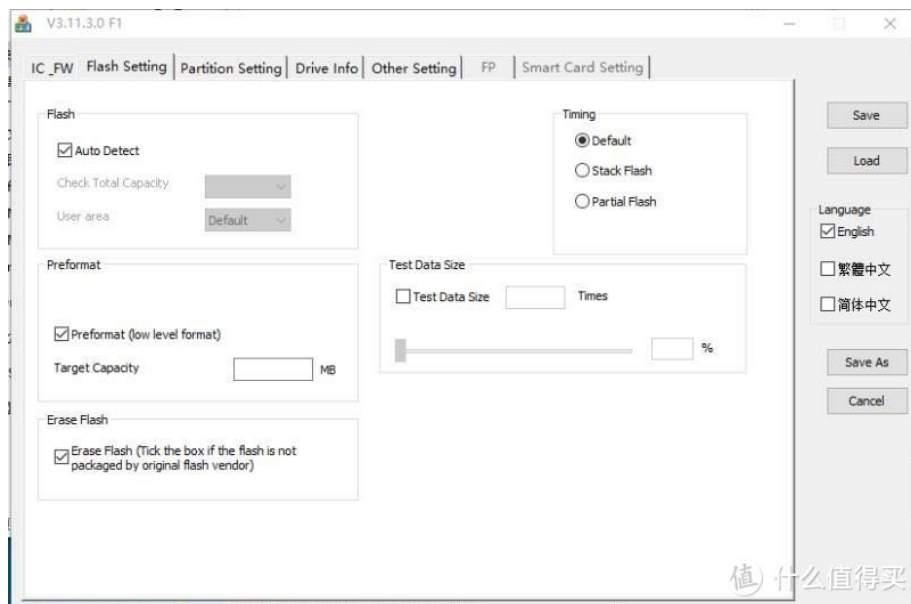
+ 关注   打赏

### 作者其他文章

- 达文西之数码系列 篇一：夕夕家双十一的
- 达文西之中奖系列 篇三：达文西之带振
- 达文西教你选工具系列 篇二十八：达文
-  达文西教你选工具系列 篇七：达文西之众仪 ZOYI  
🔔 105   💬 136
- 达文西教你选工具系列 篇二十六：达文

u盘插头里面的蓝的，usb3.0无疑啊。controller就是主控，选择u盘主控型号ps2251-07。）这个一定要选对）hostport选择usb2.0，意思就是接这u盘的电脑插口是usb2.0。其它保持默认即可。

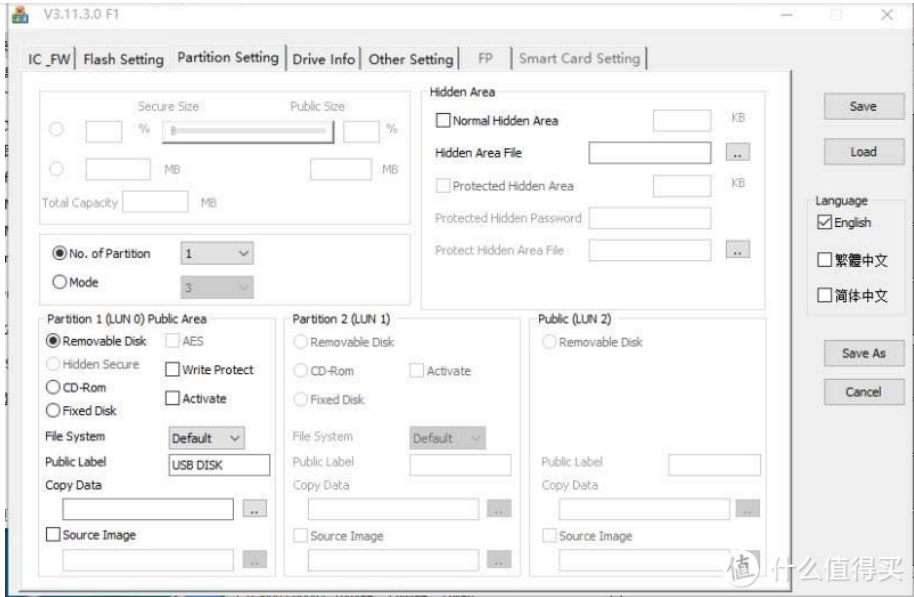
第二页：



把下面两个format的选项选上。格式化u盘储存芯片。

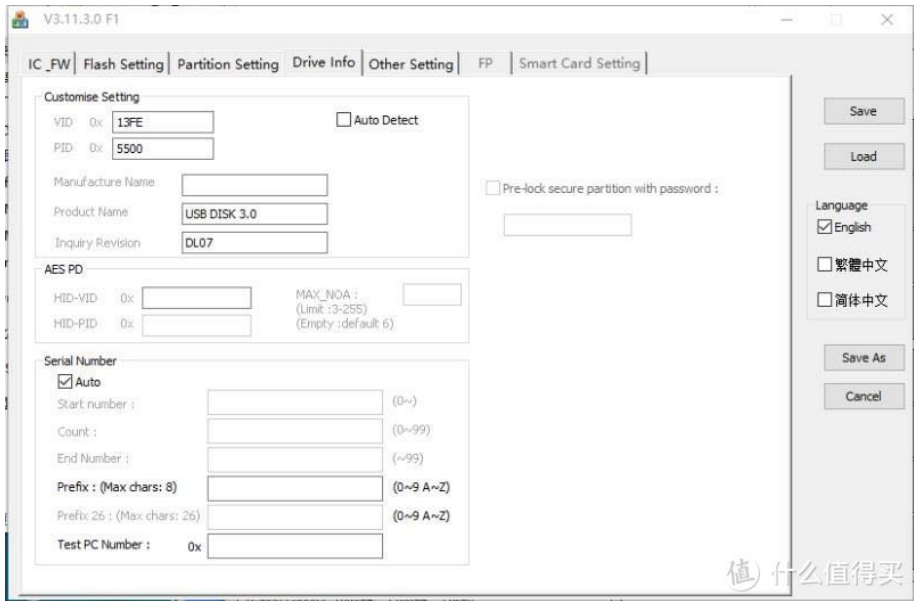


☆  
851  
💬  
125  
🔗



NO of partition 选择1，就是u盘定为一个分区。其它保持默认，刷成一个移动设备。别乱选，否则会刷出一个光驱，或者一个硬盘(囧)(囧)

第四页：



保持默认。

第五页



达文西老厮 V7 爆料新  
一个有逼格的测评厮

📍 生活家，家居领域作者  
📄 发文累计获赞2915，内容被4752人收

48 文章 16 爆料 3 评论

+ 关注 打赏

作者其他文章

达文西之数码系列 篇一：夕夕家双十一

达文西之中奖系列 篇三：达文西之带振

达文西教你选工具系列 篇二十八：达文



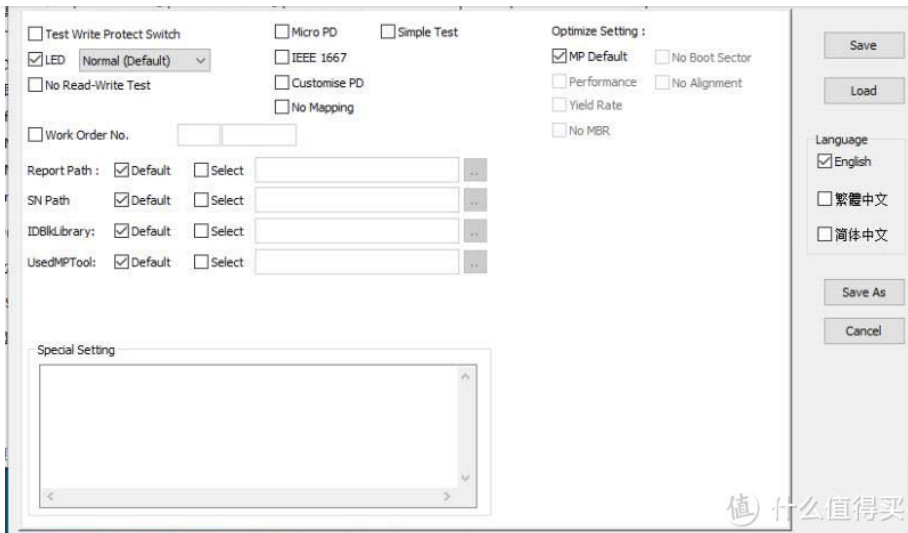
达文西教你选工具系列 篇七：达文西之众仪 ZOYI

👤 105 💬 136

达文西教你选工具系列 篇二十六：达文

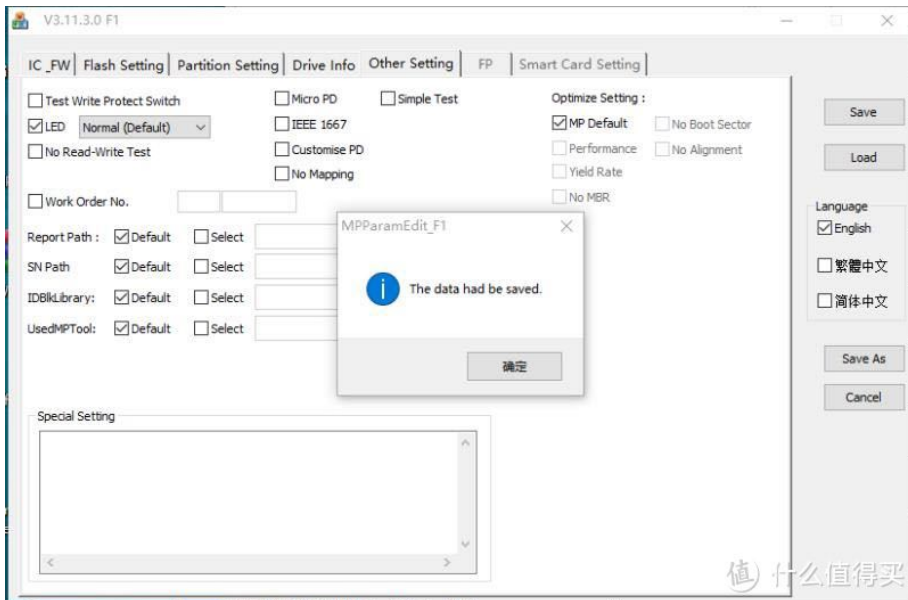


☆  
851  
💬  
125  
🔗



保持默认。

点击屏幕右方的save按钮保存。



点击确定恢复到主页面。



达文西老厮 V7 爆料新  
一个有逼格的测评厮

💎 生活家，家居领域作者  
👤 发文累计获赞2915，内容被4752人收

48 文章 | 16 爆料 | 3 评论

+ 关注 打赏

作者其他文章

达文西之数码系列 篇一：夕夕家双十一的

达文西之中奖系列 篇三：达文西之带振

达文西教你选工具系列 篇二十八：达文

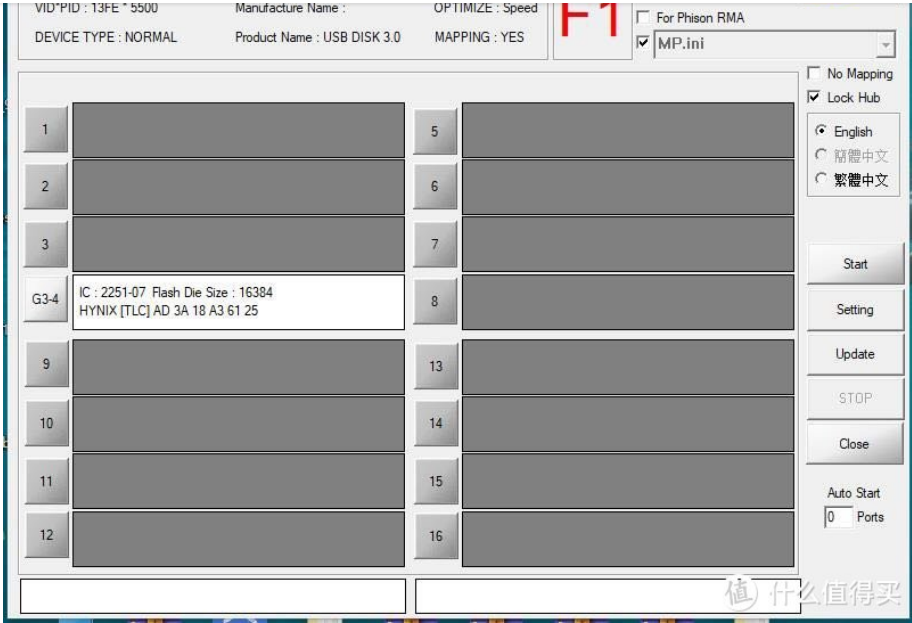


达文西教你选工具系列 篇七：达文西之众仪 ZOYI

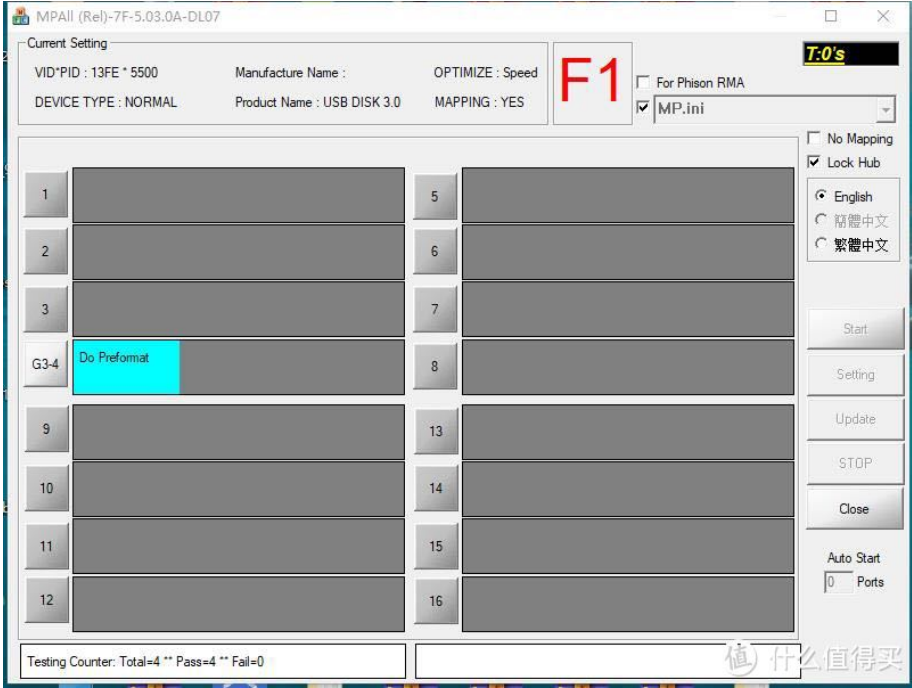
👤 105 🗨️ 136

达文西教你选工具系列 篇二十六：达文

☆  
851  
💬  
125  
🔗



点击一下页面右边的update，u盘就出现了。



钩上mp.ini，lock hub两项。然后点击：Start。



达文西老厮 V7 爆料新  
一个有逼格的测评厮

💎 生活家，家居领域作者  
👤 发文累计获赞2915，内容被4752人收

48 文章 16 爆料 3 评论  
+ 关注 打赏

作者其他文章

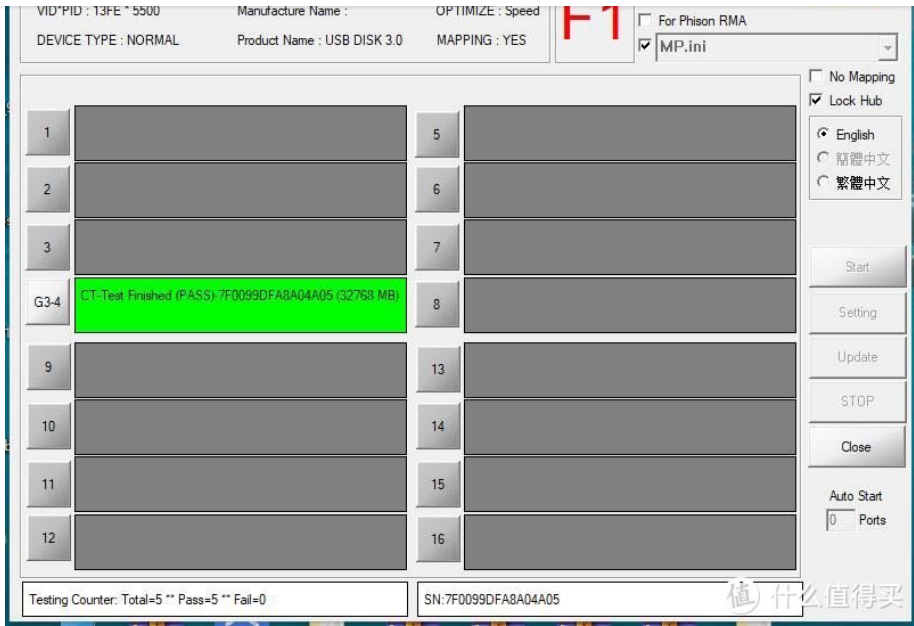
达文西之数码系列 篇一：夕夕家双十一的  
达文西之中奖系列 篇三：达文西之带振动的  
达文西教你选工具系列 篇二十八：达文西



达文西教你选工具系列 篇七：达文西之众议 ZOYI  
👤 105 🗨️ 136

达文西教你选工具系列 篇二十六：达文西

☆  
851  
💬  
125  
🔖



跑完进度条。进度条变绿就好了。



u盘恢复健康😁😁😁继续用。放几个小姐姐进去，没问题。可用28.8g。至此，u盘修复完成。

- THE END -

# DIY # 经验攻略 🏷️ Kingston/金士顿 🏷️ U盘

👍 129

☆ 851

💬 125

分享 举报



达文西老厮 V7 爆料新  
一个有逼格的测评厮

💎 生活家，家居领域作者  
👤 发文累计获赞2915，内容被4752人收

48 文章 16 爆料 3 获赞

+ 关注 打赏

作者其他文章

达文西之数码系列 篇一：夕夕家双十一

达文西之中奖系列 篇三：达文西之带振

达文西教你选工具系列 篇二十八：达文



达文西教你选工具系列 篇七：达文西之众仪 ZOYI  
👤 105 💬 136

达文西教你选工具系列 篇二十六：达文

