

Отчет о тестировании итогового проекта

Описание проекта: [↗](#)

Продукт: Расписание. Раздел "Личные события".

Заказчик: SkyPro

Сайт: <https://teachers.skyeng.ru/schedule>

Основные требования: Проверить программный продукт для учителей, вкладка "Расписание" элемент "Личные события"

Тестовая документация: [📄 Документация к проекту](#)

Тестовая документация: [↗](#)

- Smoke тестирование

Тест-кейс <https://app.qase.io/project/KR>

Smoke-тесты + ✎ 📄 🗑

— 🖱 KR-4

Может ли пользователь добавить личное событие

— 🖱 KR-5

Может ли пользователь редактировать событие

— 🖱 KR-6















Может ли пользователь удалить событие

+ Create quick test

Активация

- Функциональное тестирование

Чек-лист [✔ Sitechco.ru](#)

Добавление личных событий		
НОМЕР	ПРОВЕРКА	ОЖИДАЕМЫЙ РЕЗУЛЬТАТ
  0 лс 1	Кликнуть в слот	Окно откроется
  0 лс 2	Нажать на плюс	Окно откроется
При добавлении личного события поле название валидные		
НОМЕР	ПРОВЕРКА	ОЖИДАЕМЫЙ РЕЗУЛЬТАТ
  0 лс 3	Ввести в названии 40 символов	Название ввелось
  0 лс 4	Ввести на кириллице (Собеседование)	Название ввелось
  0 лс 5	Ввести на латинице (Lesson)	Название ввелось
  0 лс 6	Ввести с числами (Урок7)	Название ввелось
  0 лс 7	Ввести с пробелами (Ежедневная встреча)	Название ввелось

Активация Wir
Чтобы активироват
раздел "Параметры"

При добавлении личного события поле название не валидные		
НОМЕР	ПРОВЕРКА	ОЖИДАЕМЫЙ РЕЗУЛЬТАТ
✖ 0 ЛС 8	Ввести в названии 50 символов	Выдаст ошибку
✖ 0 ЛС 9	Ввести со спецсимволами (Урок%)	Выдаст ошибку
✖ 0 ЛС 10	Ввести на любом другом языке кроме кириллицы и латинице, например (qшu)	Выдаст ошибку
✖ 0 ЛС 11	Ввести в названии 0 символов	Выдаст ошибку

Дата и время валидные		
НОМЕР	ПРОВЕРКА	ОЖИДАЕМЫЙ РЕЗУЛЬТАТ
✖ 0 ЛС 12	Ввести дату в будущем	Дата выбрана
✖ 0 ЛС 13	Выбрать время	Время выбрано

Дата и время не валидные		
НОМЕР	ПРОВЕРКА	ОЖИДАЕМЫЙ РЕЗУЛЬТАТ
✖ 0 ЛС 14	Ввести дату в прошлом	Выдаст ошибку
✖ 0 ЛС 15	Не выбирать время	Выдаст ошибку

Описание		
НОМЕР	ПРОВЕРКА	ОЖИДАЕМЫЙ РЕЗУЛЬТАТ
✖ 0 ЛС 16	Оставить пустым	Ошибку не выдает
✖ 0 ЛС 17	Ввести 100 символов	Ошибку не выдает
✖ 0 ЛС 18	Ввести 600 символов	Ошибку не выдает

Цвет события		
НОМЕР	ПРОВЕРКА	ОЖИДАЕМЫЙ РЕЗУЛЬТАТ
✖ 0 ЛС 19	Выбрать цвет	Цвет выбран
✖ 0 ЛС 20	Оставить по умолчанию	Остался по умолчанию

Удаление личных событий		
НОМЕР	ПРОВЕРКА	ОЖИДАЕМЫЙ РЕЗУЛЬТАТ
✖ 0 ЛС 21	Нажать кнопку «Удалить»	Личное событие удалено

Редактирование личных событий		
НОМЕР	ПРОВЕРКА	ОЖИДАЕМЫЙ РЕЗУЛЬТАТ
✖ 0 ЛС 22	Нажать «Редактировать»	Открывается окно редактирования
✖ 0 ЛС 23	Изменить Название	Название изменено
✖ 0 ЛС 24	Выбрать другой цвет	Цвет другой выбрать можно
✖ 0 ЛС 25	Ввести текст в описание	Текст вводится
✖ 0 ЛС 26	Поменять время	Время меняется

- Регрессионное тестирование

Добавление личных событий			
НОМЕР	ПРОВЕРКА	ОЖИДАЕМЫЙ РЕЗУЛЬТАТ	
✖ 0 лч 1	Кликнуть в слот	Открывается вкладка	
✖ 0 лч 2	Нажать на плюс	Открывается вкладка	
✖ 0 лч 3	Название не более чем 40 символов	Название вводится	
✖ 0 лч 4	Название на кириллице (Урок)	Название вводится	
✖ 0 лч 5	Название на латинице (Lesson)	Название вводится	
✖ 0 лч 6	Название с числами (Урок7)	Название вводится	
✖ 0 лч 7	Название с пробелами (Личное событие)	Название вводится	Активация Windows
✖ 0 лч 8	Дата (четверг 13 апреля)	Дата выбирается	Чтобы активировать Windows, перейдите в раздел "Параметры".
✖ 0 лч 9	Время (15:00 – 16:00)	Время выбирается	
✖ 0 лч 10	Описание без ограничения на символы	Вводится	
✖ 0 лч 11	Цвет события — по умолчанию серый	Выбран	
Удаление личных событий			2
НОМЕР	ПРОВЕРКА	ОЖИДАЕМЫЙ РЕЗУЛЬТАТ	
✖ 0 лч 12	Кликнуть на личное событие	Событие открывается	
✖ 0 лч 13	Нажать кнопку «Удалить»	Удаляется событие	
Редактирование личных событий			6
НОМЕР	ПРОВЕРКА	ОЖИДАЕМЫЙ РЕЗУЛЬТАТ	
✖ 0 лч 14	Кликнуть на личные события	Открывается личное событие	Активация Windows
✖ 0 лч 15	Нажать «Редактировать»	Открывается вкладка редактирования	Чтобы активировать Windows, перейдите в раздел "Параметры".
✖ 0 лч 16	Изменить название	Название меняется	
✖ 0 лч 17	Изменить цвет	Цвет изменен	
✖ 0 лч 18	Изменить описание	Описание редактируется	
✖ 0 лч 19	Изменить время	Время меняется	
Урок			
НОМЕР	ПРОВЕРКА	ОЖИДАЕМЫЙ РЕЗУЛЬТАТ	
✖ 0 лч 20	Перенос урока	Урок перенесен	
✖ 0 лч 21	Отмена урока	Урок отменен	Активация Windows

- Приемочное тестирование

Тест-кейс <https://app.qase.io/project/KR>

Приемочные тест-кейсы

+

—

KR-1

Все события в календаре разделяются по цветам

☐

—

KR-2

Создание событий в текущей месяц за прошлый

—

KR-3

Выбора определенного времени и предмета на каждого ученика

+ Create quick test

Smoke-тесты

+

—

KR-4

Может ли пользователь добавить личное событие

—

KR-5

Может ли пользователь редактировать событие

—

KR-6

Может ли пользователь удалить событие

+ Create quick test

Активация Windows

Чтобы активировать Windows, перейдите раздел "Параметры".

<https://app.qase.io/project/KR2>

—	👤	KP2-1	Создание личных событий в будущем
<input type="checkbox"/>	—	👤	KP2-2 Редактирование личных событий
—	👤	KP2-3	Удаление личных событий
—	👤	KP2-5	Создание личных событий в прошлом
—	👤	KP2-6	Создание ЛС с недействительными данными
—	👤	KP2-7	Возникновение событий в текущем месяце за последний месяц
—	👤	KP2-8	События в календаре разделяются по цветам

- Тестирование API [Курсовая 2.postman_collection.json](#)

Курсовая 2

Создание ЛС

POST

Получение

Создание с датой в прошлом

Создание

Создание события в текущ...

Создание ЛС с не валидны...

Редактирование ЛС

POST

События в календаре разд...

Редактирование

Редактирование с датой в ...

Удаление ЛС

POST

Удаление

Удаление 2

POST

Получение

https://api-teachers.skyeng.ru/v2/schedule/events

200 OK 785 ms 2.835 I

No tests found

POST

Создание с датой в прошлом

https://api-teachers.skyeng.ru/v2/schedule/createPersonal

200 OK 428 ms 1.113 I

PASS

Status code is 200

POST

Создание

https://api-teachers.skyeng.ru/v2/schedule/createPersonal

200 OK 518 ms 1.082 I

PASS

Status code is 200

POST

Создание события в текущем месяце за прошлой

https://api-teachers.skyeng.ru/v2/schedule/createPersonal

200 OK 356 ms 1.108 I

PASS

Status code is 200

Активация Windows

Чтобы активировать Windows, перейдите раздел "Параметры".

POST

Создание ЛС с не валидными данными

https://api-teachers.skyeng.ru/v2/schedule/createPersonal

PASS

Status code is 200

200 OK331 ms1.09 KB

POST

События в календаре разделяются по цветам

https://api-teachers.skyeng.ru/v2/schedule/updatePersonal

PASS

Status code is 200

200 OK430 ms1.112 KB

POST

Редактирование

https://api-teachers.skyeng.ru/v2/schedule/updatePersonal

PASS

Status code is 200

200 OK474 ms1.092 KB

POST

Редактирование с датой в прошлом

https://api-teachers.skyeng.ru/v2/schedule/updatePersonal

PASS

Status code is 200

200 OK386 ms1.161 KB

Активация Windows
Чтобы активировать Windows, перейдите в раздел "Параметры".

POST

Удаление

https://api-teachers.skyeng.ru/v2/schedule/removePersonal

No tests found

200 OK384 ms510 B

POST

Удаление 2

https://api-teachers.skyeng.ru/v2/schedule/removePersonal

No tests found

200 OK253 ms510 B

Активация Windows
Чтобы активировать Windows, перейдите в раздел "Параметры".

Сроки выполнения: 🔗

Тестировщик Юлия	Дата
Smoke тестирование	19.04
Функциональное тестирование	20.04
Регрессионное тестирование	21.04
Приемочное тестирование	22.04
Тестирование API	11.07

Отчет по Test Run 🔗

https://app.qase.io/public/report/527f80b9f19e086a4f390b6f280b0bdf9c3c887e

Test run 2023/04/24

Test cases Defects Team stats

Search... + Add filter

Smoke-тесты

2m 17s

MEMBER	STATUS	TITLE	DURATION
Юлия	Passed	Может ли пользователь добавить личное событие	25s 217ms
Юлия	Passed	Может ли пользователь редактировать событие	1m 32s
Юлия	Passed	Может ли пользователь удалить событие	19s 714ms



Status

Completed

Started by

Юлия

Estimation

0s

Started at

24 Apr 2023 10:29:04

Duration

2m 17s

Finished at

Активация Windows 24 Apr 2023 10:31:34

<https://app.qase.io/public/report/24aca7aecdba2745a8e7e960f68ca3dd7be5fd2e>

Тестовый запуск 24 апреля 2023 г.

Тестовые случаи Дефекты Статистика команды

Поиск... + Добавить фильтр

Приемочные тест-кейсы

28 минут 33 секунды

ЧЛЕН	ПОЛОЖЕНИЕ ДЕЛ	ЗАГОЛОВОК	ПРОДОЛЖИТЕЛЬНОСТЬ
Юлия	Прошедший	Все события в календаре делятся по цветам	41 с 188 мс
Юлия	Прошедший	Создание событий в текущем месяце за прошлый	1м 26с
Юлия	Пройдено + 3	Выбор определения времени и предмета для каждого ученика	26 минут 25 секунд



Положение дел

Завершенный

Начато

Юлия

Оценка

0 с

Началось с

24 апр 2023 14:19:45

Продолжительность

28 минут 33 секунды

Закончено в

Активация Windows 24 апр 2023 14:58:31

Чтобы активировать Windows, перейдите в

Sitechco.ru

НОМЕР	ПРОВЕРКА	ОЖИДАЕМЫЙ РЕЗУЛЬТАТ	РЕЗ
ЛС 1	Кликнуть в слот	Окно откроется	✓
ЛС 2	Нажать на плюс	Окно откроется	✓

При добавлении личного события поле название валидные

НОМЕР	ПРОВЕРКА	ОЖИДАЕМЫЙ РЕЗУЛЬТАТ	РЕЗ
ЛС 3	Ввести в названии 40 символов	Название ввелось	✓
ЛС 4	Ввести на кириллице (Собеседование)	Название ввелось	✓
ЛС 5	Ввести на латинице (Lesson)	Название ввелось	✓
ЛС 6	Ввести с числами (Урок7)	Название ввелось	✓
ЛС 7	Ввести с пробелами (Ежедневная встреча)	Название ввелось	✓

Активация Windows
Чтобы активировать Windows, перейдите в раздел "Параметры".

При добавлении личного события поле название не валидные			
НОМЕР	ПРОВЕРКА	ОЖИДАЕМЫЙ РЕЗУЛЬТАТ	РЕЗ.
★ 0 ЛС 8	Ввести в названии 50 символов	Выдаст ошибку	✓
★ 0 ЛС 9	Ввести со спецсимволами (Урок%)	Выдаст ошибку	⚡
★ 0 ЛС 10	Ввести на любом другом языке кроме кириллицы и латинице, например (пши)	Выдаст ошибку	⚡
★ 0 ЛС 11	Ввести в названии 0 символов	Выдаст ошибку	✓

Дата и время валидные			
НОМЕР	ПРОВЕРКА	ОЖИДАЕМЫЙ РЕЗУЛЬТАТ	РЕЗ.
★ 0 ЛС 12	Ввести дату в будущем	Дата выбрана	✓
★ 0 ЛС 13	Выбрать время	Время выбрано	✓

Дата и время не валидные			
НОМЕР	ПРОВЕРКА	ОЖИДАЕМЫЙ РЕЗУЛЬТАТ	РЕЗ.
★ 0 ЛС 14	Ввести дату в прошлом	Выдаст ошибку	⚡
★ 0 ЛС 15	Не выбирать время	Выдаст ошибку	✓

Описание			
НОМЕР	ПРОВЕРКА	ОЖИДАЕМЫЙ РЕЗУЛЬТАТ	РЕЗ.
★ 0 ЛС 16	Оставить пустым	Ошибку не выдает	✓
★ 0 ЛС 17	Ввести 100 символов	Ошибку не выдает	✓
★ 0 ЛС 18	Ввести 600 символов	Ошибку не выдает	✓

Цвет события			
НОМЕР	ПРОВЕРКА	ОЖИДАЕМЫЙ РЕЗУЛЬТАТ	РЕЗ.
★ 0 ЛС 19	Выбрать цвет	Цвет выбран	✓
★ 0 ЛС 20	Оставить по умолчанию	Остался по умолчанию	✓

Удаление личных событий			
НОМЕР	ПРОВЕРКА	ОЖИДАЕМЫЙ РЕЗУЛЬТАТ	РЕЗ.
★ 0 ЛС 21	Нажать кнопку «Удалить»	Личное событие удалено	✓

Редактирование личных событий			
НОМЕР	ПРОВЕРКА	ОЖИДАЕМЫЙ РЕЗУЛЬТАТ	РЕЗ.
★ 0 ЛС 22	Нажать «Редактировать»	Открывается окно редактирования	✓
★ 0 ЛС 23	Изменить Название	Название изменено	✓
★ 0 ЛС 24	Выбрать другой цвет	Цвет другой выбрать можно	✓
★ 0 ЛС 25	Ввести текст в описание	Текст вводится	✓
★ 0 ЛС 26	Поменять время	Время меняется	✓

Статистика по найденным дефектам [↗](#)

Бар-репорты: <https://qa-bag-reportu.atlassian.net/jira/software/c/projects/JR1/issues>

■	JR1-5	На вкладке расписание не работает кнопка отмена урока при его отмене	Не назначено	Юлия	⏏
■	JR1-4	Поле описание не принимает более 500 символов при добавлении личного события на вкладке расписания	Не назначено	Юлия	=
■	JR1-3	Поле дата принимает дату из прошлого при создании личного события на вкладке расписания	Не назначено	Юлия	^
■	JR1-2	Поле название принимает разные языки при создании личного события на вкладке расписание	Не назначено	Юлия	=
■	JR1-1	Поле название принимает спецсимволы при создании личного события на вкладке расписание	Не назначено	Юлия	⏏

Ссылка	Серьезность	Приоритет
■ JR1-1: Поле название принимает спецсимволы при создании личного события на вкладке расписание К ВЫПОЛНЕНИЮ	S4	Low
■ JR1-2: Поле название принимает разные языки при создании личного события на вкладке расписание К ВЫПОЛНЕНИЮ	S3	Medium
■ JR1-3: Поле дата принимает дату из прошлого при создании личного события на вкладке расписания К ВЫПОЛНЕНИЮ	S2	High
■ JR1-4: Поле описание не принимает более 500 символов при добавлении личного события на вкладке расписания К ВЫПОЛНЕНИЮ	S3	Medium

Рекомендации: 🔗

Основная рекомендация исправить баги с серьезностью S2-S3. Распределить Баги согласно приоритету и серьезности для быстрого исправления.

По результатам проверки я считаю, что продукт не готов к релизу. Требуется доработки и исправление багов по основной функциональности.

По результатам проверок приемочного тестирования не было обнаружено багов.

Регресс в итоговом проекте

Чек-лист: [✔ Sitechco.ru](#)

Добавление личных событий			1
НОМЕР	ПРОВЕРКА	ОЖИДАЕМЫЙ РЕЗУЛЬТАТ	
✖ 0 лч 1	Кликнуть в слот	Открывается вкладка	
✖ 0 лч 2	Нажать на плюс	Открывается вкладка	
✖ 0 лч 3	Название не более чем 40 символов	Название вводится	
✖ 0 лч 4	Название на кириллице (Урок)	Название вводится	
✖ 0 лч 5	Название на латинице (Lesson)	Название вводится	
✖ 0 лч 6	Название с числами (Урок7)	Название вводится	
✖ 0 лч 7	Название с пробелами (Личное событие)	Название вводится	Активация Wind
✖ 0 лч 8	Дата (четверг 13 апреля)	Дата выбирается	Чтобы активировать раздел "Параметры".
✖ 0 лч 9	Время (15:00 – 16:00)	Время выбирается	
✖ 0 лч 10	Описание без ограничения на символы	Вводится	
✖ 0 лч 11	Цвет события — по умолчанию серый	Выбран	
Удаление личных событий			
НОМЕР	ПРОВЕРКА	ОЖИДАЕМЫЙ РЕЗУЛЬТАТ	
✖ 0 лч 12	Кликнуть на личное событие	Событие открывается	
✖ 0 лч 13	Нажать кнопку «Удалить»	Удаляется событие	
Редактирование личных событий			
НОМЕР	ПРОВЕРКА	ОЖИДАЕМЫЙ РЕЗУЛЬТАТ	
✖ 0 лч 14	Кликнуть на личные события	Открывается личное событие	Активация Winc
✖ 0 лч 15	Нажать «Редактировать»	Открывается вкладка редактирования	Чтобы активировать раздел "Параметры".
✖ 0 лч 16	Изменить название	Название меняется	
✖ 0 лч 17	Изменить цвет	Цвет изменен	
✖ 0 лч 18	Изменить описание	Описание редактируется	
✖ 0 лч 19	Изменить время	Время меняется	
Урок			2
НОМЕР	ПРОВЕРКА	ОЖИДАЕМЫЙ РЕЗУЛЬТАТ	
✖ 0 лч 20	Перенос урока	Урок перенесен	
✖ 0 лч 21	Отмена урока	Урок отменен	Активация Window Чтобы активировать Wir

Тест-ран: [Sitechco.ru](https://sitechco.ru)

Регресс в итоговом проекте

Сборка: Тест версия Окружение: GH Тестировщик: Юлия Дата: 24.04.2023

Добавление личных событий				11
НОМЕР	ПРОВЕРКА	ОЖИДАЕМЫЙ РЕЗУЛЬТАТ	РЕЗ.	
лч 1	Кликнуть в слот	Открывается вкладка	✓	
лч 2	Нажать на плюс	Открывается вкладка	✓	
лч 3	Название не более чем 40 символов	Название вводится	✓	
лч 4	Название на кириллице (Урок)	Название вводится	✓	

лч 5	Название на латинице (Lesson)	Название вводится	✓	
лч 6	Название с числами (Урок7)	Название вводится	✓	
лч 7	Название с пробелами (Личное событие)	Название вводится	✓	
лч 8	Дата (четверг 13 апреля)	Дата выбирается	✓	
лч 9	Время (15:00 – 16:00)	Время выбирается	✓	
лч 10	Описание без ограничения на символы	Вводится	✗	
лч 11	Цвет события — по умолчанию серый	Выбран	✓	

Удаление личных событий				2
НОМЕР	ПРОВЕРКА	ОЖИДАЕМЫЙ РЕЗУЛЬТАТ	РЕЗ.	
лч 12	Кликнуть на личное событие	Событие открывается	✓	
лч 13	Нажать кнопку «Удалить»	Удаляется событие	✓	

Редактирование личных событий				
НОМЕР	ПРОВЕРКА	ОЖИДАЕМЫЙ РЕЗУЛЬТАТ	РЕЗ.	
лч 14	Кликнуть на личные события	Открывается личное событие	✓	
лч 15	Нажать «Редактировать»	Открывается вкладка редактирования	✓	
лч 16	Изменить название	Название меняется	✓	
лч 17	Изменить цвет	Цвет изменен	✓	
лч 18	Изменить описание	Описание редактируется	✓	
лч 19	Изменить время	Время меняется	✓	

Урок				2
НОМЕР	ПРОВЕРКА	ОЖИДАЕМЫЙ РЕЗУЛЬТАТ	РЕЗ.	
лч 20	Перенос урока	Урок перенесен	✓	
лч 21	Отмена урока	Урок отменен	✗	

Баг-репорты: [JR1-4: Поле описание не принимает более 500 символов при добавлении личного события на вкладке расписания](#)

К ВЫПОЛНЕНИЮ

Поле описание не принимает более 500 символов при добавлении личного события на вкладке расписания

Прикрепить Создать подзадачу Добавить ссылку на задачу ...

Описание

1. Перейти на вкладку расписания <https://teachers.skyeng.ru/schedule>
2. Ввести в поле описания более 500 символов
3. Заполнить остальные поля

ОР: Поле описание принимает более 500 символов

ФР: Поле описание не принимает более 500 символов

Серьезность: S3

К выполнению Действия

Сведения

Исполнитель Без назначения
Назначить себе

Автор Юлия

Метки Нет

Приоритет Medium

Больше полей Исходная оценка, Учет времени, Е...

JR1-5: На вкладке расписание не работает кнопка отмена урока при его отмене К ВЫПОЛНЕНИЮ

На вкладке расписание не работает кнопка отмена урока при его отмене

Прикрепить Создать подзадачу Добавить ссылку на задачу ...

Описание

1. Перейти на вкладку расписания <https://teachers.skyeng.ru/schedule>
2. Открыть урок
3. Отменить его

ОР: Урок отменяется при его отмене

ФР: Урок не отменяется при его отмене

Серьезность: S2

К выполнению Действия

Сведения

Исполнитель Без назначения
Назначить себе

Автор Юлия

Метки Нет

Приоритет Highest

Больше полей Исходная оценка, Учет времени, Е...

Результаты:

По результатам проверки я считаю, что продукт не готов к релизу.

Исходя из тест рана регресс теста был обнаружен один баг приоритета Highest с серьезностью S2 JR1-5: На вкладке расписание не работает кнопка отмена урока при его отмене К ВЫПОЛНЕНИЮ

На вкладке расписание не работает кнопка отмена урока при его отмене

Прикрепить Создать подзадачу Добавить ссылку на задачу ...

Описание

1. Перейти на вкладку расписания <https://teachers.skyeng.ru/schedule>
2. Открыть урок
3. Отменить его

ОР: Урок отменяется при его отмене

ФР: Урок не отменяется при его отмене

Серьезность: S2

К выполнению Действия

Сведения

Исполнитель Без назначения
Назначить себе

Автор Юлия

Метки Нет

Приоритет Highest

Больше полей Исходная оценка, Учет времени, Е...

требуется исправление блокирующего бага.

При запуске коллекции все события создаются, удаляются и редактируются, код ответа пришел верный.