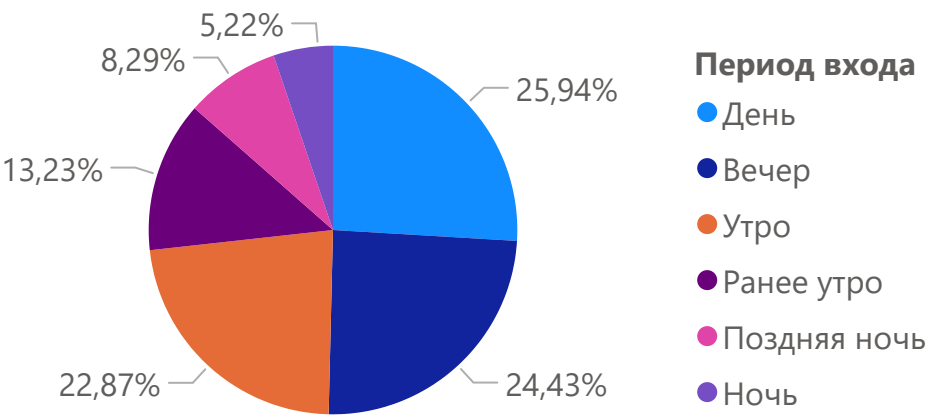


Анализ активности пользователей на образовательной платформе за период с 10.04.2021 по 31.12.2022

10.04.2021

31.12.2022

Количество уникальных пользователей по часам



Распределение клиентов по компаниям

Компания №	Количество клиентов
1	133
2	1
4	47
6	10
7	40
8	1
10	12
Всего	2765

Распределение уникальных пользователей по месяцам

Год	Месяц	MAU
2021	Апрель	11
	Май	6
	Июнь	6
	Июль	2
	Август	1
	Сентябрь	13
	Октябрь	8
	Ноябрь	210
	Декабрь	132
2022		2376

Всего зарегистрировано пользователей

2765

Всего активных пользователей

2463

Всего неактивных пользователей

302

Фильтр по компаниям

(Пусто)

8

1

10

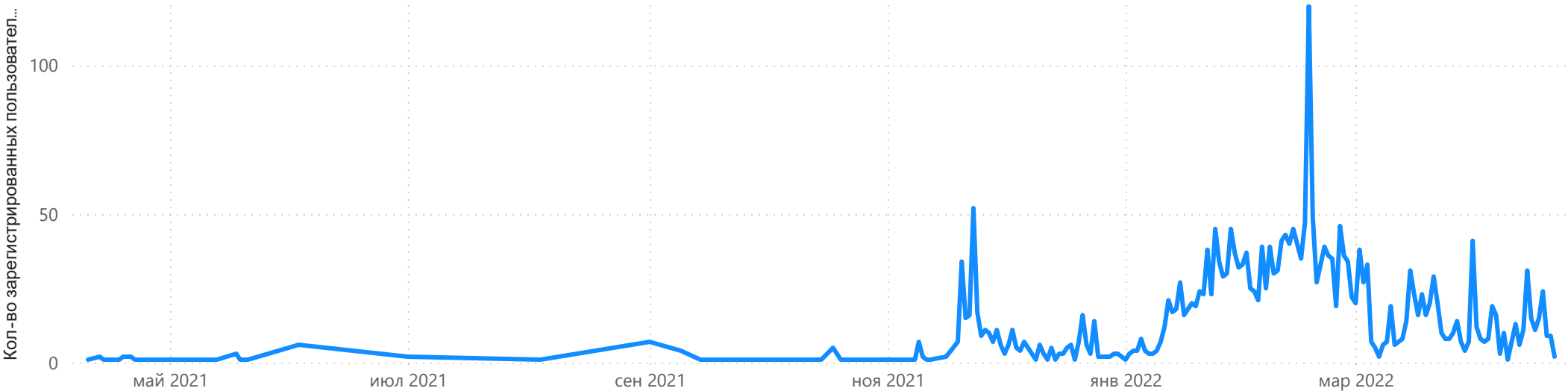
2

4

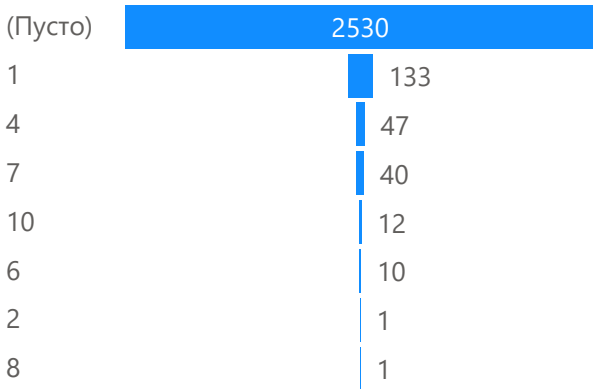
6

7

Количество зарегистрированных пользователей по дате



Распределение пользователей по компаниям





Rolling Retention

Год	Rolling retention 3	Rolling retention 7	Rolling retention 14	Rolling retention 21	Rolling retention 30
2021	49	46	43	39	35
Март	100	100	100	60	20
Август	100	100	100	100	100
Ноябрь	60	58	55	52	47
Июль	50	50	50	50	50
Апрель	47	33	33	7	0
Декабрь	40	39	33	30	29
Сентябрь	15	8	8	8	8
2022	24	18	15	11	9
Всего	28	22	19	15	13