

# 前言

本规范中所展示设计稿均基于1920px宽度进行设计；  
设计稿中所用文字均为MacOS系统苹方字体，实际开发中使用客户端默认系统字体。

## 01 标准色 Standard Color

- 系统色 **#4186f6** 为系统主色用于高亮文字、按钮等主要位置；
- 系统色 **#09cbbf** **#e65c76** 为系统辅助颜色，多用于提示类操作如成功、失败、单选复选框等；
- 辅助色多用于各页面、模块的背景颜色或Table列表选中列的底色以区别于未选中状态。

### 系统色

#4186f6

#09cbbf

#e65c76

#afbed5

### 辅助色

#b7c6cf

#ebeef3

#eef2f6

### 字体颜色

#3f4656

#7b8aa4

#c5c6cc

02 标准字

Standard Font

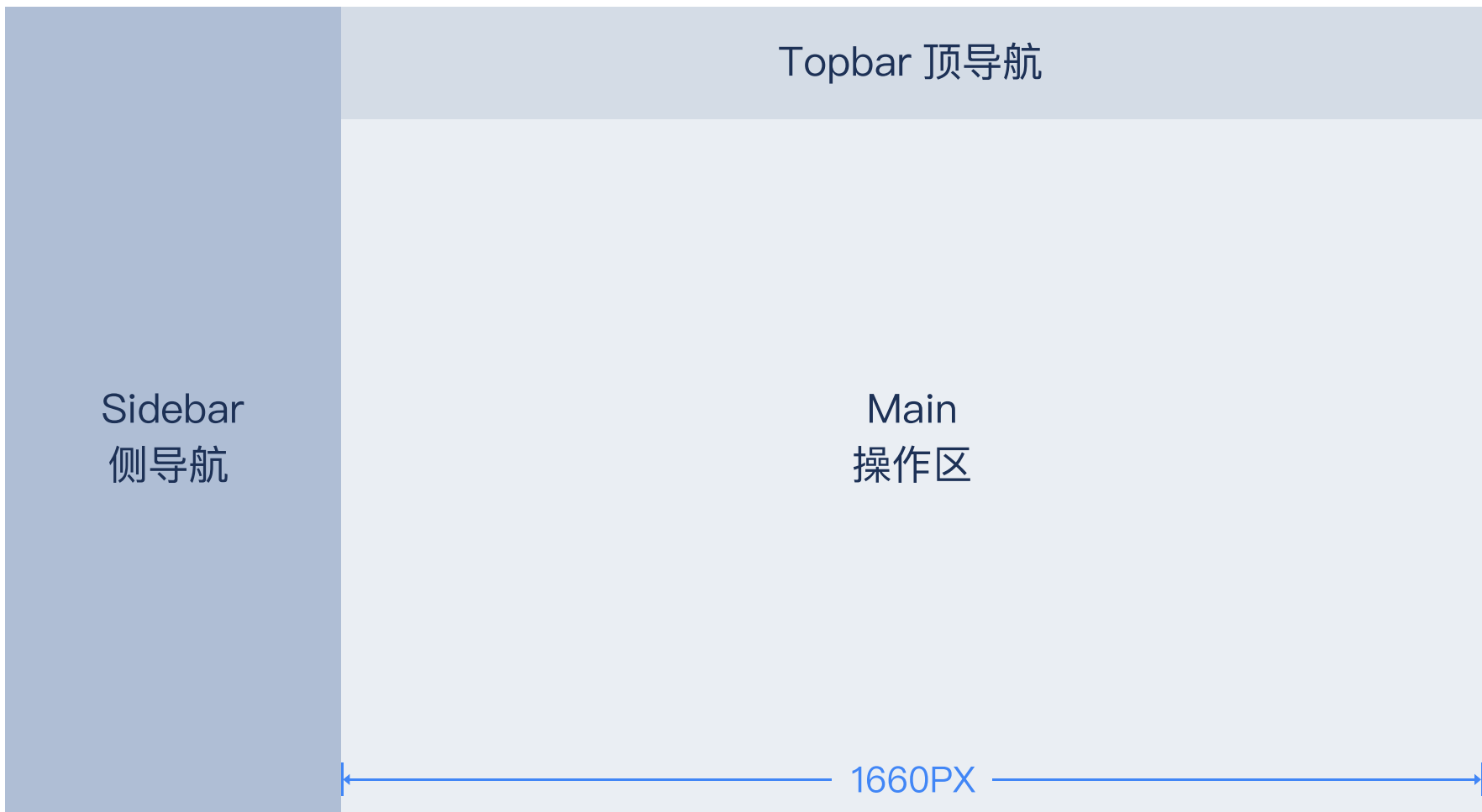
1. 设计过程中所用文字均为MacOS系统苹方字体，用户实际使用时为终端默认系统字体；
2. 字体实际使用时默认常规字重为Regular，少数情况需要减弱或强调时可使用Light或Medium、Semibold字重。

标准字	26px	特殊字体多用于类似slogan等宣传广告语
标准字	18px	用于弹窗页的标题性文字或极少数需要强调突出的文字
标准字	16px	系统正文标准字号适用于大多数页面的绝大部分位置
标准字	14px	多为辅助性文字或Table列表内文字

03 布局

Layout

1. 通过和产品经理讨论发现多数系统产品符合侧导航区、顶导航区、操作区的布局模式；
2. 系统全部页面侧导航、顶导航均保持不变（侧导航收起状态除外） 主要是操作区内根据不同功能页面呈现不同内容。



基础布局

此布局适用于所有系统产品，侧导航支持收起、展开两种状态或仅保持展开状态，各系统可结合具体业务进行选择。



操作区布局

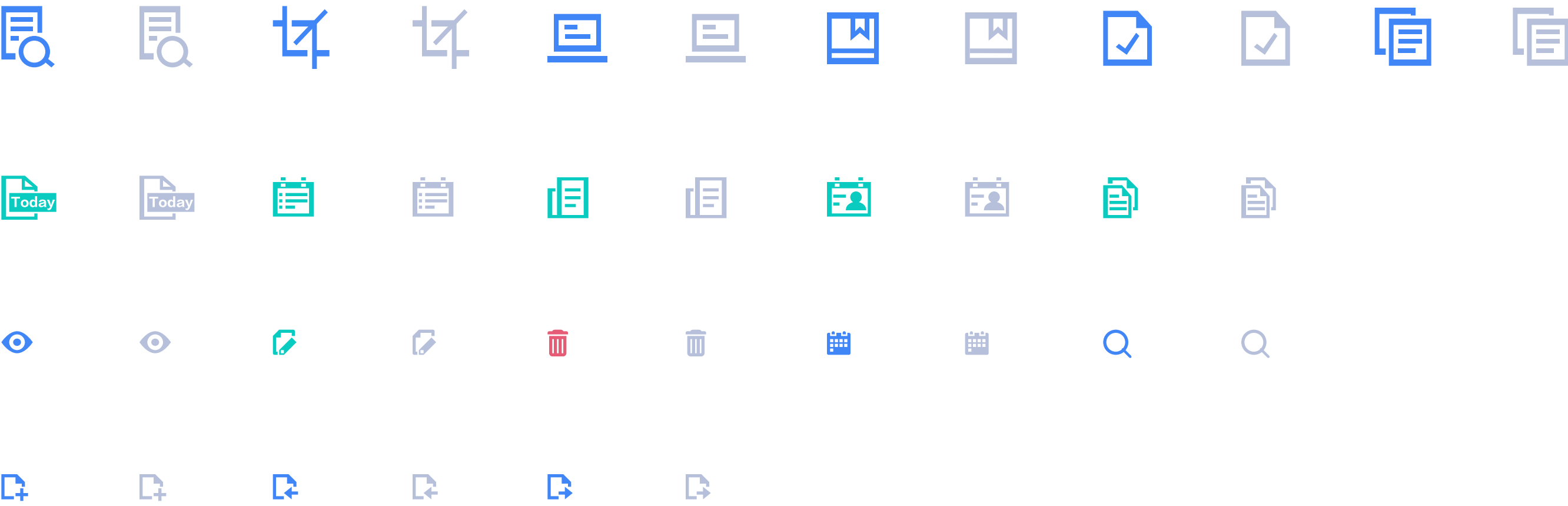
A为操作区浅灰色背景B为实际内容承载区域内容区B与背景A四周边距均为20px左上方为tab切换标签；C为内容实际显示区域左右边距均为30px。

# 04 图标

Icons

1. 此系列图标视觉风格统一以线性扁平化为主，颜色参考系统默认色而定；

2. 图标分为标识性与操作性两种，标识性图标多出现于文字标题前而操作性图标以顶导航为主。



# 05 按钮

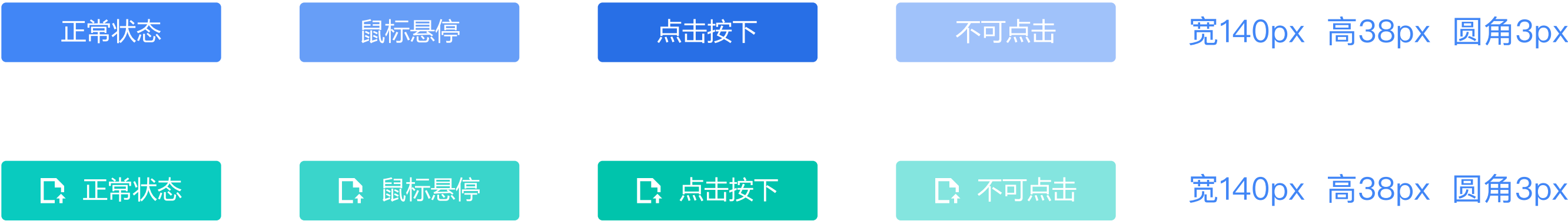
Button

1. 按钮分为主要按钮、图标按钮、线框按钮以及文字按钮等，其中文字均为16px；

2. 按钮分为4种状态分别为Normal正常、Hover鼠标悬停、Press点击、Disable不可点击。

## 主要按钮、图标按钮

正常状态为按钮默认色值，鼠标悬停为默认色值80%透明度，点击按下为默认色值加深20%，不可点击为默认色值50%透明度。



## 线框按钮

正常状态为按钮默认色值，点击按下为默认色值加深20%，不可点击为默认色值50%透明度。



## 文字按钮

正常状态为按钮默认色值，鼠标悬停为默认色值80%透明度，点击按下为默认色值加深20%，不可点击为默认色值50%透明度。



## 06 组件Function

1. 系统组件样式参考设计图 颜色、尺寸可根据具体情况位置进行自定义；
2. 列表分为表头、内容和表底三部分，表头区域为浅灰色16px文字、内容和表底区域为标准色14px文字。

选框选中

300PX

输入内容详情

38PX

选框默认

20PX

提示性文字

不可选择

提示性文字

☒ 已选中状态

☐ 未选中状态

列表示例

<input type="checkbox"/> 序号	列表标题	40PX	内容描述	230PX	操作
<input type="checkbox"/>	标题1		北京大兴业街与商业南路交叉口南100米	<input type="checkbox"/>	<input type="checkbox"/>
<input type="checkbox"/> 2	标题1		北京大兴业街与商业南路交叉口南100米	<input checked="" type="checkbox"/>	<input type="checkbox"/>
3	标题1		北京大兴业街与商业南路交叉口南100米	<input type="checkbox"/>	<input type="checkbox"/>
<input type="checkbox"/> 4	标题1		北京大兴业街与商业南路交叉口南100米	<input type="checkbox"/>	<input type="checkbox"/>
5	标题1		北京大兴业街与商业南路交叉口南100米	<input type="checkbox"/>	<input type="checkbox"/>
<input type="checkbox"/> 6	标题1		北京大兴业街与商业南路交叉口南100米	<input type="checkbox"/>	<input type="checkbox"/>

共20页

每页显示 [ 20 ▼ ] 页

◀ ◻ 1 2 3 4 5 ▶ ▶▶

转到 

6

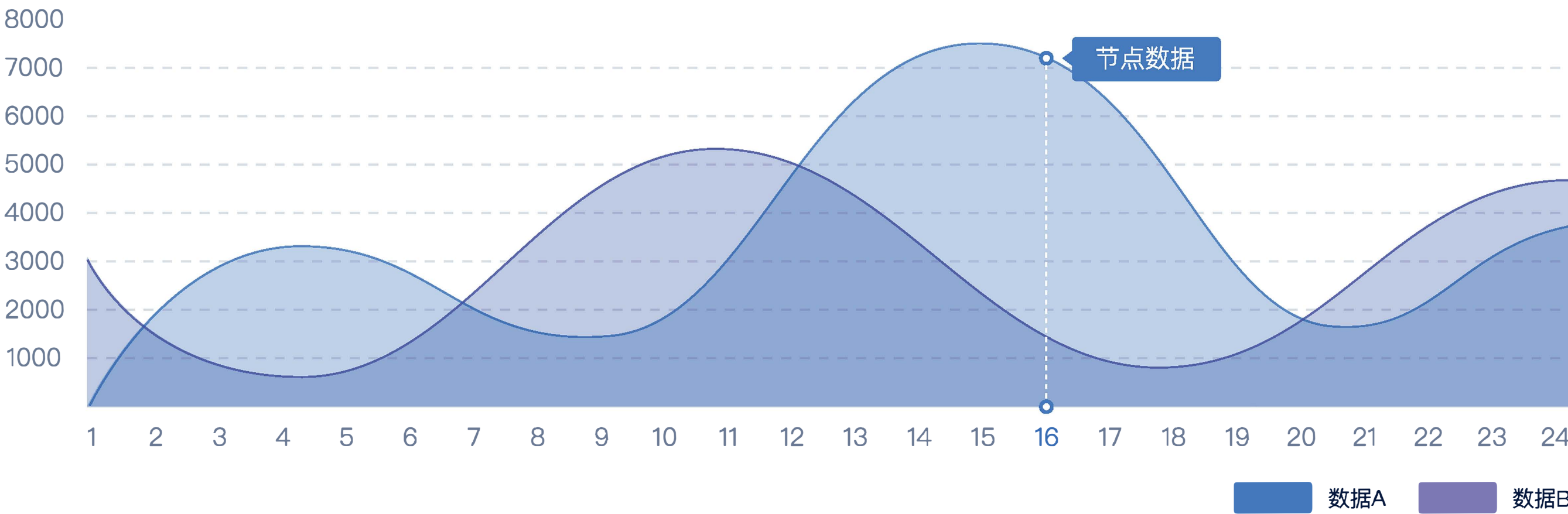
 页

■ 曲线图示例

对于图表内容的解释说明性文字

今日

近7日



## 07 结语Summary

此规范仅适各PC端系统 重点说明了视觉方面各个部分的风格与搭配效果 在后续新页面的设计中可供设计师参考；前端人员在实际开发过程中具体如间距、 色值等详细标注信息以实际设计稿为准 若有疑问请与设计师沟通并在技术允许的情况下尽量还原设计稿。