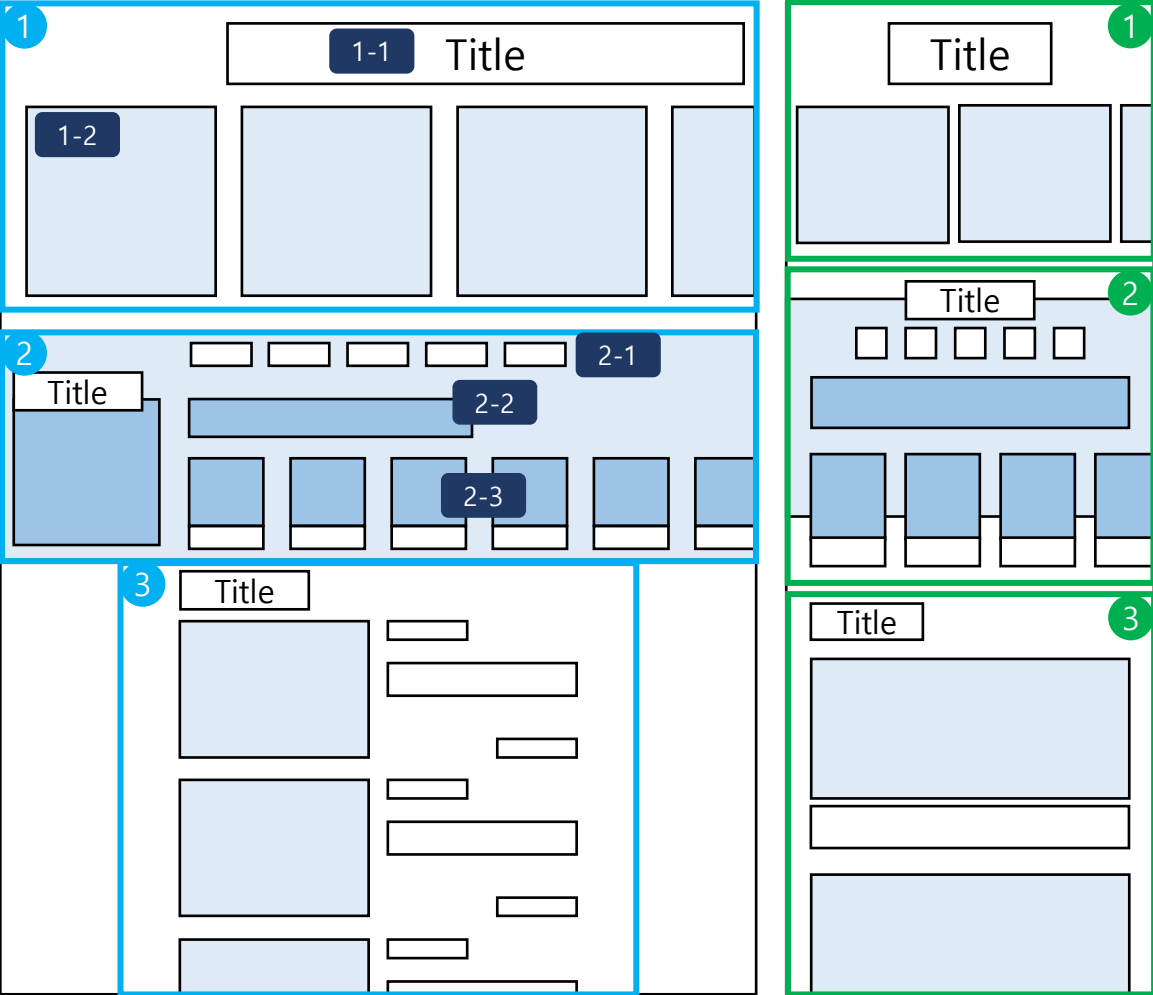


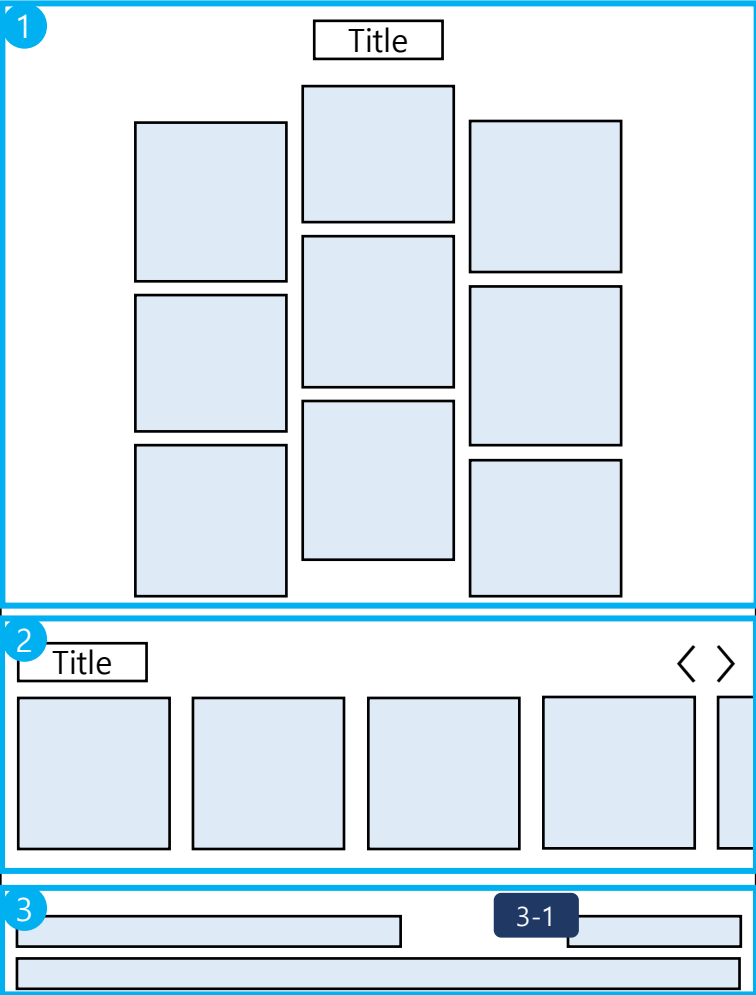
Project	파타고니아 코리아 리뉴얼	작성자	서정한
경로/화면명	Main / Header, Nav, Section[1, 2]	화면ID	UI-01-01

Screen		Description	
		화면ID: UI-01-01	
화면설명		파타고니아 코리아 메인 페이지 - header, nav - section 1: 슬로건/대표 캠페인/비영리단체에 대한 간략한 소개 - section 2: 슬로건 및 핵심가치 약식 소개	
1		- 로고 클릭 시 메인 화면 새로고침	
2		- hover 시 0.5s로 숨겨진 서브 메뉴가 나타남.	
3		- 파타고니아를 알리는 목적을 가지기에 shop 페이지를 상단에 링크 분리	
4		- 사용자의 흥미 유발을 목적으로 100vh 영상 삽입	
5		- 브랜드의 슬로건, 슬로건에 걸맞는 단체 활동 및 캠페인을 슬라이드로 배치	
6		- 시각적 요소를 결합한 브랜드 슬로건 전개 6-1. 핵심 가치를 슬라이드로 구현	
7		- 페이지 길이를 고려하여 'top'버튼을 통한 스크롤 이동 구현	
8		- 다크 모드/라이트 모드를 토글 형태로 구현	
		반응형	
		② 기존 메뉴를 숨긴 후, 토글 형태로 구현 ④ 모바일에서 영상 삭제 ⑥ 슬라이드 해제 후, 각 콘텐츠 column 배치	

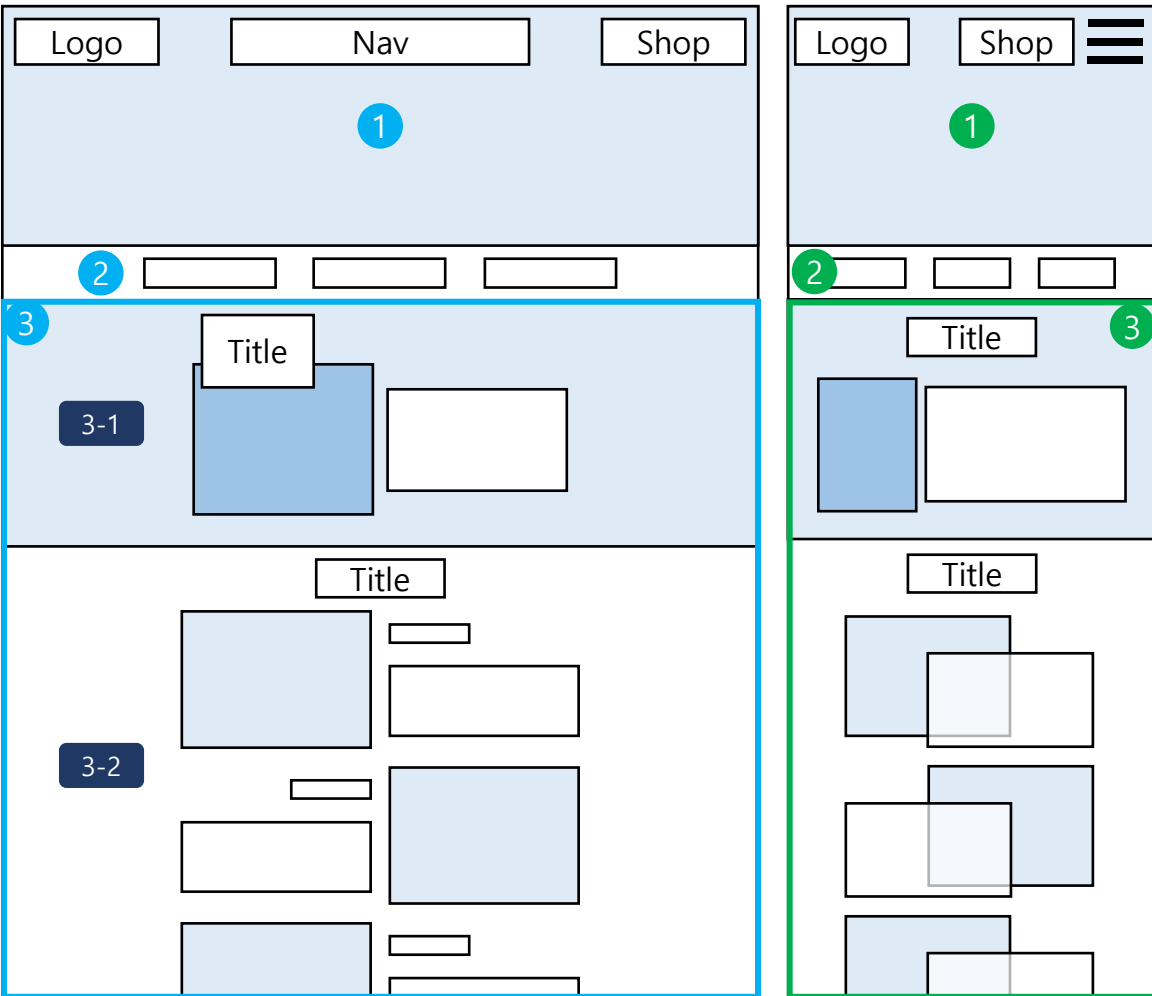
Project	파타고니아 코리아 리뉴얼	작성자	서정한
경로/화면명	Main / Section[3, 4, 5]	화면ID	UI-01-02

Screen		Description	
		화면ID: UI-01-02	
		화면설명	파타고니아 코리아 메인 페이지 - section 3: 2020년 파타고니아 보고서 - section 4: 파타고니아 스포츠 라인 약식 소개 - section 5: 대한민국에서 진행하는 캠페인 약식 소개
		1	1-1. 타이틀 크기를 키우고, 애니메이션을 입혀 흐르는 효과 부여
			1-2. 한 해 목표 달성치를 슬라이드를 통해 제시
		2	2-1. 메뉴 클릭 시 메인 화면의 내용 변경
			2-2. 라인의 소개 및 해당 링크 연결
			2-3. 라인의 제품을 슬라이드를 통해 제시
		3	- 캠페인 소개 및 해당 링크 연결
		반응형	
		① - 1. 타이틀의 애니메이션 효과 제거 및 모바일 전용 이미지 삽입 ② 타이틀 하단 이미지 제거 ③ flex에서 column으로 배치 변경	

Project	파타고니아 코리아 리뉴얼	작성자	서정한
경로/화면명	Main / Section[6, 7], Footer	화면ID	UI-01-03

Screen	Description								
	<p>화면ID: UI-01-03</p> <table><tr><td>화면설명</td><td>파타고니아 코리아 메인 페이지 - section 6: 제품 테스터 리뷰 - section 7: 파타고니아 뉴스레터 - footer</td></tr><tr><td>1</td><td>- aos 라이브러리를 사용하여 각각에 애니메이션 추가 - hover 시 텍스트 생성 및 해당 링크 연결</td></tr><tr><td>2</td><td>- 카드뉴스 형태로 편집 후 슬라이드로 구현</td></tr><tr><td>3</td><td>3-1. image sprite로 생성한 sns 아이콘에 해당 링크 연결</td></tr></table> <p>반응형</p> <p>① 각 열을 하나의 메뉴로 변경 및 대표 이미지 배치 ② 꺾쇠를 더보기 아이콘으로 변경 후 해당 서브페이지 링크 연결 ③ column으로 배치 변경</p>	화면설명	파타고니아 코리아 메인 페이지 - section 6: 제품 테스터 리뷰 - section 7: 파타고니아 뉴스레터 - footer	1	- aos 라이브러리를 사용하여 각각에 애니메이션 추가 - hover 시 텍스트 생성 및 해당 링크 연결	2	- 카드뉴스 형태로 편집 후 슬라이드로 구현	3	3-1. image sprite로 생성한 sns 아이콘에 해당 링크 연결
화면설명	파타고니아 코리아 메인 페이지 - section 6: 제품 테스터 리뷰 - section 7: 파타고니아 뉴스레터 - footer								
1	- aos 라이브러리를 사용하여 각각에 애니메이션 추가 - hover 시 텍스트 생성 및 해당 링크 연결								
2	- 카드뉴스 형태로 편집 후 슬라이드로 구현								
3	3-1. image sprite로 생성한 sns 아이콘에 해당 링크 연결								

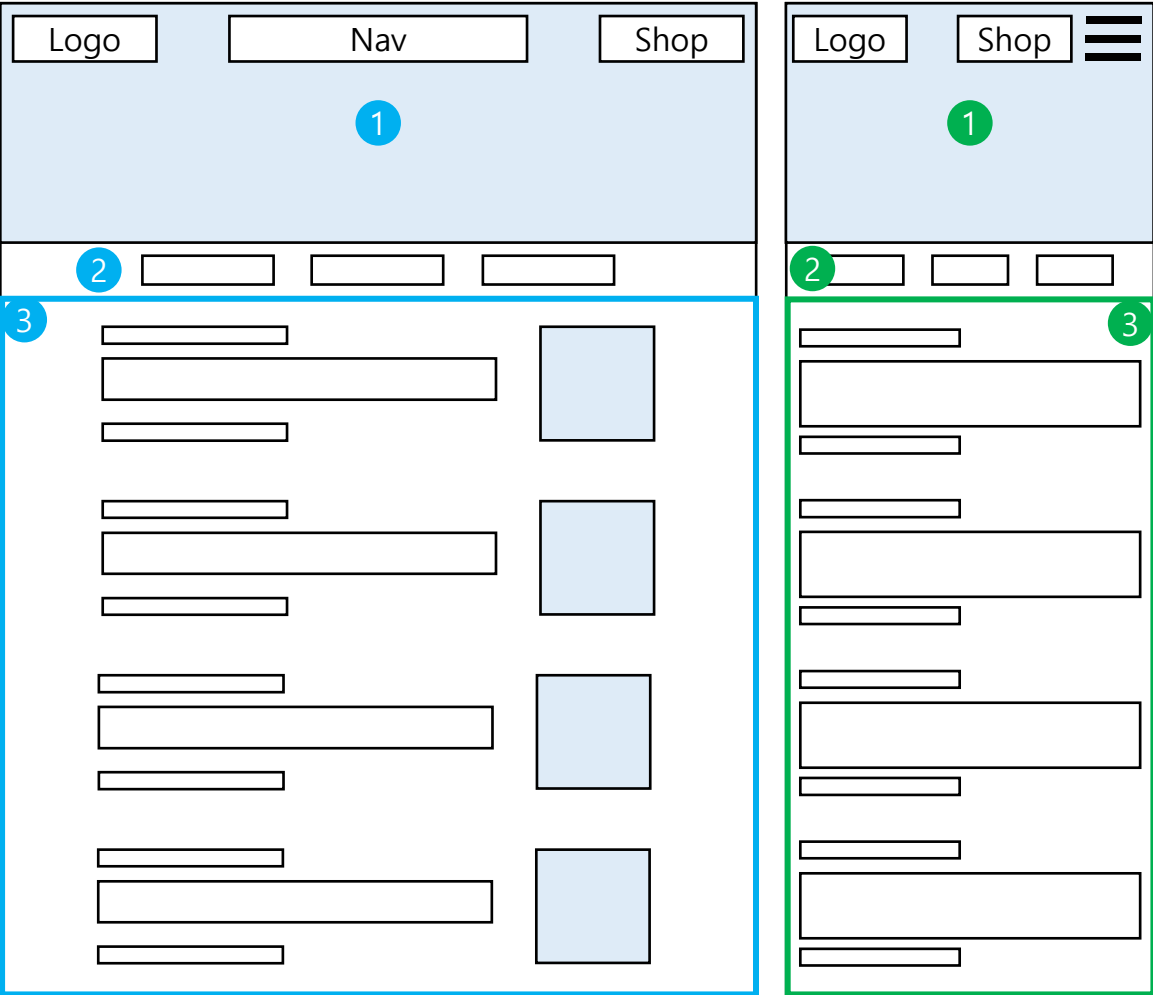
Project	파타고니아 코리아 리뉴얼	작성자	서정한
경로/화면명	Sub1 / 브랜드 소개[sub nav, section]	화면ID	UI-02-01

Screen		Description	
		화면ID: UI-02-01	
화면설명	파타고니아 코리아 서브 페이지1 - sub nav: 브랜드 소개, 브랜드 역사, 뉴스레터를 담고 있음. - section 1: 슬로건에 대한 자세한 내용 소개 - section 2: 핵심가치에 대한 소개		
1	- attachment: fixed를 활용하여 시각적인 효과 부여		
2	- 각 메뉴 클릭 시, 클래스 변경으로 하위 내용 변경 - hover 시 주황색(#F1592A) 실선 생성		
3	3-1. 내용의 중요도에 따른 시각적 요소 강조		
	3-2. 하위 콘텐츠 교차 나열		
반응형			
③-1. 모바일 텍스트 축소 ③-2. 텍스트 박스 투명도 조절 후, box-shadow 처리			

Project	파타고니아 코리아 리뉴얼	작성자	서정한
경로/화면명	Sub1 / 브랜드 역사[sub nav, section]	화면ID	UI-02-02

Screen		Description	
<div><div><div>Logo</div><div>Nav</div><div>Shop</div></div><div>1</div><div><div>2</div><div></div><div></div><div></div></div><div><div>3</div><div>Title</div><div></div></div><div><div></div><div></div></div><div><div>Title</div><div></div></div></div>		화면ID: UI-02-02	
<div><div><div>Logo</div><div>Shop</div><div></div></div><div>1</div><div><div>2</div><div></div><div></div><div></div></div><div><div>3</div><div>Title</div><div></div></div><div><div></div><div></div></div><div><div></div><div></div></div><div><div>Title</div><div></div></div><div><div></div><div></div></div></div>		화면설명	파타고니아 코리아 서브 페이지1 - sub nav: 브랜드 소개, 브랜드 역사, 뉴스레터를 담고 있음. - section: 파타고니아의 창립 서사를 담고 있음.
		1	- attachment: fixed를 활용하여 시각적인 효과 부여
		2	- 각 메뉴 클릭 시, 클래스 변경으로 하위 내용 변경 - hover 시 주황색(#F1592A) 실선 생성
		3	- section의 내용을 교차 나열
		반응형	

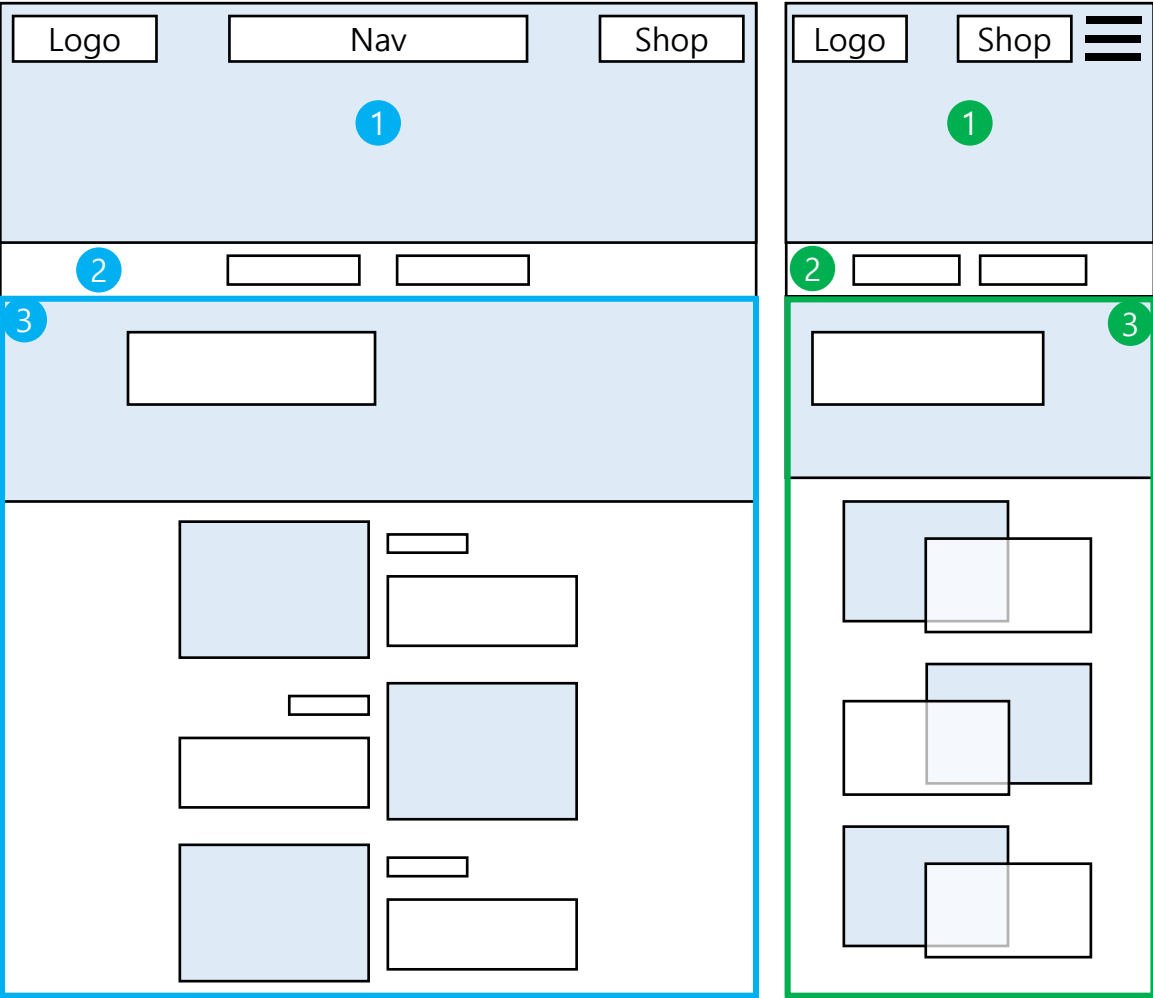
Project	파타고니아 코리아 리뉴얼	작성자	서정한
경로/화면명	Sub1 / 뉴스레터[sub nav, section]	화면ID	UI-02-03

Screen		Description	
		화면ID: UI-02-03	
		화면설명	파타고니아 코리아 서브 페이지1 - sub nav: 브랜드 소개, 브랜드 역사, 뉴스레터를 담고 있음. - section: 제목, 내용, 날짜, 조회수를 담고 있는 뉴스레터
		1	- attachment: fixed를 활용하여 시각적인 효과 부여
		2	- 각 메뉴 클릭 시, 클래스 변경으로 하위 내용 변경 - hover 시 주황색(#F1592A) 실선 생성
		3	- 콘텐츠에 해당 링크 연결 - 시각적인 흥미를 이끌 수 있는 이미지 배치
		반응형	
		③ 모바일에서 이미지 제거	

Project	파타고니아 코리아 리뉴얼	작성자	서정한
경로/화면명	Sub2 / 원단 및 기술[sub nav, section]	화면ID	UI-03-01

Screen		Description												
<div><div><div>Logo</div><div>Nav</div><div>Shop</div></div><div>1</div><div>2</div><div>3</div><div>4</div></div> <div><div><div>Logo</div><div>Shop</div><div></div></div><div>1</div><div>2</div><div>3</div><div>4</div></div>		<div>화면ID: UI-03-01</div> <table><tr><td>화면설명</td><td><div>파타고니아 코리아 서브 페이지2</div><div>- sub nav: 원단 및 기술, '1% for the planet'을 담고 있음.</div><div>- section: 제목, 내용, 날짜, 조회수를 담고 있는 뉴스레터</div></td></tr><tr><td>1</td><td><div>- attachment: fixed를 활용하여 시각적인 효과 부여</div></td></tr><tr><td>2</td><td><div>- 각 메뉴 클릭 시, 클래스 변경으로 하위 내용 변경</div><div>- hover 시 주황색(#F1592A) 실선 생성</div></td></tr><tr><td>3</td><td><div>- 각 메뉴 클릭 시, 클래스 변경으로 하위 내용 변경</div><div>- hover 시 배경색 변경(#0E76BD)</div></td></tr><tr><td>4</td><td><div>- flex로 콘텐츠 배치</div><div>- hover 시 배경색 변경 및 해당 링크 연결 버튼 표시</div></td></tr><tr><td colspan="2">반응형</td></tr></table> <div>④ flex에서 column으로 배치 변경</div>	화면설명	<div>파타고니아 코리아 서브 페이지2</div> <div>- sub nav: 원단 및 기술, '1% for the planet'을 담고 있음.</div> <div>- section: 제목, 내용, 날짜, 조회수를 담고 있는 뉴스레터</div>	1	<div>- attachment: fixed를 활용하여 시각적인 효과 부여</div>	2	<div>- 각 메뉴 클릭 시, 클래스 변경으로 하위 내용 변경</div> <div>- hover 시 주황색(#F1592A) 실선 생성</div>	3	<div>- 각 메뉴 클릭 시, 클래스 변경으로 하위 내용 변경</div> <div>- hover 시 배경색 변경(#0E76BD)</div>	4	<div>- flex로 콘텐츠 배치</div> <div>- hover 시 배경색 변경 및 해당 링크 연결 버튼 표시</div>	반응형	
화면설명	<div>파타고니아 코리아 서브 페이지2</div> <div>- sub nav: 원단 및 기술, '1% for the planet'을 담고 있음.</div> <div>- section: 제목, 내용, 날짜, 조회수를 담고 있는 뉴스레터</div>													
1	<div>- attachment: fixed를 활용하여 시각적인 효과 부여</div>													
2	<div>- 각 메뉴 클릭 시, 클래스 변경으로 하위 내용 변경</div> <div>- hover 시 주황색(#F1592A) 실선 생성</div>													
3	<div>- 각 메뉴 클릭 시, 클래스 변경으로 하위 내용 변경</div> <div>- hover 시 배경색 변경(#0E76BD)</div>													
4	<div>- flex로 콘텐츠 배치</div> <div>- hover 시 배경색 변경 및 해당 링크 연결 버튼 표시</div>													
반응형														

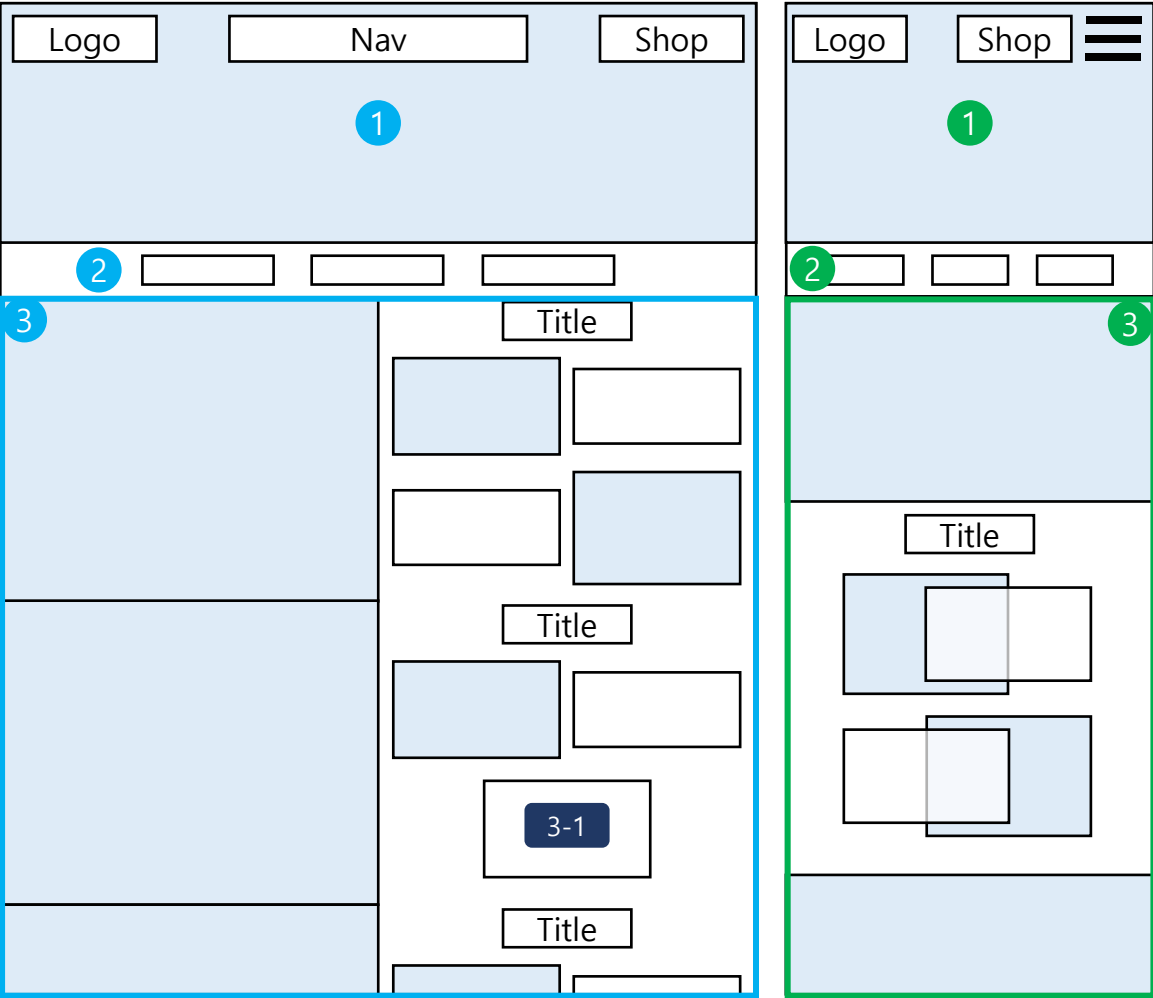
Project	파타고니아 코리아 리뉴얼	작성자	서정한
경로/화면명	Sub2 / 비영리단체[sub nav, section]	화면ID	UI-03-02

Screen		Description	
		화면ID: UI-03-02	
화면설명		파타고니아 코리아 서브 페이지2 - sub nav: 원단 및 기술, '1% for the planet'을 담고 있음. - section: 파타고니아 회장이 설립한 환경보호단체에 대한 설명을 담고 있음.	
1		- attachment: fixed를 활용하여 시각적인 효과 부여	
2		- 각 메뉴 클릭 시, 클래스 변경으로 하위 내용 변경 - hover 시 주황색(#F1592A) 실선 생성	
3		- section 하위 내용을 교차 나열	
		반응형	
		③ 텍스트 박스 투명도 조절 후 box-shadow 처리	

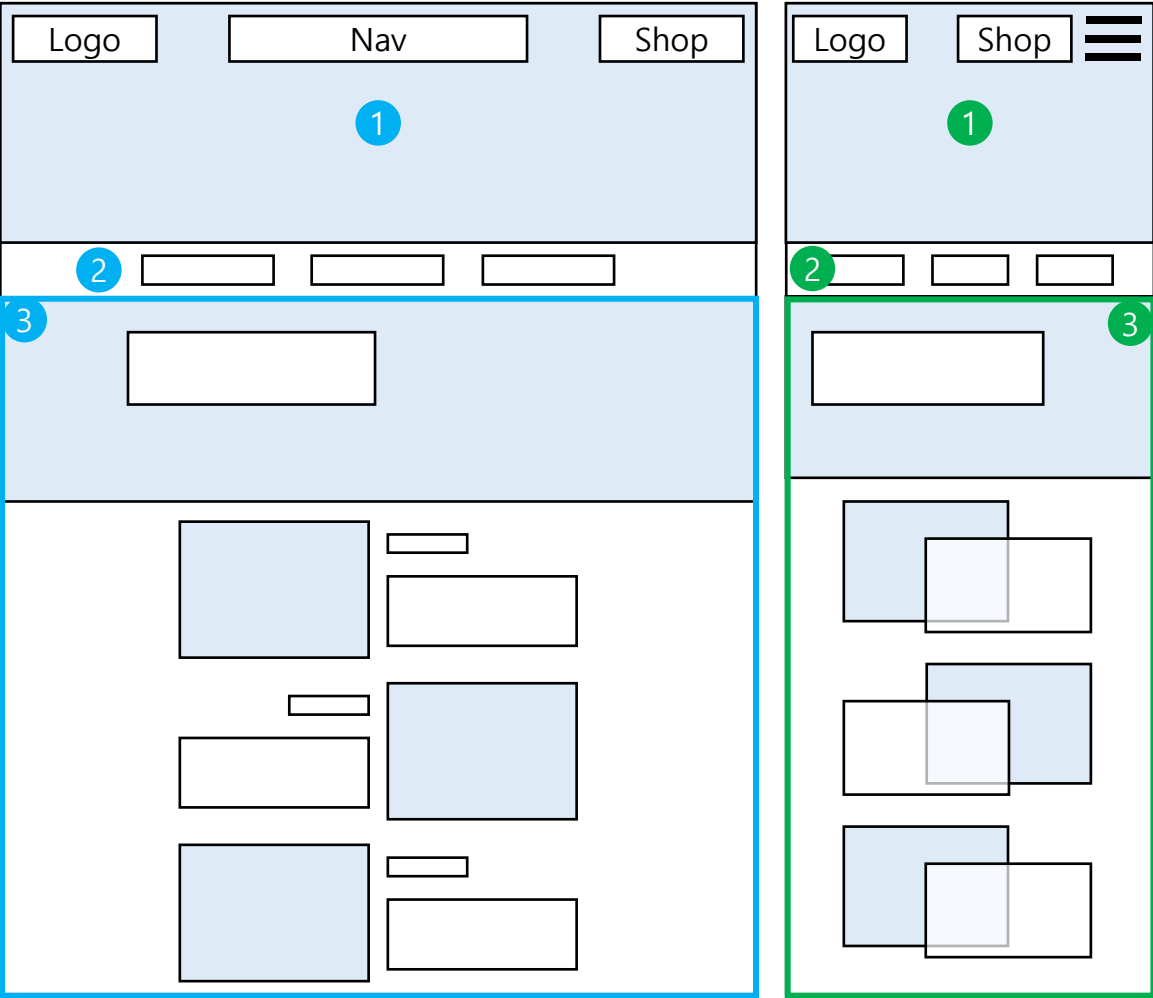
Project	파타고니아 코리아 리뉴얼	작성자	서정한
경로/화면명	Sub3 / 스포츠[sub nav, section]	화면ID	UI-04-01

Screen		Description	
		화면ID: UI-04-01	
화면설명		파타고니아 코리아 서브 페이지3 - sub nav: 스포츠, 캠페인, 'worn wear'를 담고 있음. - section: 각 스포츠 라인에 대한 세부적 소개	
1		- attachment: fixed를 활용하여 시각적인 효과 부여	
2		- 각 메뉴 클릭 시, 클래스 변경으로 하위 내용 변경 - hover 시 주황색(#F1592A) 실선 생성	
3		- 각 메뉴 클릭 시, 해당 슬라이드로 이동 - hover 시 배경색 변경(#0E76BD)	
4		- 슬라이드 구현	
		4-1. 각각의 콘텐츠에 맞는 영상 삽입	
		4-2. 투명도를 조절 후 콘텐츠에 대한 설명 및 하단 메뉴에 해당 링크 연결	
반응형			
		④ 슬라이드 해제 및 영상 삭제, 콘텐츠 column으로 배치 변경	

Project	파타고니아 코리아 리뉴얼	작성자	서정한
경로/화면명	Sub3 / 캠페인[sub nav, section]	화면ID	UI-04-02

Screen		Description	
		화면ID: UI-04-02	
		화면설명	파타고니아 코리아 서브 페이지3 - sub nav: 스포츠, 캠페인, 'worn wear'를 담고 있음. - section: 대한민국에서 진행하는 캠페인의 자세한 소개
		1	- attachment: fixed를 활용하여 시각적인 효과 부여
		2	- 각 메뉴 클릭 시, 클래스 변경으로 하위 내용 변경 - hover 시 주황색(#F1592A) 실선 생성
		3	- 각각의 캠페인 100vh 풀스크린으로 전개
			3-1. 서명 참여 링크 연결
		반응형	
		③ column으로 배치 변경	

Project	파타고니아 코리아 리뉴얼	작성자	서정한
경로/화면명	Sub3 / Worn Wear[sub nav, section]	화면ID	UI-04-03

Screen		Description	
		화면ID: UI-04-03	
		화면설명	파타고니아 코리아 서브 페이지3 - sub nav: 스포츠, 캠페인, 'worn wear'를 담고 있음. - section: 파타고니아를 대표하는 'worn wear' 캠페인 소개
		1	- attachment: fixed를 활용하여 시각적인 효과 부여
		2	- 각 메뉴 클릭 시, 클래스 변경으로 하위 내용 변경 - hover 시 주황색(#F1592A) 실선 생성
		3	- section 하위 내용을 교차 나열
		반응형	
		③ 텍스트 박스 투명도 조절 후 box-shadow 처리	