



시연 시나리오

B305

고은석 우찬명 이우진 정준수 최다희 한성현





환영 & 로그인



키득키득에 오신 것을 환영합니다

키득!

아이의 자산을 키워 이득을 보세요!

키득!

아이의 경제개념을 키워 웃음꽃을 얻어 보세요!

1

카카오톡 시작하기

N 네이버로 시작하기

2

화면 번호 : 01 - 01

기능 분류 : 환영 페이지

화면 이름 : 환영 페이지

번호

기능 설명

1

클릭 시 소셜 로그인 화면으로 이동

2

스크롤로 화면 이동

아이에게 직업을 만들어주세요



직업에
알맞은 업무를
성취하고
아이의 스스로
용돈을 벌도록
해주세요!

아이에게 적금을 알려주세요



적금을
해보면서
아이에게
적금의
중요성과
금리 개념을
알려주세요!

아이에게 투자를 알려주세요



간단한
투자를 통해
아이에게
주식 시장을
체험할 수
있도록 해주세요!

아이에게 맞춤 경제 교육을 시작하세요



아이가
경제와 더
전속해갈 수
있도록
공부방 콘텐츠를
제공하고 있어요!

2

화면 번호 : 02 - 01

기능 분류 : 프로필 확인

화면 이름 : 프로필 선택



프로필을 선택해주세요

[illegible]

화면 번호 : 02 - 02

기능 분류 : 프로필 생성

화면 이름 : 프로필 선택

1

프로필 등록

닉네임

② 닉네임을 입력해주세요

비밀번호

🔒 숫자 4개 입력해주세요

비밀번호 확인

🔒 비밀번호 확인

부모 / 아이

☒ 부모 ☐ 자식

프로필 이미지

2

프로필 등록

프로필 등록

닉네임

🔍

홍길동

비밀번호

🔒

....

비밀번호 확인

🔒

...

비밀번호가 일치하지 않습니다.

부모 / 아이

👤

☐ 부모 ☒ 자식

프로필 이미지





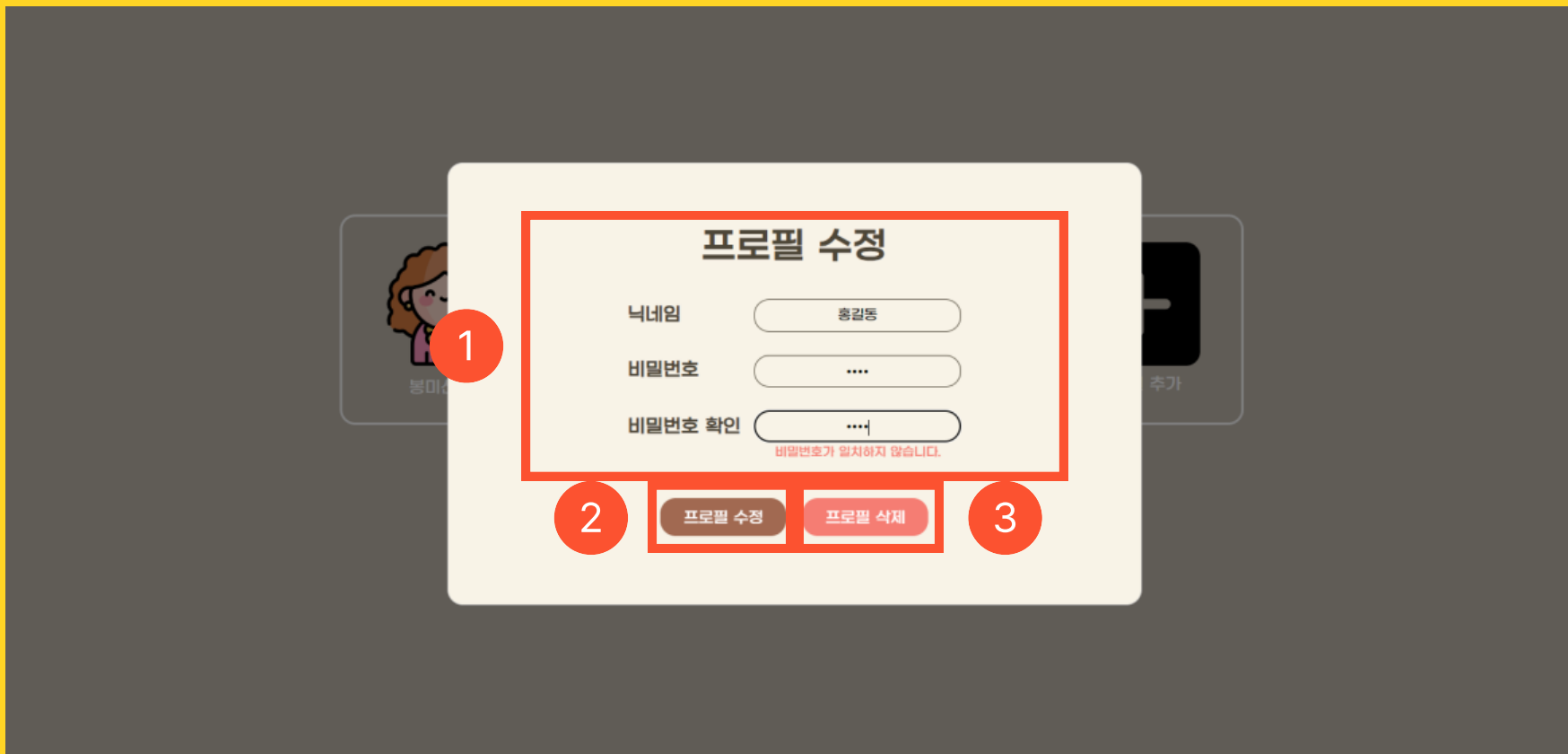
프로필 등록

[illegible]

화면 번호 : 02 - 03

기능 분류 : 프로필 수정, 삭제

화면 이름 : 프로필 선택

[illegible]

화면 번호 : 02 - 04

기능 분류 : 프로필 로그인

화면 이름 : 프로필 선택

[illegible]



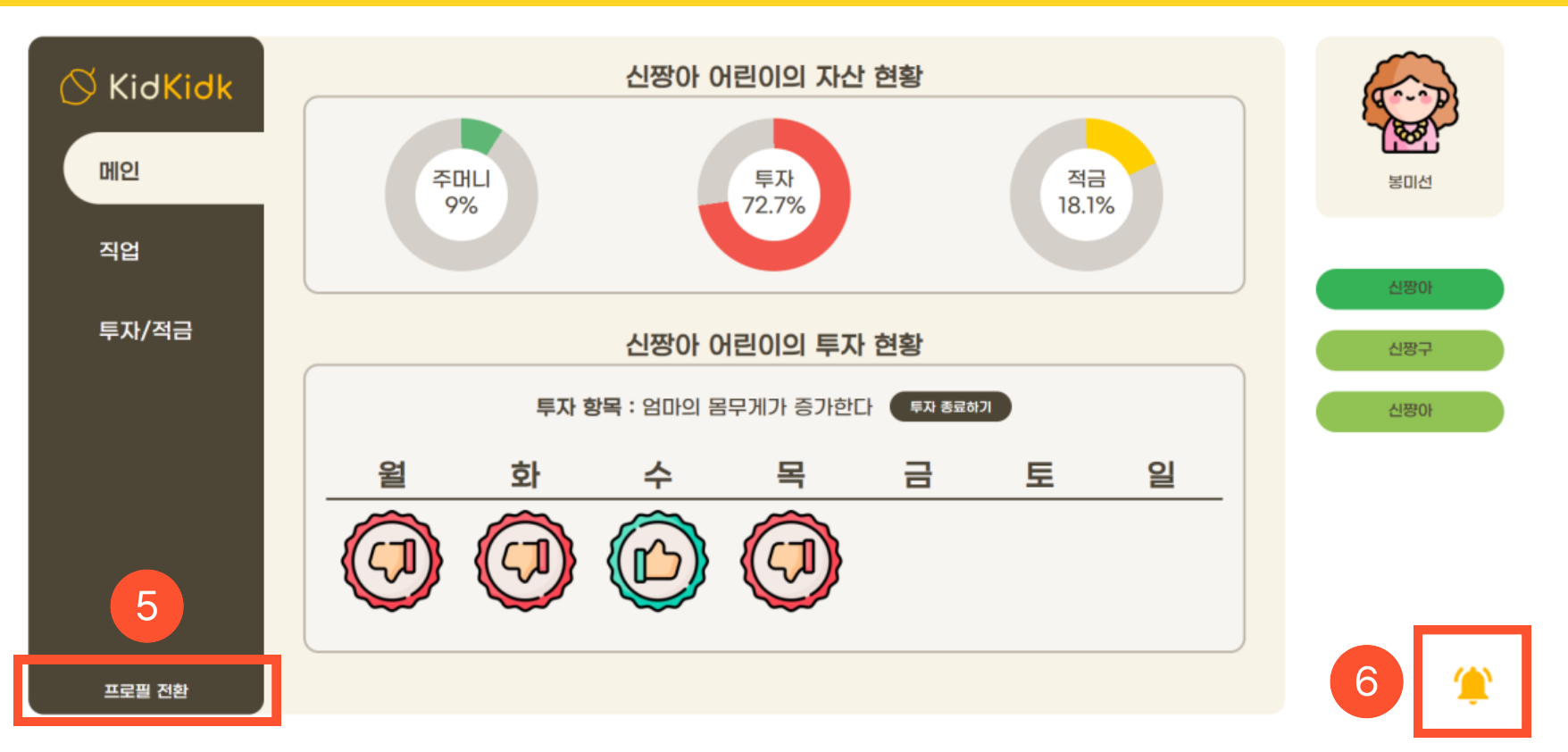

부모 페이지



화면 번호 : 03 - 01

기능 분류 : 자녀의 자산 및 투자 현황 확인

화면 이름 : 부모 메인 페이지

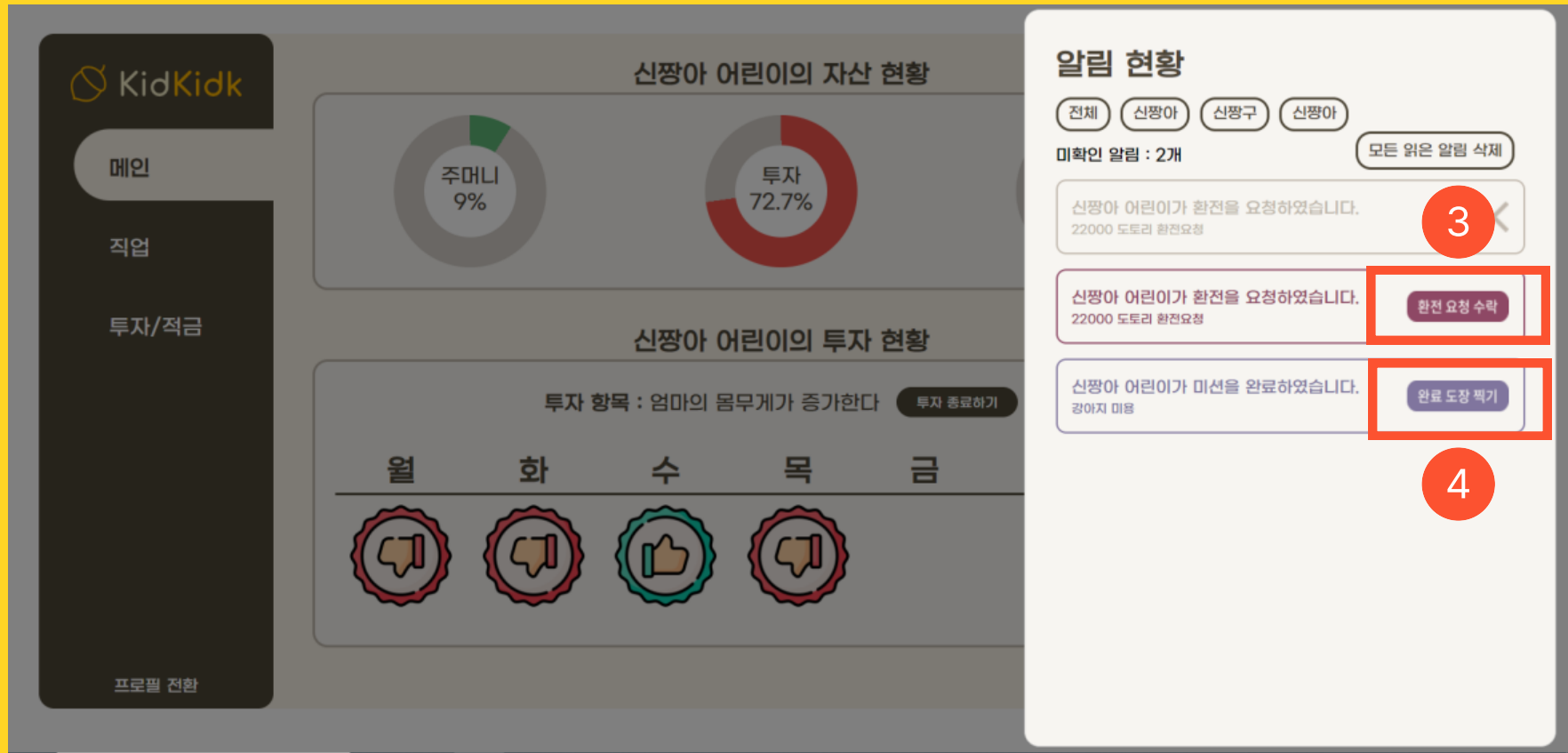
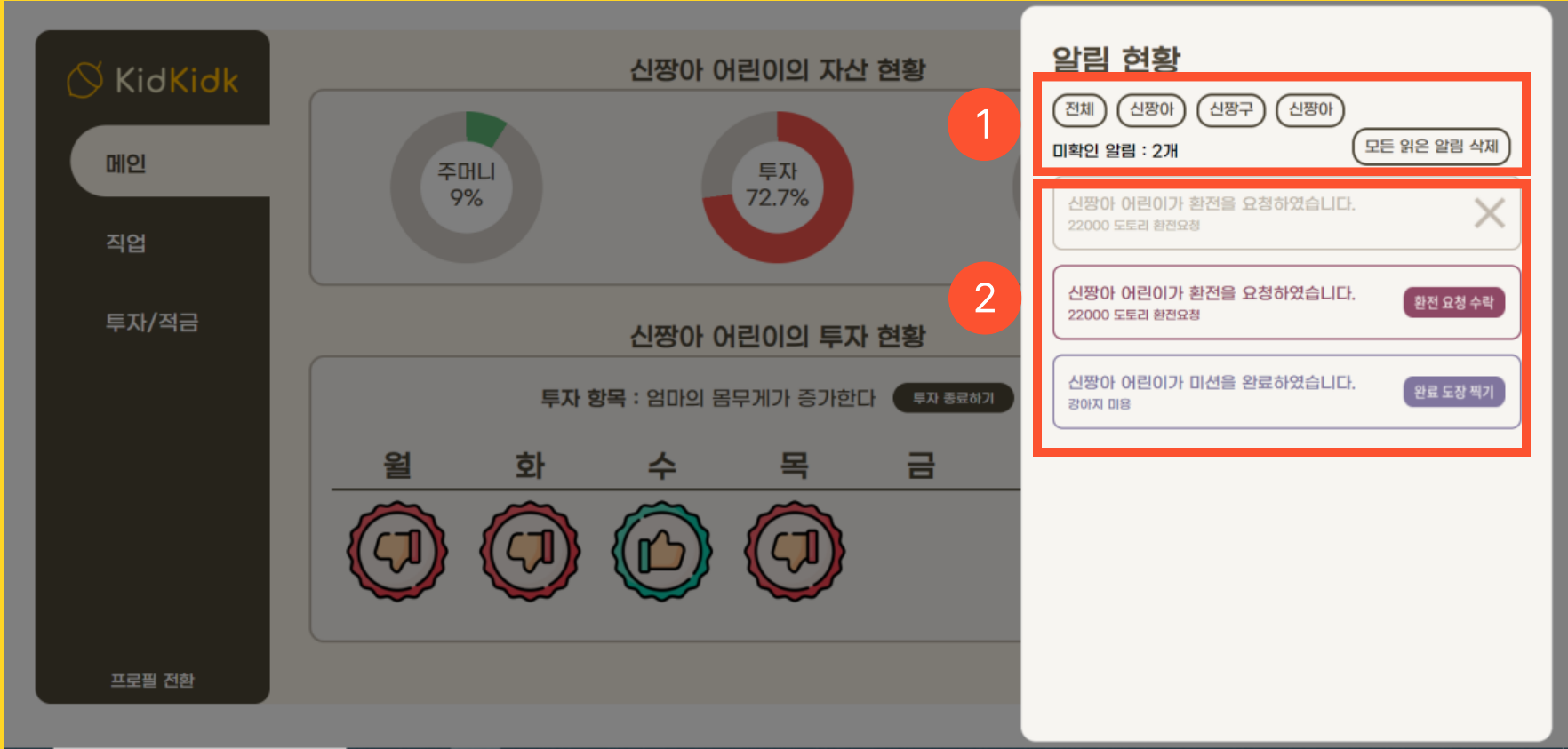


번호	기능 설명
1	메인, 직업, 투자/적금 페이지로 이동 네비바
2	자녀의 예금, 투자, 적금에 들어있는 자산 확인
3	자녀의 이번주 투자 성공 여부 확인, 투자 종료
4	클릭 시, 다른 자녀의 현황 페이지로 이동
5	다른 프로필로 전환 가능
6	아이콘 클릭 시 알림 모달 생성

화면 번호 : 03 - 02

기능 분류 : 알림 리스트 확인 및 요청 수락

화면 이름 : 부모 메인 페이지

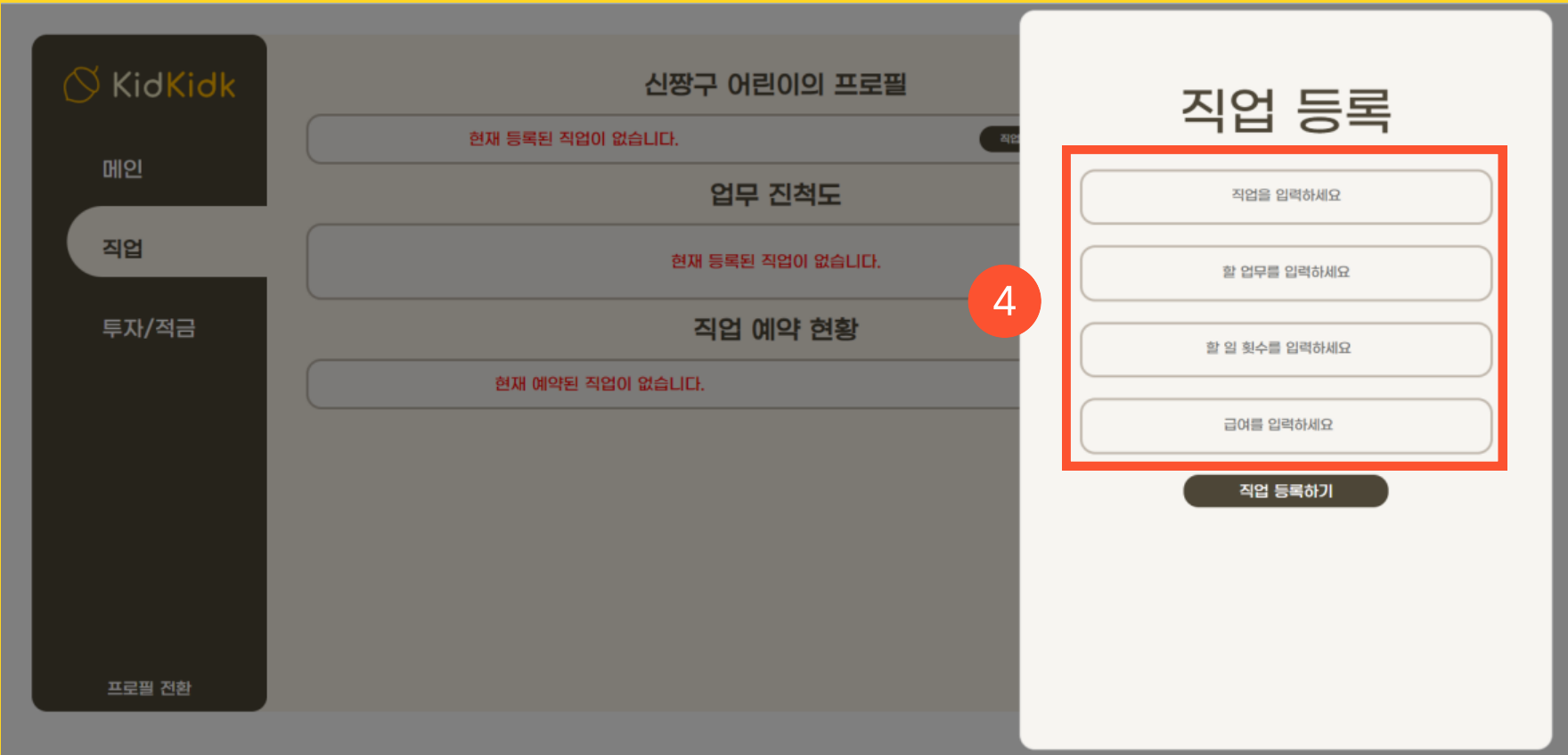
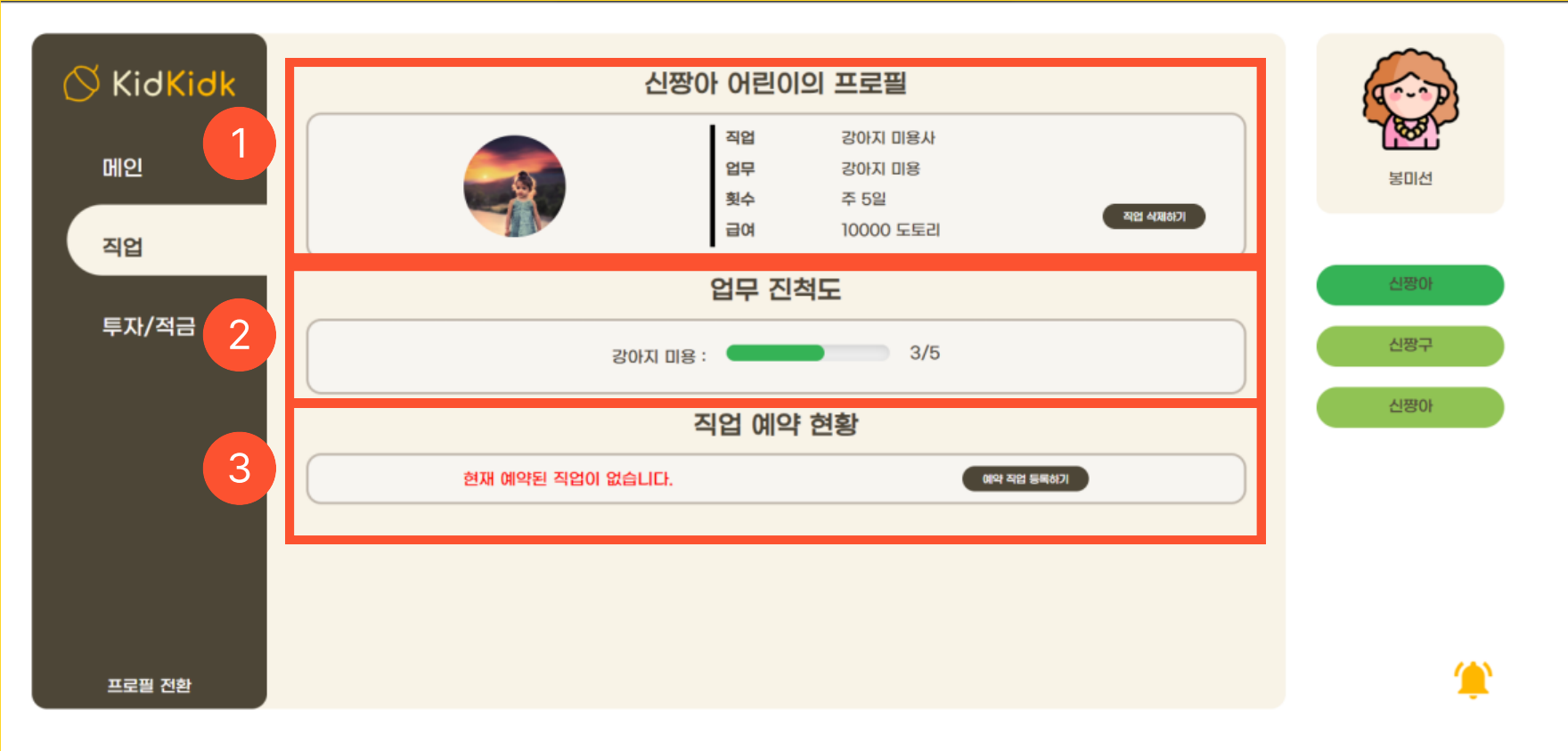


번호	기능 설명
1	자녀 별 수신 알림, 미확인 알림 수 확인
1	읽음 알림 삭제
2	알림 내용 및 리스트 확인
3	환전 요청 수락 후, 자녀에게 요청 금액 만큼의 현금 지급
3	환전 요청 수락 시, 자녀에게 환금 요청 완료 알림 보냄
4	완료 도장 버튼 클릭 시, 자녀의 업무 진척도 +1 증가
4	자녀에게 업무 진척도 증가 완료 확인 알림 보냄

화면 번호 : 03 - 03

기능 분류 : 자녀의 프로필 확인 및 직업 등록

화면 이름 : 부모 직업 페이지



번호	기능 설명
1	자녀의 직업, 업무, 횟수, 급여 확인
1	직업 등록이 되어있는 경우 직업 삭제 가능
1	직업 미등록 시, 직업 생성 가능
2	자녀의 업무에 대한 업무 진척도 확인
3	자녀의 직업 변경을 예약한 현황 확인
3	직업이 예약된 경우, 수정 및 삭제 가능
3	직업 미예약 시, 직업 예약 등록 가능
4	직업 등록 모달창에서 직업 등록 가능

화면 번호 : 04 - 01

기능 분류 : 자녀 투자 현황 및 항목 확인

화면 이름 : 부모 투자/적금 페이지



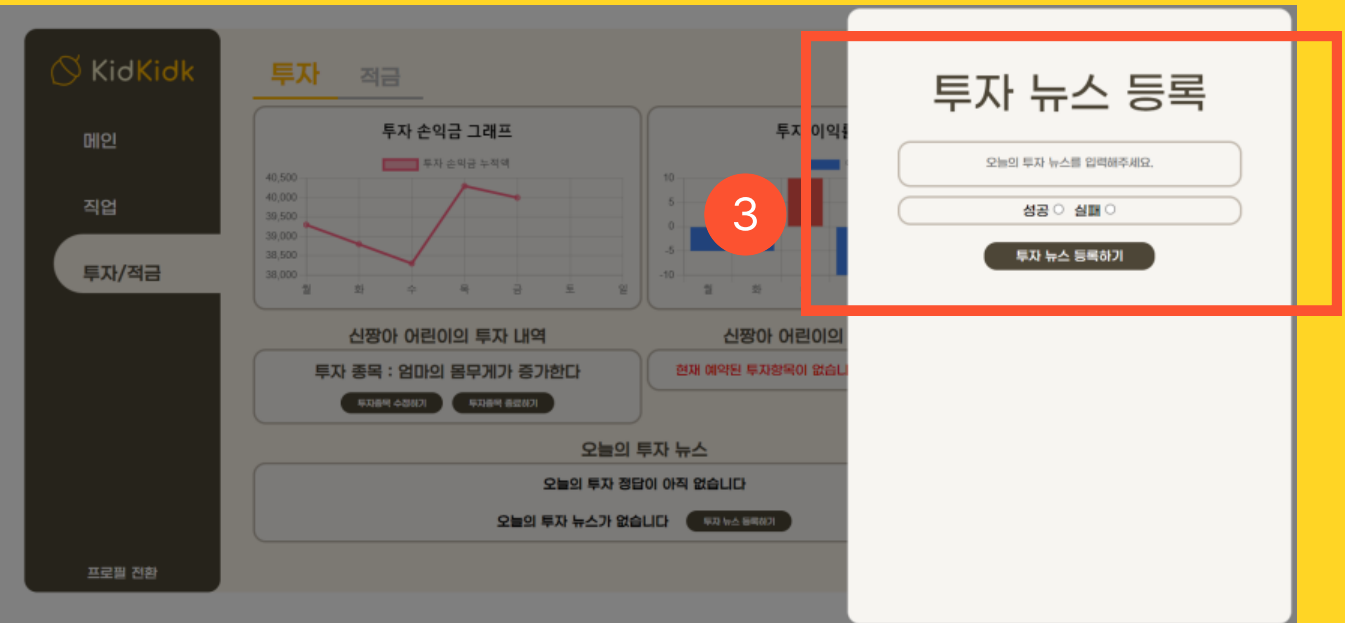
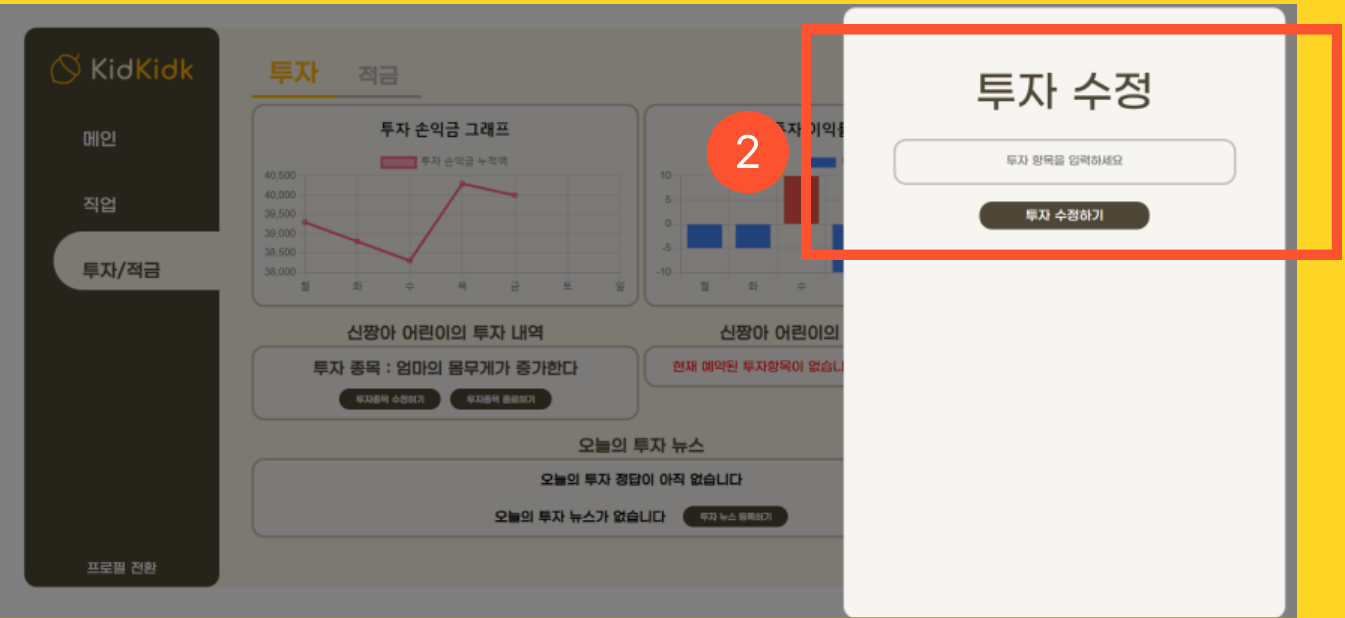
번호	기능 설명
1	이번주 자녀의 투자 손익금 누적액 그래프
2	이번주 자녀의 투자 이익률 그래프
2	투자에 성공했으면 빨간색, 실패했으면 파란색
3	현재 진행되고 있는 투자 항목
4	다음날부터 적용되는 투자 항목 예약
5	투자 항목에 대한 오늘의 투자 정답 및 투자 뉴스
5	투자 뉴스는 자녀가 투자 정답을 예측하는데 도움이 되는 힌트를 제공하는 목적

화면 번호 : 04 - 02

기능 분류 : 투자 항목 등록/수정, 투자 뉴스 생성

화면 이름 : 부모 투자/적금 페이지

번호	기능 설명
1	모달 창으로 예약 투자 항목 등록 진행
1	다음날부터 예약된 투자 항목 적용
2	모달 창에서 투자 항목 수정 진행
2	투자 수정도 다음날 적용
3	모달 창에서 투자 뉴스 등록 및 투자 정답 등록 진행
3	투자 뉴스 없이 투자 정답만 등록 가능



화면 이름 : 부모 투자/적금 페이지

메인

직업

투자/적금

프로필 전환

투자

적금

신짱아 어린이의 적금 내역

적금 잔액

10000 도토리

주 납입 금액(회분)

5000 도토리

적금 만기 일

2024-02-23

적금 납부 횟수

1주차

2주차

3주차

4주차

3

4

봉미선

신짱아

신짱구

신짱아

[illegible]



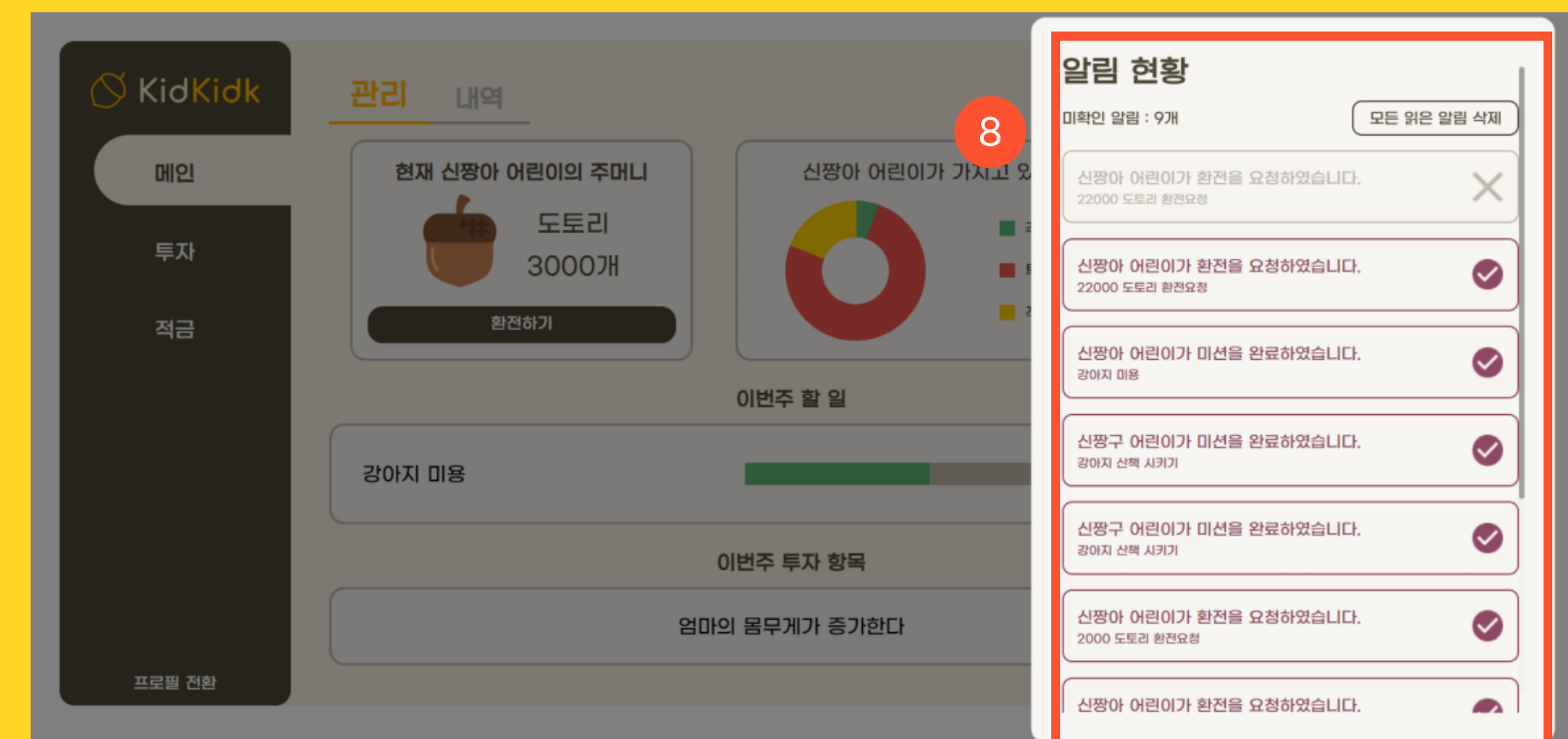
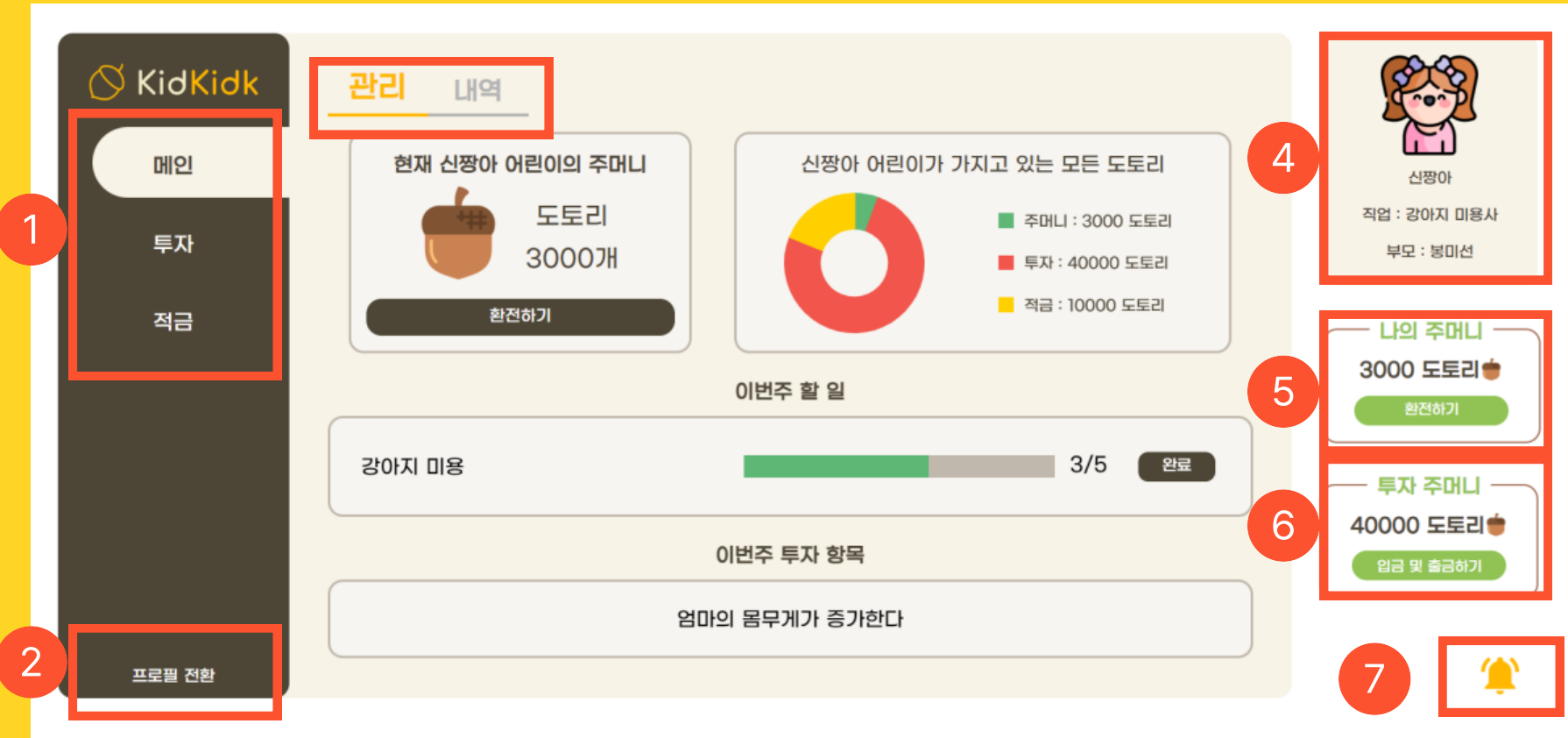
자녀 페이지



화면 번호 : 05 - 01

기능 분류 : 알림 리스트 확인 및 요청 수락

화면 이름 : 자녀 메인(관리) 페이지

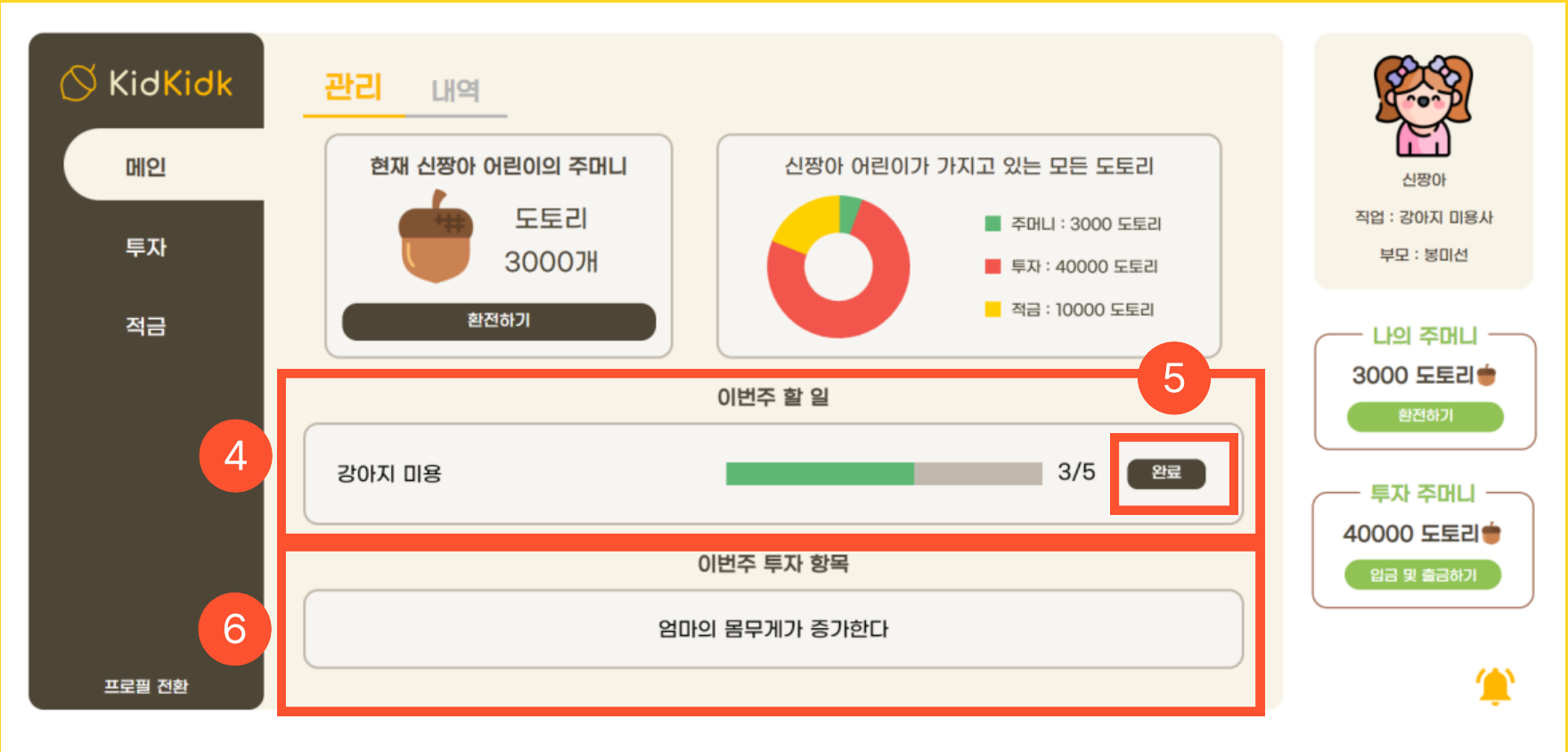
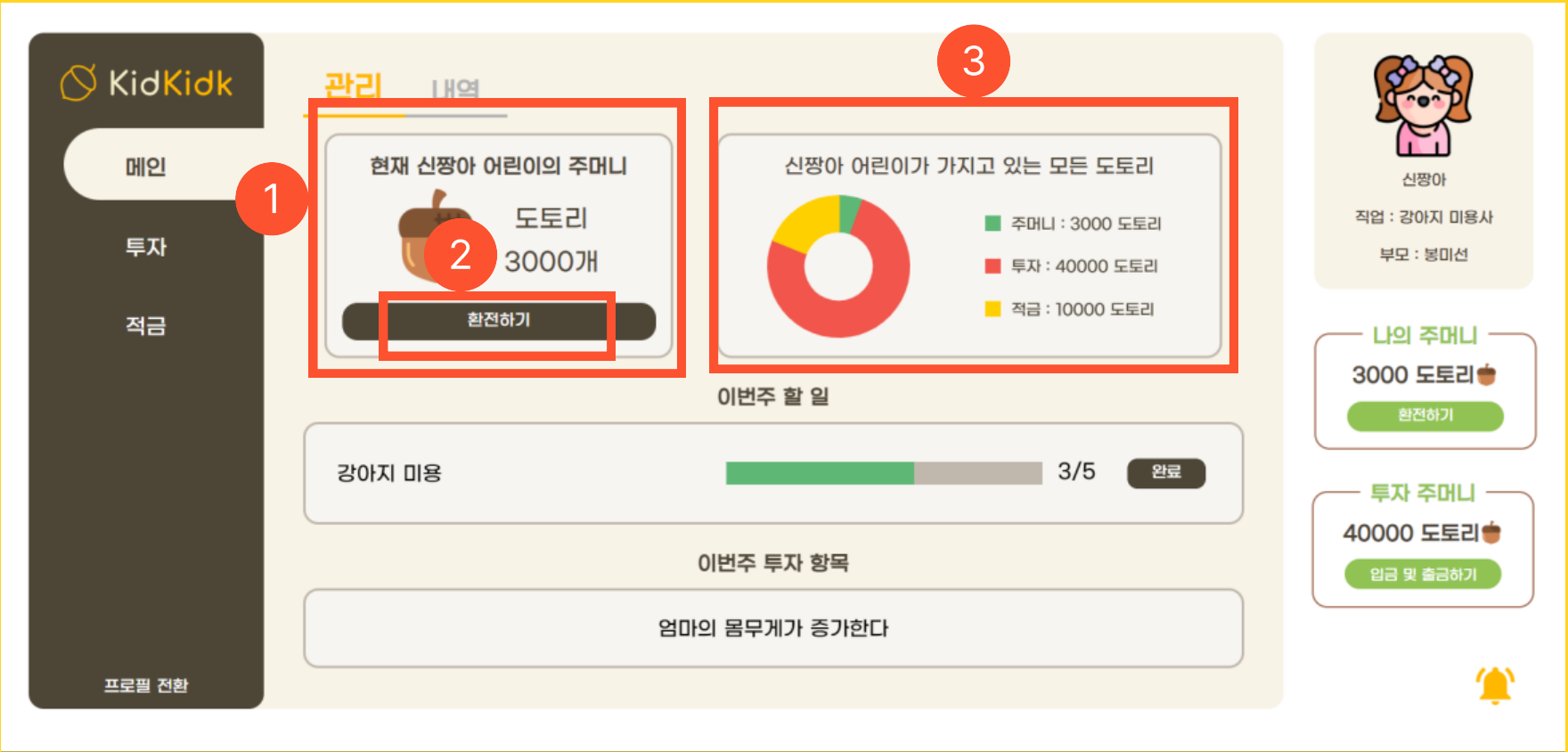


번호	기능 설명
1	클릭시 메인, 투자, 적금 페이지로 이동하는 네비바
2	다른 프로필로 전환할 수 있는 버튼
3	예금 관리 / 내역 페이지 탭으로 선택
4	자녀의 프로필 이미지, 직업, 부모 확인
5	자녀의 예금 잔액 확인 및 환전 페이지로 이동하는 버튼
6	자녀의 투자 잔액 확인 및 입/출금 모달 생성 버튼
7	각종 알림을 확인하는 모달 생성 버튼
8	알림 현황 확인 및 읽은 알림 삭제

화면 번호 : 05 - 02

기능 분류 : 자녀 예금 관리 내역 및 업무 확인

화면 이름 : 자녀 메인(관리) 페이지

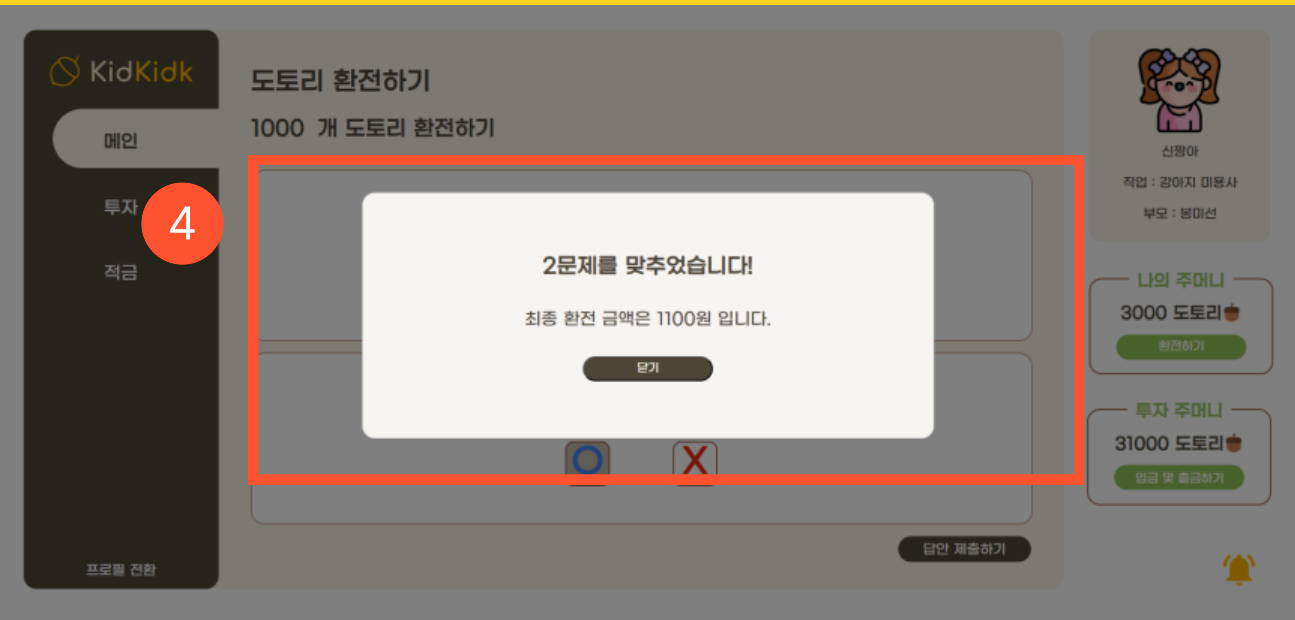
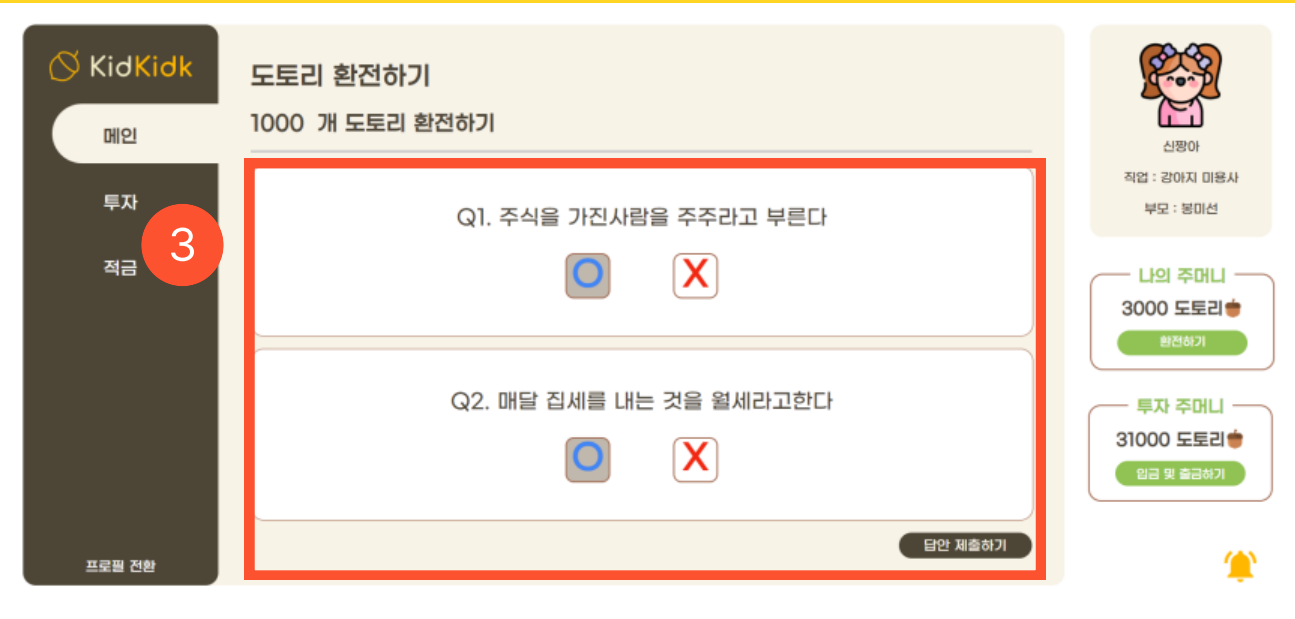


번호	기능 설명
1	자녀의 예금 주머니 잔액 확인
2	클릭 시, 환전 페이지로 이동
3	자녀의 모든 자산 내역 한 눈에 확인
4	자녀의 업무 및 업무 진척도 확인
5	클릭 시, 부모에게 업무 완료 알림이 감
5	부모의 업무 완료 확인 후 업무 진척도 +1 증가
6	현재 진행되고 있는 투자 항목 확인

화면 번호 : 05 - 03

기능 분류 : 환전

화면 이름 : 자녀 환전 페이지

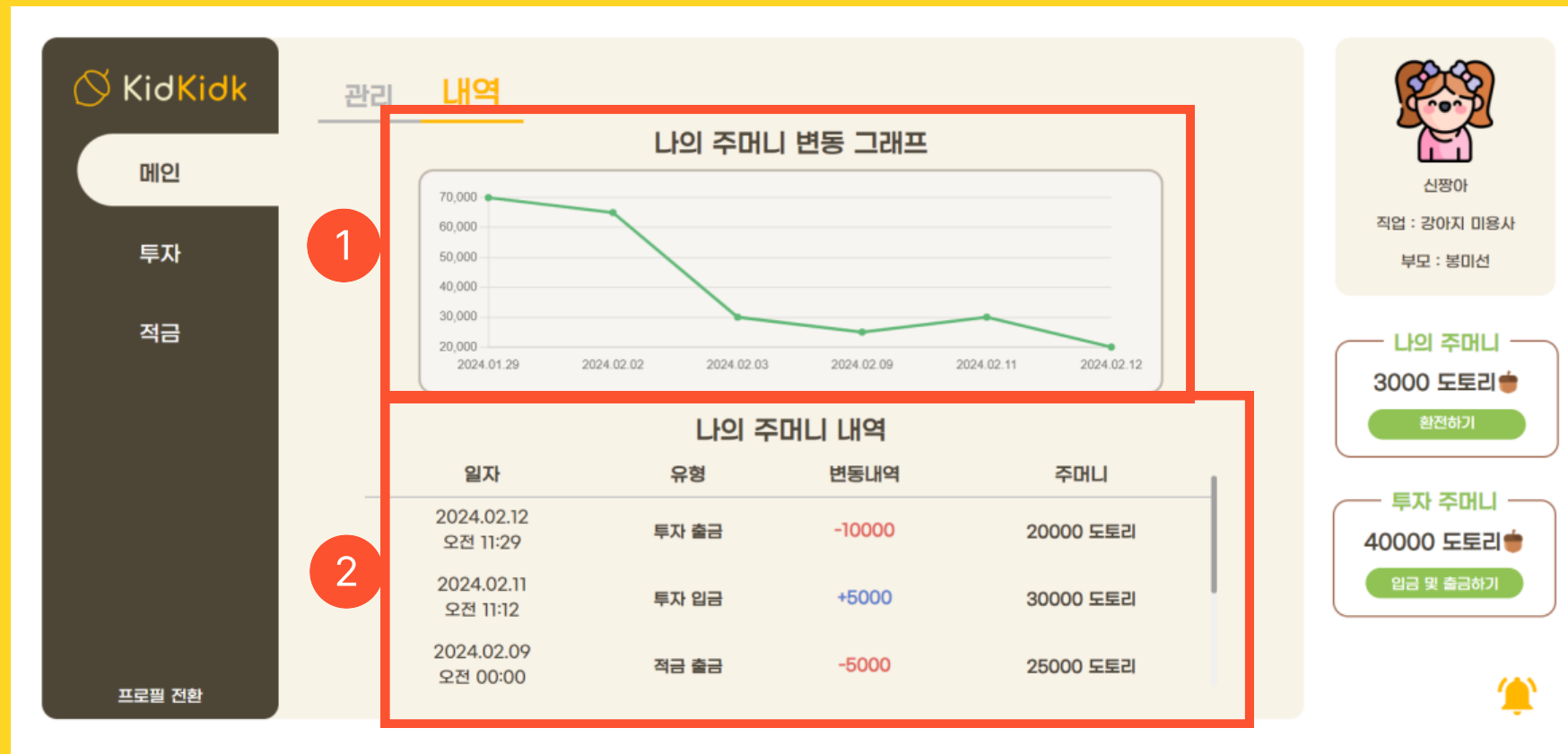


번호	기능 설명
1	입력 창에 환전할 금액 작성
1	환전 가능 금액보다 많을 시, 퀴즈 시작 버튼 비활성화
2	버튼 클릭 시, 아래에 퀴즈 출제
3	문제에 맞는 답을 체크
3	답을 선택하지 않으면 모달 창 팝업 활성화
4	2문제 모두 정답이면 +10% 추가 지급
4	1문제 정답이면 입력 금액만큼 환전
4	0문제 정답이면 -10% 감액 후 지급

화면 번호 : 05 - 05

기능 분류 : 예금 내역 확인

화면 이름 : 자녀 메인(내역) 페이지

[illegible]

화면 번호 : 06 - 01

기능 분류 : 투자 정보 관리 확인

화면 이름 : 자녀 투자(관리) 페이지

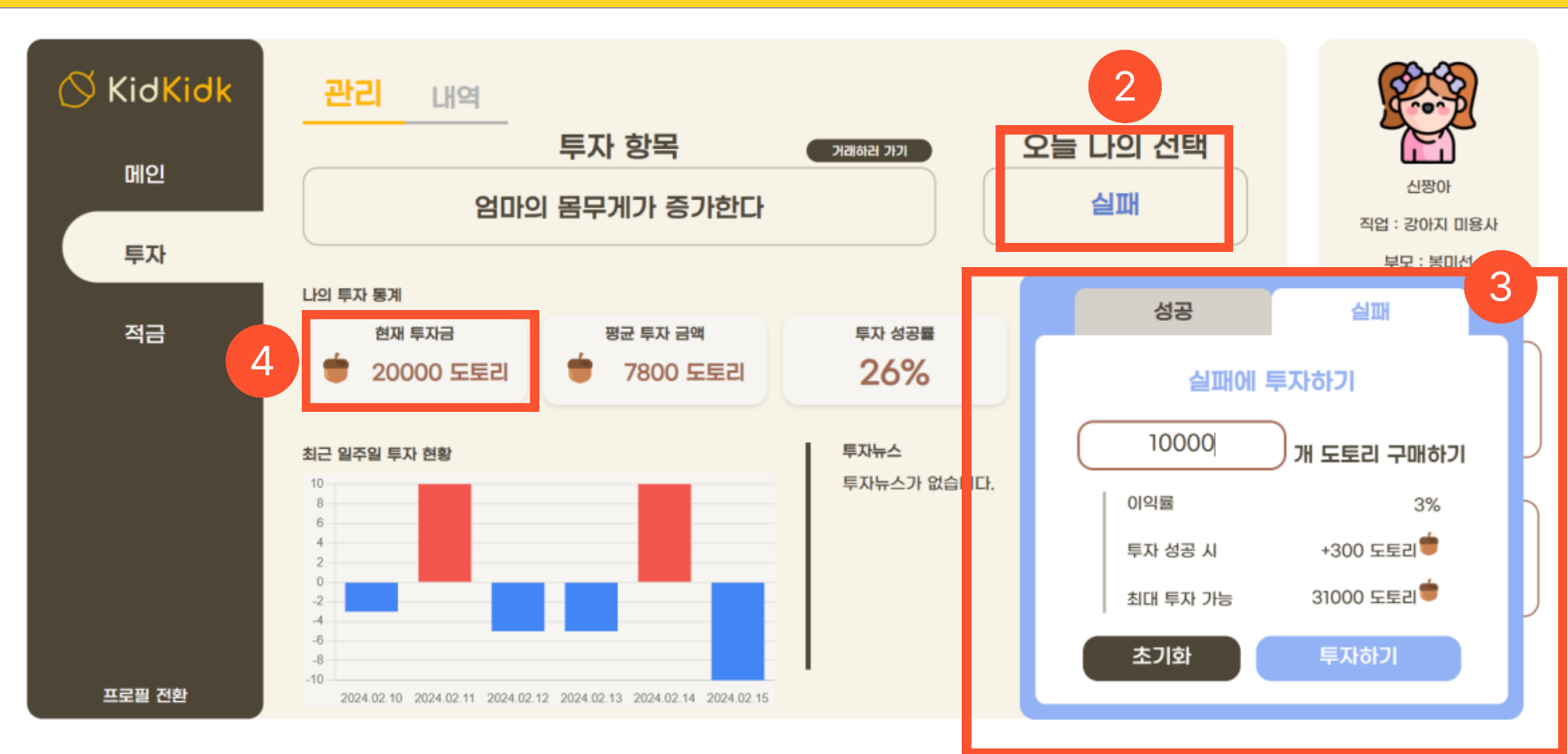


번호	기능 설명
1	자녀의 현재 투자 항목 확인 및 거래 버튼
2	현재 투자 항목에 대한 오늘 자녀의 투자 선택 확인
3	현재 투자 항목에 투자한 금액 확인
4	자녀의 평균 투자 금액 확인
5	자녀의 평균 투자 성공률 확인
6	자녀의 이익률 확인
7	자녀의 최근 일주일 투자 현황 확인
7	투자 성공 시 빨간색, 실패 시 파란색으로 표시
8	투자 항목에 대해 등록된 투자 뉴스 확인

화면 번호 : 06 - 02

기능 분류 : 투자 거래 진행

화면 이름 : 자녀 투자(관리) 페이지



번호	기능 설명
1	거래하러 가기 버튼 클릭 시, 모달 창 열림
1	모달 창에서 재투자 진행 시, 투자 선택 수정됨
2	성공 / 실패 투자 선택 확인
3	투자 선택 모달 창, 탭으로 선택 창 이동
3	현재 이익률, 입력된 투자금에 대한 이익액 확인
3	입력 창에서 최대 투자 가능 금액보다 큰 금액 입력 시, 투자하기 버튼 비활성화
3	초기화 버튼 클릭 시, 투자 초기화 가능
4	현재 투자 항목에 대한 투자금 확인



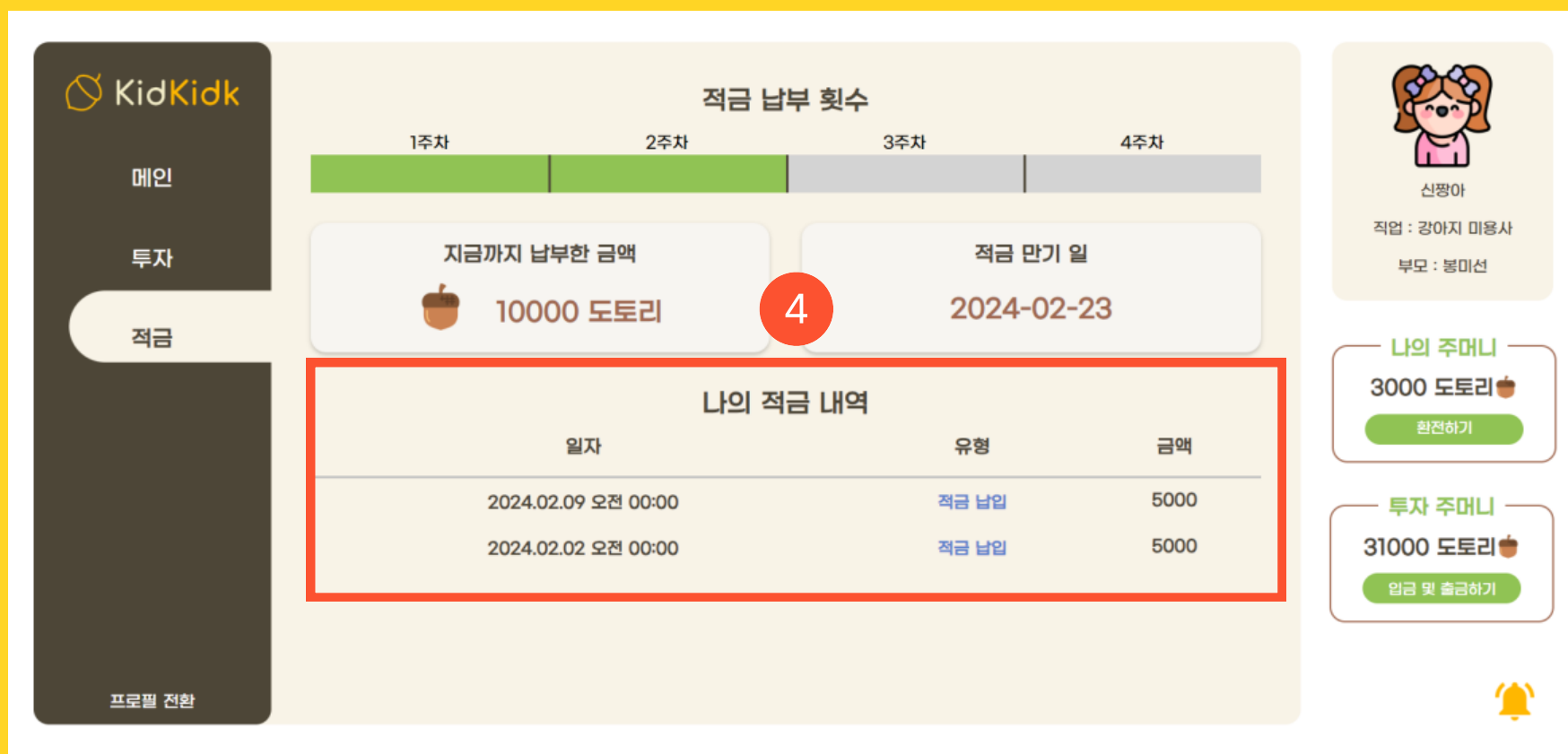
화면 번호 : 07 - 01

기능 분류 : 적금 계좌 생성

화면 이름 : 자녀 적금 페이지

번호	기능 설명
1	적금 계좌 만들기 클릭 시, 튜토리얼 모달 창 열림
2	튜토리얼 모달 창으로 적금 설명 진행
3	적금 계좌 생성 모달 창에서 매주 납입할 금액 설정
3	적금 만기 예정일은 오늘로부터 4주 뒤
3	적금 납입은 적금 생성일 다음날 부터 자동이체
3	매주 납입될 요일, 만기 시 예상 환금액 확인

화면 이름 : 자녀 적금 페이지

[illegible]



시연 시나리오
- 끝 -

