

# BIO-CREATOR

**Sito web personale-Progetto HTML & CSS**

**Autrice**  
**Barletta Chiara**

**Github:**

**<https://github.com/junior5969>**

**<https://junior5969.github.io/Il-mio-portfolio/>**

# INDICE

**01.**

**INTRO**

**02.**

**OBIETTIVO**

**03.**

**STRUTTURA**

**04.**

**DESIGN**

**05.**

**CONCLUSIONI**

# 01. INTRO

**Chi sono**

**Perchè “Bio-Creator”**





Ciao! sono Chiara Barletta e sono una biologa.

“Bio-Creator” racconta il mio passaggio dal laboratorio alla tastiera, spinta dalla passione per la tecnologia, l’arte ed il web-design.

La parola “Bio” richiama il mio background professionale come biologa, e il termine “Creator” rappresenta il mio nuovo percorso come web developer, con l’obiettivo di progettare pagine web dove la creatività è alla base .

Il tutto con un gioco di parole che richiama le mie iniziali B-C!!



# 02. OBIETTIVO

**Linee guida del progetto**

**Visione personale**





## **LINEE GUIDA**

Realizzare un sito web personale in HTML e CSS, contenente una piccola bio introduttiva, il proprio CV ed eventuali progetti realizzati

# ...un messaggio per chi vuole cambiare strada

Ho trasformato il mio iniziale percorso da biologa in un **punto di forza**, unendo rigore scientifico e creatività digitale.

Questo progetto segna il **primo passo** concreto nella mia **evoluzione** come web developer, un passaggio che racconta più di un cambiamento tecnico: racconta la volontà di **reinventarsi**.


Con questo progetto, voglio trasmettere un messaggio a chi non proviene dal mondo tech: **non è mai troppo tardi** per imparare, costruire, creare qualcosa di proprio.

## IO CI STO RIUSCENDO, PUOI FARLO ANCHE TU!

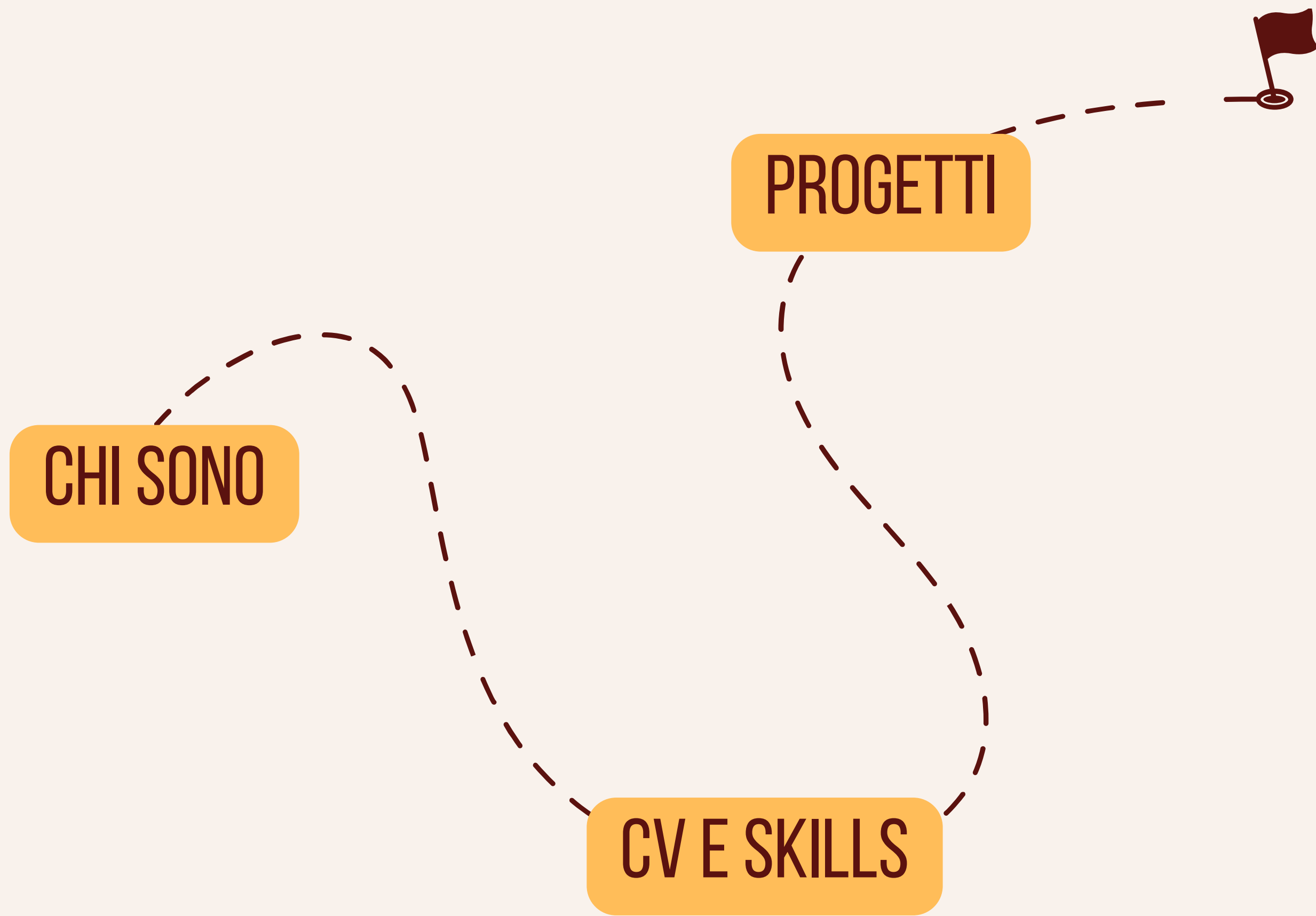


# 03. STRUTTURA

L'ordine delle sezioni è stato pensato per accompagnare il visitatore dalla scoperta iniziale alla conoscenza più approfondita del mio profilo, seguendo una logica di navigazione progressiva.










# 04. DESIGN

## Palette colori e Tipografia



# PALETTE COLORI



Ho scelto una palette cromatica composta principalmente da toni del blu e del grigio, per trasmettere:

- ◆ Professionalità grazie ai toni del blu scuro che evocano competenza tecnica e rigore;
- ◆ Freschezza con il celeste e il beige, che alleggeriscono l'interfaccia rendendola accogliente;
- ◆ Neutralità visiva e leggibilità con i toni del grigio per un contrasto equilibrato;
- ◆ Un tocco personale con il blu petrolio, rappresentando la mia creatività.

# TIPOGRAFIA

## Faustina

Elegante e professionale, dona al testo un tono autoriale, richiamando il mio background scientifico.

### Soft skills

- Comunicazione
- Problem Solving
- Attenzione ai dettagli

## Roboto

Font neutro che aggiunge uniformità e sobrietà, senza rubare la scena agli altri elementi.



Istruzione e formazione

# TIPOGRAFIA

## Lexend

Scelto per la sua pulizia e modernità,  
comunica chiarezza e accessibilità.

Ciao  
Sono Chiara!

## Ibarra Real Nova

Un font che richiama il mondo editoriale  
e rispecchia la mia attenzione al  
dettaglio.

Questo è il  
mio curriculum



# 05. CONCLUSIONI



**Riepilogo e riflessione finale**

Questo progetto è stato molto più di un esercizio su HTML e CSS:  
è stato un modo per misurarmi concretamente con ciò che sto imparando,  
applicando teoria, logica e design a un'idea personale.  
Ho imparato quanto sia importante progettare con intenzione, dare struttura ai  
contenuti e creare interfacce che raccontano una storia.  
Ma soprattutto, ho capito che la creatività ha spazio anche nel codice, e che ogni  
riga scritta è un piccolo passo verso la mia nuova identità professionale.

**Non è solo una pagina web:  
è l'inizio di un percorso reale.**

