


캘린더아이콘

어린이집 이름



자식 이름

반 이름

알림장

성장
일지

활동
사진

버스

상담

서류

(알림 기능 - 위에 띄워지게)

- 아이 버스 탑승 알림
- 아이 버스 도착 알림
- 알림장 수신 알림
- 활동사진 수신 알림
- 성장일기 수신 알림

뒤로가기 버튼



알림장

알림장 제목 검색 기능

0000년 0월

일자

요일

알림장 제목

알림장 내용

일자


요일

알림장 제목

알림장 내용

☐ 알림장

(모달)

반이름 + '교사'

알림장 제목

알림장 내용

닫기 버튼

년 월 일

닫기 버튼

활동사진 페이지

뒤로가기 버튼

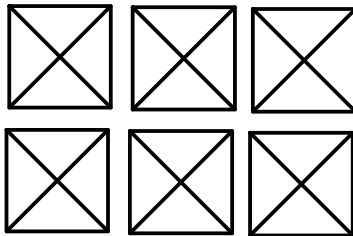


활동 사진

년 월 일 선택

0000년 0월 0일

처음 렌더링 시
전체 목록 조회



성장일지 페이지

뒤로가기 버튼



성장일지

년&월 선택

처음 렌더링 시
전체 목록 조회

0000년 0월

일자

요일

클릭 이벤트에 따라
(F) 배경이미지 삽입,
글 안보이게 숨기기
(T) 배경이미지 제거,
글 보이게 하기

일자

요일

성장일지 디테일 페이지

뒤로가기 버튼



성장일지



뒤로가기 버튼

서류

투약/결석 선택

아이 이름

약의 종류
0000년 0월 0일 ~ 0000년 0월 0일

글쓰기
버튼



서류 제출 페이지

뒤로가기 버튼



서류 제출

투약/결석 선택

시작일 - 끝일 선택

(투약 선택 시)

- 약의 종류
- 투약 용량
- 투약 횟수
- 투약 시간
- 보관 방법
- 특이 사항

(결석 선택 시)

- 사유
- 기타 추가적인 사항

보내기 버튼

상담 페이지

뒤로가기 버튼

상담

상담 일정 신청 버튼

<화면에 보여지는 것들>
반선생님 이름,
학부모 이름(아이 이름),
상담 날짜,
상담 시간

상담날짜+시간이
빠른 순서대로 정렬되어
있음

상담 시작 가능,
상담 예정,
지난 상담
화면에서 구분시켜주기
-지난 상담은 어둡게 등

선생님이 학부모에
게 상담 신청을 하
면 상담일정을 잡을
수 있는 버튼이 보
임


상담 예약 신청 페이지

뒤로가기 버튼




상담 예약

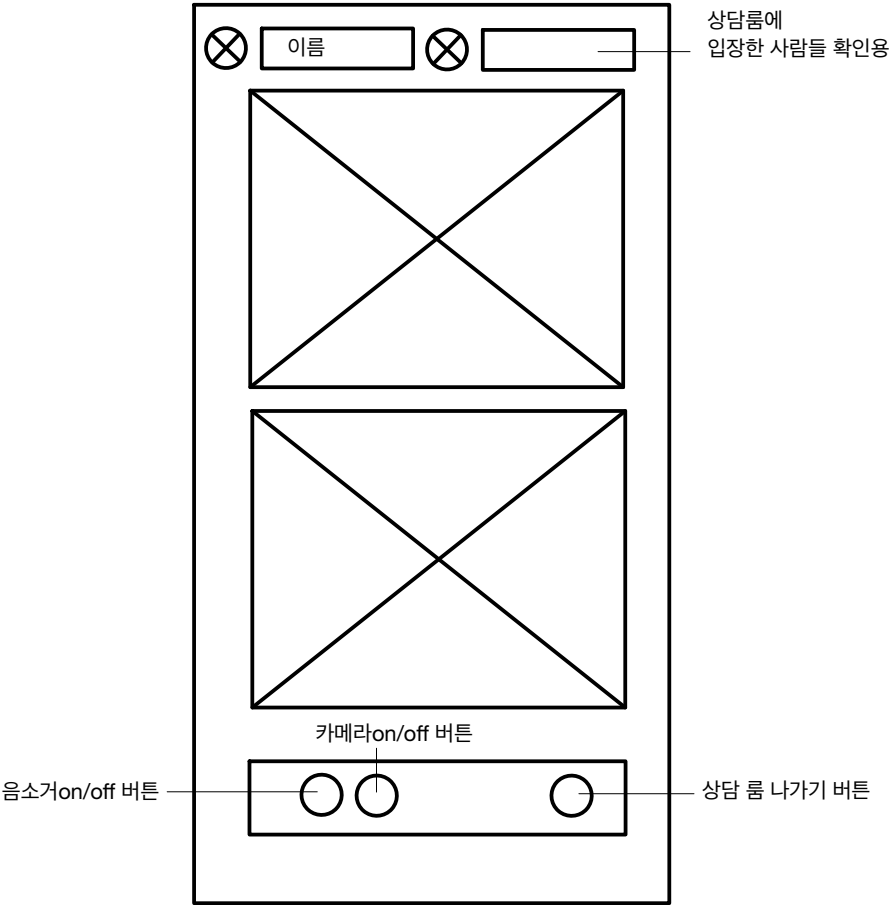
교사가 보낸 상담 제목

A large rectangular box intended for the user to enter the title of the consultation received from the teacher.

제출 버튼



상담 진행 페이지



버스 페이지

뒤로가기 버튼

The image shows a vertical rectangular container representing a mobile app page. At the top, there is a horizontal bar containing two buttons: a square '뒤로가기 버튼' (Back button) and a rectangular '버스' (Bus) button. Below this bar are two rectangular boxes containing the text '아이 탑승 확인 문구' (Child boarding confirmation message) and '아이 하차 확인 문구' (Child disembarking confirmation message). At the bottom of the container is a large square area with a diagonal 'X' mark, likely a placeholder for an image or a large confirmation message.

캘린더 페이지

뒤로가기 버튼

캘린더

달력

선택한 년 월 일

- 상담 일정
- 학사 일정