

B-S彩虹线

侯老师



目录

CONTENTS



何为彩虹线



如何运用彩虹线



彩虹线短线操作要点



彩虹线在股市的
运用



01

何为彩虹线

彩虹线是一套智能化交易系统，有明确的多空买卖点提示，何时做多何时做空一目了然，解决了交易最头疼的开仓择时问题，非常对于刚接触交易的朋友。

彩虹线主要有三部分：

- A、红色看涨区域；
- B、绿色看空区域；
- C、多空生命线（黄色）。

当行情处于生命线上方说明趋势偏多头，K线呈红色状态，此时宜择机做多为主，反之处于生命线下，说明趋势偏空头，K线显示为绿色，以开空单为主。

彩虹线图文介绍



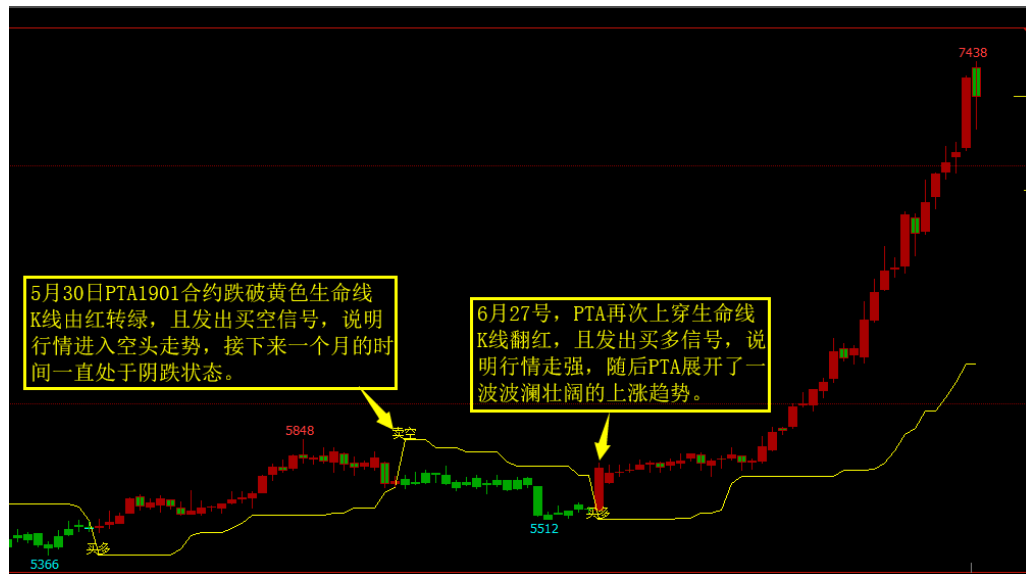
举例

以PTA1901合约为例：

2018年5月30号PTA跌破生命
线

K线由红转绿，且发出卖出（S）
信号，说明行情进入空头走势，
接下来的近一个月时间都处于震
荡回调之中。

随后在6月27号再次翻红上穿生
命线，且出现买入（B）信号，
随后便展开一轮波澜壮阔的上涨
走势。



如何运用彩虹线

一、用彩虹线做趋势

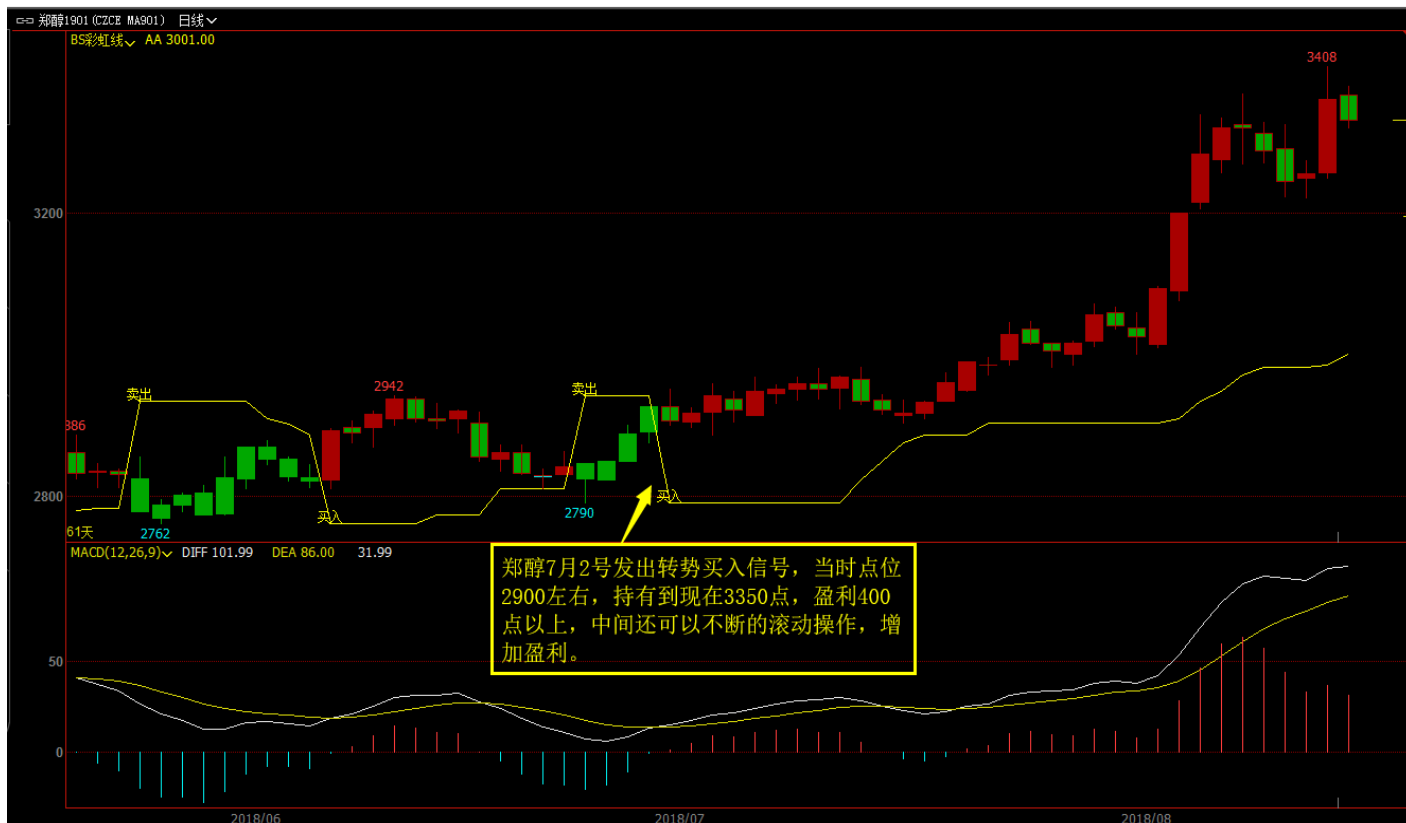
对于交易风格是以长线为主，持仓周期比较长的投资者，可以根据日线级别的交易信号进场：

- 当日K由绿转红发出做多信号时，轻仓进场持有；
- 当行情转势发出卖出信号时，全部平仓。

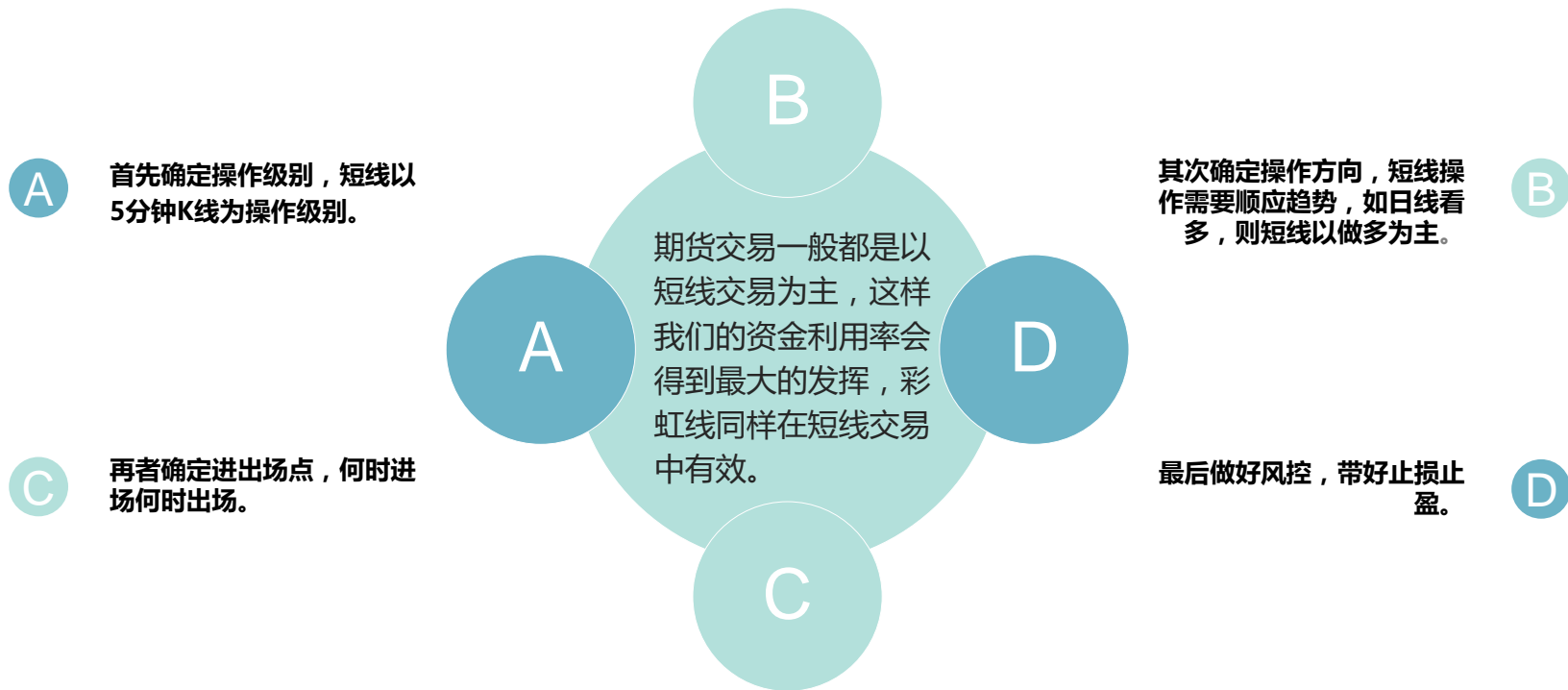
在持仓过程中，为了扩大利润，保护既有盈利，可以运用小周期信号进行加减仓操作，从而获取利润最大化：

- 日线趋势未变，60分钟图出现卖出信号，做出减仓操作；
- 待60分钟出现买入信号做出加仓操作，总仓位不变。

图文示例



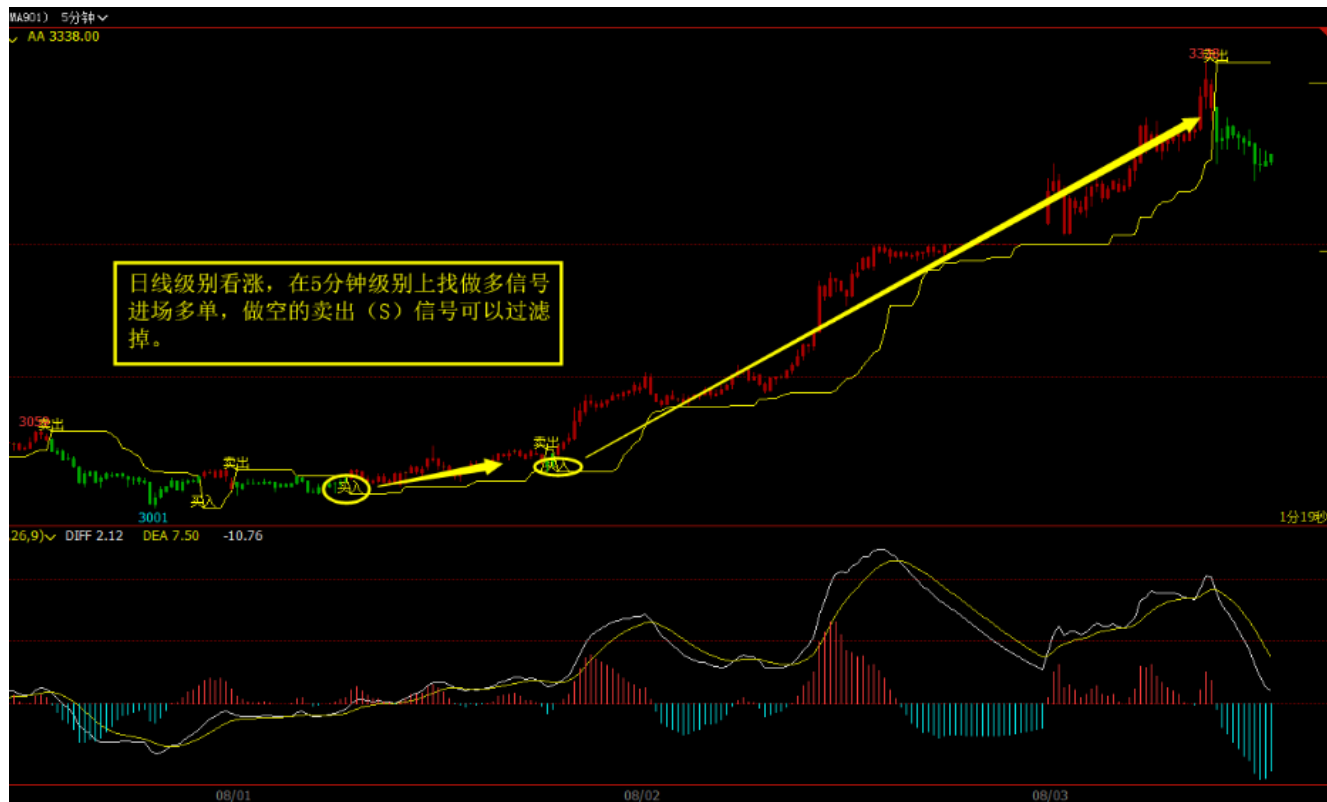
短线交易



同样郑醇为例，日线趋势向上，在小周期上找买入（B）信号做多。

见下图

图文示例



彩虹线的操作要点

1、大小周期要共振：

通俗点说就是要顺势，如果日线周期是红色看涨状态，那么尽量小周期不要做空而是以做多为主，即找买入（B）信号操作。

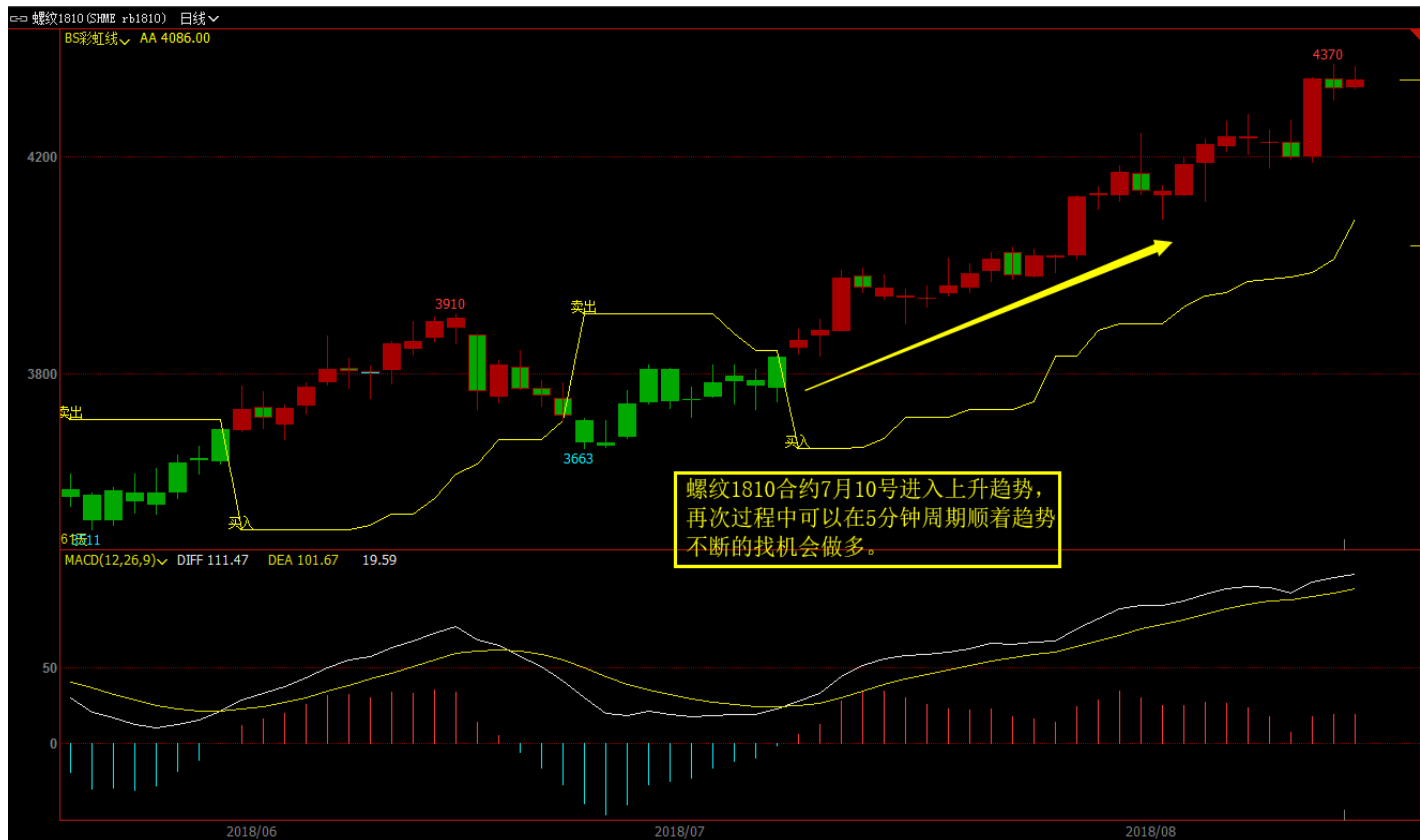
2、止盈要灵活：

因为短线会出现震荡走势，有些短线单本能本来能赚钱，但是一直持有的话可能会回吐利润，这个时候需要见好就收，不贪。

3、止损要坚决：

当发出反向信号时一定要止损，最低限度也要减仓，不能有鸵鸟心态。

大周期定趋势



小周期

小周期找进场机会

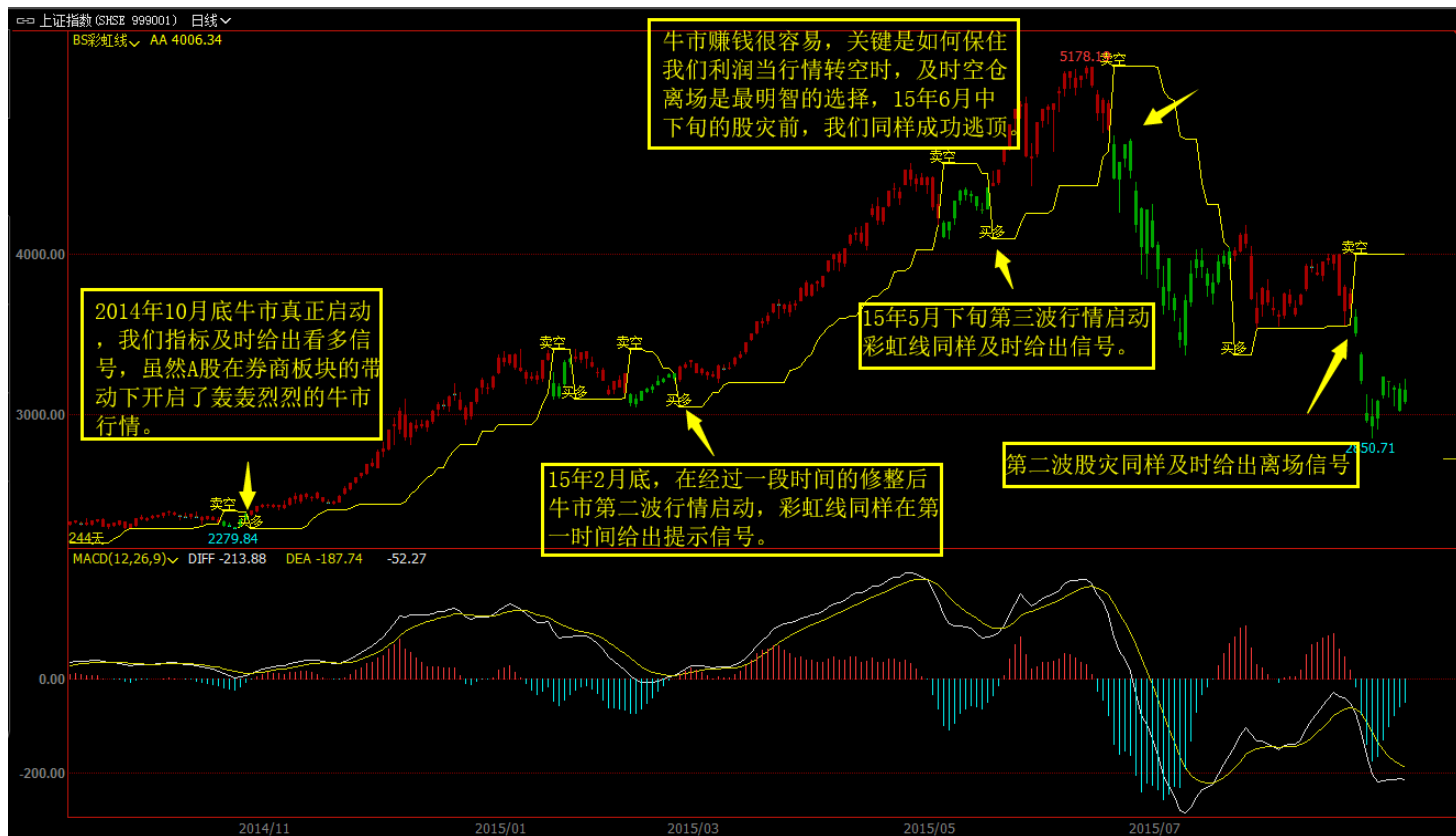
在螺纹日线周期看涨情况下，在五分钟周期只找做多信号顺势操作，当然不可能每次都是盈利的，所以短线出现卖出信号的时候该保本或者小亏离场一定要坚决离场。



彩虹线在股市当中的运用

- 彩虹线不仅在期货市场当中可以运用自如，同样我们的指标在股市当中也同样有效。
- 由于股票属于单向市场，没有做空机制，要想赚钱只有在行情好的时候多赚，在行情差的时候少亏，甚至不亏。所以对大盘的判断就很重要，大盘好时及时进场，转弱时及时逃顶。
- 右图是我们指标在上证指数15年时给出的信号，成功的把握住大涨，且及时逃顶成功。

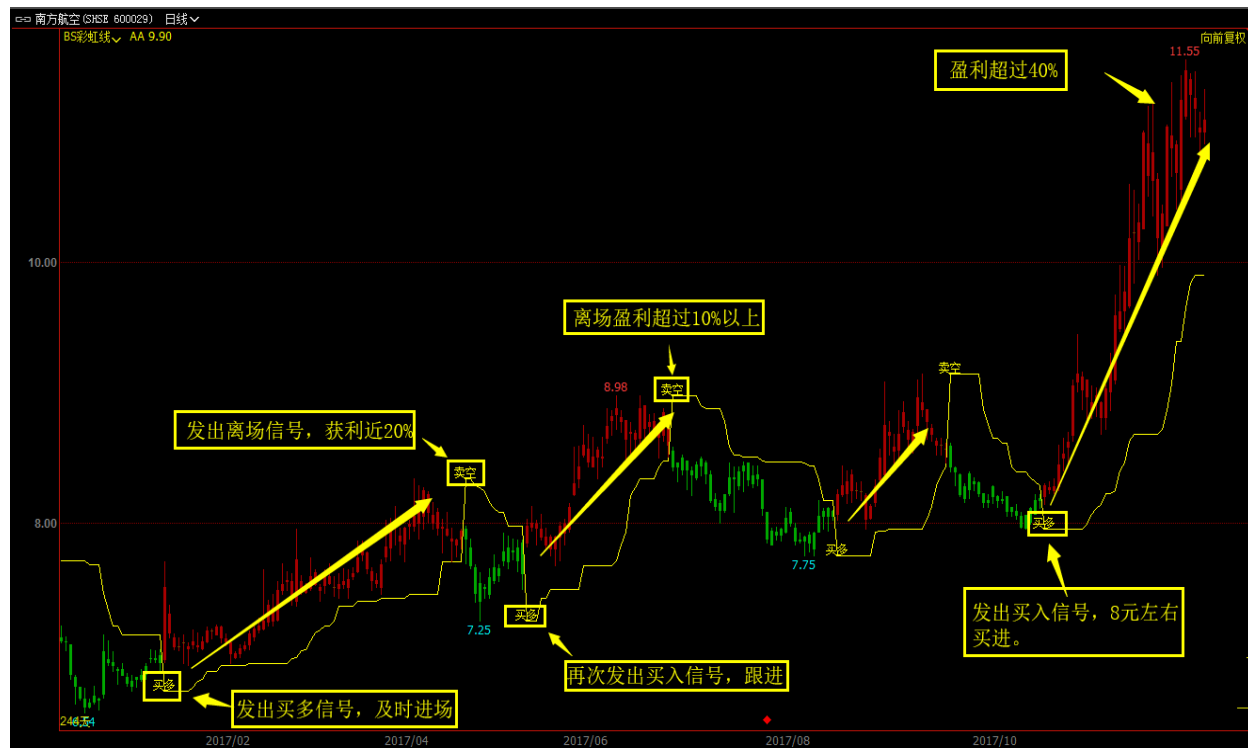
图文示例



个股运用

在个股中的运用

南方航空2017年初至年底，股价从7元附近最高涨至12块多，将近翻倍的行情，全年的上涨过程有4波，每一波上涨彩虹线都有及时给出买入和离场信号。



THANK YOU

B-S彩虹线安装指南

请您保持电话或者信息通畅，我们会有专业的客服和您取得联系，期待您的加入！

