



STEPN 运动代跑助手详细说明书

一 . 关于初衷

代跑助手完成已经有三四个月了，一直可以正常产币，从来没有被判 BOT！之所以没有第一时间对外发布，主要考虑对游戏生态的影响。项目发展到今天，身边很多朋友为了填补 STEPN 官方骚操作带来的经济损失，由于长期过度运动，形成膝盖积液，脚踝韧带受损。同样也到了降温降雨的恶劣天气高发季节，考虑到有太多家人由于亏损太多，还在努力坚持每一天回一点本。为了家人的健康和出行安全，同时能够按照预计的回本计划弥补损失，现如今把代跑助手对某一部分刚需人群开放授权使用，**请遵守使用规则，不要恶意散播。**

二 . 目标用户

目标用户主要包括下面这几类人：

1. 因为长期使用 STEPN 过度运动导致膝盖、脚踝等身体受损的家人。
2. 期望长期保持健康运动，因为临时有事情，或者临时出现恶劣天气，导致无法完成当日打卡记录等特殊情况的家人。
3. 由于第一次踏入 Web3，被过分割韭菜但依然坚持相信项目方的导致手上太多的鞋子依然没有清仓，还在努力的一个人承受一切，默默耕耘回本的家人。

除开这几类人，希望大家坚持 STEPN 给大家培养的运动习惯。尽管收入已经微薄，健康是自己的，一杯咖啡健康生活。请不要过分散播，和依赖助手，这样就违背了我们开放出来的初衷。

三 . 关于资产安全

代跑助手是在 STEPN 官方安装包外部包装了一层运动数据上报程序，它将运动数据直接提交到内部的官方 STEPN 应用中，对于 STEPN 安装包本身没有做任何破解处理。

再次强调，为了家人们的数字资产安全，**我们强烈建议您，专门预留一台手机出来安装我们的代跑助手**，只是登录账户，纯粹用来当代跑，千万不要直接在代跑助手中的 STEPN 上进行任何涉及财产安全的操作，如有丢失盗窃行为，我们将为此不负任何责任。

请严格遵守如下约定：

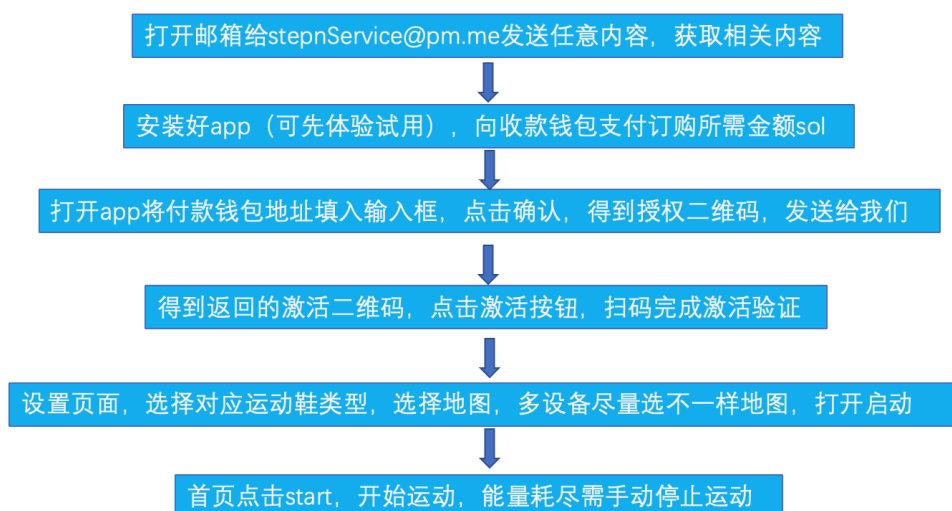
- 1、在原版 STEPN 上保持谷歌二次验证开启。
- 2、**专门预留一台手机出来安装我们的代跑助手**，只是登录账户，纯粹用来当代跑。
- 3、除了运动，不要在代跑助手内部进行任何与数字资产相关的操作（包括但不

限于捆绑钱包、引入助记词、浏览 STEPn 市场甚至挂单买卖宝石和鞋子等。**一切支付相关操作请回到官方 APP 上完成，保证个人数字资产安全。**)

4、尽管自代跑助手完成以来一直可以正常产币，我们已经尽量完善避归风险可能，但请悉知使用代跑助手带来可能的封号风险。



四． 使用方法



整体流程图


1. 安装包获取以及安装

如果您从朋友或者微信群，得到了我们的安装包，那么我们也强烈建议您，请使用**海外邮箱（gmail 等，因为国内邮箱会导致极度延迟，亦或者丢邮件，无法及时完成激活订购）**，给我们的邮箱：stepnService@pm.me 发送任意内容，即可通过自动回复得到实时更新的**订购价格，收款钱包地址，收款钱包二维码**，

代跑助手安装包和详细的安装说明书。请下载相关所需资料，并详细阅读安装使用说明书，获取安装之后，您可以共享安装包给自己其他设备逐一安装。其他渠道获取到的安装包可能被再次破解，导致后台无法完成对账，给您的资产带来损失同时也无法完成授权操作。为了您的资产安全，请务必主动获取一次新版本安装包。

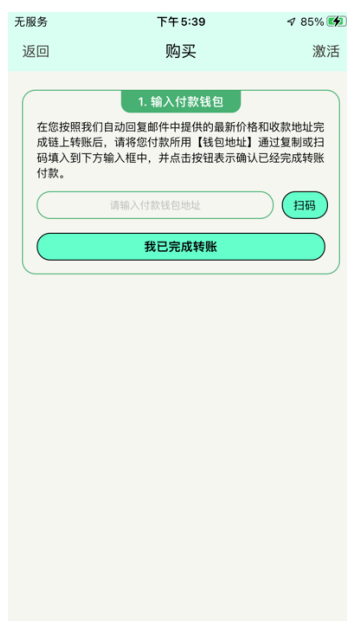
假如您本机上，已经安装 STEP N，那么，需要卸载，原来的 app，才能完成我们代跑助手的安装，如果您担心安全问题，**那么我们强烈建议您，专门预留一台手机出来安装我们的代跑助手**，只是登录账户，纯粹用来当代跑，其余有关交易的操作均在原来设备上完成。详细安装如下：已经成功拿到安装包，那么点击安装，过程中弹出证书，请选择授权信任，如果没有弹出证书，那么麻烦请选择手机 **设置-通用-设备管理** 里面选择**授权描述文件，选择信任** 即可完成安装。

2. 如何确认带跑助手安装成功

启动代跑助手应用，重新登录 STEP N 账户，为了避免数字资产丢失，**请确保已经在官方版本 STEP N 中开启谷歌验证**。完成登录后进入首页，可能会有一些新用户的弹窗，逐一忽略即可，主要关注首页界面上多出来一个图标，这个就是我们代跑助手的入口，如果没有显示，在确保网络正常的情况下，重新启动 app。如果还是没有，请重新按照第一步获取安装包并重新安装，也可以联系我们邮箱获得帮助：stepnService@pm.me

3. 代跑助手激活授权说明

点击代跑助手图标，会弹出提示，**免费体验一天**和进入订购页面。如果选择免费体验一天，那么就直接进入实际的助手使用设置界面了，当日体验过期之后，第二天会再次弹出。（日期以北京时间为结算标准）下面主要描述如何完成订购授权说明。选择进入订购页面，如下图所示：



整个激活订购流程分为两个步骤：

- 1). 一开始通过我们的官方邮箱 stepnService@pm.me，获取安装包等

的同时即可获取到**订购价格**，**收款钱包地址**，**收款钱包二维码**（在邮件下方跟安装包一起下载下来的，**建议实时获取，我们会更新**），后期二次支付，请实时获取这些信息。那么，复制邮件内 sol 链收款地址，或者打开附件内的收款钱包二维码，去官方 STEPn 的 Wallet，或者通过 Phantom 对钱包进行转账付款，支付对应的金额，即代表订购的使用周期，订购金额是可能会调整的，每次支付之前请实时获取，**请勿打错金额，系统机器人只支持上方三个价格的解析**，其他金额会导致订购失败，钱也无法退回。目前只支持 sol 的转账收款，暂不提供其他渠道付款。



2) **确认付款成功后**，打开我们代跑助手，将刚刚用于支付的钱包地址复制或者扫码填入输入框中，点击我已完成转账。下方会出现一个授权二维码，请将下方的授权二维码截图或拍照后，请使用**海外邮箱**（**gmail 等，因为国内邮箱会导致极度延迟，亦或者丢邮件，无法及时完成激活订购**），发送到我们的客服邮箱 stepnService@pm.me，并等待邮件回复，得到激活二维码，这个过程可能需要等待 5-10 分钟。收到回复邮件之后，打开邮件内的激活二维码，点击屏幕右上角的【**激活**】按钮，扫码完成授权。

特别说明 :该订购我们服务器记录生效,如果您收到给您回复邮件的激活二维码,假如您不完成扫码激活校验,那么他也在减少授权周期,请收到激活码之后立即完成激活使用。

4. 代跑助手具体使用说明

顺利完成订购激活，那么就进入代跑助手使用页面了，在订购周期结束之前，您点击桌面图标，每次会直接进入该页面了。



操作简单，点击模拟开关，即可开启助手功能，速度是根据您主鞋类型，选择相关类型的鞋子，Trainer 没有单列出来，可以选择 Runner 或者其他任意一个类别的即可，为避免官方封号的风险，路线我们会不停的更新和维护，一段时间，我们会通过官方邮箱更新丰富路线，如果有需要更新的，直接获取新的安装包，重新安装。点击开关打开之后，点击返回，去主页面点击 start，就可以看到代跑助手开始工作了，到能量耗尽，依然需要您主动终止跑步，跟之前跑步时候操作一样。我们的代跑助手，只负责完成在开始跑步这个阶段的跑步工作。

五 . 关于售后

我们的代跑助手会在项目运行周期内，一直保持最高效及时的更新维护。如若在使用过程中出现任何问题，bug，麻烦发邮件联系我们 stepnService@pm.me，我们会在收到邮件的第一时间完成处理。后期随着 STEP N 官方版本迭代，我们也会不断更新发布新的版本，通过邮件发送新安装版本给订购用户。

我们当下的代跑助手，价格可能会调整，以我们官方邮箱回复的实时价格为主，我们对账会校验付款时间和当时售价，匹配不上无法完成订购，有任何问题（需要补款的），我们客服会邮件通知，对已经完成订购的用户，在订购周期内不会发生任何改变。

暂时我们只释放了 iOS 版本，当前价格也只包含 iOS 版本价格，我们有安卓版本的代跑助手，但安卓安全机制不太完善，我们多次测试之后发现，能够破解进入游戏，处理售卖用户的数字资产，我们只能内部使用，外部释放可能会严重影响到用户的资产安全，这是我们绝对不想看到的结果，所以安卓用户，如果想用代跑助手就去买能跑 STEP N 的 6s 吧，拼多多很多，大概价位就是 260 左右一台，告知需要 ios15 的系统就行。

目前我们只对外提供了运动代跑助手，我们还有商城扫货机器人，监管某一个价格区间的某一类型机器人，比如监管卖错创世价格的鞋子，挂错价格的三级红宝石等，这些筛选分类监听，都是已经完成，测试并在使用的功能，后期根据市场需求，逐步对外另行发布，是另外的授权价格。