

03/05/2023
Julien ROLLAND

Permabook : Sauvegarde

Recherche d'un plug-in pour la sauvegarde:

Fichier Édition Affichage Historique Marque-pages Outils Aide

Tâches | Tableau kanban Ajouter des extensions • PermaBook X ajouter un plugin wordpress - R X +

localhost/permabook/wp-admin/plugin-install.php?s=sauvegarde&tab=search&type=term 90%

Bonjour, admin

This theme recommends the following plugin: [Jetpack – WordPress Website Builder](#).
[Begin installing plugin](#) | [Dismiss this notice](#)

Résultats de recherche Mises en avant Populaires Recommandées Favorites Mot-clé sauvegarde

86 éléments 1 sur 3

BackWPup – Extension de sauvegarde pour WordPress Actif Plus de détails
Planifiez des sauvegardes complètes de votre installation WordPress. Décidez quel contenu sera enregistré (Dropbox, S3...). Ceci est une version gratuite.
Par [Inpsyde GmbH](#)
★★★★☆ (1 003) Dernière mise à jour : il y a 3 mois
700 000+ installations actives Compatible avec votre version de WordPress

Jetpack – WP Security, Backup, Speed, & Growth Installer maintenant Plus de détails
Améliorez votre sécurité WP avec des outils puissants et rapides, comme la sauvegarde et la recherche de logiciels malveillants. Obtenez des outils gratuits essentiels tels que des statistiques, un réseau de diffusion de contenu et le partage sur les réseaux sociaux.
Par [Automattic](#)
★★★★☆ (1 872) Dernière mise à jour : il y a 19 heures
5 millions et + installations actives Compatible avec votre version de WordPress

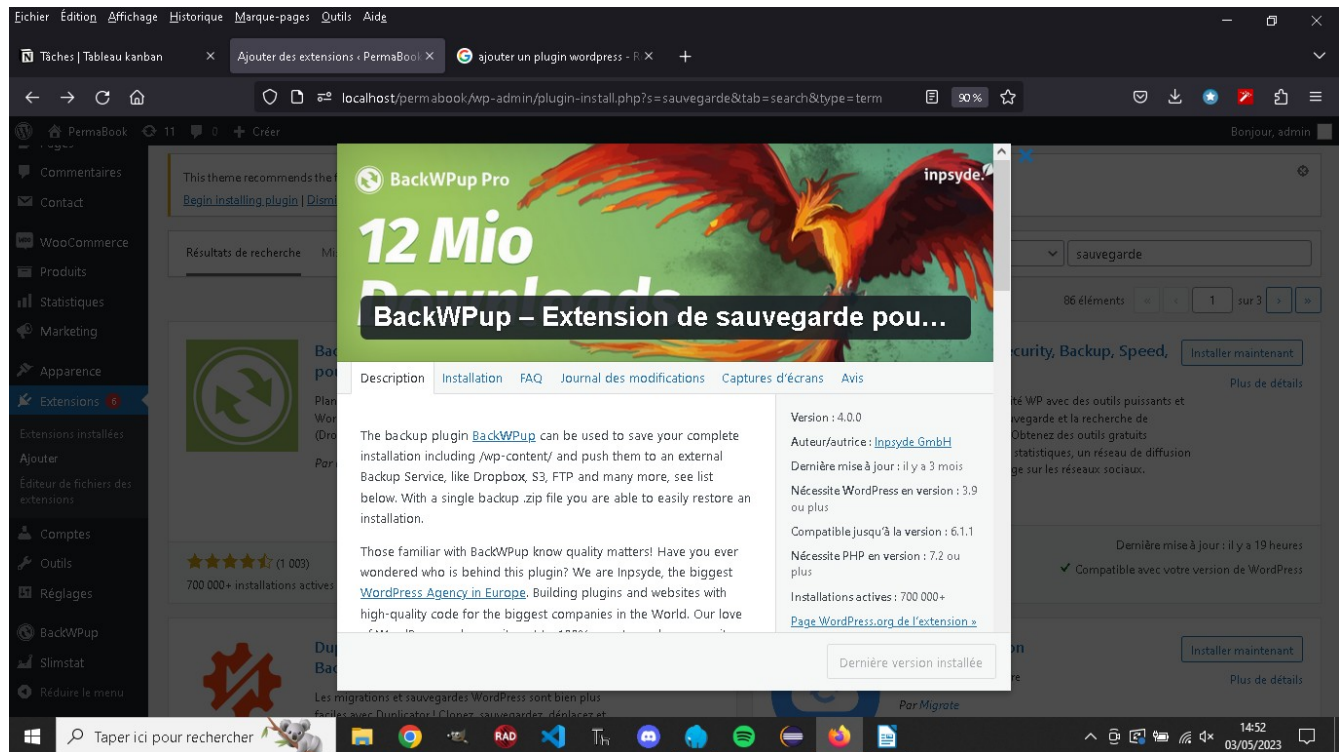
Duplicator – WordPress Migration & Backup Plugin Installer maintenant Plus de détails
Les migrations et sauvegardes WordPress sont bien

Backup Migration Installer maintenant Plus de détails
Backup Migrate Restore

Taper ici pour rechercher

14:50 03/05/2023

Plug-in choisi:



The screenshot shows the WordPress admin interface with the 'Ajouter des extensions' (Add new plugins) page. A modal window for 'BackWPup Pro' is open, displaying its details. The modal has a header with the plugin name and a large '12 Mio Downloads' badge. Below this, there are tabs for 'Description', 'Installation', 'FAQ', 'Journal des modifications', 'Captures d'écrans', and 'Avis'. The 'Description' tab is active, showing the plugin's features and compatibility. The 'Installation' tab is also visible, showing the 'Installer maintenant' button. The modal also displays the version (4.0.0), author (Inpsyde GmbH), and compatibility information.

BackWPup Pro
12 Mio Downloads
BackWPup – Extension de sauvegarde pou...

Description Installation FAQ Journal des modifications Captures d'écrans Avis

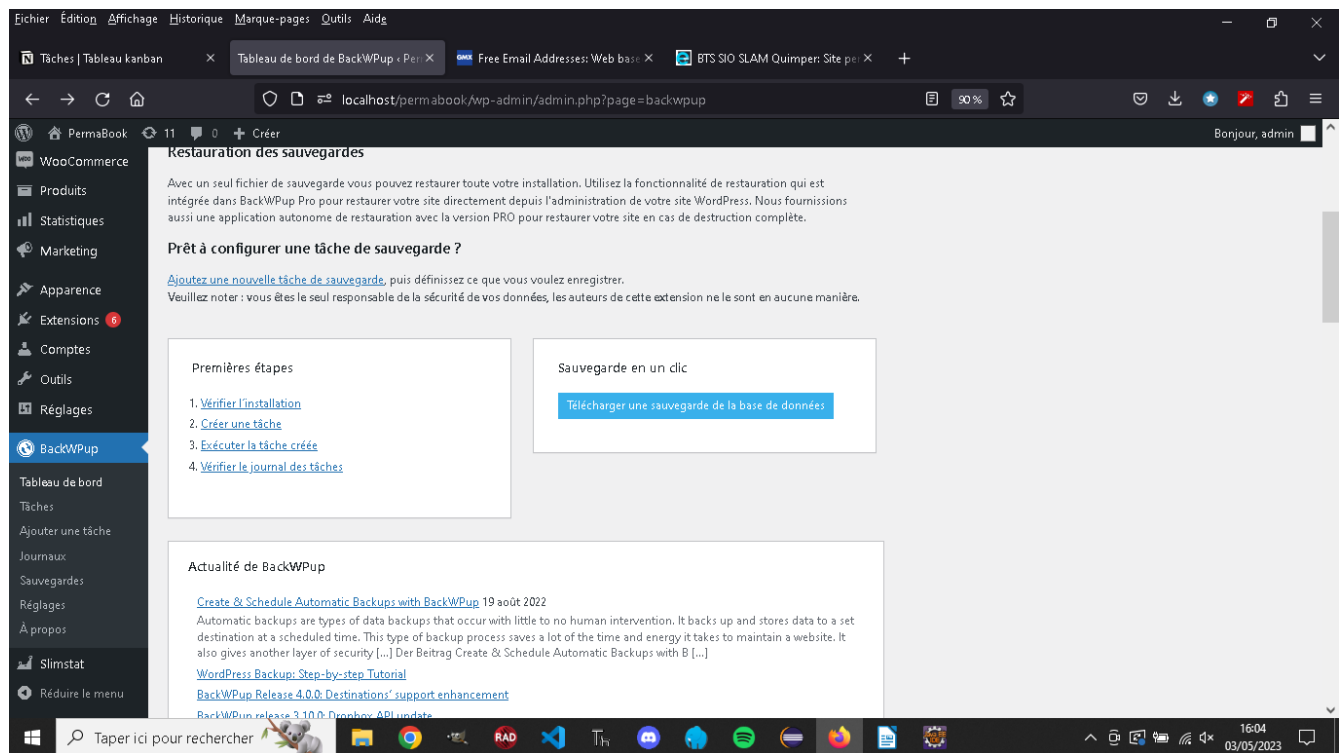
The backup plugin **BackWPup** can be used to save your complete installation including /wp-content/ and push them to an external Backup Service, like Dropbox, S3, FTP and many more, see list below. With a single backup .zip file you are able to easily restore an installation.

Those familiar with BackWPup know quality matters! Have you ever wondered who is behind this plugin? We are Inpsyde, the biggest [WordPress Agency in Europe](#). Building plugins and websites with high-quality code for the biggest companies in the World. Our love for WordPress is obvious in every line of code.

Version : 4.0.0
Auteur/autrice : [Inpsyde GmbH](#)
Dernière mise à jour : il y a 3 mois
Nécessite WordPress en version : 3.9 ou plus
Compatible jusqu'à la version : 6.1.1
Nécessite PHP en version : 7.2 ou plus
Installations actives : 700 000+
[Page WordPress.org de l'extension »](#)

Dernière version installée

Début de la configuration d'une tâche :



The screenshot shows the 'Tableau de bord BackWPup' (BackWPup dashboard) in the WordPress admin interface. The page is titled 'Restauration des sauvegardes' (Restore backups) and provides instructions on how to restore a backup. It also includes a section for 'Prêt à configurer une tâche de sauvegarde ?' (Ready to configure a backup task?) with a list of steps: 1. Vérifier l'installation, 2. Créer une tâche, 3. Exécuter la tâche créée, and 4. Vérifier le journal des tâches. A button 'Télécharger une sauvegarde de la base de données' is visible. The page also features an 'Actualité de BackWPup' (BackWPup news) section with a link to 'Create & Schedule Automatic Backups with BackWPup'.

Restauration des sauvegardes

Avec un seul fichier de sauvegarde vous pouvez restaurer toute votre installation. Utilisez la fonctionnalité de restauration qui est intégrée dans BackWPup Pro pour restaurer votre site directement depuis l'administration de votre site WordPress. Nous fournissons aussi une application autonome de restauration avec la version PRO pour restaurer votre site en cas de destruction complète.

Prêt à configurer une tâche de sauvegarde ?

[Ajoutez une nouvelle tâche de sauvegarde](#), puis définissez ce que vous voulez enregistrer.
Veuillez noter : vous êtes le seul responsable de la sécurité de vos données, les auteurs de cette extension ne le sont en aucune manière.

Premières étapes

1. [Vérifier l'installation](#)
2. [Créer une tâche](#)
3. [Exécuter la tâche créée](#)
4. [Vérifier le journal des tâches](#)

Sauvegarde en un clic

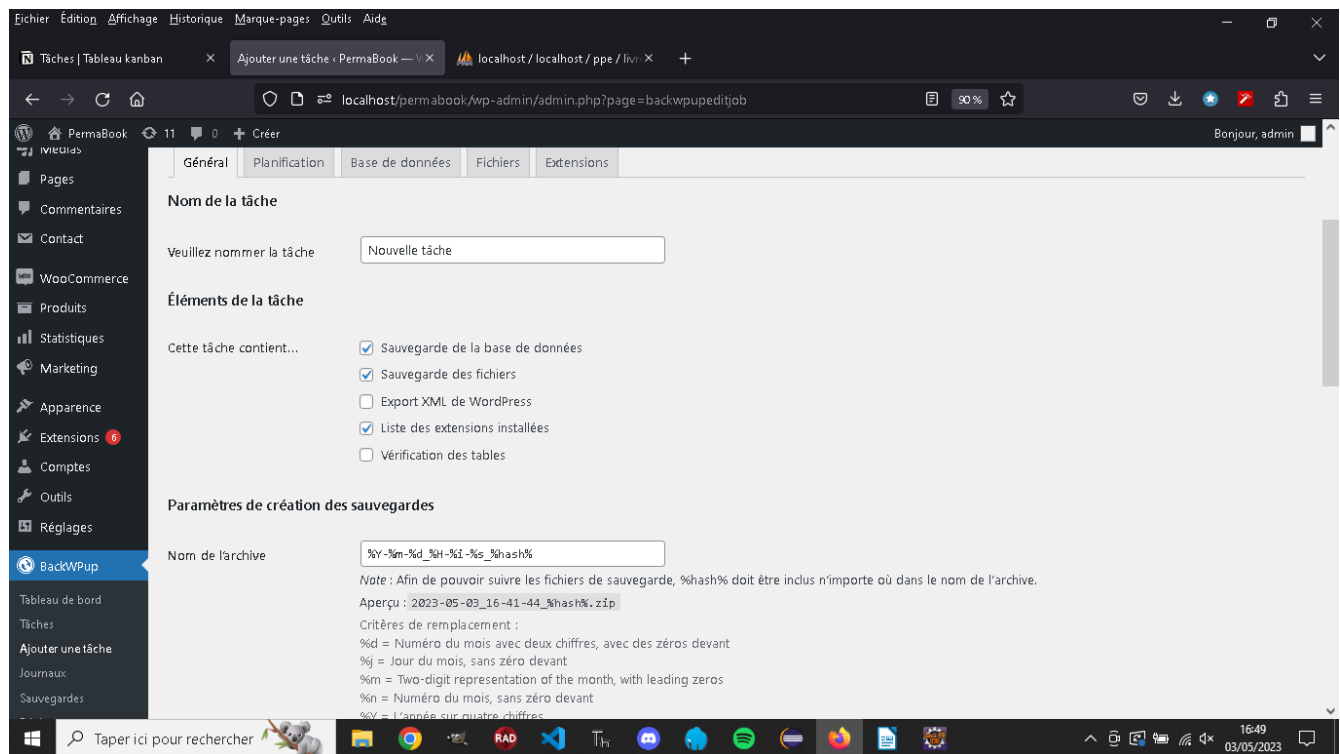
[Télécharger une sauvegarde de la base de données](#)

Actualité de BackWPup

[Create & Schedule Automatic Backups with BackWPup](#) 19 août 2022
Automatic backups are types of data backups that occur with little to no human intervention. It backs up and stores data to a set destination at a scheduled time. This type of backup process saves a lot of the time and energy it takes to maintain a website. It also gives another layer of security [...] Der Beitrag Create & Schedule Automatic Backups with B [...]

[WordPress Backup: Step-by-step Tutorial](#)
[BackWPup Release 4.0.0: Destinations' support enhancement](#)
[BackWPup release 3.10.0: Dropbox API update](#)

Créer une tâche de sauvegarde :



Fichier Édition Affichage Historique Marque-pages Outils Aide

Tâches | Tableau kanban Ajouter une tâche - PermaBook - localhost / localhost / ppe / livr

localhost/permaBook/wp-admin/admin.php?page=backwpupeditjob

Bonjour, admin

Général Planification Base de données Fichiers Extensions

Nom de la tâche

Veillez nommer la tâche

Éléments de la tâche

Cette tâche contient...

- ☒ Sauvegarde de la base de données
- ☒ Sauvegarde des fichiers
- ☐ Export XML de WordPress
- ☒ Liste des extensions installées
- ☐ Vérification des tables

Paramètres de création des sauvegardes

Nom de l'archive

Note : Afin de pouvoir suivre les fichiers de sauvegarde, %hash% doit être inclus n'importe où dans le nom de l'archive.

Aperçu : 2023-05-03_16-41-44_%hash%.zip

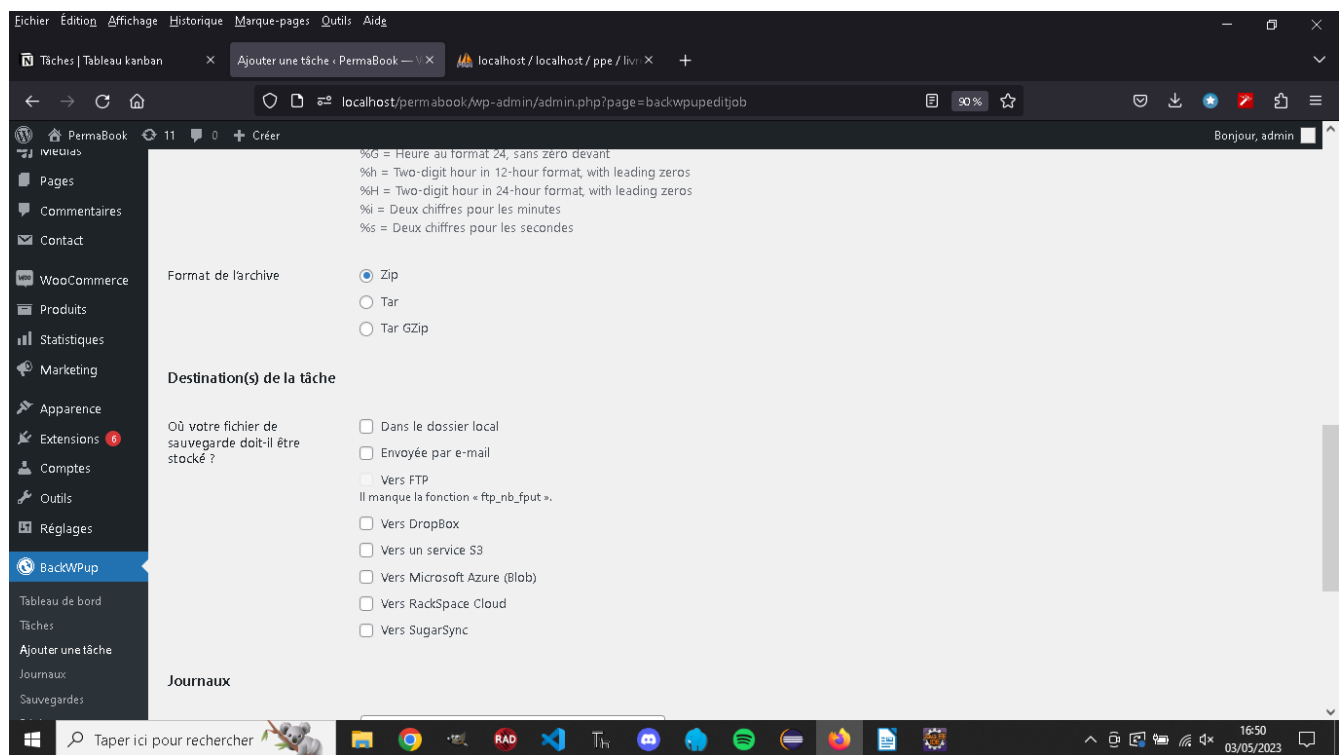
Critères de remplacement :

- %d = Numéro du mois avec deux chiffres, avec des zéros devant
- %j = Jour du mois, sans zéro devant
- %m = Two-digit representation of the month, with leading zeros
- %n = Numéro du mois, sans zéro devant
- %Y = L'année sur quatre chiffres

Taper ici pour rechercher

16:49 03/05/2023

Choisir le format de l'archive :



Fichier Édition Affichage Historique Marque-pages Outils Aide

Tâches | Tableau kanban Ajouter une tâche - PermaBook - localhost / localhost / ppe / livr

localhost/permaBook/wp-admin/admin.php?page=backwpupeditjob

Bonjour, admin

%G = Heure au format 24, sans zéro devant
%h = Two-digit hour in 12-hour format, with leading zeros
%H = Two-digit hour in 24-hour format, with leading zeros
%i = Deux chiffres pour les minutes
%s = Deux chiffres pour les secondes

Format de l'archive

- ☒ Zip
- ☐ Tar
- ☐ Tar GZip

Destination(s) de la tâche

Où votre fichier de sauvegarde doit-il être stocké ?

- ☐ Dans le dossier local
- ☐ Envoyée par e-mail
- ☐ Vers FTP

Il manque la fonction « ftp_nb_fput ».

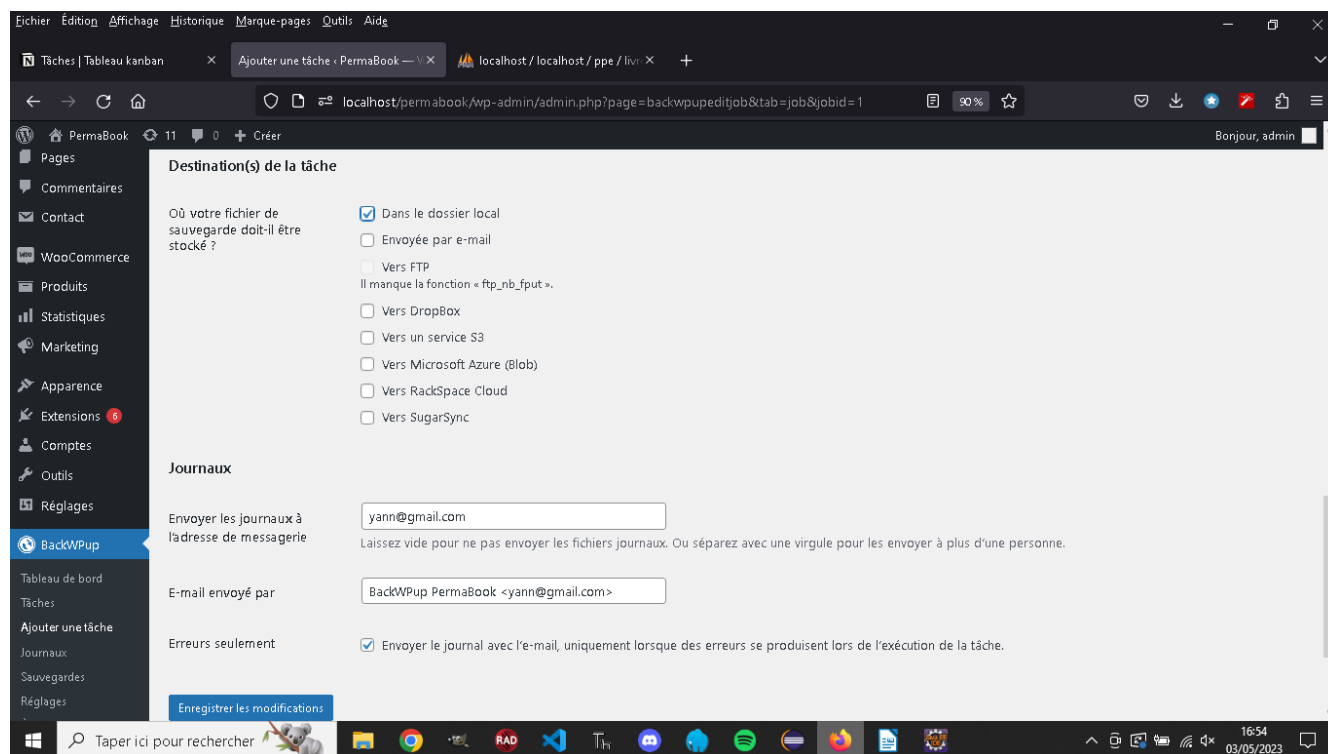
- ☐ Vers DropBox
- ☐ Vers un service S3
- ☐ Vers Microsoft Azure (Blob)
- ☐ Vers RackSpace Cloud
- ☐ Vers SugarSync

Journaux

Taper ici pour rechercher

16:50 03/05/2023

Choisir l'endroit où est stockée la sauvegarde :



Fichier Édition Affichage Historique Marque-pages Outils Aide

Tâches | Tableau kanban x Ajouter une tâche - PermaBook x localhost / localhost / ppe / livr x +

localhost/permaBook/wp-admin/admin.php?page=backwpupeditjob&tab=job&jobid=1 90% ☆

Bonjour, admin

Destination(s) de la tâche

Où votre fichier de sauvegarde doit-il être stocké ?

- ☒ Dans le dossier local
- ☐ Envoyée par e-mail
- ☐ Vers FTP
Il manque la fonction « ftp_nb_fput ».
- ☐ Vers DropBox
- ☐ Vers un service S3
- ☐ Vers Microsoft Azure (Blob)
- ☐ Vers RackSpace Cloud
- ☐ Vers SugarSync

Journaux

Envoyer les journaux à l'adresse de messagerie

yann@gmail.com

Laissez vide pour ne pas envoyer les fichiers journaux. Ou séparez avec une virgule pour les envoyer à plus d'une personne.

E-mail envoyé par

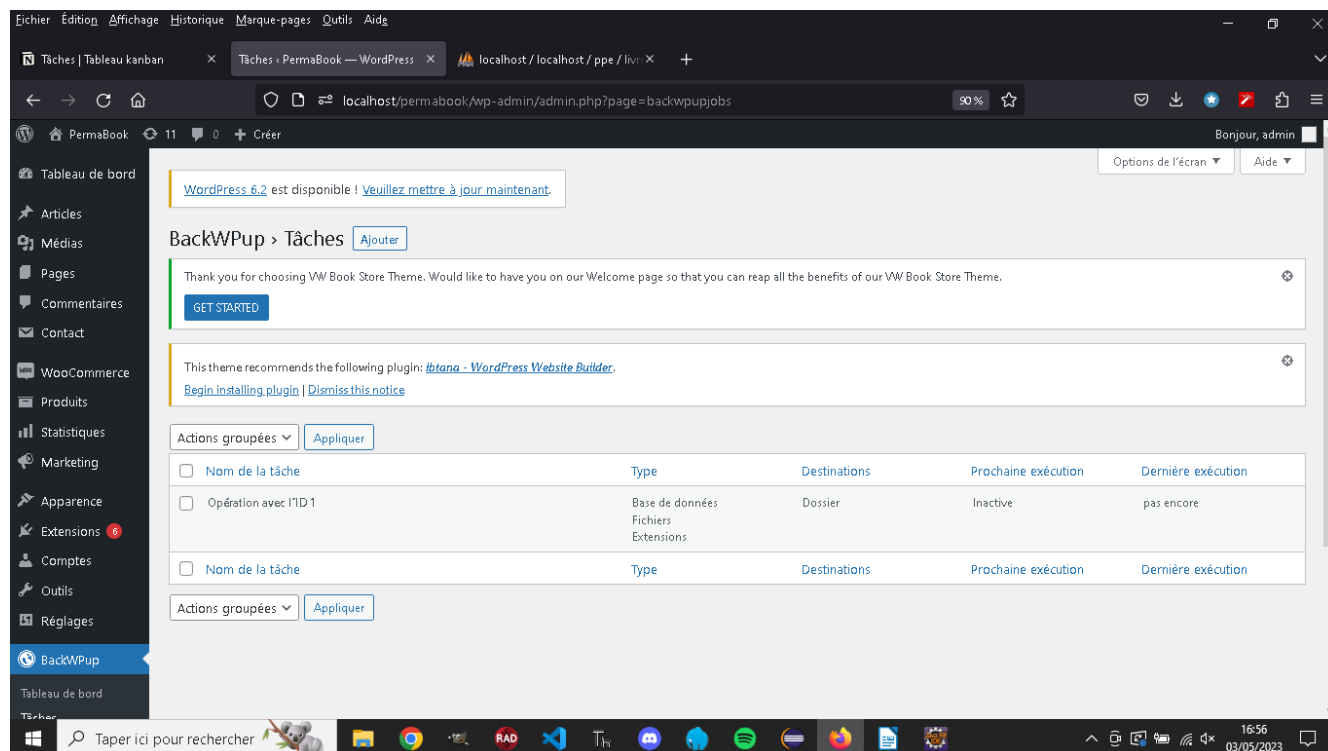
BackWPup PermaBook <yann@gmail.com>

Erreurs seulement

☒ Envoyer le journal avec l'e-mail, uniquement lorsque des erreurs se produisent lors de l'exécution de la tâche.

Enregistrer les modifications

Exécution de la tâche :



Fichier Édition Affichage Historique Marque-pages Outils Aide

Tâches | Tableau kanban x Tâches - PermaBook - WordPress x localhost / localhost / ppe / livr x +

localhost/permaBook/wp-admin/admin.php?page=backwpupjobs 90% ☆

Bonjour, admin

Options de l'écran Aide

WordPress 6.2 est disponible ! [Veuillez mettre à jour maintenant.](#)

BackWPup > Tâches

[Ajouter](#)

Thank you for choosing VW Book Store Theme. Would like to have you on our Welcome page so that you can reap all the benefits of our VW Book Store Theme.

[GET STARTED](#)

This theme recommends the following plugin: [btana - WordPress Website Builder](#).

[Begin installing plugin](#) | [Dismiss this notice](#)

Actions groupées Appliquer

<input type="checkbox"/> Nom de la tâche	Type	Destinations	Prochaine exécution	Dernière exécution
<input type="checkbox"/> Opération avec l'ID 1	Base de données Fichiers Extensions	Dossier	Inactive	pas encore
<input type="checkbox"/> Nom de la tâche	Type	Destinations	Prochaine exécution	Dernière exécution

Actions groupées Appliquer