

ระบบสารสนเทศสุขภาพประชาชนออนไลน์ จังหวัดสกลนคร

หน้าจอหลักของโปรแกรม ระบบสารสนเทศสุขภาพประชาชนออนไลน์ จังหวัดสกลนคร ประกอบไปด้วย 6 เมนูหลัก คือ

- 1.เมนูการตรวจร้านค้า
- 2.เมนูแหล่งผลิตน้ำดื่ม
- 3.เมนูเฝ้าระวัง/ภัยสุขภาพ
- 4.เมนูการตรวจสุขภาพ
- 5.เมนูธาตุเจ้าเรือน
- 6.เมนูใบสมัคร เมื่อ Click ใบสมัคร จะดาวน์โหลดไฟล์ PDF ใบสมัครมาไว้ที่ อุปกรณ์ของผู้ใช้งาน



1. Login			
คำอธิบาย	ชื่อ Service	ตัวแปร	Link Test
3.ผู้ใช้งาน	user_type	(txtUsername string,txtPassword string) string	<a href="http://203.157.177.121/nusoap/webtest_link_re
direct.php?id=3">http://203.157.177.121/nusoap/webtest_link_re direct.php?id=3

2.การตรวจร้านค้า

เมนูแสดงร้านค้า/ร้านอาหารที่ผ่านการตรวจสอบ โดย App จะแสดงพิกัดร้านค้า/ร้านอาหารที่อยู่ใกล้ตำแหน่งที่ผู้ใช้งานอยู่ในขณะนั้น แสดงเป็นรัศมี 10 กิโลเมตร
จะดึงแผนที่มาจากเว็บไซต์....



2. การตรวจร้านค้า			
คำอธิบาย	ชื่อ Service	ตัวแปร	Link Test

3.แหล่งผลิตน้ำดื่ม

เมนูแสดงแหล่งผลิตน้ำดื่มที่ผ่านการตรวจสอบ โดย App จะแสดงพิกัดแหล่งผลิตน้ำดื่มที่อยู่ใกล้ตำแหน่งที่ผู้ใช้งานอยู่ในขณะนั้น แสดงเป็นรัศมีบริเวณ 10 กิโลเมตร โดยรอบ และสามารถดูบริเวณอื่นๆได้ จะดึงแผนที่มาจากเว็บไซต์....



3. แหล่งผลิตน้ำดื่ม			
คำอธิบาย	ชื่อ Service	ตัวแปร	Link Test

4.เฝ้าระวัง/ภัยสุขภาพ

เมนูแสดงรายงานการเฝ้าระวังโรคและภัยสุขภาพ โดย App จะแสดงลิข้อมูลเชิงพื้นที่ตามความรุนแรงของโรคเฝ้าระวัง (**Thematic Map**) จะดิ่งแผนที่มาจากเว็บไซต์....



4. เฝ้าระวัง/ภัยสุขภาพ

คำอธิบาย	ชื่อ Service	ตัวแปร	Link Test

5. ตรวจสอบสุขภาพ จะรวม App สำหรับประเมินสุขภาพ มีทั้งหมด 4 App คือ

5.1 ดัชนีมวลกาย คือ การหาค่าดัชนีมวลกาย (Body Mass Index : BMI) ใช้ประเมินภาวะอ้วนและผอม

5.2 สุขภาพจิต คือ การประเมินสุขภาพจิตของประชาชนเพื่อประเมินภาวะทางจิตใจ/ความเครียด/อารมณ์ ฯลฯ

5.3 พยาธิใบไม้ตับ คือ การประเมินพฤติกรรมการบริโภคปลาดิบเพื่อประเมินความเสี่ยงต่อการเป็นโรคพยาธิใบไม้ตับของประชาชน

5.4 หัวใจ/หลอดเลือด คือ การประเมิน/สำรวจพฤติกรรม ภาวะเสี่ยงต่อการเป็นโรคหัวใจและหลอดเลือด



5.1 ดัชนีมวลกาย เมื่อกรอกข้อมูลแล้วกดปุ่มคำนวณ โปรแกรมจะส่งข้อมูลน้ำหนัก/ส่วนสูงไปที่ Server แล้วส่งกลับข้อมูลค่า BMI และแสดงการแปลผล ค่า BMI ที่คำนวณได้พร้อมคำแนะนำ ดังรูป

หมายเหตุ : ปุ่มบันทึก และปุ่ม ดูสถิติ จะแสดงให้เห็นเฉพาะกรณีที่ผู้ใช้งาน Login เท่านั้น
หากไม่ Login (Disable) ไว้

ระบบสุขภาพประชาชนออนไลน์

ดัชนีมวลกาย

น้ำหนัก กก.

ส่วนสูง ซม.

คำนวณ บันทึก ดูสถิติ

ผลการคำนวณ

ดัชนีมวลกาย : 21.22 kg/m2

อยู่ในเกณฑ์ : ปกติสุขภาพดี

ภาวะเสี่ยงต่อโรค : เท่ากับคนปกติ

คำแนะนำ :

1. ควรกินอาหารให้หลากหลายครบ 5 หมู่
2. ออกกำลังกายสม่ำเสมอ

กลับหน้าประเมินสุขภาพตนเอง

5.1. ดัชนีมวลกาย			
คำอธิบาย	ชื่อ Service	ตัวแปร	Link Test
ดัชนีมวลกาย	bmi	(txtWeight string, txtHeight string) string	http://203.157.177.121/nusoap/webtest_link_re direct.php?id=4
บันทึกดัชนีมวลกาย	bmi_save	(strCID string ,txtWeight string, txtHeight string) string	http://203.157.177.121/nusoap/webtest_link_re direct.php?id=5

5.1.1 สถิติดัชนีมวลกาย : กรณีที่ผู้ใช้งาน Login



5.1.1 สถิติดัชนีมวลกาย

คำอธิบาย	ชื่อ Service	ตัวแปร	Link Test

ตารางการแปลผล

BMI kg/m2	อยู่ในเกณฑ์	ภาวะเสี่ยงต่อโรค
น้อยกว่า 18.50	ผอม	มากกว่าคนปกติ
ระหว่าง 18.5 - 24.9	ปกติ	เท่าคนปกติ
ระหว่าง 25.5 - 29.9	ท้วม	อันตรายระดับ 1
ระหว่าง 30.0 – 39.9	อ้วน	อันตรายระดับ 2
มากกว่า 40	อ้วนมาก	อันตรายระดับ 3

ข้อเสนอแนะ

<p>1.ค่าดัชนีมวลกายน้อยกว่า 18.50 น้ำหนักน้อย/ผอม</p> <p>คุณมีน้ำหนักน้อยเกินไป ต้องลองสำรวจหาความผิดปกติของร่างกาย ระบบย่อยอาหารและการรับประทานอาหารเพื่อหาสาเหตุที่ทำให้เราเบื่ออาหาร ทานไม่ได้ การปล่อยให้ร่างกายผอมมากจะทำให้ได้รับสารอาหารไม่เพียงพอมีผลเสียต่อสุขภาพคุณ</p>	<p>คำแนะนำเบื้องต้น</p> <p>รับประทานอาหารที่มีคุณภาพและมีปริมาณเพียงพอ ให้ครบ 5 หมู่ เน้นอาหารจำพวก เนื้อ นม ไข่ ผัก ผลไม้ ออกกำลังกายให้เหมาะสมตามวัย และพักผ่อนให้เพียงพอ</p>
<p>2.ค่าดัชนีมวลกาย 18.50 - 24.90 น้ำหนักปกติ</p> <p>คุณมีรูปร่างสมส่วน น้ำหนักปกติ อาหารที่รับประทานอยู่เหมาะสมดี</p>	<p>คำแนะนำเบื้องต้น</p> <p>รับประทานอาหารที่มีประโยชน์ ออกกำลังกายสม่ำเสมอ และพักผ่อนให้เพียงพอ ถ้าอายุน้อยกว่า 35 ปี ควรตรวจวัดความดันโลหิตทุก 1 ปี ถ้าอายุมากกว่า 35 ปี ควรเพิ่มการตรวจหาระดับน้ำตาล ในเลือดเพื่อค้นหาโรคเบาหวานอย่างน้อยปีละ 1 ครั้ง หากสูบบุหรี่หรือดื่มสุราเป็นประจำ ควรเลิกให้ได้เพื่อสุขภาพของตัวเอง แต่ถ้าคุณเป็นผู้หญิง ควรเพิ่มการตรวจมะเร็งเต้านม มะเร็งปากมดลูกด้วยนะ โดยเริ่มตั้งแต่อายุ 30 ปี ขึ้นไป</p>

<p>3.ค่าดัชนีมวลกาย 25.50 - 29.90 น้ำหนักตัวท่วม</p> <p>คุณมีความเสี่ยง ต่อการเกิดโรคหัวใจและหลอดเลือด ความดันโลหิตสูง เบาหวาน โรคข้อและกระดูกและโรคอื่นๆ</p>	<p>คำแนะนำเบื้องต้น</p> <p>คุณต้องเริ่มควบคุมน้ำหนักด้วยการควบคุมอาหารประเภทแป้ง น้ำตาล ไขมัน งดการกินจุบ กินจิบ กินอาหารดึกเกินไปและออกกำลังกายอย่างน้อยสัปดาห์ละ 3 ครั้งๆ ละ ไม่ต่ำกว่า 30 นาที</p>
<p>4.ค่าดัชนีมวลกาย 30.0 – 39.90 อ้วน</p> <p>คุณมีน้ำหนักสูงกว่ามาตรฐาน สะสมไขมันส่วนเกินมากกว่าปกติ มีความเสี่ยงสูงต่อการเกิดโรคหัวใจและหลอดเลือด เบาหวาน ความดันโลหิตสูง ข้อเสื่อม โรคเก๊าท์ อัมพฤก</p>	<p>คำแนะนำเบื้องต้น</p> <p>คุณต้องเริ่มลดน้ำหนักอย่างจริงจัง ควรหลีกเลี่ยงอาหารประเภท แป้ง น้ำตาล ไขมัน เพิ่มกิจกรรมในการปฏิบัติภารกิจประจำวันให้มากขึ้น เช่น การทำงานบ้าน งานอาชีพประจำ เพิ่มการเคลื่อนไหวร่างกายมากขึ้น ออกกำลังกายอย่างน้อย 30 นาทีต่อวัน ทุกวัน</p>
<p>5.ค่าดัชนีมวลกาย 40.0 ขึ้นไป อ้วนมากที่สุด</p> <p>คุณมีโอกาสเสี่ยงสูงมาก และเพิ่มความเสี่ยงต่อปัญหาสุขภาพที่รุนแรง ได้แก่ โรคเบาหวาน โรคความดันโลหิตสูง ไขมันในเลือดผิดปกติ โรคหัวใจขาดเลือด โรคถุงน้ำดี โรคเก๊าท์ ข้อเข่าเสื่อม เป็นต้น</p>	<p>คำแนะนำเบื้องต้น</p> <p>คุณต้องลดน้ำหนักอย่างเร่งด่วนและจริงจัง งดกินอาหารที่มีไขมันต่ำ ออกกำลังกายสม่ำเสมอ ลดปริมาณอาหารจำพวกแป้ง น้ำตาลและไขมัน เน้นปลา ผัก</p> <p>ควรปรึกษาเจ้าหน้าที่สาธารณสุข เพื่อได้รับคำแนะนำที่ถูกต้อง และตรวจสุขภาพเป็นประจำทุกปี</p>

หมายเหตุ : ปุ่มบันทึก และปุ่ม ดูสถิติ จะแสดงให้เห็นเฉพาะกรณีที่ใช้งาน Login เท่านั้น
หากไม่ Login (Disable) ไว้

ระบบสุขภาพประชาชนออนไลน์

สุขภาพจิต

4. มีปัญหาการนอน นอนไม่หลับหรือนอนมาก
☐ ไม่มี ☐ บางครั้ง ☐ บ่อยครั้ง ☐ เป็นประจำ

5. มีปัญหาxxxxxxxxxxxxxxxxxxxxxxxxxxxxx
☐ ไม่มี ☐ บางครั้ง ☐ บ่อยครั้ง ☐ เป็นประจำ

ประเมิน
บันทึก
ดูสถิติ

ผลการประเมินสุขภาพจิต

คะแนนที่ได้ : 6 คะแนน

การแปลผล : สงสัยว่ามีปัญหาความเครียด

คำแนะนำ

- xx
- xx

กลับไปหน้าประเมินสุขภาพตนเอง

5.2 สุขภาพจิต			
คำอธิบาย	ชื่อ Service	ตัวแปร	Link Test
คัดกรองสุขภาพจิต	mental	(txtSex string,txtAge string,txtMaried string,txtOccupation string,txtEducation string,txtQuestion1 string,txtQuestion2 string,txtQuestion3 string,txtQuestion4 string) string	http://203.157.177.121/nusoap/webtest_link_redirect.php?id=6
บันทึกคัดกรอง สุขภาพจิต	mental_save	(strCID string,txtSex string,txtAge string,txtMaried string,txtOccupation string,txtEducation string,txtQuestion1 string,txtQuestion2 string,txtQuestion3 string,txtQuestion4 string) string	http://203.157.177.121/nusoap/webtest_link_redirect.php?id=7

5.2.1 หน้าจอสถิติสุขภาพจิต : กรณีที่ผู้ใช้งาน Login



5.2.1 สถิติสุขภาพจิต

คำอธิบาย	ชื่อ Service	ตัวแปร	Link Test

แบบฟอร์มการประเมินสุขภาพจิตประชาชน

คำชี้แจง : คำถามต่อไปนี้จะถามถึงประสบการณ์ของท่านในช่วง ระยะ 2-4 สัปดาห์ที่ผ่านมา ให้ท่านสำรวจตัว ท่านเองและประเมินเหตุการณ์ อาการหรือความคิดเห็นและความรู้สึกของท่านว่าอยู่ในระดับใด

เพศ ☐ ชาย ☐ หญิง

อาชีพ..... อายุ.....ปี สถานภาพ.....

ระดับการศึกษา.....

ข้อ	อาการหรือความรู้สึกที่เกิดในระยะ 2-4 สัปดาห์	แทบไม่มี	เป็นบางครั้ง	บ่อยครั้ง	เป็นประจำ
1	มีปัญหาการนอน นอนไม่หลับหรือนอนมาก	0	1	2	3
2	มีสมาธิน้อยลง	0	1	2	3
3	หงุดหงิด/กระวนกระวาย/ว้าวุ่นใจ	0	1	2	3
4	รู้สึกเบื่อ เซ็ง	0	1	2	3
5	ไม่อยากพบปะผู้คน	0	1	2	3

หมายเหตุ

ระดับอาการแทบไม่มี หมายถึง ไม่มีอาการหรือเกิดอาการเพียง 1 ครั้ง

ระดับอาการเป็นบางครั้ง หมายถึง มีอาการมากกว่า 1 ครั้ง แต่ไม่บ่อย

ระดับอาการบ่อยครั้ง หมายถึง มีอาการเกิดขึ้นเกือบทุกวัน

ระดับอาการเป็นประจำ หมายถึง มีอาการเกิดขึ้นทุกวัน

การแปลผล

ระดับคะแนน	การแปลผล
0-4 คะแนน	ไม่มีความเครียด
5-7 คะแนน	มีปัญหาความเครียด
8 คะแนนขึ้นไป	มีปัญหาความเครียดสูง

ที่มาข้อมูล: คู่มือการจัดบริการสุขภาพ “กลุ่มวัยทำงาน” แบบบูรณาการ 2558

5.3 พยาธิใบไม้ดับ เมื่อป้อนข้อมูลและกดปุ่มประเมิน โปรแกรมจะส่งข้อมูลไปประมวลผลที่ Server และส่งกลับผลข้อมูลการประเมินพยาธิใบไม้ดับ ซึ่งจะแสดงผลข้อมูลที่ประมวลพร้อมคำแนะนำที่ ดังรูป

หมายเหตุ : ปุ่มบันทึกและปุ่มดูสถิติ จะแสดงให้เห็นเฉพาะกรณีที่ผู้ใช้งาน Login เท่านั้น

หากไม่ Login (Disable) ไว้

ระบบสุขภาพประชาชนออนไลน์

พยาธิใบไม้ดับ

คำชี้แจง : ให้ท่านประเมิน.....

เพศ อายุ

สถานภาพ อาชีพ

ระดับการศึกษา

1.ท่านเคยได้รับการตรวจอุจจาระ มาก่อนหรือไม่

☐ ไม่เคย ☐ เคยเมื่อ 1 ปีมาแล้ว ☐ เคยเมื่อ 2-3 ปีก่อน

2.ท่านเคยได้รับการตรวจอุจจาระ มาก่อนหรือไม่

☐ ไม่เคย ☐ เคยเมื่อ 1 ปีมาแล้ว ☐ เคยเมื่อ 2-3 ปีก่อน

3.ท่านเคยได้รับการตรวจอุจจาระ มาก่อนหรือไม่

☐ ไม่เคย ☐ เคยเมื่อ 1 ปีมาแล้ว ☐ เคยเมื่อ 2-3 ปีก่อน

4.ท่านเคยได้รับการตรวจอุจจาระ มาก่อนหรือไม่

☐ ไม่เคย ☐ เคยเมื่อ 1 ปีมาแล้ว ☐ เคยเมื่อ 2-3 ปีก่อน

5.ท่านเคยได้รับการตรวจอุจจาระ มาก่อนหรือไม่

☐ ไม่เคย ☐ เคยเมื่อ 1 ปีมาแล้ว ☐ เคยเมื่อ 2-3 ปีก่อน

ผลการประเมินความเสี่ยงต่อการเป็นโรคพยาธิใบไม้ดับ

คะแนนที่ได้ : 3 คะแนน

การแปลผล : มีภาวะเสี่ยงต่อการเป็นโรคพยาธิใบไม้ดับ

คำแนะนำ

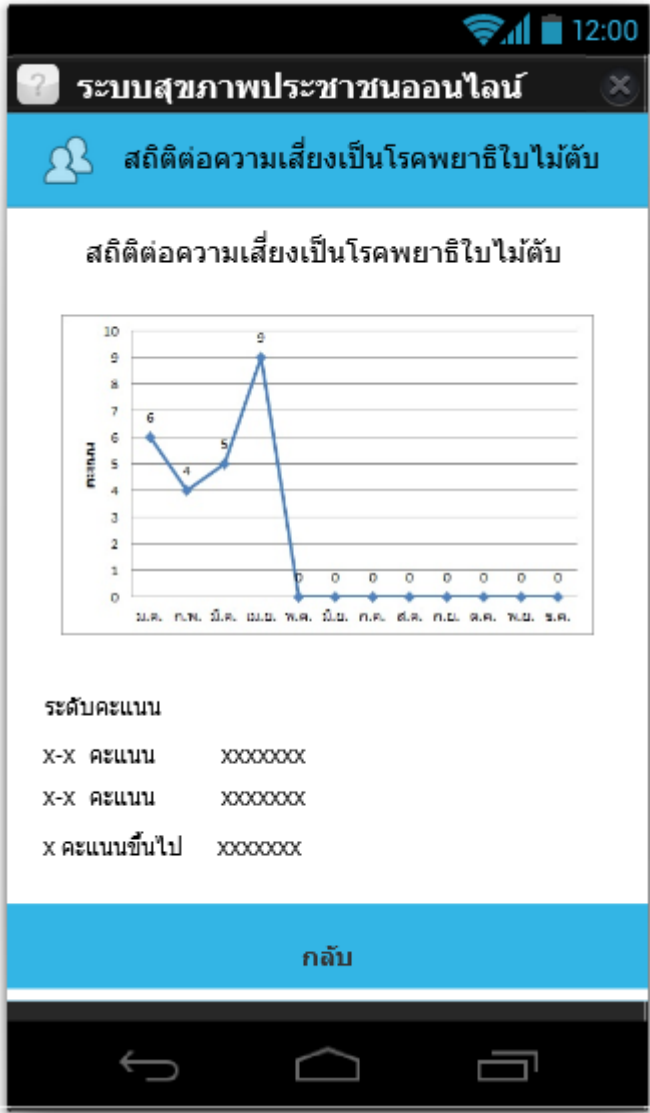
1.xxxxxxxxxxxxxxxxxxxxxxx

2.xxxxxxxxxxxxxxxxxxxxxxx

กลับหน้าประเมินสุขภาพตนเอง

5.3 พยาธิใบไม้ตับ			
คำอธิบาย	ชื่อ Service	ตัวแปร	Link Test
คัดกรองพยาธิใบไม้ตับ	liver_fluke	(txtSex string,txtAge string,txtMaried string,txtOccupation string,txtEducation string,txtQuestion1 string,txtQuestion2 string,txtQuestion3 string,txtQuestion4 string, txtQuestion5 string) string	http://203.157.177.121/nusoap/webtest_link_direct.php?id=8
บันทึกคัดกรองพยาธิใบไม้ตับ	liver_fluke_save	(strCID string ,txtSex string,txtAge string,txtMaried string,txtOccupation string,txtEducation string,txtQuestion1 string,txtQuestion2 string,txtQuestion3 string,txtQuestion4 string,txtQuestion5 string) string	http://203.157.177.121/nusoap/webtest_link_direct.php?id=9

5.3.1 สถิติการประเมินความเสี่ยงต่อโรคพยาธิใบไม้ตับ : กรณีที่ผู้ใช้งาน Login



5.3.1 สถิติการประเมินความเสี่ยงต่อโรคพยาธิใบไม้ตับ			
คำอธิบาย	ชื่อ Service	ตัวแปร	Link Test

แบบคัดกรองเพื่อประเมินความเสี่ยงต่อการเป็นมะเร็งท่อน้ำดีและพยาธิใบไม้ตับ

คำชี้แจง : คำถามต่อไปนี้จะถามถึงประสบการณ์ของท่านที่ผ่านมา ให้ท่านสำรวจตัว ท่านเองและประเมินพฤติกรรม ดังคำถามต่อไปนี้

เพศ ☐ ชาย หญิง ☐

อาชีพ..... อายุ.....ปี สถานภาพ.....

ระดับการศึกษา.....

ประเมินตนเอง	ใช่	ไม่ใช่
1. ท่านเคยมีประวัติติดเชื้อพยาธิใบไม้ตับหรือไม่ ?		
2. ท่านเคยกินยาฆ่าพยาธิใบไม้ตับ หรือไม่ ?		
3. ท่านเคยกินปลาเกล็ดขาวดิบ เช่น ก้อยปลา ลาบปลาดิบ ปลาส้ม ปลาจ่อม หรือไม่ ?		
4. ท่านเคยกินปลาร้าดิบ หรือไม่ ?		
5. ท่านมีญาติสายตรง (เช่น ปู่ ย่า ตา ยาย บิดา มารดา พี่น้องร่วมสายโลหิต) เป็นมะเร็งท่อน้ำดี หรือไม่		

การแปลผล หากตอบใช่ตั้งแต่ 3 ข้อ ขึ้นไป มีความเสี่ยงต่อการเป็นมะเร็งท่อน้ำดีและพยาธิใบไม้ตับ

ที่มา : แบบคัดกรองด้วนวจาเพื่อประเมินความเสี่ยงต่อการเป็นมะเร็งท่อน้ำดีในประชากรอายุ 40 ปี ขึ้นไปที่ เป็นชาวอีสานโดยกำเนิด จากกลุ่มงานสร้างเสริมสุขภาพ

5.4 หัวใจ/หลอดเลือด

เมื่อป้อนข้อมูลและกดปุ่มประเมิน โปรแกรมจะส่งข้อมูลไปประมวลผลที่ Server และส่งกลับผลข้อมูลการประเมินหัวใจหลอดเลือด ซึ่งจะแสดงผลข้อมูลที่ประมวลได้ ดังรูป

หมายเหตุ : ปุ่มบันทึก และปุ่มดูสถิติ จะแสดงให้เห็นเฉพาะกรณีที่ผู้ใช้งาน Login เท่านั้น

หากไม่ Login (Disable) ไว้

?

ระบบสุขภาพประชาชนออนไลน์

✕

หัวใจ/หลอดเลือด

คำชี้แจง : ประเมินความเสี่ยงคัดกรองหัวใจและหลอดเลือด

1.ท่านเคยสูบบุหรี่หรือไม่

☐ ไม่เคย

☐ เคย

2.ระดับความดันโลหิต ตั้งแต่ 130 / 85 มม.ปรอท

☐ ไม่เคย

☐ เคย

3.xxxxxxxxxxxxxxxxxxxxx

☐ ไม่เคย

☐ เคย

4.xxxxxxxxxxxxxxxxxxxxx

☐ ไม่เคย

☐ เคย

5.xxxxxxxxxxxxxxxxxxxxx

☐ ไม่เคย

☐ เคย

6.xxxxxxxxxxxxxxxxxxxxx

☐ ไม่เคย

☐ เคย

กลับหน้าประเมินสุขภาพตนเอง

?

ระบบสุขภาพประชาชนออนไลน์

✕

หัวใจ/หลอดเลือด

7.xxxxxxxxxxxxxxxxxxxxxxxxxxxxx

☐ ไม่เคย
☐ เคย

ประเมิน

บันทึก

ดูสถิติ

ผลการประเมินความเสี่ยงต่อการเป็นโรคหัวใจ/หลอดเลือด

คะแนนที่ได้ : 3 คะแนน

การแปลผล : มีภาวะเสี่ยงสูงมาก

คำแนะนำ

1.xxxxxxxxxxxxxxxxxxxxxxxxxxxxx

2.xxxxxxxxxxxxxxxxxxxxxxxxxxxxx

กลับหน้าประเมินสุขภาพตนเอง

5.4 หัวใจ/หลอดเลือด			
คำอธิบาย	ชื่อ Service	ตัวแปร	Link Test
คัดกรองหัวใจหลอดเลือด	risk_stroke	(txtSex string,txtAge string,txtMaried string,txtOccupation string,txtEducation string,txtQuestion1 string,txtQuestion2 string,txtQuestion3 string,txtQuestion4 string,txtQuestion5 string,txtQuestion6 string,txtQuestion7 string) string	http://203.157.177.121/nusoap/webtest_link_redirect.php?id=10
บันทึกคัดกรองหัวใจหลอดเลือด	risk_stroke_save	(strCID string ,txtSex string,txtAge string,txtMaried string,txtOccupation string,txtEducation string,txtQuestion1 string,txtQuestion2 string,txtQuestion3 string,txtQuestion4 string,txtQuestion5 string,txtQuestion6 string,txtQuestion7 string) string	http://203.157.177.121/nusoap/webtest_link_redirect.php?id=11

5.4.1 สถิติการประเมินความเสี่ยงต่อโรคหัวใจ/หลอดเลือด : กรณีที่ผู้ใช้งาน Login



5.4.1 สถิติการประเมินความเสี่ยงต่อโรคหัวใจ/หลอดเลือด

คำอธิบาย	ชื่อ Service	ตัวแปร	Link Test

แบบประเมินค้นหาความเสี่ยงเป็นโรคหัวใจและหลอดเลือด

ลำดับ	ปัจจัยเสี่ยง	เคย	ไม่ เคย
1.	ท่านเคยสูบบุหรี่หรือไม่		
2.	ระดับความดันโลหิต ตั้งแต่ 130 / 85 มม.ปรอท (เป็นค่าความดันโลหิตที่เสี่ยงต่อการเกิดโรคหัวใจ และหลอดเลือด) และ/หรือ เคยได้รับการวินิจฉัยจากแพทย์ว่าเป็นโรคความดันโลหิตสูง		
3.	ระดับน้ำตาลในเลือด (FPG) ตั้งแต่ 100 มก./ดล. และ/หรือ เคยได้รับการวินิจฉัยจากแพทย์ ว่าเป็นโรคเบาหวาน		
4.	ได้รับการวินิจฉัยจากแพทย์หรือพยาบาลว่ามีไขมันในเลือดผิดปกติ		
5.	ขนาดรอบเอว มากกว่า ส่วนสูง (เซนติเมตร) หาร 2		
6.	เคยได้รับการวินิจฉัยจากแพทย์ว่าเป็นโรคหัวใจขาดเลือด หรือ โรคอัมพฤกษ์/อัมพาต		
7.	มีประวัติญาติในครอบครัวเป็นโรคหัวใจขาดเลือด หรือ โรคอัมพฤกษ์/ อัมพาต (ผู้ชายเป็นก่อน อายุ 55 ปี หรือผู้หญิงเป็นก่อนอายุ 65 ปี)		

หมายเหตุ : เคยได้รับการวินิจฉัยว่าเป็นเบาหวาน, ความดันโลหิตสูง, โรคหัวใจขาดเลือด หรือ โรคอัมพฤกษ์/ อัมพาต แต่ยังไม่ได้รับการรักษาถือเป็นกลุ่มเสี่ยง)

การแปลผล

ระดับคะแนน	การแปลผล
0-2 ข้อ	มีปัจจัยเสี่ยง
3-4 ข้อ	มีปัจจัยเสี่ยงสูง
ตั้งแต่ 5 ข้อขึ้นไป	มีปัจจัยเสี่ยงสูงมาก

ที่มา : แนวทางการประเมินโอกาสเสี่ยงต่อการเกิดโรคหัวใจและหลอดเลือด (กรมควบคุมโรค) หน้า 18

6. **ธาตุเจ้าเรือน** แสดงการคำนวณธาตุของร่างกาย สภาวะสุขภาพ ธาตุทั้งสี่ (ดิน น้ำ ลม ไฟ) โดยเมื่อกรอกข้อมูล และกดปุ่มคำนวณ โปรแกรมจะส่งข้อมูลไปที่ server และส่งกลับผลการคำนวณธาตุเจ้าเรือนพร้อมคำแนะนำกลับมา ยังโปรแกรม ดังรูป

ระบบสุขภาพประชาชนออนไลน์

ธาตุเจ้าเรือน

วันเดือนปีเกิด วัน ๑ เดือน ๑ ปี ๑

คำนวณ

การแปลผล

ธาตุเจ้าเรือนคือ.....

ปัญหาสุขภาพประจำธาตุธาตุ.....

รสชาติที่ควรรับประทาน.....

ผลไม้ที่ควรรับประทาน.....

อาหารที่ควรหลีกเลี่ยง.....

กลับหน้าแรก

6. ชาติเจ้าเรือน			
คำอธิบาย	ชื่อ Service	ตัวแปร	Link Test
ชาติเจ้าเรือน	that	(txtBirthdate string) string	http://203.157.177.121/nusoap/webtest_link_re direct.php?id=12

7. หน้าจอหลักของระบบเมื่อ Login



8.ข้อมูลส่วนตัว แสดงข้อมูลพื้นฐานประชาชน (รูปภาพเรียกจาก Path)

แท็บเมนูประวัติแพ้ยาและโรคประจำตัวเป็นการแสดงผลข้อมูลแบบ (accordion) ดังรูป

หมายเหตุ :

- 1.ชื่อ – สกุล จะแสดงในกรณีที่ผู้ใช้งาน Login เป็นเจ้าหน้าที่สาธารณสุขเท่านั้น
- 2.ผู้ใช้งาน เมื่อ Login จะไม่เห็น ชื่อ – สกุล ของตนเอง จะให้เป็น Disable ไว้



6.ข้อมูลส่วนตัว			
คำอธิบาย	ชื่อ Service	ตัวแปร	Link Test
ข้อมูลส่วนบุคคล	person	(strCID string) string	http://203.157.177.121/nusoap/webtest_link_redirect.php?id=1
โรคเรื้อรัง	chronic	(strCID string) string	http://203.157.177.121/nusoap/webtest_link_redirect.php?id=13
ประวัติการแพ้ยา	drugallergy	(strCID string) string	http://203.157.177.121/nusoap/webtest_link_redirect.php?id=14

7. ประวัติคัดกรอง คือหน้าจอแสดงข้อมูลการคัดกรอง วันที่คัดกรอง สถานบริการ จะแสดงผลให้เลือก เมื่อเลือกวันที่แล้วจะแสดงไฮไลท์แถบสีที่วันที่ที่เลือก จากนั้นข้อมูลน้ำหนัก ส่วนสูง ระดับน้ำตาล/ความดัน จะแสดงในหน้าจอถัดลงมา ดังรูป

หมายเหตุ :

- 1.ชื่อ – สกุล จะแสดงในกรณีที่ผู้ใช้งาน Login เป็นเจ้าหน้าที่สาธารณสุขเท่านั้น
- 2.ผู้ใช้งาน เมื่อ Login จะไม่เห็น ชื่อ – สกุล ของตนเอง จะให้เป็น Disable ไว้

วันที่คัดกรอง	ชื่อสถานบริการ
10 ม.ค. 58	รพ. xxxxxxxx
10 ม.ค. 58	รพ. xxxxxxxx
10 ม.ค. 58	รพ. xxxxxxxx

น้ำหนัก : กก. ส่วนสูง : ซม.
ระดับน้ำตาลในเลือด : mg%
ความดัน : mm.Hg

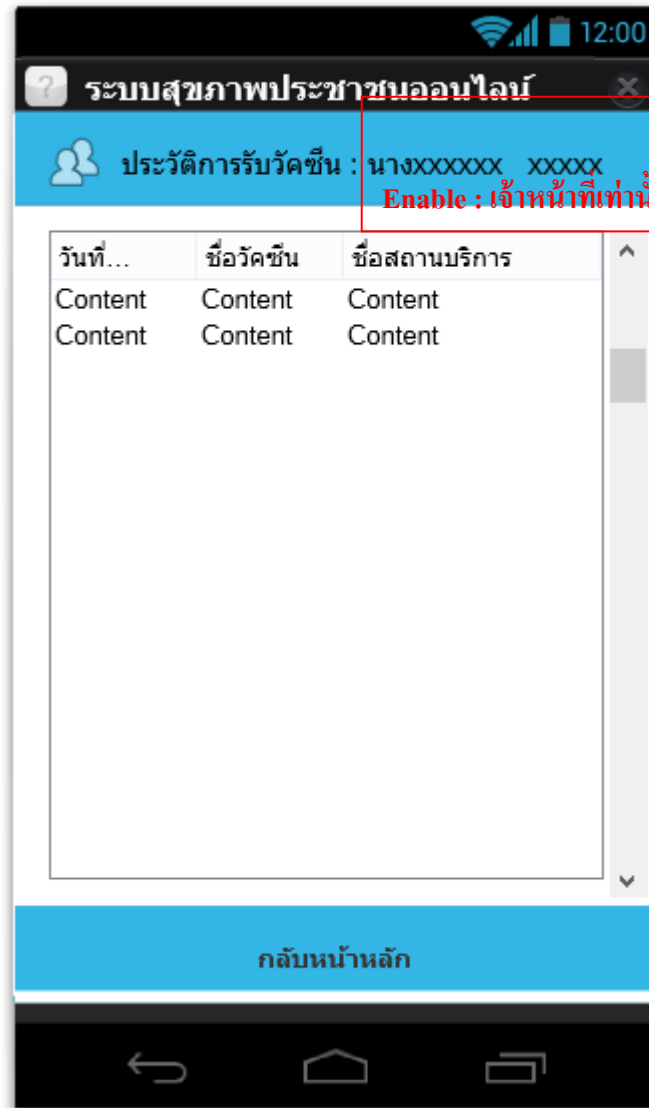
[กลับหน้าหลัก](#)

7. ประวัติคัดกรอง			
คำอธิบาย	ชื่อ Service	ตัวแปร	Link Test
ประวัติคัดกรอง	Ncdscreen	(strCID string) string	http://203.157.177.121/nusoap/webtest_link_direct.php?id=15

8.วัคซีน แสดงการรับวัคซีนของประชาชน (วันที่รับบริการ , ชื่อวัคซีน , ชื่อสถานบริการ) ดังรูป

หมายเหตุ :

- 1.ชื่อ – สกุล จะแสดงในกรณีที่ผู้ใช้งาน Login เป็นเจ้าหน้าที่สาธารณสุขเท่านั้น
- 2.ผู้ใช้งาน เมื่อ Login จะไม่เห็น ชื่อ – สกุล ของตนเอง จะให้เป็น Disable ไว้



8.วัคซีน			
คำอธิบาย	ชื่อ Service	ตัวแปร	Link Test
ประวัติการรับวัคซีน	vaccine	(strCID string) string	http://203.157.177.121/nusoap/webtest_link_re direct.php?id=16

9.การรักษา จะแบ่งส่วนแสดงข้อมูลออกเป็น 2 ส่วน คือ

- 1.ข้อมูลวันที่รับบริการ ,ชื่อสถานบริการ เมื่อผู้ใช้งาน Click เลือกวันที่จะแสดงไฮไลท์แถบสี ดังรูป
- 2.แท็บเมนู accordion จะประกอบไปด้วย แท็บ อาการป่วย, การวินิจฉัย, ใ้รับยา,, หัตถการ ข้อมูลจะแสดงตามวันที่เลือก ดังรูป

หมายเหตุ :

- 1.ชื่อ – สกุล จะแสดงในกรณีที่ผู้ใช้งาน Login เป็นเจ้าหน้าที่สาธารณสุขเท่านั้น
- 2.ผู้ใช้งาน เมื่อ Login จะไม่เห็น ชื่อ – สกุล ของตนเอง จะให้เป็น Disable ไว้

ระบบสุขภาพประชาชนออนไลน์

ประวัติการรักษา : นางXXXXX XXXX

Enable : เจ้าหน้าที่เท่านั้น

วันที่รับบริการ	ชื่อสถานบริการ
10 ม.ค. 58	รพ. XXXXXXXX
10 ม.ค. 58	รพ. XXXXXXXX

อาการป่วย

เหนื่อยเวลาออกกำลังกายXXXXXXXXXXXXXXXXXXXXX
เหนื่อยเวลาออกกำลังกายXXXXXXXXXXXXXXXXXXXXX
อุณหภูมิร่างกาย : °C
ความดัน : mm.Hg
อัตราการเต้นของหัวใจ : ครั้ง/นาที
อัตราการหายใจ : ครั้ง/นาที

การวินิจฉัย

กลับหน้าหลัก

9.การรักษา			
คำอธิบาย	ชื่อ Service	ตัวแปร	Link Test
ประวัติการรักษา ผู้ป่วยนอก	opd	(strCID string) string	<a href="http://203.157.177.121/nusoap/webtest_link_re
direct.php?id=17">http://203.157.177.121/nusoap/webtest_link_re direct.php?id=17

9.1 อาการป่วย

หมายเหตุ :

- 1.ชื่อ – สกุล จะแสดงในกรณีที่ผู้ใช้งาน Login เป็นเจ้าหน้าที่สาธารณสุขเท่านั้น
- 2.ผู้ใช้งาน เมื่อ Login จะไม่เห็น ชื่อ – สกุล ของตนเอง จะให้เป็น Disable ไว้

ระบบสุขภาพประชาชนออนไลน์

ประวัติการรักษา : นางxxxxx xxxx
Enable : เจ้าหน้าที่เท่านั้น

วันที่รับบริการ	ชื่อสถานบริการ
10 ม.ค. 58	รพ. xxxxxxxx
10 ม.ค. 58	รพ. xxxxxxxx

อาการป่วย

เหนื่อยเวลาออกกำลังกายxxxxxxxxxxxxxxxxxxxxx
เหนื่อยเวลาออกกำลังกายxxxxxxxxxxxxxxxxxxxxx
อุณหภูมิร่างกาย : °C
ความดัน : mm.Hg
อัตราการเต้นของหัวใจ : ครั้ง/นาที
อัตราการหายใจ : ครั้ง/นาที

การวินิจฉัย

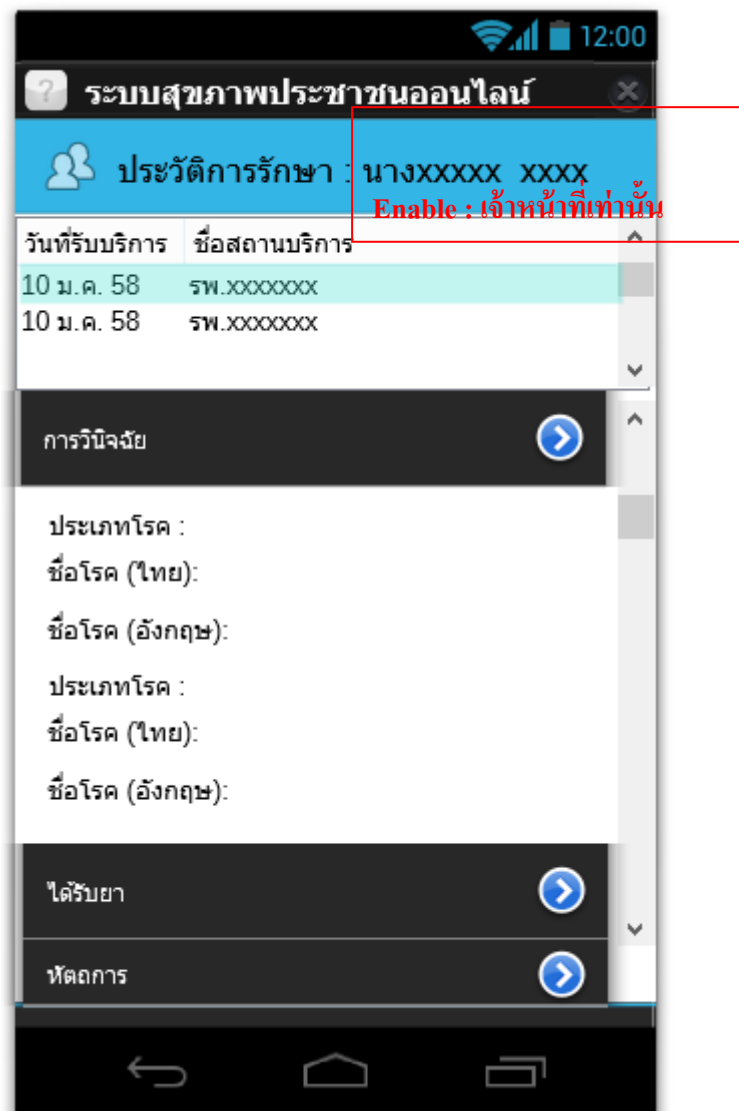
กลับบ้านหลัก

9.1 อาการป่วย			
คำอธิบาย	ชื่อ Service	ตัวแปร	Link Test
ประวัติการรักษา ผู้ป่วยนอก	opd	(strCID string) string	<a href="http://203.157.177.121/nusoap/webtest_link_re
direct.php?id=17">http://203.157.177.121/nusoap/webtest_link_re direct.php?id=17
อาการป่วย			<a href="http://203.157.177.121/nusoap/webtest_link_re
direct.php?id=26">http://203.157.177.121/nusoap/webtest_link_re direct.php?id=26

9.2 การวินิจฉัย

หมายเหตุ :

- 1.ชื่อ – สกุล จะแสดงในกรณีที่ผู้ใช้งาน Login เป็นเจ้าหน้าที่สาธารณสุขเท่านั้น
- 2.ผู้ใช้งาน เมื่อ Login จะไม่เห็น ชื่อ – สกุล ของตนเอง จะให้เป็น Disable ไว้

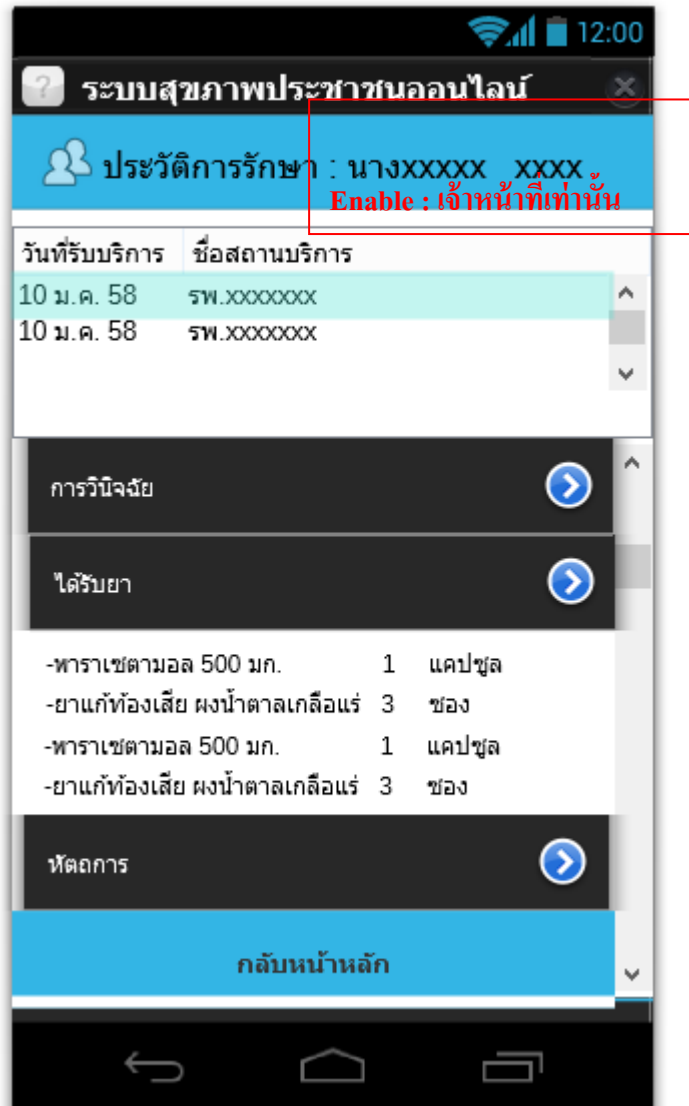


9.2 การวินิจฉัย			
คำอธิบาย	ชื่อ Service	ตัวแปร	Link Test
การวินิจฉัยผู้ป่วยนอก	diagnosis_op d	(strCID string, strSeq string) string	<a href="http://203.157.177.121/nusoap/webtest_link_re
direct.php?id=18">http://203.157.177.121/nusoap/webtest_link_re direct.php?id=18

9.3 ได้รับยา

หมายเหตุ :

- 1.ชื่อ – สกุล จะแสดงในกรณีที่ผู้ใช้งาน Login เป็นเจ้าหน้าที่สาธารณสุขเท่านั้น
- 2.ผู้ใช้งาน เมื่อ Login จะไม่เห็น ชื่อ – สกุล ของตนเอง จะให้เป็น Disable ไว้

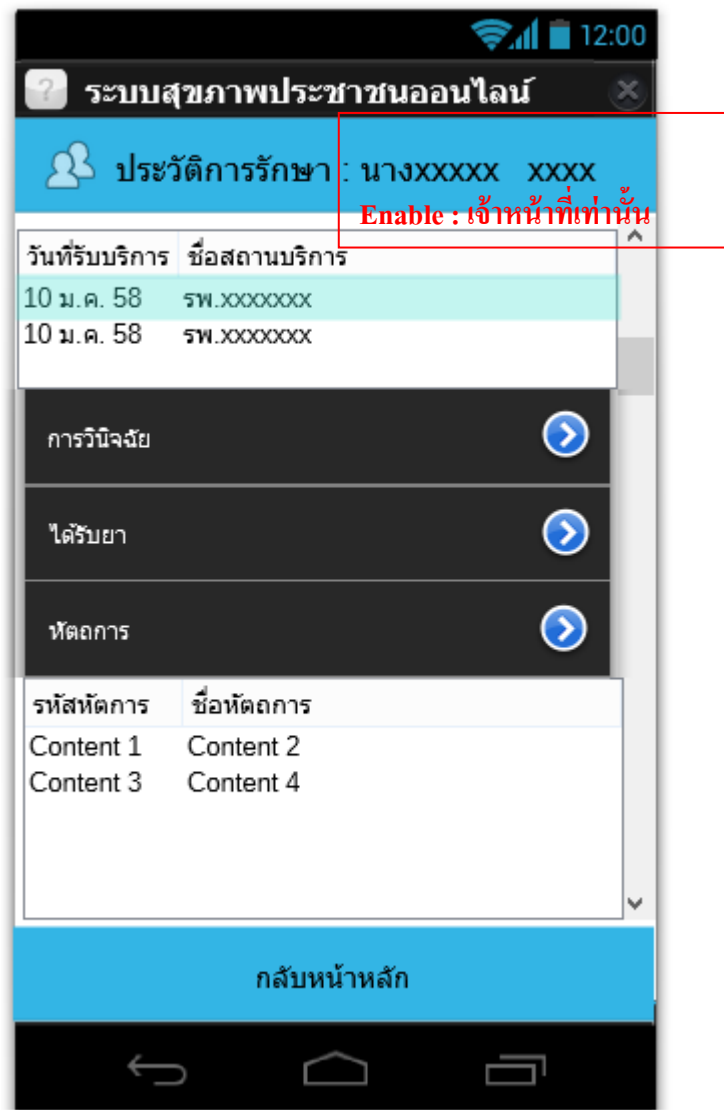


9.3 ใ้รับยา			
คำธิบาย	ชื่อ Service	ตัวแปร	Link Test
ยาผู้ป่วยนอก	drug_opd	(strCID string, strSeq string) string	http://203.157.177.121/nusoap/webtest_link_redirect.php?id=19

9.4 หัตถการ

หมายเหตุ :

- 1.ชื่อ – สกุล จะแสดงในกรณีที่ผู้ใช้งาน Login เป็นเจ้าหน้าที่สาธารณสุขเท่านั้น
- 2.ผู้ใช้งาน เมื่อ Login จะไม่เห็น ชื่อ – สกุล ของตนเอง จะให้เป็น Disable ไว้

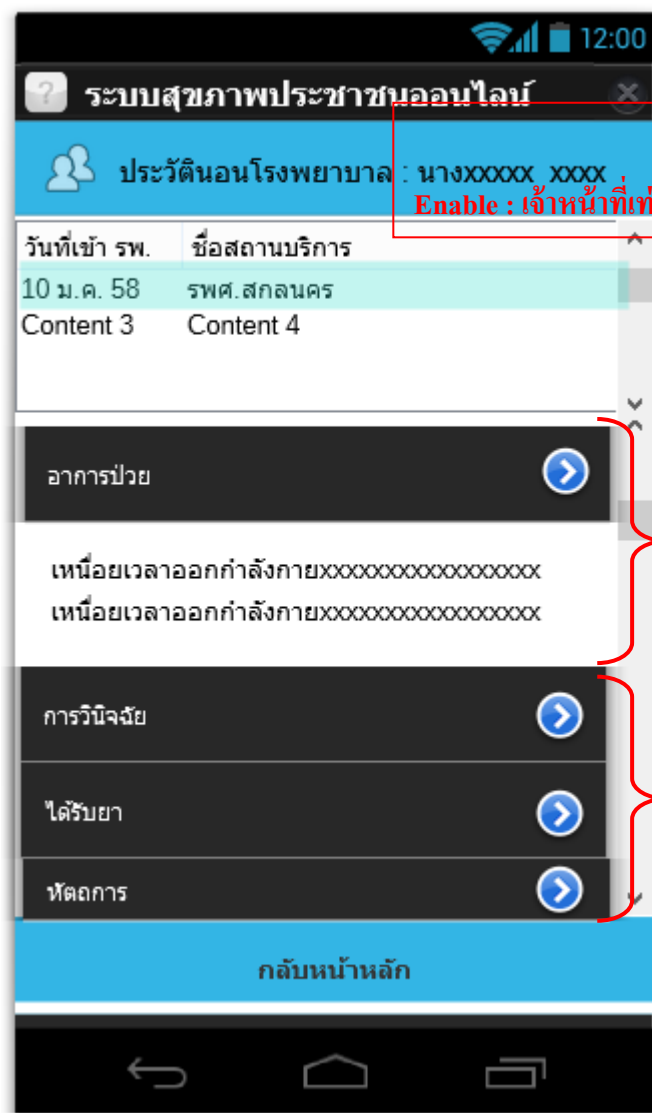


9.4 หัตถการ			
คำอธิบาย	ชื่อ Service	ตัวแปร	Link Test
หัตถการผู้ป่วยนอก	proced_opd	(strCID string, strSeq string) string	http://203.157.177.121/nusoap/webtest_link_redirect.php?id=20

10.ประวัติอนโรงพยาบาล เป็นการแสดงผลข้อมูลแบบ (accordion)

หมายเหตุ :

- 1.ชื่อ – สกุล จะแสดงในกรณีที่ผู้ใช้งาน Login เป็นเจ้าหน้าที่สาธารณสุขเท่านั้น
- 2.ผู้ใช้งาน เมื่อ Login จะไม่เห็น ชื่อ – สกุล ของตนเอง จะให้เป็น Disable ไว้



ข้อมูล แท็บ : อาการป่วย จะ
แสดงอัตโนมัติ และเปิดค้างไว้
หลังจากที่เลือกวันที่

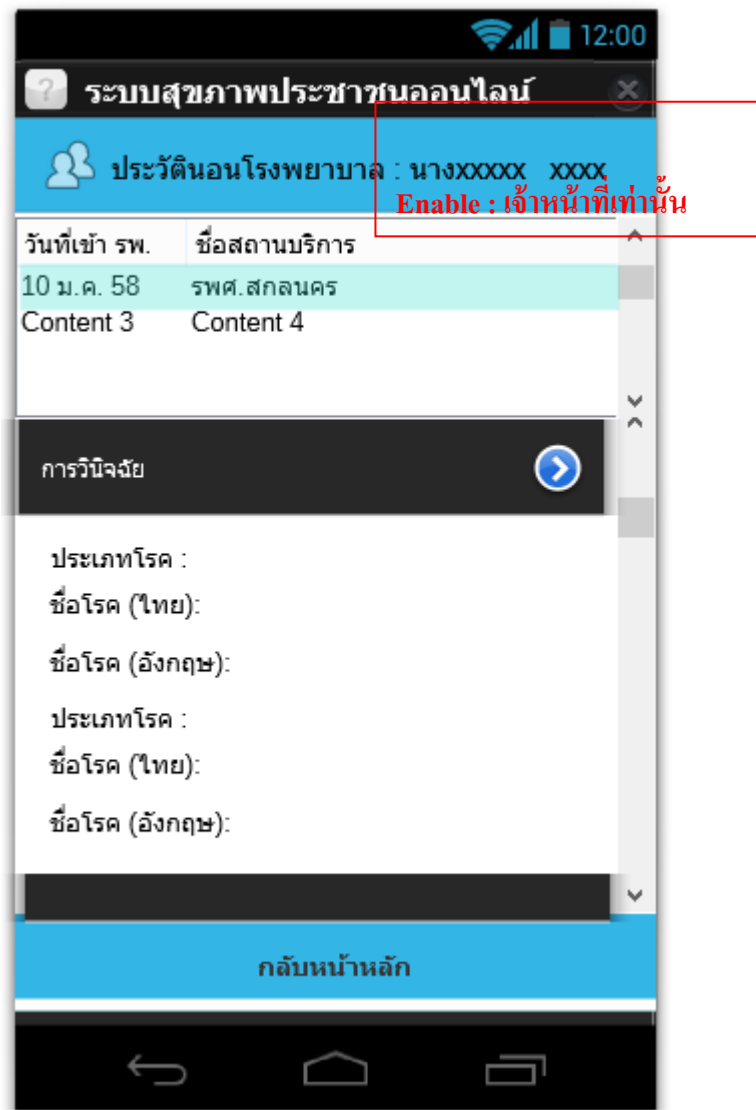
แท็บการวินิจฉัย, ได้รับยา
, หัตถการ ต้อง Click เท่านั้นจึง
จะเห็นข้อมูล

10. ประวัติบนโรงพยาบาล และอาการป่วย			
คำอธิบาย	ชื่อ Service	ตัวแปร	Link Test
ผู้ป่วยใน	ipd	(strCID string) string	http://203.157.177.121/nusoap/webtest_link_redirect.php?id=21
อาการป่วยผู้ป่วยใน			http://203.157.177.121/nusoap/webtest_link_redirect.php?id=27

10.1 การวินิจฉัย

หมายเหตุ :

- 1.ชื่อ – สกุล จะแสดงในกรณีที่ผู้ใช้งาน Login เป็นเจ้าหน้าที่สาธารณสุขเท่านั้น
- 2.ผู้ใช้งาน เมื่อ Login จะไม่เห็น ชื่อ – สกุล ของตนเอง จะให้เป็น Disable ไว้

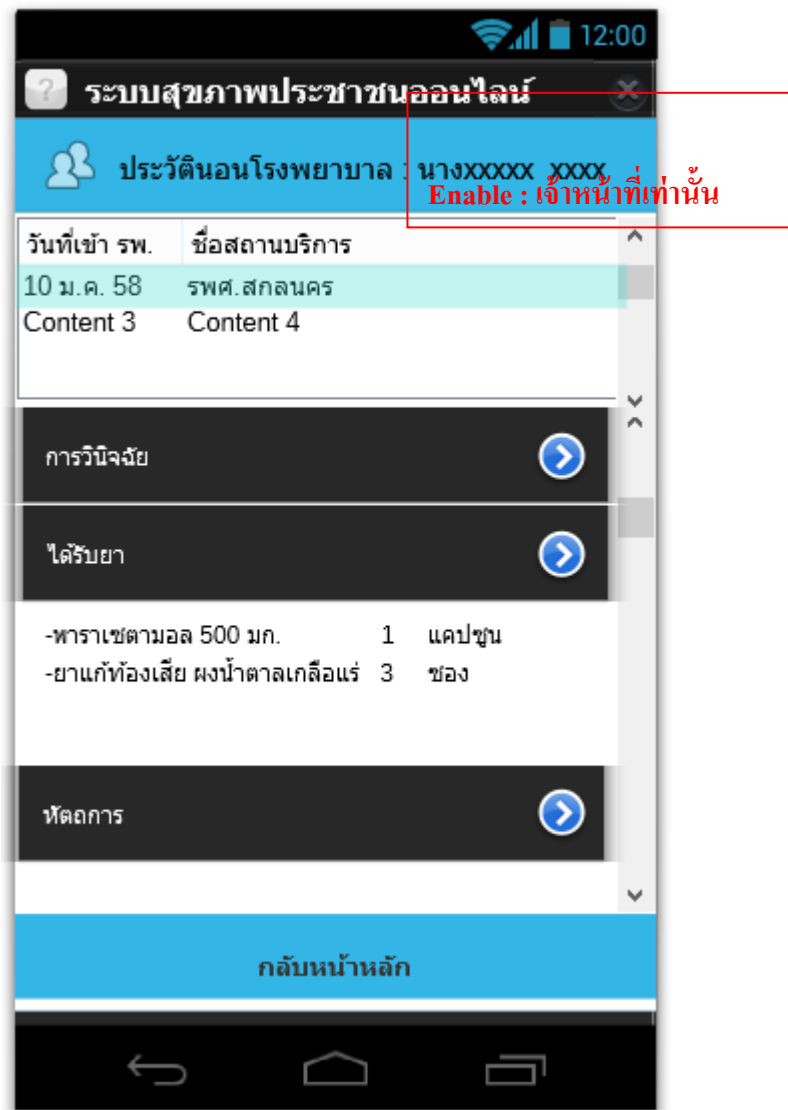


10.2 การวินิจฉัย			
คำอธิบาย	ชื่อ Service	ตัวแปร	Link Test
การวินิจฉัยผู้ป่วยใน	diagnosis_ipd	(strCID string, strAn string) string	<a href="http://203.157.177.121/nusoap/webtest_link_re
direct.php?id=22">http://203.157.177.121/nusoap/webtest_link_re direct.php?id=22

10.3 ได้รับยา

หมายเหตุ :

- 1.ชื่อ – สกุล จะแสดงในกรณีที่ผู้ใช้งาน Login เป็นเจ้าหน้าที่สาธารณสุขเท่านั้น
- 2.ผู้ใช้งาน เมื่อ Login จะไม่เห็น ชื่อ – สกุล ของตนเอง จะให้เป็น Disable ไว้

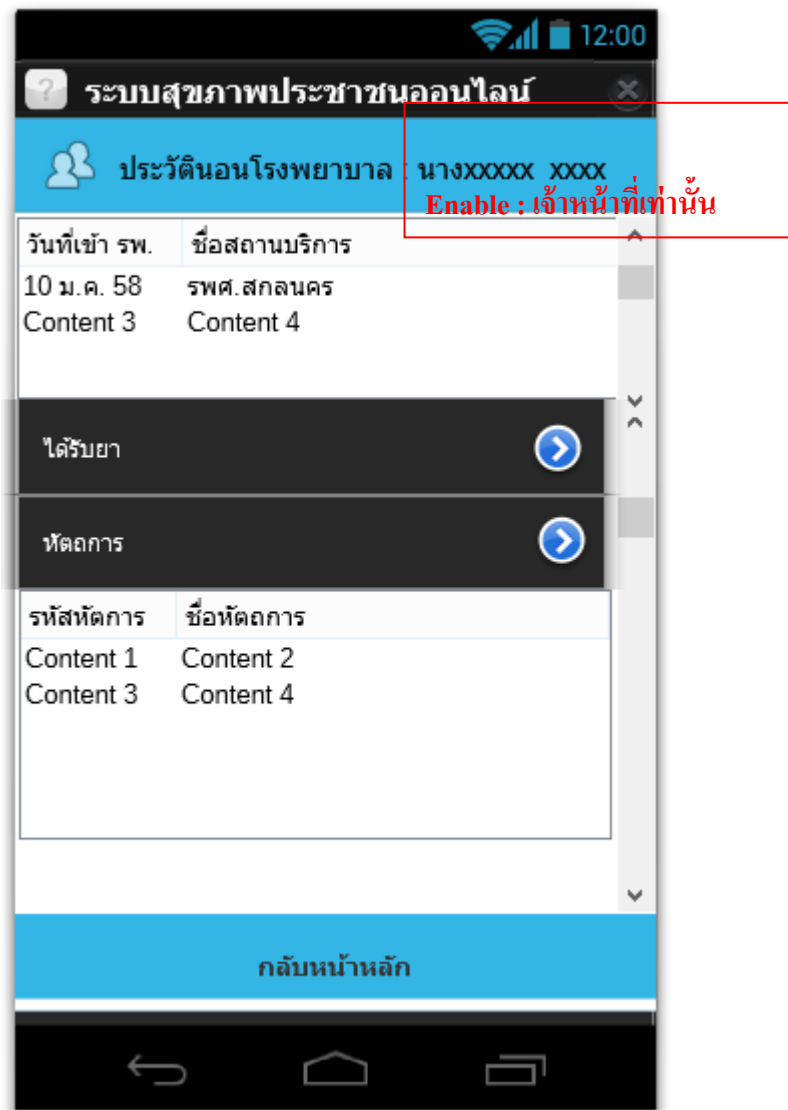


10.3 ใ้รับยา			
คำอธิบาย	ชื่อ Service	ตัวแปร	Link Test
ยาผู้ป่วยใน	drug_ipd	(strCID string, strAn string) string	<a href="http://203.157.177.121/nusoap/webtest_link_re
direct.php?id=23">http://203.157.177.121/nusoap/webtest_link_re direct.php?id=23

10.4 หัตถการ

หมายเหตุ :

- 1.ชื่อ – สกุล จะแสดงในกรณีที่ผู้ใช้งาน Login เป็นเจ้าหน้าที่สาธารณสุขเท่านั้น
- 2.ผู้ใช้งาน เมื่อ Login จะไม่เห็น ชื่อ – สกุล ของตนเอง จะให้เป็น Disable ไว้

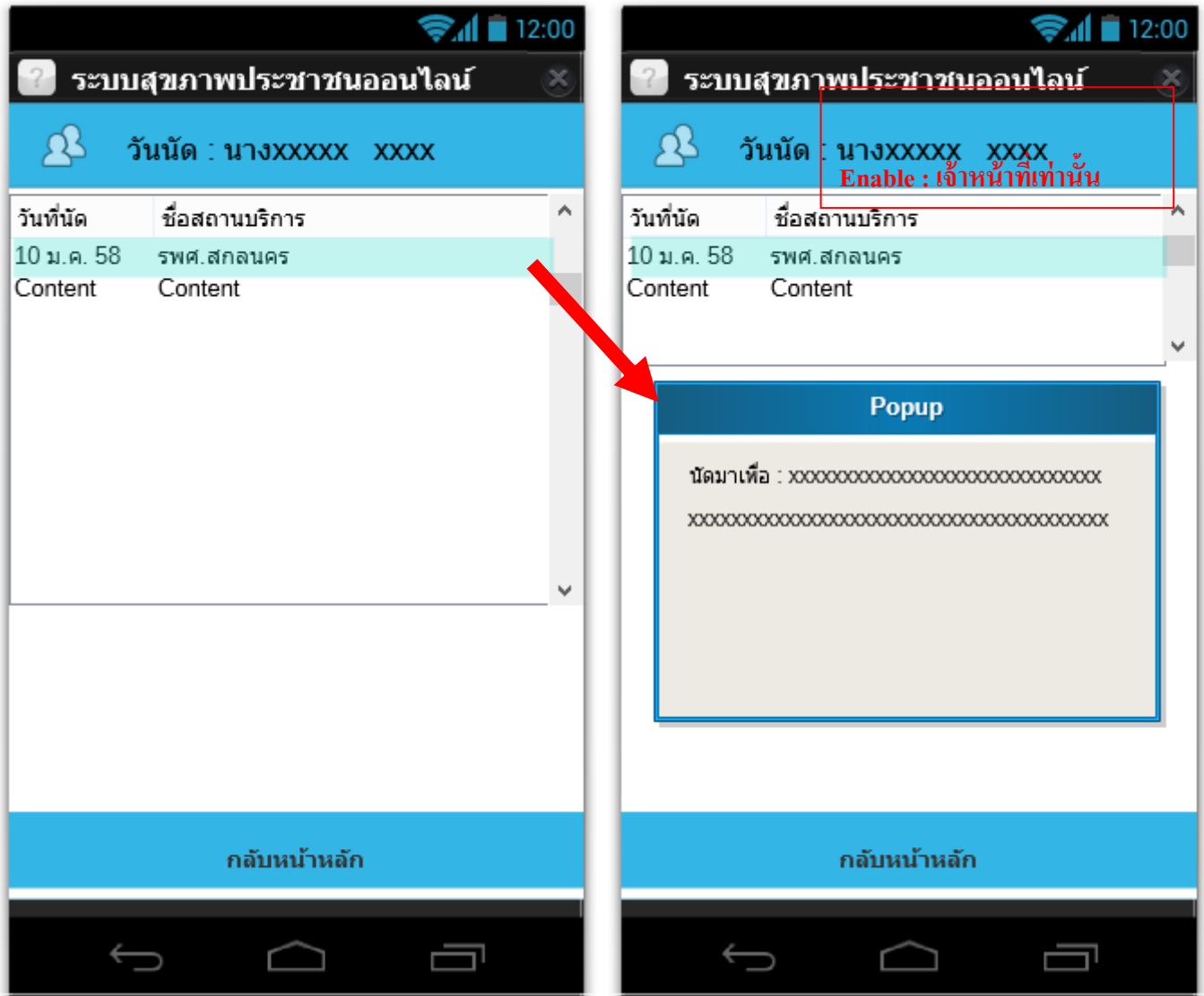


10.4 หัตถการ			
คำอธิบาย	ชื่อ Service	ตัวแปร	Link Test
ยาผู้ป่วยใน	drug_ipd	(strCID string, strAn string) string	<a href="http://203.157.177.121/nusoap/webtest_link_re
direct.php?id=24">http://203.157.177.121/nusoap/webtest_link_re direct.php?id=24

11.วันนัด แสดงข้อมูลการนัดเพื่อพบหมอครั้งต่อไปของผู้ใช้งาน (วันนัด/สถานบริการ) เมื่อคลิกวันทีนัด และ
ชื่อสถานบริการ จะแสดง Popup สาเหตุที่นัด ดังรูป

หมายเหตุ :

- 1.ชื่อ – สกุล จะแสดงในกรณีที่ผู้ใช้งาน Login เป็นเจ้าหน้าที่สาธารณสุขทุกท่าน
- 2.ผู้ใช้งาน เมื่อ Login จะไม่เห็น ชื่อ – สกุล ของตนเอง จะให้เป็น Disable ไว้



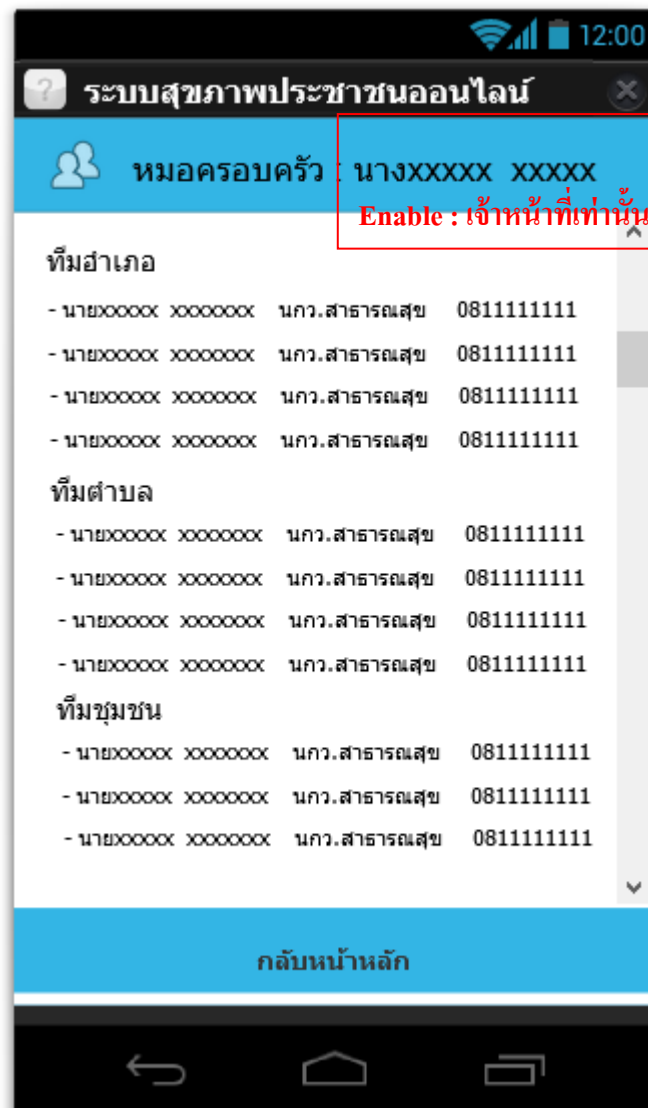
11. วันนัด			
คำอธิบาย	ชื่อ Service	ตัวแปร	Link Test
วันนัด	appointment	(strCID string) string	http://203.157.177.121/nusoap/webtest_link_re direct.php?id=2

12. หมอครอบครัว

คือ เมนูแสดงข้อมูลทีม สหวิชาชีพด้านการแพทย์และสาธารณสุข รวมถึง อสม. อบต. ชุมชน ภาคประชาชน และผู้ที่เกี่ยวข้องในการดูแลสุขภาพของประชาชนในเขตพื้นที่จังหวัดสกลนคร

หมายเหตุ :

- 1.ชื่อ – สกุล จะแสดงในกรณีที่ผู้ใช้งาน Login เป็นเจ้าหน้าที่สาธารณสุขเท่านั้น
- 2.ผู้ใช้งาน เมื่อ Login จะไม่เห็น ชื่อ – สกุล ของตนเอง จะให้เป็น Disable ไว้



12. หมอครอบครัว			
คำอธิบาย	ชื่อ Service	ตัวแปร	Link Test

13. เปลี่ยนรหัสผ่าน

คือ เมนูแสดงการเปลี่ยนรหัสผ่าน ที่ผู้ใช้งานสามารถแก้ไขได้เฉพาะรหัสผ่านเท่านั้น เมื่อกดปุ่ม บันทึก จะมี popup ข้อความ “ท่านได้เปลี่ยนรหัสผ่านเรียบร้อยแล้ว”

ระบบสุขภาพประชาชนออนไลน์ จังหวัดสกลนคร

ท่านต้องการเปลี่ยนรหัสผ่าน

รหัสผ่านเดิม

รหัสผ่านใหม่

ยืนยันรหัสผ่านใหม่

บันทึก ยกเลิก

ท่านได้เปลี่ยนรหัสผ่านเรียบร้อยแล้ว

13. เปลี่ยนรหัสผ่าน			
คำอธิบาย	ชื่อ Service	ตัวแปร	Link Test
เปลี่ยนรหัส login	change_pass word	(strCID string,txtOldpass string,txtNewpass string,txtConfirmpass string) string	<a href="http://203.157.177.121/nusoap/webtest_link_re
direct.php?id=25">http://203.157.177.121/nusoap/webtest_link_re direct.php?id=25

14. สำหรับเจ้าหน้าที่

คือ เมนูสำหรับเจ้าหน้าที่สาธารณสุข (ผู้บริหารสสจ./แพทย์/เจ้าหน้าที่ สสอ./เจ้าหน้าที่ รพ. /
เจ้าหน้าที่ รพ.สต.) ที่ต้องการค้นข้อมูล ชื่อ-สกุล

หมายเหตุ

- 1.ในกรณีที่ยังไม่เลือกชื่อ-สกุล ไอคอน จะ Disable ไว้ ดังรูปที่ 1
- 2.เมื่อเลือก ชื่อ-สกุล และ ไอคอนจะ Enable และสามารถใช้งานได้ ดังรูปที่ 2

รูปที่ 1 ไอคอน Disable



รูปที่ 2 ไอคอน Enable



14. สำหรับเจ้าหน้าที่			
คำอธิบาย	ชื่อ Service	ตัวแปร	Link Test
ผู้ใช้งาน	user_type	(txtUsername string,txtPassword string) string	http://203.157.177.121/nusoap/webtest_link_re direct.php?id=3

ข้อมูลส่วนตัว : สำหรับเจ้าหน้าที่สาธารณสุข

1.จะแสดงรายชื่อของบุคคลที่ค้นหา ต่อท้ายชื่อ App ดังรูป

ระบบสุขภาพประชาชนออนไลน์

ข้อมูลส่วนตัว : นางXXXXXX XXXXX

ชื่อ :

สกุล :

วัน เดือน ปีเกิด :

ที่อยู่ :

เพศ : อายุ : ปี

หมู่เลือด : ส่วนสูง : ซม.

น้ำหนัก : กก.

ประวัติแพทย์

โรคประจำตัว

กลับบ้านหลัก

ประวัติการคัดกรอง : สำหรับเจ้าหน้าที่สาธารณสุข

1.จะแสดงรายชื่อของบุคคลที่ค้นหา ต่อท้ายชื่อ App ดังรูป

The screenshot shows a mobile application titled "ระบบสุขภาพประชาชนออนไลน์" (Online Public Health System). The status bar at the top indicates a Wi-Fi connection, signal strength, and the time 12:00. Below the title bar, there is a header section with a user icon and the text "ประวัติการคัดกรอง : นางxxxxxx xxxxx", which is highlighted with a red rectangle. Below this header is a table with two columns: "วันที่คัดกรอง" (Screening Date) and "ชื่อสถานบริการ" (Service Center Name). The table contains three rows of data, all with the date "10 ม.ค. 58" and the service center name "รพ. xxxxxxxx". Below the table, there are four input fields for patient information: "น้ำหนัก : " (Weight), "กก." (kg), "ส่วนสูง : " (Height), "ซม." (cm), "ระดับน้ำตาลในเลือด : " (Blood Sugar Level), "mg%", and "ความดัน : " (Blood Pressure), "mm.Hg". At the bottom of the screen, there is a blue button labeled "กลับหน้าหลัก" (Return to Home). The bottom of the screen also shows the standard Android navigation bar with back, home, and recent apps icons.

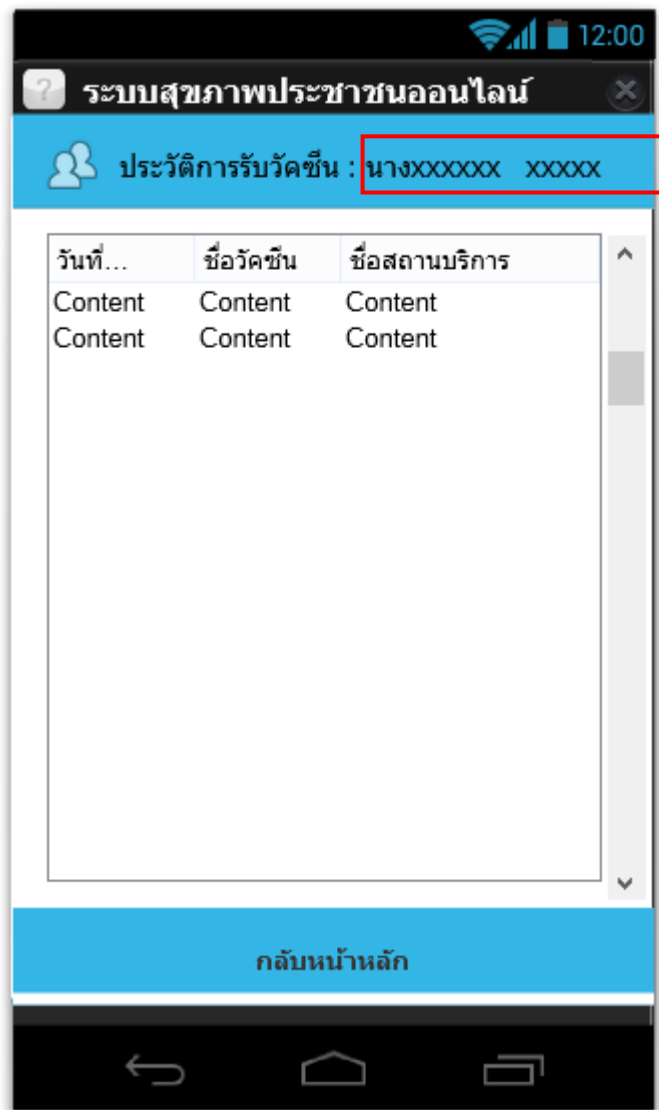
วันที่คัดกรอง	ชื่อสถานบริการ
10 ม.ค. 58	รพ. xxxxxxxx
10 ม.ค. 58	รพ. xxxxxxxx
10 ม.ค. 58	รพ. xxxxxxxx

น้ำหนัก : กก. ส่วนสูง : ซม.
ระดับน้ำตาลในเลือด : mg%
ความดัน : mm.Hg

กลับหน้าหลัก

ประวัติการรับวัคซีน : สำหรับเจ้าหน้าที่สาธารณสุข

1.จะแสดงรายชื่อของบุคคลที่ค้นหา ต่อท้ายชื่อ App ดังรูป



ประวัติการรักษา : สำหรับเจ้าหน้าที่สาธารณสุข

1.จะแสดงรายชื่อของบุคคลที่ค้นหา ต่อท้ายชื่อ App ดังรูป

ระบบสุขภาพประชาชนออนไลน์

ประวัติการรักษา : นางxxxxx xxxx

วันที่รับบริการ	ชื่อสถานบริการ
10 ม.ค. 58	รพ. xxxxxxxx
10 ม.ค. 58	รพ. xxxxxxxx

อาการป่วย

เหนื่อยเวลาออกกำลังกายxxxxxxxxxxxxxxxxxxxx

เหนื่อยเวลาออกกำลังกายxxxxxxxxxxxxxxxxxxxx

อุณหภูมิร่างกาย : °C

ความดัน : mm.Hg

อัตราการเต้นของหัวใจ : ครั้ง/นาที

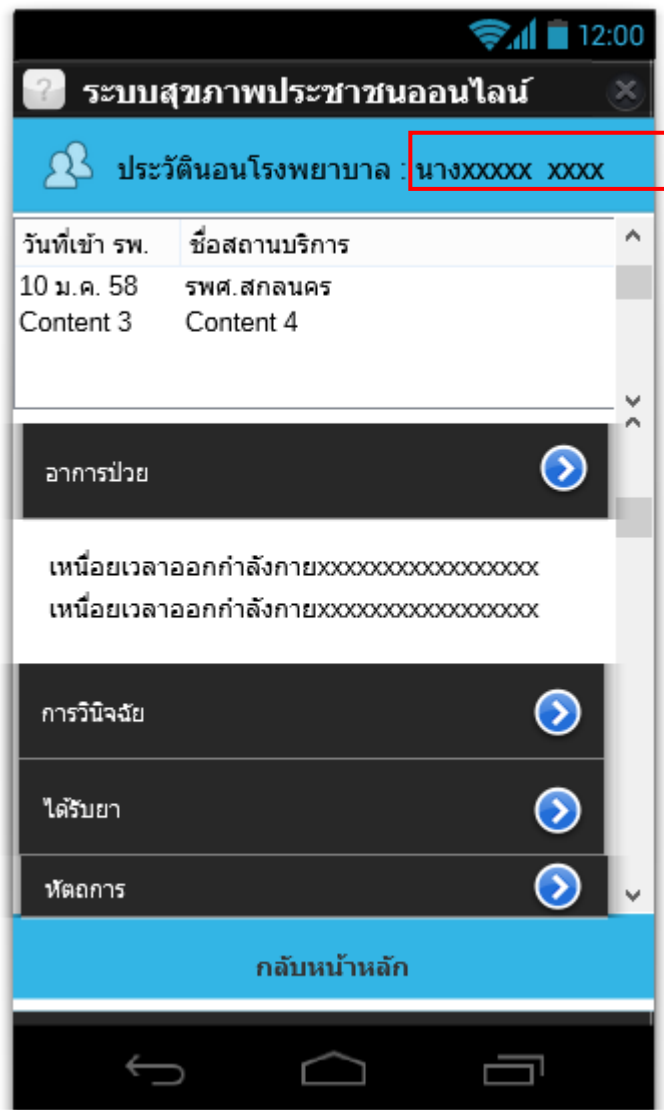
อัตราการหายใจ : ครั้ง/นาที

การวินิจฉัย

กลับบ้านหลัก

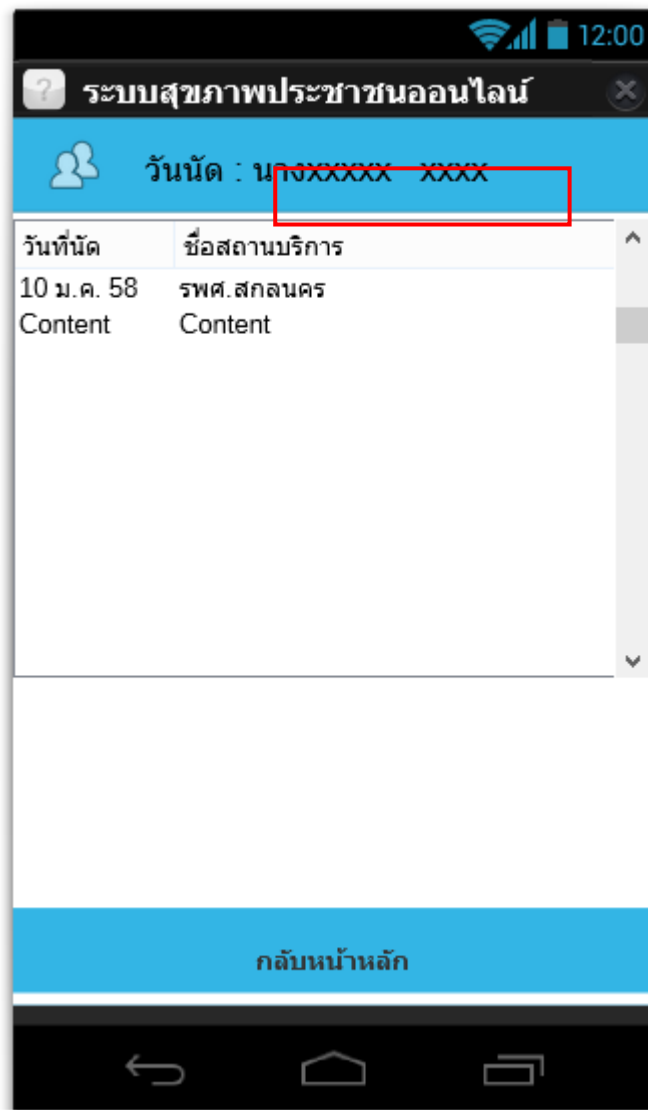
ประวัตินอนโรงพยาบาล : สำหรับเจ้าหน้าที่สาธารณสุข

1.จะแสดงรายชื่อของบุคคลที่ค้นหา ต่อท้ายชื่อ App ดังรูป



วันนัด : สำหรับเจ้าหน้าที่สาธารณสุข

1.จะแสดงรายชื่อของบุคคลที่ค้นหา ต่อท้ายชื่อ App ดังรูป



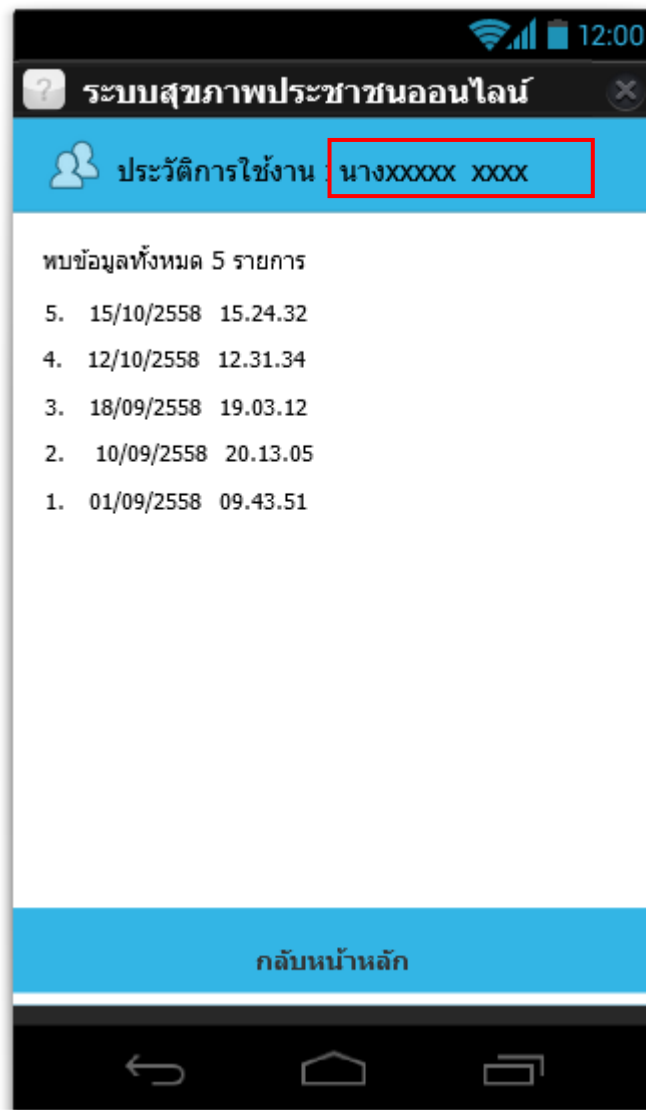
หมออกรอบครัว : สำหรับเจ้าหน้าที่สาธารณสุข

1.จะแสดงรายชื่อของบุคคลที่ค้นหา ต่อท้ายชื่อ App ดังรูป



ประวัติการใช้งาน : สำหรับเจ้าหน้าที่สาธารณสุข

1. จะแสดงรายชื่อของบุคคลที่ค้นหา ต่อท้ายชื่อ App ดังรูป

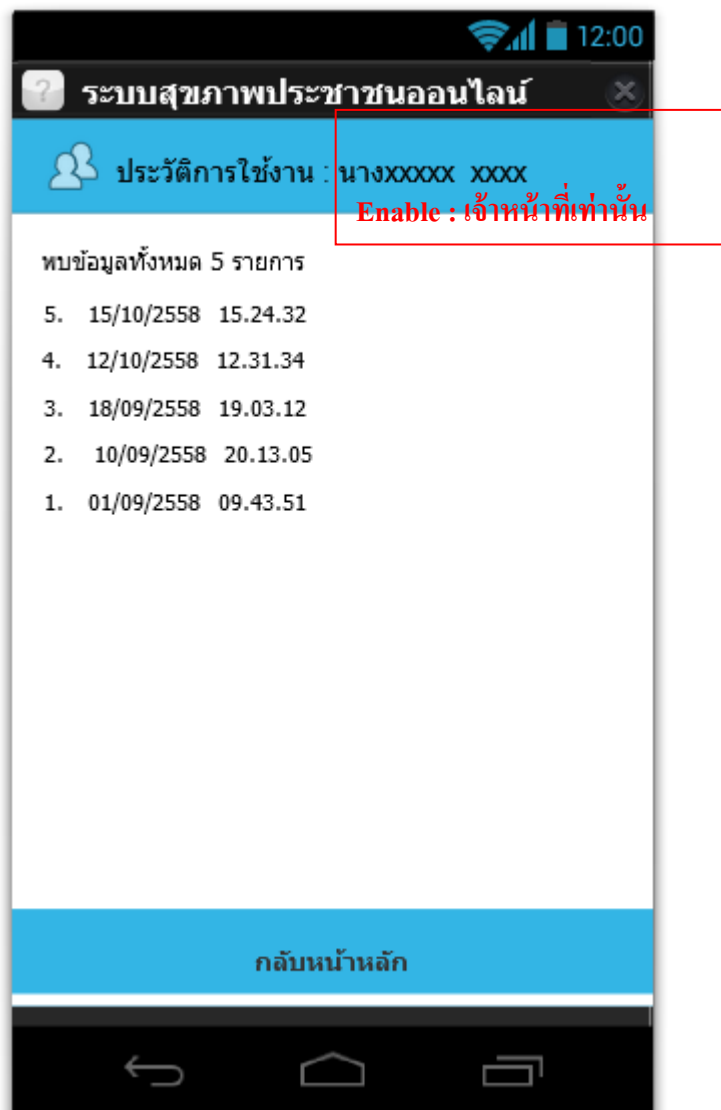


15.ประวัติการใช้งาน

คือเมนูแสดงข้อมูลการ Login เข้าใช้งานใน App มีจำนวนทั้งหมดกี่ครั้ง เวลาและวันที่ ดังรูป

หมายเหตุ :

- 1.ชื่อ – สกุล จะแสดงในกรณีที่ผู้ใช้งาน Login เป็นเจ้าหน้าที่สาธารณสุขเท่านั้น
- 2.ผู้ใช้งาน เมื่อ Login จะไม่เห็น ชื่อ – สกุล ของตนเอง จะให้เป็น Disable ไว้



15.ประวัติการใช้งาน			
คำอธิบาย	ชื่อ Service	ตัวแปร	Link Test

หน้าจอ Application ที่ยังไม่มี Service ได้แก่

- 1.การตรวจร้านค้า
- 2.แหล่งผลิตน้ำดื่ม
- 3.ฝ้าระวัง/ภัยสุขภาพ
- 4.สถิติดัชนีมวलय (กราฟ)
- 5.สถิติสุขภาพจิต (กราฟ)
- 6.สถิติความเสี่ยงต่อการเป็นโรคพยาธิใบไม้ตับ (กราฟ)
- 7.สถิติความเสี่ยงต่อการเป็นโรคหัวใจ/หลอดเลือด (กราฟ)
- 8.หมอกรอบครัว
- 9.ประวัติการใช้งาน

