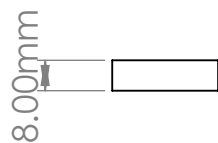
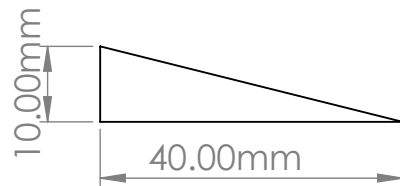


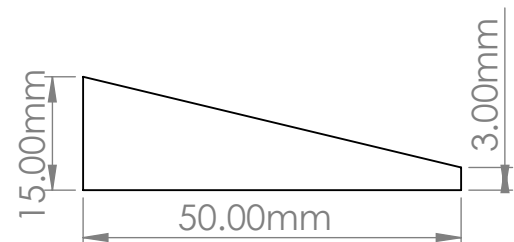
Pieza A



Pieza A vista lateral



Pieza B



Pieza C

SI NO SE INDICA LO CONTRARIO:
LAS COTAS SE EXPRESAN EN MM
ACABADO SUPERFICIAL:
TOLERANCIAS:
LINEAL:
ANGULAR:

ACABADO:

REBARBAR Y
ROMPER ARISTAS
VIVAS

NO CAMBIE LA ESCALA

REVISIÓN

				Pieza A	Espesor
DIBUJ.				Pieza B	4mm
VERIF.				Pieza C	3mm
APROB.				Pieza D	3mm
FABR.				Pieza E	N/A
CALID.				Pieza E	N/A
				MATERIAL:	
				Acero	
				PESO:	

TÍTULO:

Soporte de Base

N.º DE DIBUJO

Pieza 8 vista 1

A4

ESCALA:1:2

HOJA 1 DE 1