

Especificação do orçamento N° 13669

Cliente: Sesc - PE	N° de série: 8560
Sistema: SGE	
Responsável pelo orçamento: Marcelo da Silva de Freitas	
Responsável pela solicitação: João Victor	
Data do orçamento: 09/02/2023	
<p>Os serviços de Suporte Técnico, manutenção corretiva e preventiva não abrangem a realização de qualquer implementação, adequação e/ou customização, de todo ou parte do SISTEMA que porventura venham a ser solicitadas pelo CLIENTE, entretanto a PRIMA poderá executá-lo mediante aprovação de orçamento específico. Quaisquer adequações ou customizações ao sistema desenvolvidas para atender as necessidades específicas do CLIENTE, serão de propriedade intelectual da PRIMA, mesmo que desenvolvidas por solicitação do CLIENTE. Tais adequações poderão, a critério da PRIMA, ser incluídas como parte do sistema. Estes serviços serão executados mediante aprovação prévia.</p> <p>Só será implementado o que consta descrito nesse documento, dessa forma leia com atenção e verifique se está de acordo com o solicitado.</p> <p>Caso seja necessário realizar novas alterações após a assinatura deste documento, será tratado como um novo orçamento, podendo gerar novos custos à instituição.</p> <p>Da aprovação</p> <p>A aprovação se concretiza com o recebimento deste documento, com a assinatura dos responsáveis pela solicitação na última página e rubrica nas demais páginas, por e-mail do suporte (servicosprofissionais.prima@gmail.com.br) e caso haja necessidade de outra formalização do aceite, solicitamos informar à PRIMA.</p> <p>O prazo para desenvolvimento é contado a partir da data do recebimento deste documento assinado na PRIMA.</p> <p>Não sendo constatada a aprovação dentro do prazo, o orçamento expirará. Caso o solicitante deseje dar continuidade, valor e prazo para desenvolvimento serão reavaliados.</p> <p>Dados cadastrais da PRIMA:</p> <ul style="list-style-type: none"> • Nome: PRIMA. • Razão Social: Primasoft Informática Ltda. • Endereço: Rua Euclides Miragaia, 433 salas 402 e 403 - Edifício Crystal Center – Centro - São José dos Campos/SP • CNPJ: 69.112.514/0001-35 • Telefone: (12) 2136-7200 • Site: https://www.sophia.com.br • E-mail: servicosprofissionais.prima@gmail.com 	

- Histórico Escolar Fundamental
- Histórico Escolar Fundamental EJA
- Histórico Escolar Médio FJA

2. ESCOPO DA SOLUÇÃO

- 2.1. Esta especificação contempla somente as informações descritas neste documento. Se após a aprovação forem solicitadas novas alterações, modificações em fórmulas e/ou novos comportamentos não especificadas neste documento serão tratadas mediante aceite de um novo orçamento;
- 2.2. O relatório exibirá os campos com as regras detalhadas abaixo:
 - 1) Imagem de fundo do cabeçalho – Imagem Fixa
 - 2) Logo da unidade
 - 3) Centralizar o título e subtítulo na página
 - 4) Nome da unidade
 - 5) Legislação do Curso – N° da Portaria

Dados gerais
Autorização
Deliberação


Portaria
 Nº Data / /

Publicação no DOU
 Nº Seção
 Página Data / /


Tipo de autorização

- 6) Legislação do Curso – Data da publicação no DOU

☒ Dados gerais
 ☐ Autorização
 ☐ Deliberação

Portaria
 Nº Data / / 

Tipo de autorização

Publicação no DOU
 Nº Seção
 Página Data / / 

- ~~7) Excluir os campos: INEP, CNPJ e Telefones~~
- 8) Nome do curso
- 9) Alterar o texto fixo conforme interface
- 10) Campo de preenchimento manual
- 11) Alterar a interface da seção de "Informações Complementares" conforme interface
- 12) Rodapé – Texto e Imagens Fixas
- 13) Agrupar as disciplinas por parte conforme interface
- 14) Alterar a orientação do texto para horizontal
- 15) Excluir os seguintes campos das séries: percentual e resultado após progressão parcial


[illegible]

- 16) Campo de preenchimento manual
17) Unidade – Nome da cidade
18) Data de impressão do relatório

-
- 19) Alteração do texto fixo dos responsáveis da escola conforme interface (a matrícula será preenchida manualmente).
 - ~~20) Excluir o campo de nome da segunda página~~
 - 21) Excluir campo "Parcial"
 - 22) Nome da disciplina
 - 23) Ano de conclusão da série
 - 24) Carga horária da disciplina por série
 - 25) Média da disciplina por série
 - 26) Estabelecimento de conclusão
 - 27) Cidade e Estado de conclusão
 - 28) Quantidade de dias letivos
 - 29) Carga horário total por série
 - 30) Frequência por série
 - 31) Situação do aluno por série
 - 32) Carga horária total do curso
- 2.3. O relatório está em origem Própria.
 - 2.4. O relatório está na orientação Retrato.
 - 2.5. O relatório é impresso no contexto de Alunos.

3. INTERFACE

Histórico Escolar Fundamental:



SERVIÇO SOCIAL DO COMÉRCIO
Administração Regional em Pernambuco

Sesc _____

Endereço:

Cidade:

UF:

Ato de Funcionamento:

D.O. de:

Cadastro Escolar:

Número INEP:

CNPJ:

Telefones:

CERTIFICADO E HISTÓRICO ESCOLAR DO ENSINO FUNDAMENTAL

Pelo presente Histórico Escolar certificamos que: _____,

filho(a) de:

Nascido(a) em: _____ Cidade: _____ UF: _____

Nacionalidade: _____ RG.: _____ Órgão Expedidor: _____

Concluiu o _____ Ano/Série do Ensino Fundamental, nos termos da Lei 9.394/96, modificada pela Lei nº 11.274/2006 DOU de 06 de fevereiro de 2006 e Resolução CEE/PE nº 02, de 30/10/2017.

INFORMAÇÕES COMPLEMENTARES

1. Forma de Acesso:
CLASSIFICAÇÃO: Base legal – Lei Federal 9.394/96, artigo 24, inciso II, alínea _____

2. Modalidade de Ensino: Ensino Fundamental: () Anos Iniciais () Anos Finais _____

3. Ciclo de Aceleração: SIM () NÃO () _____

4. Progressão Parcial: SIM () NÃO () _____ Nº. de Disciplinas: _____

5. O mínimo exigido para promoção é: _____ e _____ após recuperação e 75% de frequência do total de horas letivas.

6. Dispensa de Ensino Religioso: SIM () NÃO () _____

7. Dispensa de Educação Física: SIM () NÃO () _____

OBSERVAÇÕES:

Sesc - Serviço Social do Comércio | Departamento Regional em Pernambuco
sescpe.org.br

HISTÓRICO ESCOLAR DO ENSINO FUNDAMENTAL

BASE NACIONAL COMUM CURRICULAR 13													PARTE DIVERSIFICADA 13			
COMPONENTES CURRICULARES																
1º Ano	%															
	NOTA															
	CH															
	HORAS LETIVAS:		___ % Frequência			Progressão: () Plena			() Parcial 21			() Reprovado				
	Estabelecimento:		Ano:			Cidade:			UF:							
2º Ano	%															
	NOTA															
	CH															
	HORAS LETIVAS:		___ % Frequência			Progressão: () Plena			() Parcial 21			() Reprovado				
	Estabelecimento:		Ano:			Cidade:			UF:							
3º Ano	%															
	NOTA															
	CH															
	HORAS LETIVAS:		___ % Frequência			Progressão: () Plena			() Parcial 21			() Reprovado				
	Estabelecimento:		Ano:			Cidade:			UF:							
4º Ano	%															
	NOTA															
	CH															
	HORAS LETIVAS:		___ % Frequência			Progressão: () Plena			() Parcial 21			() Reprovado				
	Estabelecimento:		Ano:			Cidade:			UF:							
5º Ano	%															
	NOTA															
	CH															
	HORAS LETIVAS:		___ % Frequência			Progressão: () Plena			() Parcial 21			() Reprovado				
	Estabelecimento:		Ano:			Cidade:			UF:							
6º Ano	%															
	NOTA															
	CH															
	HORAS LETIVAS:		___ % Frequência			Progressão: () Plena			() Parcial 21			() Reprovado				
	Estabelecimento:		Ano:			Cidade:			UF:							
7º Ano	%															
	NOTA															
	CH															
	HORAS LETIVAS:		___ % Frequência			Progressão: () Plena			() Parcial 21			() Reprovado				
	Estabelecimento:		Ano:			Cidade:			UF:							
8º Ano	%															
	NOTA															
	CH															
	HORAS LETIVAS:		___ % Frequência			Progressão: () Plena			() Parcial 21			() Reprovado				
	Estabelecimento:		Ano:			Cidade:			UF:							
9º Ano	%															
	NOTA															
	CH															
	HORAS LETIVAS:		___ % Frequência			Progressão: () Plena			() Parcial 21			() Reprovado				
	Estabelecimento:		Ano:			Cidade:			UF:							

17

18


Secretário(a) escolar - Mat. 19

Gestor(a) escolar - Mat. 19

Histórico Escolar Fundamental EJA:

SERVIÇO SOCIAL DO COMÉRCIO
Administração Regional em Pernambuco

Sesc _____



Endereço:

Cidade: UF:

Ato de Funcionamento:

D.O. de:

Cadastro Escolar:

Número INEP:

CNPJ:

Telefones:

CERTIFICADO E HISTÓRICO ESCOLAR DO ENSINO

Pelo presente Histórico Escolar certificamos que: _____

filho(a) de:

Nascido em: Cidade: UF:

Nacionalidade: RG.: Órgão Expedidor:

Concluiu: O ____ Módulo do Ensino Fundamental, nos termos da Lei nº. 9.394/96 de 20 de dezembro de 1996, Título V, capítulo II, Seção V, artigos 37 e 38 e Capítulo III.

INFORMAÇÕES COMPLEMENTARES

1. Forma de Acesso:
CLASSIFICAÇÃO: Base legal – Lei Federal 9.394/96, Título V, Capítulo II, Seção I, Art. 24, inciso II, alínea ____.

2. Modalidade de Ensino: EJA - Educação de Jovens e Adultos

3. Ciclo de Aceleração: SIM () NÃO ()

4. Progressão Parcial: SIM () NÃO () Nº. de Disciplinas: ____

5. O mínimo exigido para promoção é: ____ e ____ após recuperação e 75% de frequência do total de horas letivas.

6. Dispensa de Ensino Religioso: SIM () NÃO ()

7. Dispensa de Educação Física: SIM () NÃO ()

OBSERVAÇÕES:

Sesc - Serviço Social do Comércio | Departamento Regional em Pernambuco

sescpe.org.br

HISTÓRICO ESCOLAR DO ENSINO FUNDAMENTAL

BASE NACIONAL COMUM CURRICULAR 13													PARTE DIVERSIFICADA 13			
COMPONENTES CURRICULARES 14																
() Módulo () Série () Fase	NOTA															
	CH															
	HORAS LETIVAS: ____ % Frequência Progressão: () Piena () Parcial () Reprovado Estabelecimento: Ano: 15 Cidade: UF:															
() Módulo () Série () Fase	NOTA															
	CH															
	HORAS LETIVAS: ____ % Frequência Progressão: () Piena () Parcial () Reprovado Estabelecimento: Ano: Cidade: UF:															
() Módulo () Série () Fase	NOTA															
	CH															
	HORAS LETIVAS: ____ % Frequência Progressão: () Piena () Parcial () Reprovado Estabelecimento: Ano: Cidade: UF:															
() Módulo () Série () Fase	NOTA															
	CH															
	HORAS LETIVAS: 800 ____ % Frequência Progressão: () Piena () Parcial () Reprovado Estabelecimento: Ano: Cidade: UF:															
() Módulo () Série () Fase	NOTA															
	CH															
	HORAS LETIVAS: ____ % Frequência Progressão: () Piena () Parcial () Reprovado Estabelecimento: Ano: Cidade: UF:															
() Módulo () Série () Fase	NOTA															
	CH															
	HORAS LETIVAS: ____ % Frequência Progressão: () Piena () Parcial () Reprovado Estabelecimento: Ano: Cidade: UF:															
() Módulo () Série () Fase	NOTA															
	CH															
	HORAS LETIVAS: ____ % Frequência Progressão: () Piena () Parcial () Reprovado Estabelecimento: Ano: Cidade: UF:															
() Módulo () Série () Fase	NOTA															
	CH															
	HORAS LETIVAS: ____ % Frequência Progressão: () Piena () Parcial () Reprovado Estabelecimento: Ano: Cidade: UF:															
() Módulo () Série () Fase	NOTA															
	CH															
	HORAS LETIVAS: ____ % Frequência Progressão: () Piena () Parcial () Reprovado Estabelecimento: Ano: Cidade: UF:															

REGISTRO DA PROGRESSÃO PARCIAL E EXAME ESPECIAL

ANO	MÓD	DISCIPLINA	NOTA	RESULTADO	UNIDADE ESCOLAR


16

17 de 18 de

Secretário(a) escolar – Mat. 19

Gestor(a) escolar – Mat. 19

Histórico Escola Médio EJA:



SERVIÇO SOCIAL DO COMÉRCIO 3
Administração Regional em Pernambuco

Sesc _____ 4

Endereço:	Cidade: UF:
Ato de Funcionamento: 5	D.O. de: 6 Cadastro Escolar:
Número INEP:	CNPJ: Telefones:

CERTIFICADO E HISTÓRICO ESCOLAR DO ENSINO 8

Pelo presente Histórico Escolar certificamos que: _____

filho(a) de:

Nascido em: Cidade: UF:

Nacionalidade: RG.: Órgão Expedidor:

Concluiu o _____ Módulo do Ensino Médio, nos termos da Lei 9.394/96 de 20 dezembro de 1996.

Título V. capítulo II. Seção III e V. 9

INFORMAÇÕES COMPLEMENTARES

1. Forma de acesso:

CLASSIFICAÇÃO: Base Legal – Lei Federal 9.394/96, artigo 24, inciso II, Alínea _____ 10

2. Modalidade de Ensino: **EJA - Educação de Jovens e Adultos** 8

3. Ciclo de Aceleração: **SIM** ☐ **NÃO** ☐ 10

4. Progresso Parcial: **SIM** ☐ **NÃO** ☐ 10 N.º de Disciplinas ☐ 10


5. O mínimo exigido para promoção é: _____ e _____ após recuperação com 75% de frequência do total de horas letivas

6. Dispensa de Ensino Religioso: **SIM** ☐ **NÃO** ☐ 10

7. Dispensa de Educação Física: **SIM** ☐ **NÃO** ☐ 10

OBSERVAÇÕES:

Sesc - Serviço Social do Comércio | Departamento Regional em Pernambuco 12

sescpe.org.br 

HISTÓRICO ESCOLAR DO ENSINO MÉDIO

COMPONENTES CURRICULARES		MÓDULO I		MÓDULO II		MÓDULO III	
		ANO: 23		ANO:		ANO:	
		CH	NOTA	CH	NOTA	CH	NOTA
13	22	24	25				
PARTE DIVERSIFICADA							
DIAS LETIVOS		28					
CARGA HORÁRIA TOTAL		29					
PERCENTUAL DE FREQUÊNCIA		30					
RESULTADO		31					
CARGA HORÁRIA LETIVA				32			

REGISTRO DA PROGRESSÃO PARCIAL E EXAME ESPECIAL					
ANO	MÓD	DISCIPLINA	NOTA	RESULTADO	UNIDADE ESCOLAR


17, de 18 de .

Secretária escolar mat - 19

Gerente escolar - mat. 19

4. ORÇAMENTO

Forma de pagamento:	À vista R\$ 3.069,00 (três mil e sessenta e nove reais)
Prazo de entrega:	Até 60 dias úteis após aprovação deste orçamento
Validade do orçamento:	26/02/2023



Assinatura do Responsável pelo
orçamento

Assinatura do Responsável pela
solicitação

Atenciosamente,
Marcelo da Silva de Freitas
Serviços Profissionais