

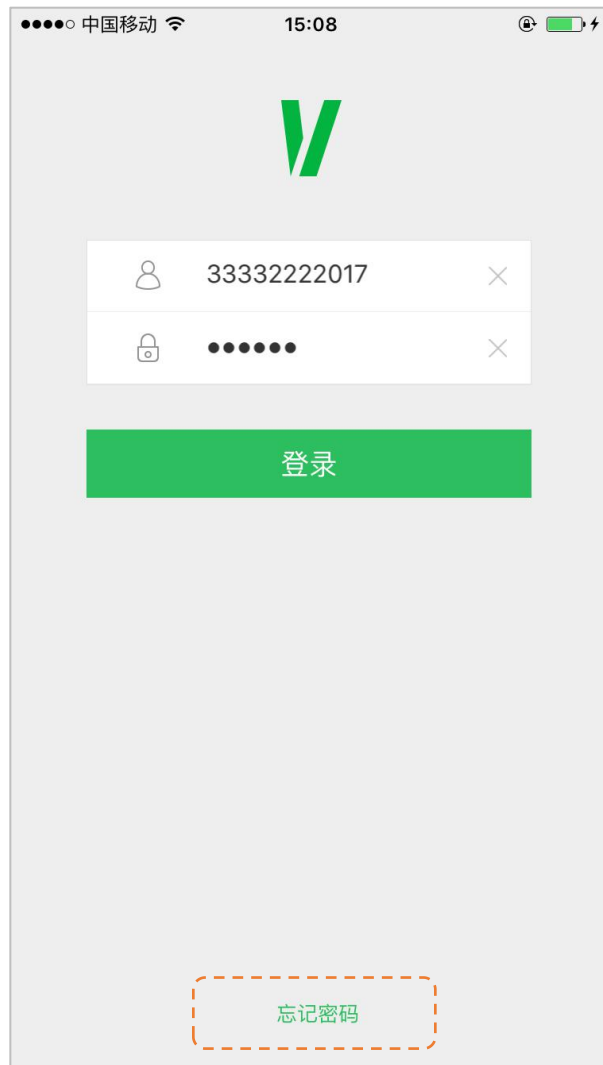


V校操作指南（家长）

广东马上信息科技有限公司

www.vxiao.cn

学生请假



1. 登录V校，帐号为手机号码，初次登录密码为123456
2. 若密码错误，点击下方“忘记密码”进行修改即可



3. 登录后进入主界面，点击左上角“三”图标

学生请假



4. 点击进入班级



5. 在班级空间下，点击右下角“+”

学生请假



6. 点击“请假”图标



7. 填写各项内容，包括请假人
审批人、请假类型、请假时间
等



8. 确认后点击“√”提交请
假单，待老师审批即可

少年秀



1.在班级空间下点击右下角“+”



2.点击“少年秀”



3.选择一个少年秀项目



4.选择少年、持续时长、输入内容，可插入图片、附件等



5.确认后发布，可在班级查看，累计时长越久，获得小红花越多

互动沟通

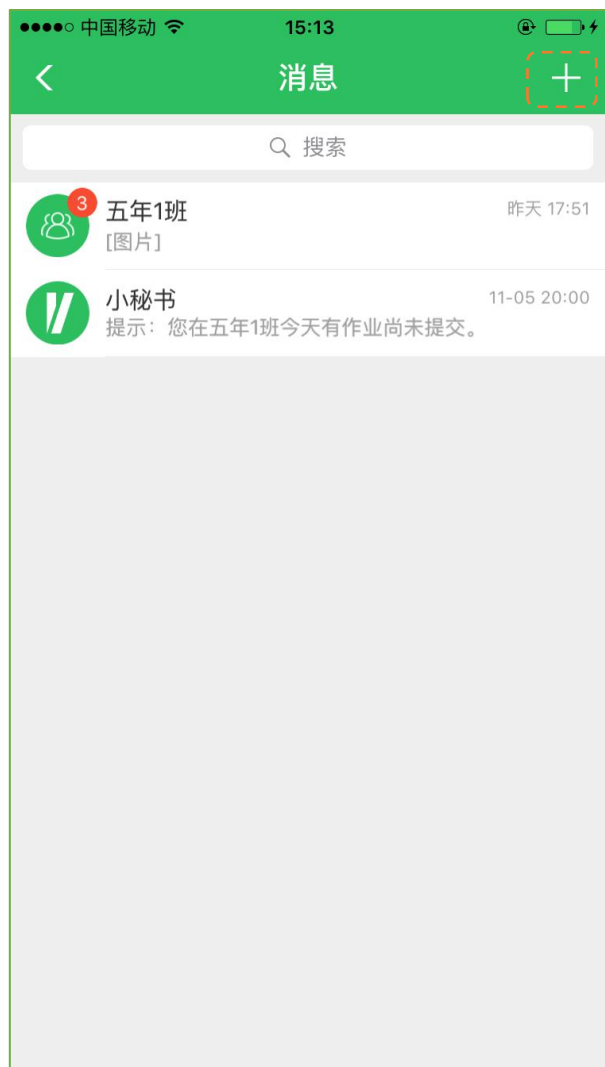


1.登录您的V校，点击左上角“三”

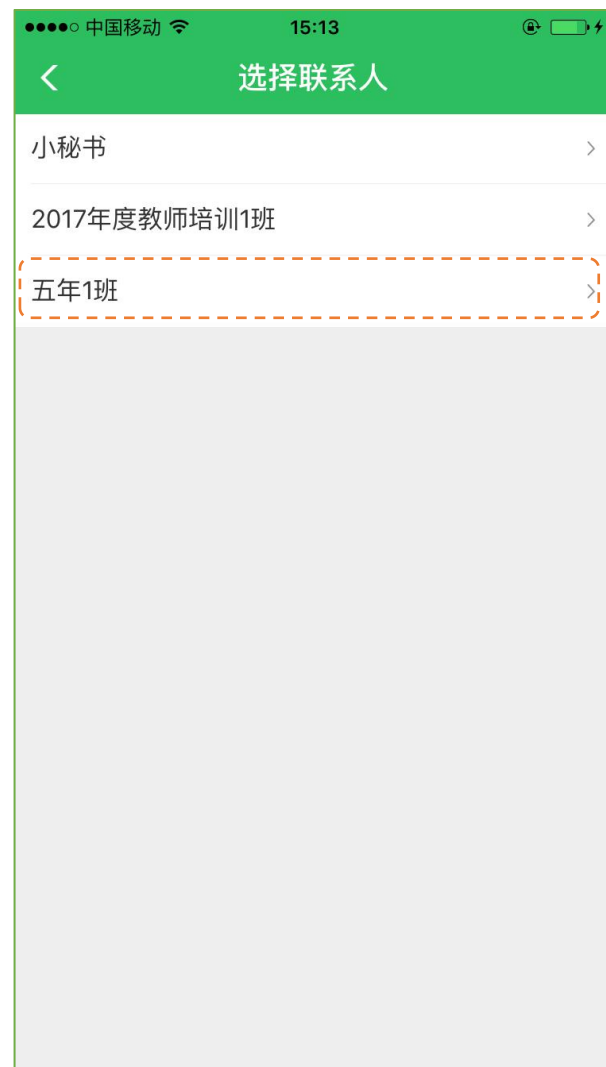


2.点击顶端个人信息栏

互动沟通



3. 点击班级可以进行群聊
点击右上角“+”可新建聊天

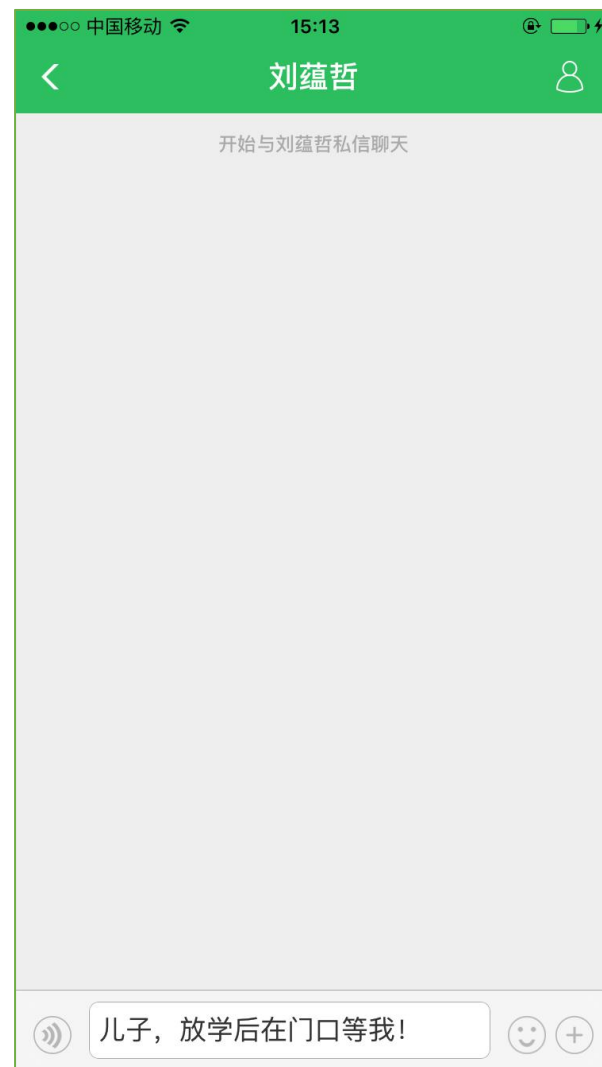


4. 选择您要对话的联系人所在的群组

互动沟通



5.找到联系人，点击头像进入聊天界面



6.在对话框输入文字，也可进行语音、插入表情、附件等等

提交作业

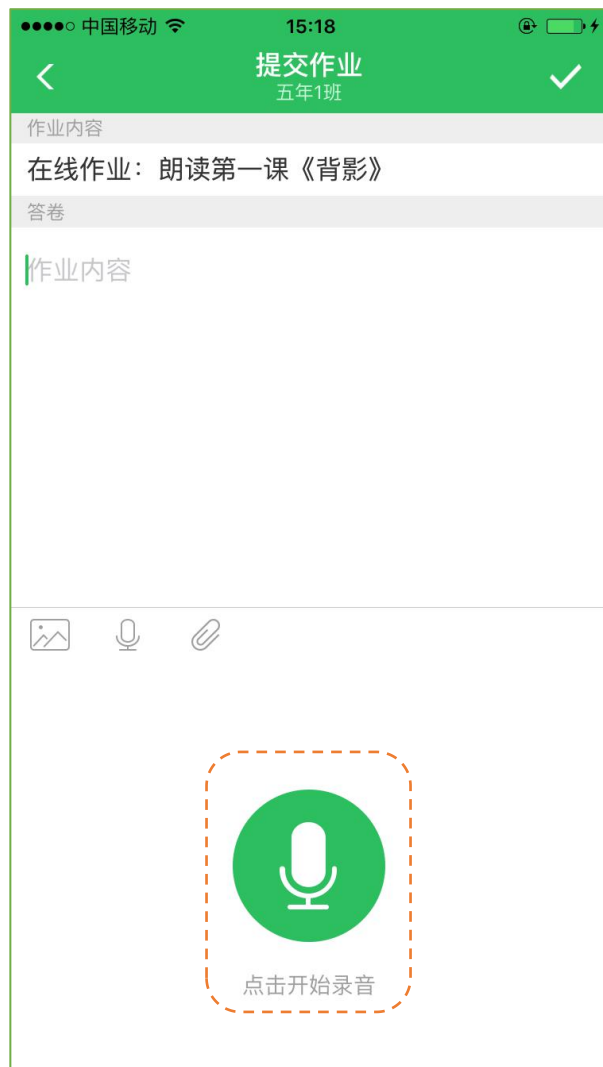


1.在班级空间下，找到老师发布的作业，点击“提交作业”

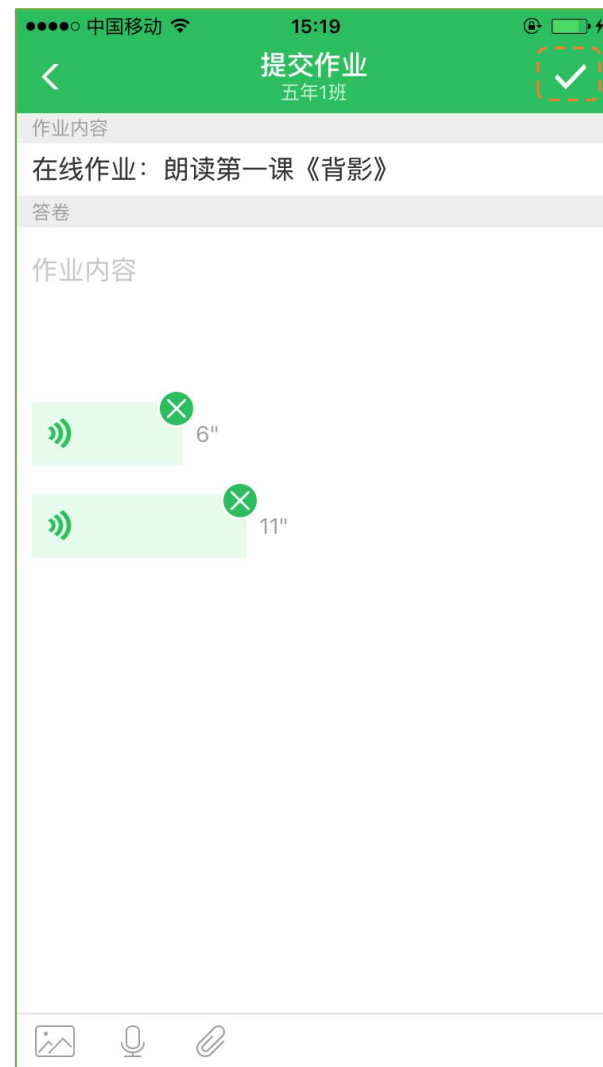


2.根据作业要求提交作业，可插入图片、语音、附件等

提交作业



3.点击麦克风图标，点击开始录音即可，结束后再点击一次结束录音



4.可多段录音同时提交，确认后点击右上角“√”提交

提交作业



5.作业提交成功后，点击“查看答卷”即可查看自己的答卷情况



6.点击下方“评价”可以给自己的作业评星

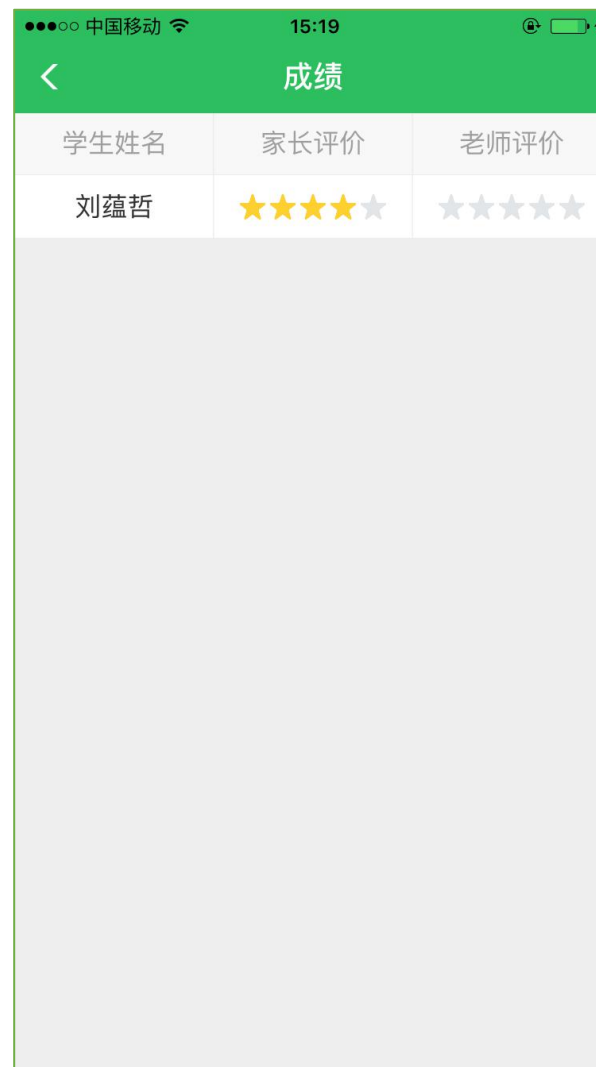
提交作业



7. 点击星星即可评星，点击确定提交



8. 点击右上角成绩可以查看老师给该作业的评价



9. “成绩”展示家长评价和老师评价

填写问卷



1.登录自己的帐号，点击左上角“三”，点击“华南理工大学附属实验...”进入学校空间



2.进入学校空间后，待加载完毕，点击“开始作答”按钮



3.开始答题，问答题请输入文字，选择题请点击选项，全部答题完毕点击右上角“√”即可提交成功