

1

[www.eplat.co.kr](http://www.eplat.co.kr)로 이플렛 홈페이지를 불러낸다.



2

회원가입 혹은 login할 목적으로 위의 'Login' 을 누른다.

3


아래와 같은 로그인 화면이 Display 될 때, 회원가입 버튼을 눌러 회원가입을 해야한다.



[회원가입](#)

[비밀번호 찾기](#)

## 로그인

 admin

 .....

☐ 아이디 기억하기

로그인

Or login with



4

아래와 같은 로그인 화면이 Display 될 때, 회원가입 버튼을 눌러 회원가입을 해야한다.

1)지사아이디 2)유치원아이디 3)유료 일반학생 아이디는 여기에서 회원 가입을 하며, 관리자 승인후에 사용이 가능합니다.

### 회원가입

☐ 일반학생회원 ☐ 원장 및 선생님회원 ☐ 지사회원

아이디

이름

전화번호

검색

우편번호

주소

password

Repeat your password

☐ 나는 회원가입을 위하여 약관 및 개인정보  
취급방침에 동의합니다.



등록



[I am already member](#)

[회원가입](#)[비밀번호 찾기](#)

## 로그인

☐ 아이디 기억하기[로그인](#)

Or login with

[Login](#)

## 비밀번호 찾기

비밀번호 찾기가 안됨

[Find](#)

임의의 아이디로 로그인했을 경우 아이디와 비밀번호를 기 승인 완료된 D/B에서 체크하여 권한을 부여 받은 후, 그 권한에 따라 메인 메뉴가 나타나야 한다. (지사아이디, 유치원아이디 , 일반유료회원아이디)

6	로그인하면 로그인된 정보에 의해 아래와 같은 메뉴가 서로 다르게 나타나야 함.	ㅂ
---	---	---


본사관리자에 의해 승인 완료된

- 1)지사 아이디 2)유치원 아이디로 판단된 경우 지사관리자 및 강사에 대한 추가/삭제의 권한을 가지며
- 2) 해당 메뉴도 아래와 같이 각각 다른 버튼이 활성화되어야 한다.

지사아이디

지사아이디 인 경우	게시판	지사관리자 추가 및 원 관리	주문하기				
유치원 아이디 인 경우	게시판	원관리자 추가 및 학생 관리	학습현황관리				



자료실 

홈

업로드

전체
전체
제목
작성자

검색목록 15

10개씩 보기 ▾

순번	제목	등록일	작성자	삭제 수정
				삭제 수정

순번

제목

등록일


작성일

내용요약

첨부파일

0 : FISH.png size: (0.17) MB
1 : FISH1.png size: (0.75) MB
2 : FISH4.png size: (0.02) MB
3 : FISH6.tif size: (0.65) MB

&lt; 1 2 &gt;

자료실 

예

업로드

제목

내용요약

삭제 수정

첨부파일

선택

6

첨부파일명

49-V2\_S2\_story.mp4

멀티 선택했을 경우, 파일명이 다 보여야함.

등록

OK





11

지사아이디로 로그인 한 후, 지사관리버튼을 누르면 지사회원 등록 및 지사에서 관리하는 원을 등록할 수 있다. (지사에서 등록한 원일지라도 지사관리 메뉴로 처리되는 것이 아니라 원관리메뉴가 나타나야 한다.)



12

지사아이디로 로그인 한 후, 지사관리버튼을 누르면 지사회원 등록 및 지사에서 관리하는 원을 등록할 수 있어야 한다.

Login 아이디가 나타나야함

여기서는 지사아이디 권한으로 들어온 경우, 지사관리자를 등록할 수 있고 지사에서 관리하는 유치원의 원장 및 강사도 추가등록할 수 있어야 한다.

## 이플렛- 지사/원관리 리스트

전체

지사/유치원명

이름

전화번호

아이디

비밀번호

우편번호

주소

주소검색

등록

지사장  
지사관리  
원장  
강사

여기에서 수정 및 삭제후 업데이트가능해야함

권한	지사/유치원명	이름	전화번호	아이디	비밀번호	우편번호	주소	가입일	
지사장	온에듀-이플렛	이수목	010-323-5001	62				2023-12-18	
지사관리	온에듀-이플렛	이원남	010-323-5004	791				2023-12-27	
원장	미주유치원	이숙희	010-123-5023	33				2023-12-27	
선생님	미주유치원	김화자	010-123-5043	310				2023-12-28	



작업중



13

유치원아이디로 로그인 한 후, 유치원관리 버튼을 누른다.



Login 아이디가 나타나야함

여기서는 유치원아이디 권한으로 들어온 경우.원에서 관리하는 반명, 원아명, 아이디, 비밀번호를 관리할 수 있다.

## 미주유치원 - 학생등록 관리리스트

Step선택

전체

4세-Basic

5세-Strp1

6세-Strp3

7세-Strp3

반이름

시작아이디

원아수

추가

미소

apple

반이름	원아명	아이디	비밀번호	수정
미소반	일이삼	apple01	0001	
미소반	사오육	apple02	0002	
미소반	이칠팔	apple03	0003	
미소반	김구육	apple04	0004	
미소반	정박두	apple05	0005	
미소반	손오공	apple06	0006	

리스트인쇄

여기에서 수정 및 삭제후 업데이트가능해야함

13

유치원아이디로 로그인 한 후, 학습현황관리 버튼을 누르면 온라인 학습한 현황을 볼 수 있다.





유치원아이디로 로그인 한 후, 학습현황관리 버튼을 누르면 온라인 학습한 현황을 볼 수 있다.

Login 아이디가 나타나야함

## 미주유치원- 학습현황관리

볼륨별로 1~4주간 (1달) 학습한 횟수를 합산한 결과

