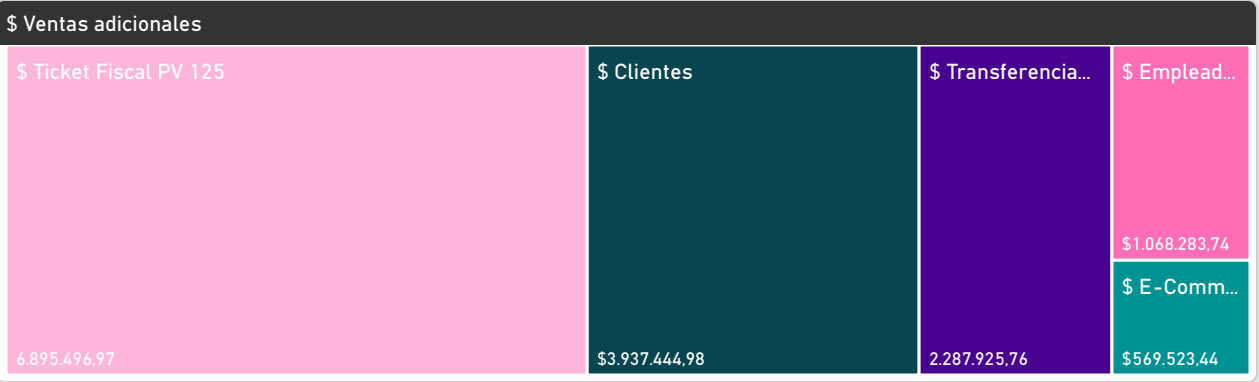
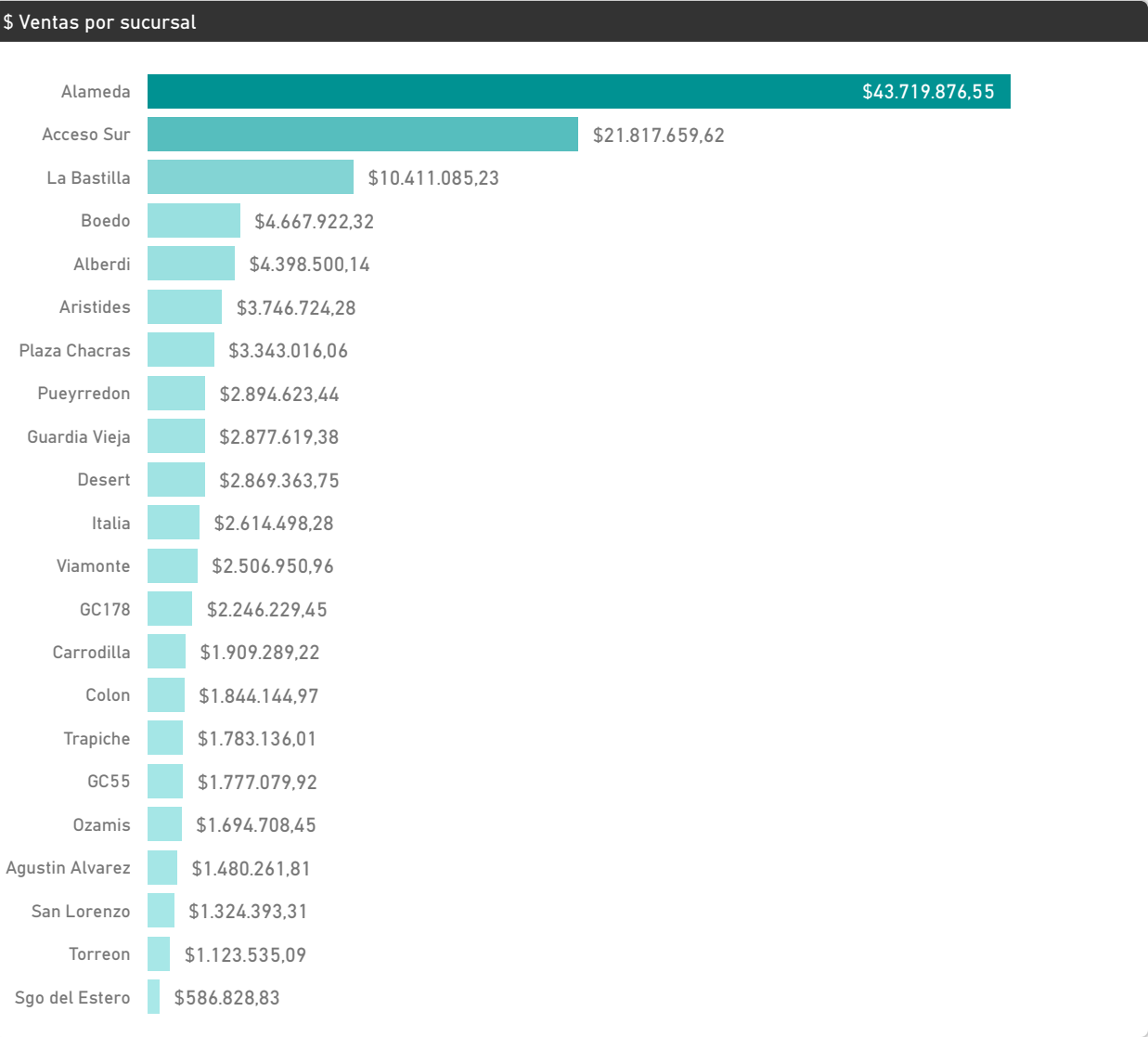


Visión general de ventas

| martes, 22 de julio de 2025



136.396.121,96 \$ Venta total	\$ 80.347.121,54 \$ Blowmax	\$ 41.290.325,53 \$ Super A	\$3.937.444,98 \$ Clientes	\$569.523,44 \$ E-Commerce	\$1.068.283,74 \$ Empleados - Caja 17	6.895.496,97 \$ Ticket Fiscal PV 125	2.287.925,76 \$ Transferencias Goloso
----------------------------------	--------------------------------	--------------------------------	-------------------------------	-------------------------------	--	---	--



Blowmax	2.431 Tickets	\$ 33.051,06 \$ Ticket promedio
Super A	4.589 Tickets	\$ 8.997,67 \$ Ticket promedio
Transferencias Goloso	9 Tickets	\$254.213,97 \$ Ticket promedio
Clientes	20 Tickets	\$196.872,25 \$ Ticket promedio
Empleados	42 Tickets	\$25.435,33 \$ Ticket promedio
Ticket Fiscal PV 125	30 Tickets	\$229.849,90 \$ Ticket promedio
E-Commerce	8 Tickets	\$71.190,43 \$ Ticket promedio

Sucursal	\$ Venta	Tickets	Ticket promedio
Acceso Sur	\$21.817.659,62	604	\$ 36.121,95
Agustin Alvarez	\$1.480.261,81	194	\$ 7.630,22
Alameda	\$43.719.876,55	1.124	\$ 38.896,69
Alberdi	\$4.398.500,14	357	\$ 12.320,73
Aristides	\$3.746.724,28	391	\$ 9.582,42
Boedo	\$4.667.922,32	420	\$ 11.114,10
Carrodilla	\$1.909.289,22	226	\$ 8.448,18
Colon	\$1.844.144,97	274	\$ 6.730,46
Desert	\$2.869.363,75	255	\$ 11.252,41
GC178	\$2.246.229,45	273	\$ 8.227,95
GC55	\$1.777.079,92	248	\$ 7.165,64
Guardia Vieja	\$2.877.619,38	224	\$ 12.846,52
Italia	\$2.614.498,28	371	\$ 7.047,17
La Bastilla	\$10.411.085,23	346	\$ 30.089,84
Ozamis	\$1.694.708,45	137	\$ 12.370,13
Plaza Chacras	\$3.343.016,06	413	\$ 8.094,47
Pueyrredon	\$2.894.623,44	293	\$ 9.879,26
San Lorenzo	\$1.324.393,31	224	\$ 5.912,47
Sgo del Estero	\$586.828,83	64	\$ 9.169,20
Torreon	\$1.123.535,09	131	\$ 8.576,60
Trapiche	\$1.783.136,01	194	\$ 9.191,42
Viamonte	\$2.506.950,96	257	\$ 9.754,67
Total	\$121.637.447,07	7.020	\$ 17.327,27

Análisis temporal de ventas

| martes, 22 de julio de 2025

blowmax
TU MAYORISTA

SUPER A
Tus compras al paso

\$121.637.447,07

\$ Importe

7.020

Cantidad de tickets

\$ 17.327,27

\$ TicketPromedio

Unidad de negocio

Todas

Sucursal

Todas

Cajero

Todas

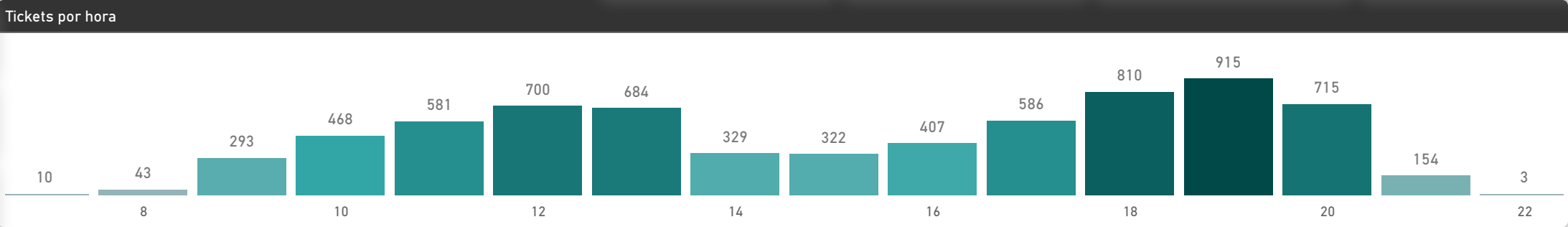
Hora

Todas

Vista por importes

Vista por tickets

Vista por ticket promedio



Tickets - Hora pico y hora muerta por sucursal					
Sucursal	Ticket	HoraPico	TicketsHoraPico	HoraMuer...	TicketsHoraMuerta
Acceso Sur	604	19	83	7	1
Agustin Alvarez	194	20	25	21	2
Alameda	1.124	19	114	8	15
Alberdi	357	12	51	20	4
Aristides	391	19	55	22	3
Boedo	420	19	75	8	1
Carrodilla	226	19	38	21	2
Colon	274	19	34	16	12
Desert	255	19	37	21	1
GC178	273	13	42	14	1
GC55	248	18	46	21	4
Guardia Vieja	224	19	34	14	6
Italia	371	13	67	21	3
La Bastilla	346	19	58	8	4
Ozamis	137	19	32	8	1
Plaza Chacras	413	20	62	9	15
Pueyrredon	293	18	43	9	7
San Lorenzo	224	13	39	21	1
Sgo del Estero	64	16	16	18	5
Torreon	131	19	26	9	3
Trapiche	194	20	38	16	1
Viamonte	257	19	36	21	6
Total	7.020	19	915	22	3

Detalle de tickets por cajero y hora									
IdRegistro	Sucursal	Cajero	TipoDeComp	FechaComprobante	HoraFin	Horalnicio	\$ Venta	MedioDeCobro	
7028000044058	Italia	GIULIANA FONSECA	TKT	martes, 22 de julio de 2025	07:36:19 a.m.	07:35:36 a.m.	\$6.298,00	Visa Credito	
7028000044059	Italia	GIULIANA FONSECA	TKT	martes, 22 de julio de 2025	07:44:21 a.m.	07:43:45 a.m.	\$4.700,00	Visa Debito	
7028000044060	Italia	GIULIANA FONSECA	TKT	martes, 22 de julio de 2025	07:46:01 a.m.	07:45:29 a.m.	\$4.549,00	Pesos	
7028000044061	Italia	GIULIANA FONSECA	TKT	martes, 22 de julio de 2025	07:49:34 a.m.	07:49:20 a.m.	\$1.347,00	Pesos	
7028000044062	Italia	GIULIANA FONSECA	TKT	martes, 22 de julio de 2025	07:51:53 a.m.	07:51:42 a.m.	\$1.890,00	Pesos	
7028000044063	Italia	GIULIANA FONSECA	TKT	martes, 22 de julio de 2025	07:54:49 a.m.	07:54:23 a.m.	\$3.099,00	Mercado Pago QR	
7028000044064	Italia	GIULIANA FONSECA	TKT	martes, 22 de julio de 2025	07:55:31 a.m.	07:54:58 a.m.	\$10.639,00	Mercado Pago QR	
7028000044065	Italia	GIULIANA FONSECA	TKT	martes, 22 de julio de 2025	07:56:13 a.m.	07:55:48 a.m.	\$1.498,00	Mercado Pago QR	
7028000044066	Italia	GIULIANA FONSECA	TKT	martes, 22 de julio de 2025	07:59:45 a.m.	07:56:28 a.m.	\$5.418,00	Mercado Pago QR	
7028000044066	Italia	GIULIANA FONSECA	TKT	martes, 22 de julio de 2025	07:59:45 a.m.	07:56:28 a.m.	\$3.900,00	Pesos	
7028000044067	Italia	GIULIANA FONSECA	TKT	martes, 22 de julio de 2025	08:00:16 a.m.	08:00:01 a.m.	\$1.849,00	Pesos	
7028000044068	Italia	GIULIANA FONSECA	TKT	martes, 22 de julio de 2025	08:01:41 a.m.	08:00:37 a.m.	\$33.334,00	Visa Credito	
7028000044069	Italia	GIULIANA FONSECA	TKT	martes, 22 de julio de 2025	08:02:44 a.m.	08:02:33 a.m.	\$4.400,00	Visa Debito	
7028000044070	Italia	GIULIANA FONSECA	TKT	martes, 22 de julio de 2025	08:03:28 a.m.	08:03:19 a.m.	\$199,00	Pesos	
7028000044071	Italia	GIULIANA FONSECA	TKT	martes, 22 de julio de 2025	08:03:48 a.m.	08:03:32 a.m.	\$4.789,00	Pesos	
7028000044072	Italia	GIULIANA FONSECA	TKT	martes, 22 de julio de 2025	08:06:10 a.m.	08:05:12 a.m.	\$1.699,00	Mercado Pago QR	
9407000055732	Ozamis	SANDANDEZ PABLO ...	TKT	martes, 22 de julio de 2025	10:06:56 a.m.	08:09:02 a.m.	\$3.900,00	Pesos	
7028000044073	Italia	GIULIANA FONSECA	TKT	martes, 22 de julio de 2025	08:11:05 a.m.	08:10:07 a.m.	\$3.496,00	Visa Debito	
7028000044074	Italia	GIULIANA FONSECA	TKT	martes, 22 de julio de 2025	08:23:29 a.m.	08:22:49 a.m.	\$9.562,50	Pesos	
7028000044075	Italia	GIULIANA FONSECA	TKT	martes, 22 de julio de 2025	08:26:20 a.m.	08:26:03 a.m.	\$7.400,00	Pesos	
7028000044076	Italia	GIULIANA FONSECA	TKT	martes, 22 de julio de 2025	08:27:29 a.m.	08:26:43 a.m.	\$4.144,00	Mercado Pago QR	
7028000044077	Italia	GIULIANA FONSECA	TKT	martes, 22 de julio de 2025	08:28:19 a.m.	08:27:42 a.m.	\$5.838,00	Mercado Pago QR	
Total							\$121.637.447,07		

Análisis de medios de cobro

| martes, 22 de julio de 2025

blowmax
TU MAYORISTA

SUPER A
Tus compras al paso

\$121.637.447,07
\$ Importe

7.020
Cantidad de tickets

\$ 17.327,27
\$ TicketPromedio

Unidad de negocio

Todas

Sucursal

Todas

Cajero

Todas

Medio de cobro

Todas

Vista por importes

Vista por tickets

Vista por ticket promedio



Categoría Medio de Cobro

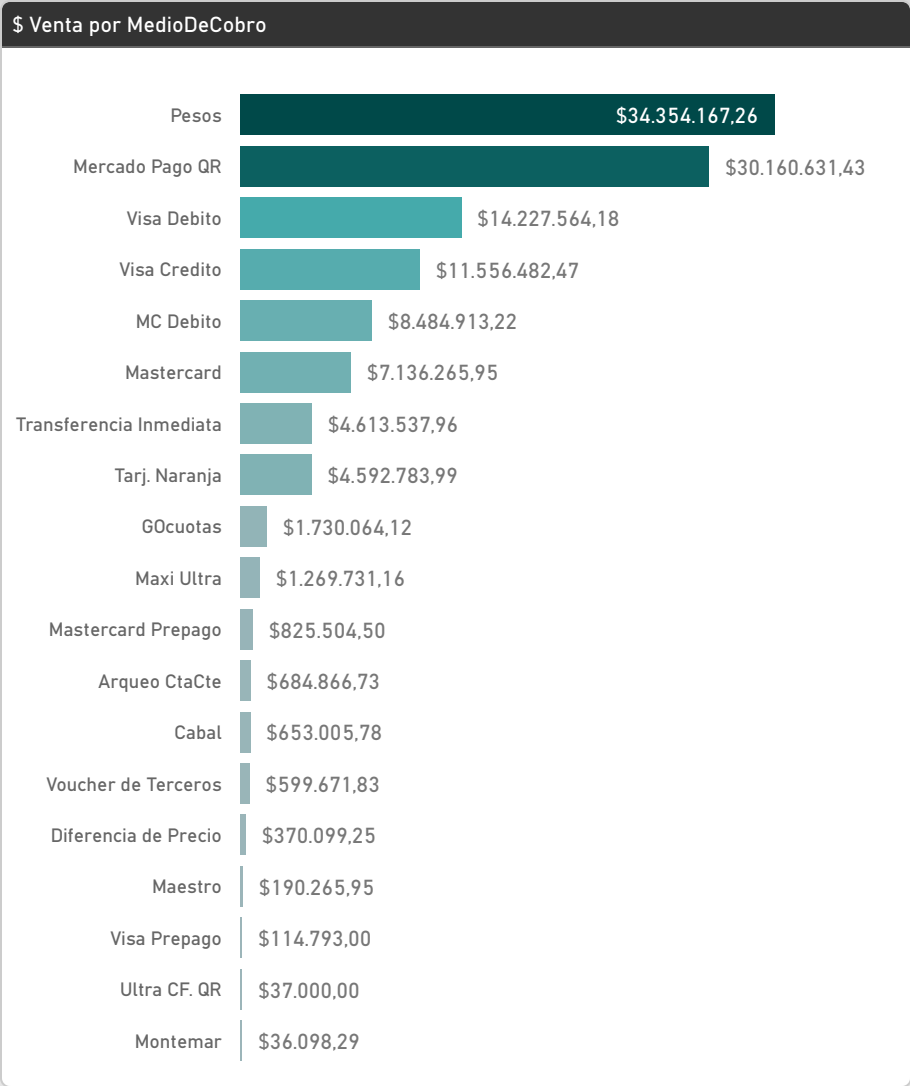
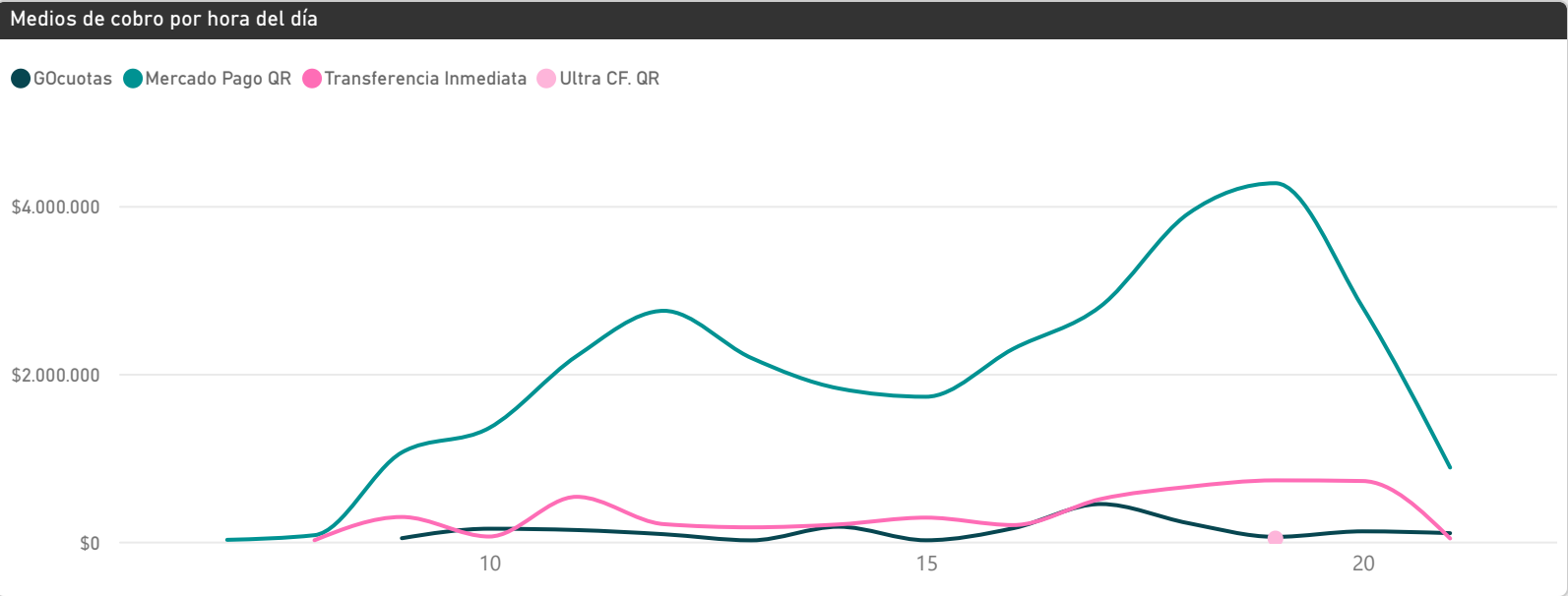
Billeteras virtuales

Diferencia de precios

Efectivo

Otro

Tarjeta de Crédito



Análisis de cajas

| martes, 22 de julio de 2025

blowmax
TU MAYORISTA

SUPER^A
Tus compras al paso

Unidad de negocio

Todas

Sucursal

Todas

Vista por importes

Vista por tickets

Vista por ticket promedio

\$ Importes por Sucursal, Caja, Z y Cajero

Sucursal

Alameda

IDCaja

103

Z

1974

Cajero

SOSA ALDANA

MedioDeCobro

\$ Importes
\$121.637.447,07

Alameda

\$43.719.876,55

Acceso Sur

\$21.817.659,62

La Bastilla

\$10.411.085,23

Boedo

\$4.667.922,32

Alberdi

\$4.398.500,14

Aristides

\$3.746.724,28

113

\$8.892.512,14

124

\$6.979.762,25

146

\$5.776.716,43

117

\$4.617.131,18

119

\$4.021.822,14

114

\$3.683.662,61

Análisis de cajeros

martes, 22 de julio de 2025

blowmax
TU MAYORISTA

SUPER A
Tus compras al paso

\$121.637.447,07
\$ Importe

7.020
Cantidad de tickets

\$ 17.327,27
\$ TicketPromedio

Vista por importes

Vista por tickets

Vista por ticket promedio

Unidad de negocio

Todas

Sucursal

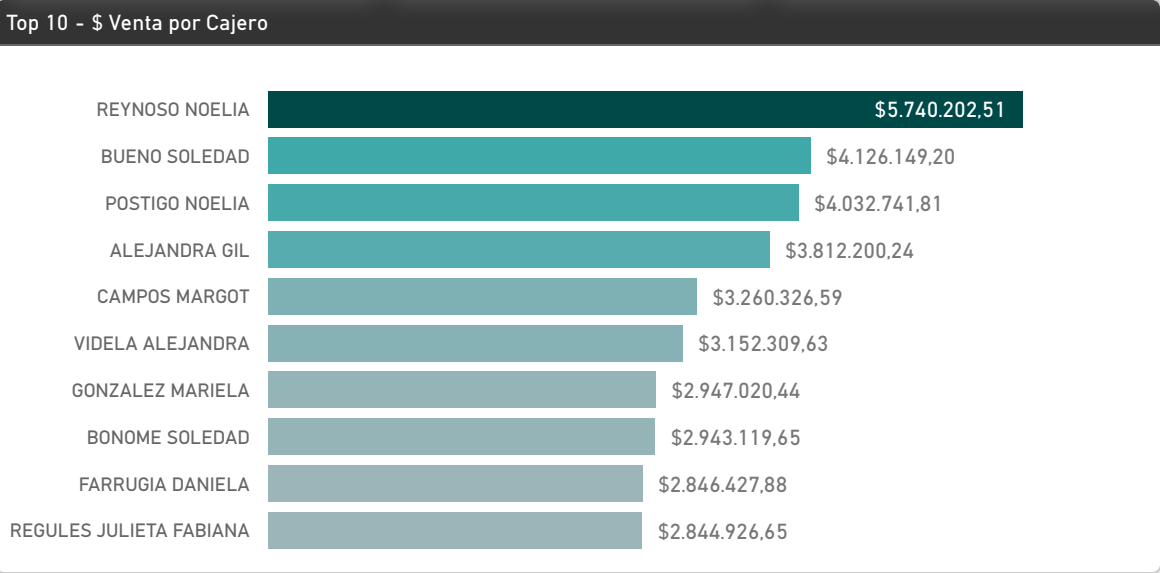
Todas

Cajero

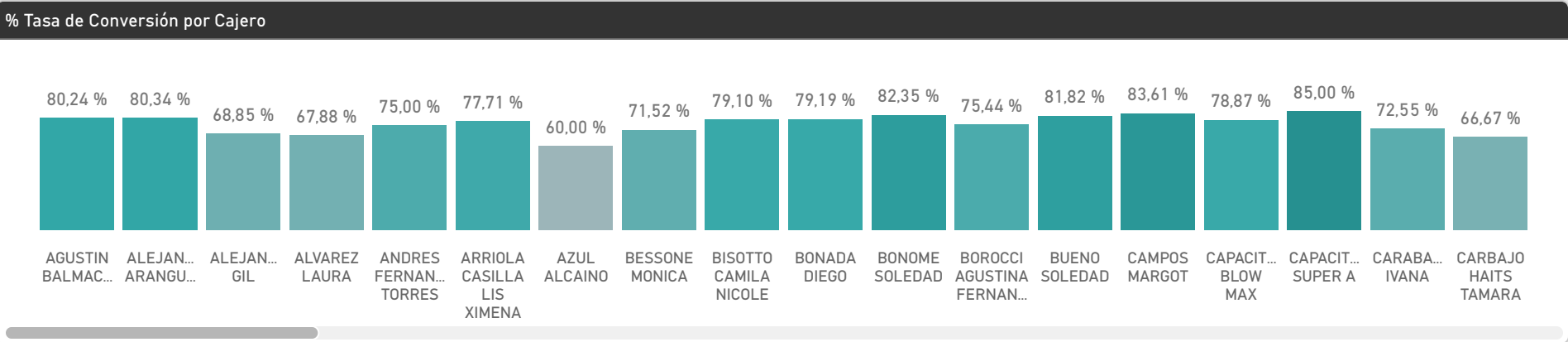
Todas

Hora

Todas



Sucursal	Cajero	\$ Venta	Tickets	\$ TicketPromedio
Acceso Sur	BUENO SOLEDAD	\$4.126.149,20	125	\$ 33.009,19
Acceso Sur	CASTAÑON FACUNDO NAHUEL	\$1.877.184,68	70	\$ 26.816,92
Acceso Sur	CRUZ VALENTINA MARLENE	\$1.838.417,96	44	\$ 41.782,23
Acceso Sur	DAVILA MARINA		4	
Acceso Sur	DI MARCO NATEL VALENTINA AGOS	\$2.753.093,77	70	\$ 39.329,91
Acceso Sur	GARRO MICAELA	\$896.277,09	21	\$ 42.679,86
Acceso Sur	GUZMAN DAIANA	\$436.130,15	52	\$ 8.387,12
Acceso Sur	LUJAN MELANIE	\$2.449.038,46	40	\$ 61.225,96
Acceso Sur	REGULES JULIETA FABIANA	\$2.844.926,65	48	\$ 59.269,31
Acceso Sur	RUIZ DANIELA PAOLA	\$1.295.395,07	35	\$ 37.011,29
Acceso Sur	VALLADARE ROCIO	\$553.563,69	48	\$ 11.532,58
Acceso Sur	VITO QUINTANA DARIO EZEQUIEL	\$2.747.482,90	47	\$ 58.457,08
Agustin Alvarez	ANDRES FERNANDO TORRES	\$495.840,88	60	\$ 8.264,01
Agustin Alvarez	GLENDA VILLAGRA	\$348.336,31	49	\$ 7.108,90
Agustin Alvarez	LUCAS SANCHEZ	\$636.084,62	85	\$ 7.483,35
Alameda	ALEJANDRA GIL	\$3.812.200,24	117	\$ 32.582,91
Alameda	BONOME SOLEDAD	\$2.943.119,65	65	\$ 45.278,76
Total		\$121.637.447,07	7029	\$ 17.327,27



Sucursal	\$ Venta	% Venta
Acceso Sur	\$21.817.659,62	17,94%
Agustin Alvarez	\$1.480.261,81	1,22%
Alameda	\$43.719.876,55	35,94%
Alberdi	\$4.398.500,14	3,62%
Aristides	\$3.746.724,28	3,08%
Boedo	\$4.667.922,32	3,84%
Carrodilla	\$1.909.289,22	1,57%
Colon	\$1.844.144,97	1,52%
Desert	\$2.869.363,75	2,36%
Total	\$121.637.447,07	100,00%

Análisis de productos por importe

| martes, 22 de julio de 2025

blowmax
TU MAYORISTA

SUPER A
Tus compras al paso

Unidad de negocio

Todas

Sucursal

Todas

Departamento

Todas

Familia

Todas

Subfamilia

Todas

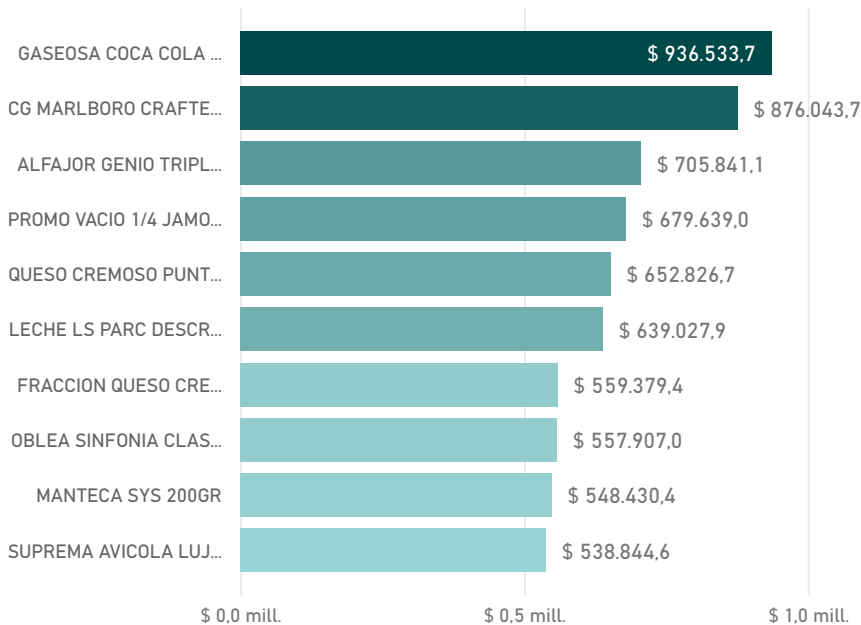
Artículo

Todas

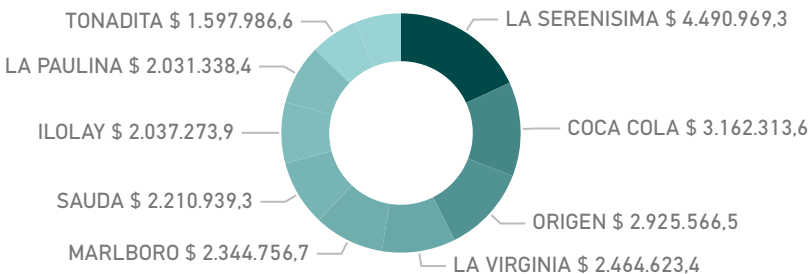
Hora

Todas

Top 10 de productos más vendidos



Top 10 de marcas más vendidas



\$ Importe por departamento



Detalle de productos

Departamento	Familia	Subfamilia	Artículo	Marca	\$ Importe
BEBIDAS SIN ...	GASEOSAS	GASEOSAS	GASEOSA COCA COLA 500CC	COCA COLA	\$ 936.533,7
CIGARRILLOS	CIGARRILLOS	CIGARRILLOS	CG MARLBORO CRAFTED RED KS C/U	MARLBORO	\$ 876.043,7
KIOSCO	GOLOSINAS	ALFAJOR/BIZCOCHOS	ALFAJOR GENIO TRIPLE NEGRO C/U	GENIO	\$ 705.841,1
FIAMBRERIA	FIAMBRES	PROMO/COMBOS	PROMO VACIO 1/4 JAMON + 1/4 QUESO	SAUDA	\$ 679.639,0
FIAMBRERIA	QUESOS	QUESOS BLANDO	QUESO CREMOSO PUNTA DEL AGUA	PUNTA DEL AGUA	\$ 652.826,7
COMESTIBLES	LECHE LARGA VIDA	LECHE LARGA VIDA	LECHE LS PARC DESCREMADA ZERO LACTOSA 1LT	LA SERENISIMA	\$ 639.027,9
FIAMBRERIA	QUESOS	QUESOS BLANDO	FRACCION QUESO CREMOSO LA PAULINA	LA PAULINA	\$ 559.379,4
KIOSCO	GALLETITAS	GALLETITAS DULCES	OBLEA SINFONIA CLASICAS 4U X 50GR	SINFONIA	\$ 557.907,0
FIAMBRERIA	LACTEOS	MANTECA	MANTECA SYS 200GR	SYS	\$ 548.430,4
CARNICERIA	CARNE DE POLLO	CARNE DE POLLO	SUPREMA AVICOLA LUJAN DE POLLO	AVICOLA LUJAN	\$ 538.844,6
FIAMBRERIA	LACTEOS	CREMA DE LECHE/RICO...	CREMA DE LECHE TONADITA C/VIT 350ML	TONADITA	\$ 520.341,0
COMESTIBLES	LECHE LARGA VIDA	LECHE LARGA VIDA	LECHE ILOLAY LV DESCREMADA 1LT	ILOLAY	\$ 498.507,4
FIAMBRERIA	QUESOS	QUESOS BLANDO	QUESO CREMOSO LA PAULINA	LA PAULINA	\$ 489.595,8
COMESTIBLES	LECHE LARGA VIDA	LECHE LARGA VIDA	LECHE LOS APOSTOLES CLASICA LIVIANA 1LT	LOS APOSTOLES	\$ 469.364,0
COMESTIBLES	LECHE LARGA VIDA	LECHE LARGA VIDA	LECHE LOS APOSTOLES DESCREMADA 1LT	LOS APOSTOLES	\$ 456.141,4
FIAMBRERIA	QUESOS	QUESOS BLANDO	QUESO CREMOSO LA HERRADURA	GILAC	\$ 443.626,5
COMESTIBLES	ALIMENTOS FRESCOS	HUEVOS	HUEVOS GRANJA ZULUETA MED BLANCOS 30U	GRANJA ZULUETA	\$ 438.991,7
COMESTIBLES	LECHE LARGA VIDA	LECHE LARGA VIDA	LECHE TREGAR ENTERA 1LT	TREGAR	\$ 411.639,0
COMESTIBLES	ENDULZANTES	AZUCAR	AZUCAR LEDESMA 1KG	LEDESMA	\$ 402.847,3
Total					\$ 121.637.447,6

Análisis de productos por unidades

| martes, 22 de julio de 2025

blowmax
TU MAYORISTA

SUPER A
Tus compras al paso

Unidad de negocio

Todas

Sucursal

Todas

Departamento

Todas

Familia

Todas

Subfamilia

Todas

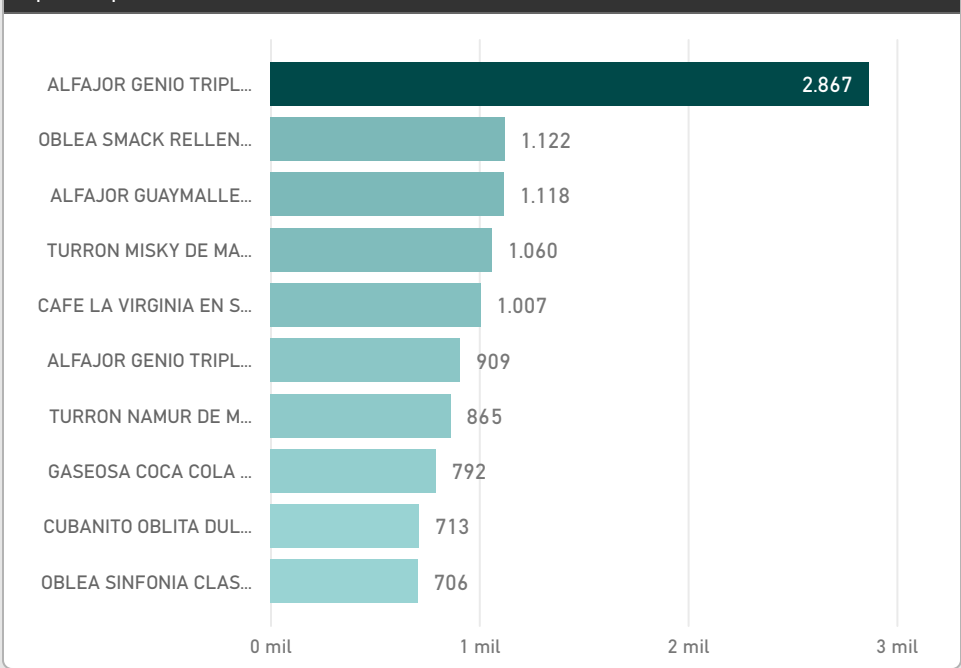
Artículo

Todas

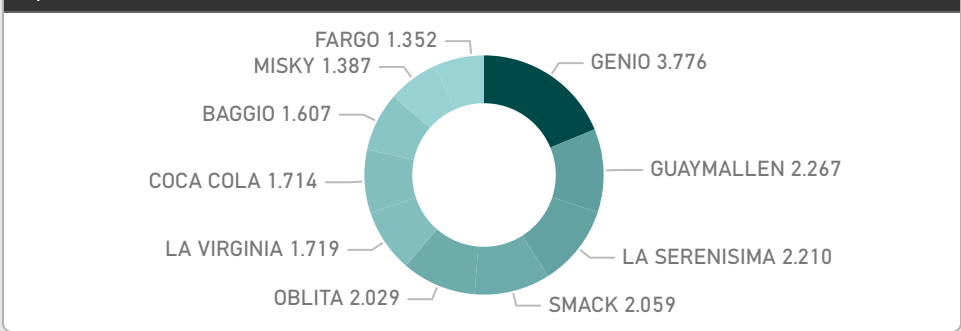
Hora

Todas

Top 10 de productos más vendidos



Top 10 de marcas más vendidas



Unidades por departamento



Detalle de productos

Departamento	Familia	Subfamilia	Marca	Artículo	Unidades
KIOSCO	GOLOSINAS	ALFAJOR/BIZCOCHOS	GENIO	ALFAJOR GENIO TRIPLE NEGRO C/U	2.867
KIOSCO	GALLETITAS	GALLETITAS DULCES	SMACK	OBLEA SMACK RELLENA 33GR	1.122
KIOSCO	GOLOSINAS	ALFAJOR/BIZCOCHOS	GUAYMALLÉN	ALFAJOR GUAYMALLÉN SIMPLE NEGRO C/U	1.118
KIOSCO	GOLOSINAS	MANI- TUTUCA- TURRO...	MISKY	TURRON MISKY DE MANI 25GR	1.060
COMESTIBLES	CAFE Y MALTAS	CAFE SAQUITOS	LA VIRGINIA	CAFE LA VIRGINIA EN SAQ TORRADO EQUILIB 5GR	1.007
KIOSCO	GOLOSINAS	ALFAJOR/BIZCOCHOS	GENIO	ALFAJOR GENIO TRIPLE BLANCO C/U	909
COMESTIBLES	FIESTAS/TEMPORADA	TURRONES Y CONFITU...	NAMUR	TURRON NAMUR DE MANI 25GR	865
BEBIDAS SIN ALCO...	GASEOSAS	GASEOSAS	COCA COLA	GASEOSA COCA COLA 500CC	792
KIOSCO	GALLETITAS	GALLETITAS DULCES	OBLITA	CUBANITO OBLITA DULCE DE LECHE 5.5G	713
KIOSCO	GALLETITAS	GALLETITAS DULCES	SINFONIA	OBLEA SINFONIA CLASICAS 4U X 50GR	706
COMESTIBLES	CAFE Y MALTAS	CAFE SAQUITOS	LA MORENITA	CAFE LA MORENITA EN SAQUITO INTENSO 5GR	690
KIOSCO	GOLOSINAS	BOMBON-CHOCOLATE	SMACK	BOMBON SMACK CHOCOLATE 16GR	604
KIOSCO	GOLOSINAS	MANI- TUTUCA- TURRO...	ARCOR	TURRON ARCOR DE MANI 25GR	590
FIAMBRERIA	PANIFICADOS	TORTITAS/FACTURAS	FARGO	TORTITAS X UN.	580
FIAMBRERIA	SALCHICHAS	SALCHICHAS	CARCARAÑA	SALCHICHAS CARCARAÑA 6U	472
KIOSCO	GOLOSINAS	ALFAJOR/BIZCOCHOS	FULBITO	ALFAJOR FULBITO MANI C/U	455
KIOSCO	GOLOSINAS	CHICLE	BUBBALOO	CHICLE BUBBALOO TUTTI FRUTTI C/U	445
KIOSCO	GOLOSINAS	ALFAJOR/BIZCOCHOS	RENFOR	ALFAJOR RENFOR SIMPLE C/U	440
CIGARRILLOS	CIGARRILLOS	CIGARRILLOS	MARLBORO	CG MARLBORO CRAFTED RED KS C/U	419
Total					89.666

Participación por cajeros, cajas y Z

| martes, 22 de julio de 2025



Sucursal										
Acceso Sur	Alameda	Aristides	Carrodilla	Desert	GC55	Italia	Ozamís	Pueyrredon	Sgo del Estero	Trapiche
Agustin Alvarez	Alberdi	Boedo	Colon	GC178	Guardia Vieja	La Bastilla	Plaza Chacras	San Lorenzo	Torreón	Viamonte

\$ Venta por Cajero

Cajero	Venta	Porcentaje
REYNOSO NOELIA	\$5.740.202,51	(13,13%)
POSTIGO NOELIA	\$4.032.741,81	(9,22%)
ALEJANDRA GIL	\$3.812.200,24	(8,72%)
VIDELA ALEJANDRA	\$3.152.309,63	(7,21%)
GONZALEZ MARIELA	\$2.947.020,44	(6,74%)
BONOME SOLEDAD	\$2.943.119,65	(6,73%)
FARRUGIA DANIELA	\$2.846.427,88	(6,51%)
DIAZ LAURA	\$2.542.839,29	(5,82%)
LUNA HERNAN	\$2.537.110,31	(5,8%)
FEDERICO MAZARESSI	\$2.226.732,....	(5,09%)
CAPACITACION BLOW MAX	\$2.090.657,....	(4,78%)
GONZALEZ ERIKA NOEMIA	\$1.795.089,59	(4,11%)
GONZALEZ PAOLA	\$1.343.133,69	(3,07%)
PEDERIVA RENZO	\$1.225.371,57	(2,8%)
ESTEFANIA C...	\$1.007.459,39	(2,3%)
MUÑOZ LAURA	\$890.071,71	(2,04%)

Número de Z

Todas

Número de caja

Todas

% Participación de venta por Z

Z	Porcentaje
920	20,34%
981	15,96%
794	13,21%
1009	10,56%
1000	9,20%
1008	8,43%
1003	7,58%
1006	6,51%
958	2,43%
1007	2,30%

% Participación de venta por número de caja

Número de caja	Porcentaje
113	20,34%
124	15,96%
146	13,21%
117	10,56%
119	9,20%
114	8,43%
116	7,58%
122	6,51%
123	2,43%
127	2,30%