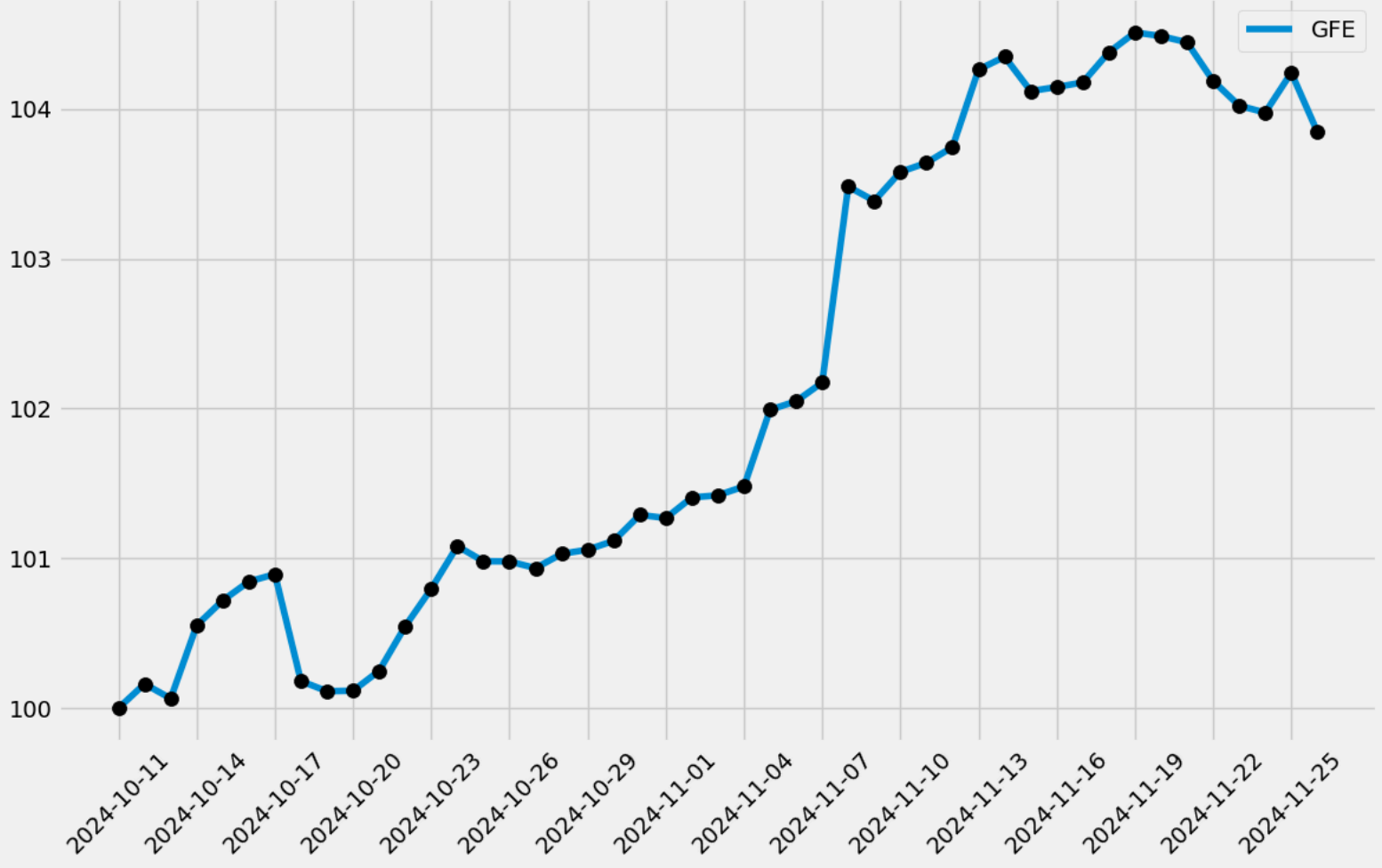


# Web Gıda Fiyat Endeksi Kasım 2024 Bülteni

\*(Teknik notlara bültenin en aşağısından ulaşabilirsiniz)

**Web Gıda Fiyat Endeksi Kasım'da %3,20 arttı**

Web-Gıda Fiyat Endeksi(W-GFE)





Web Gıda Fiyat Endeksi Kasım'da **%3,20** artış kaydederken mevsimsellikten arındırılmış artış **%3,13** oldu.

Sepette ağırlığı en yüksek ürünlere bakıldığında;

*Domates* **%22,7**

*Ayçiçek Yağı* **%6,17**

*Ekmek* **%3,89**

*Kuzu Eti* **%3,80**

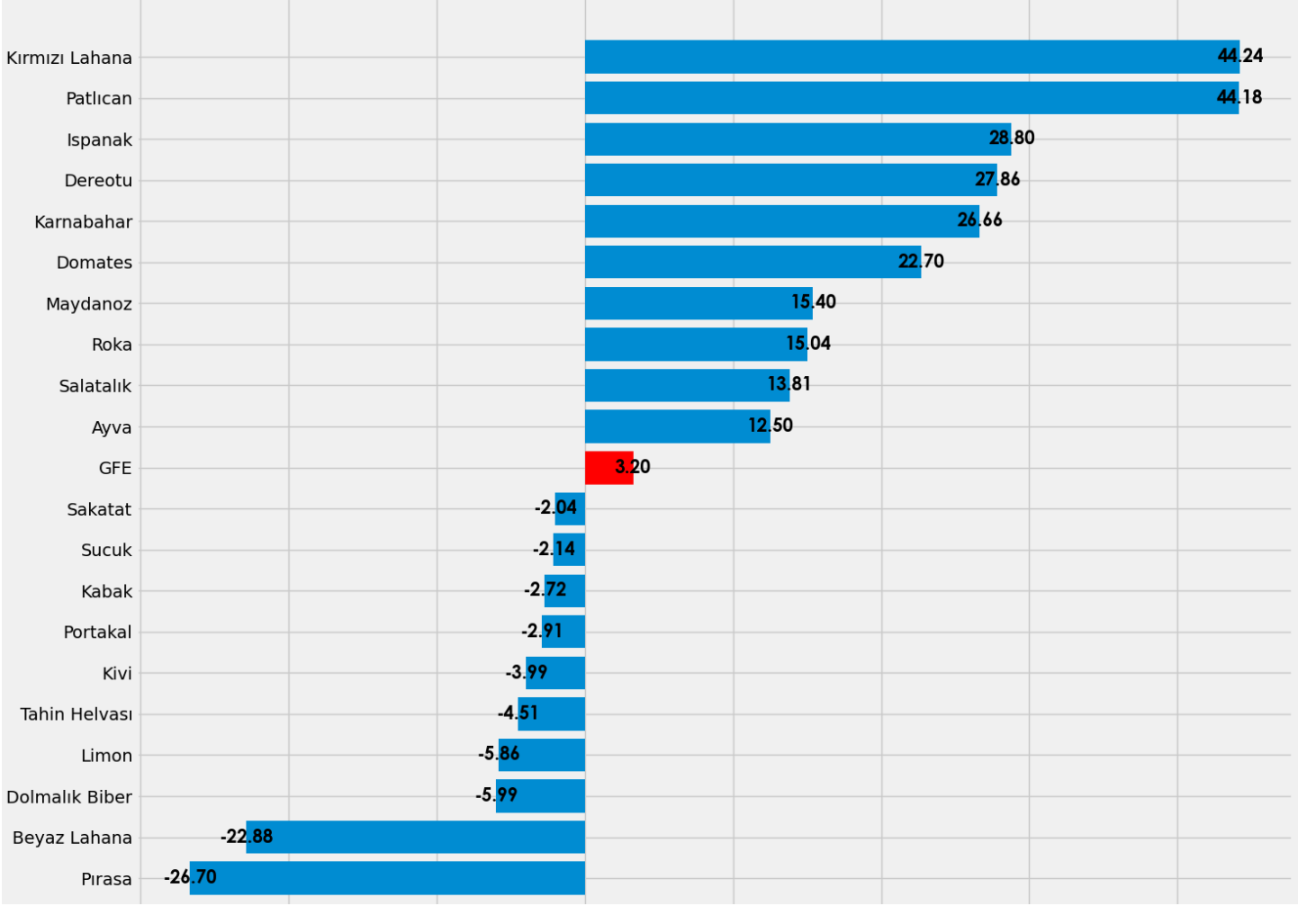
*Dana Eti* **%2,71**

*Yumurta* **%2,59**

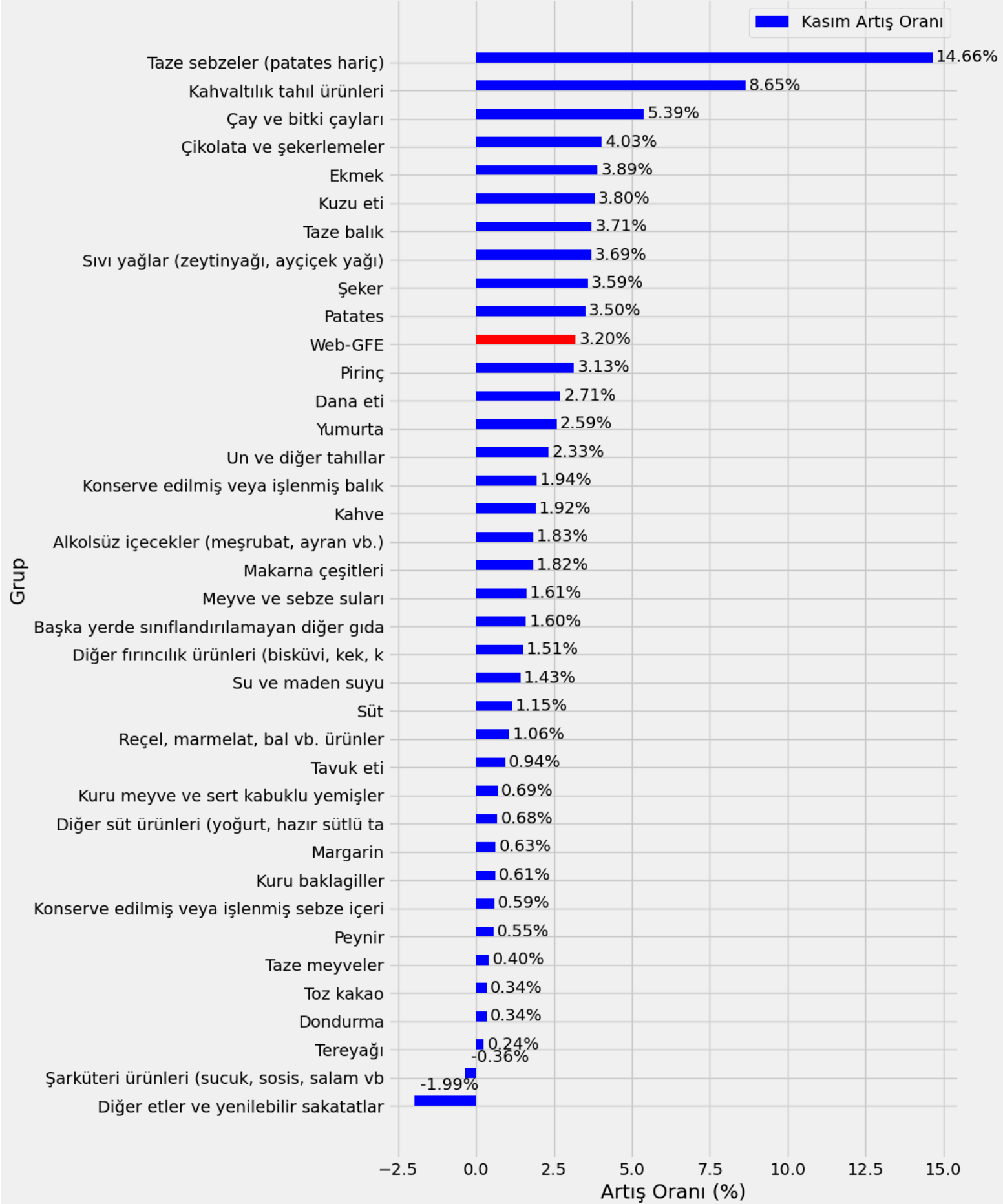
*Tavuk Eti* **%0,94** artış kaydetti.

Fiyatı en çok artan ve azalan ürünlere bakıldığında ***Patlıcan,Kırmızı Lahana,Ispanak,Dereotu ve Karnabahar*** artış olarak ***Beyaz Lahana,Pırasa,Dolmalık Biber,Limon ve Tahin Helvası*** en çok azalanlarda öne çıkmaktadır.

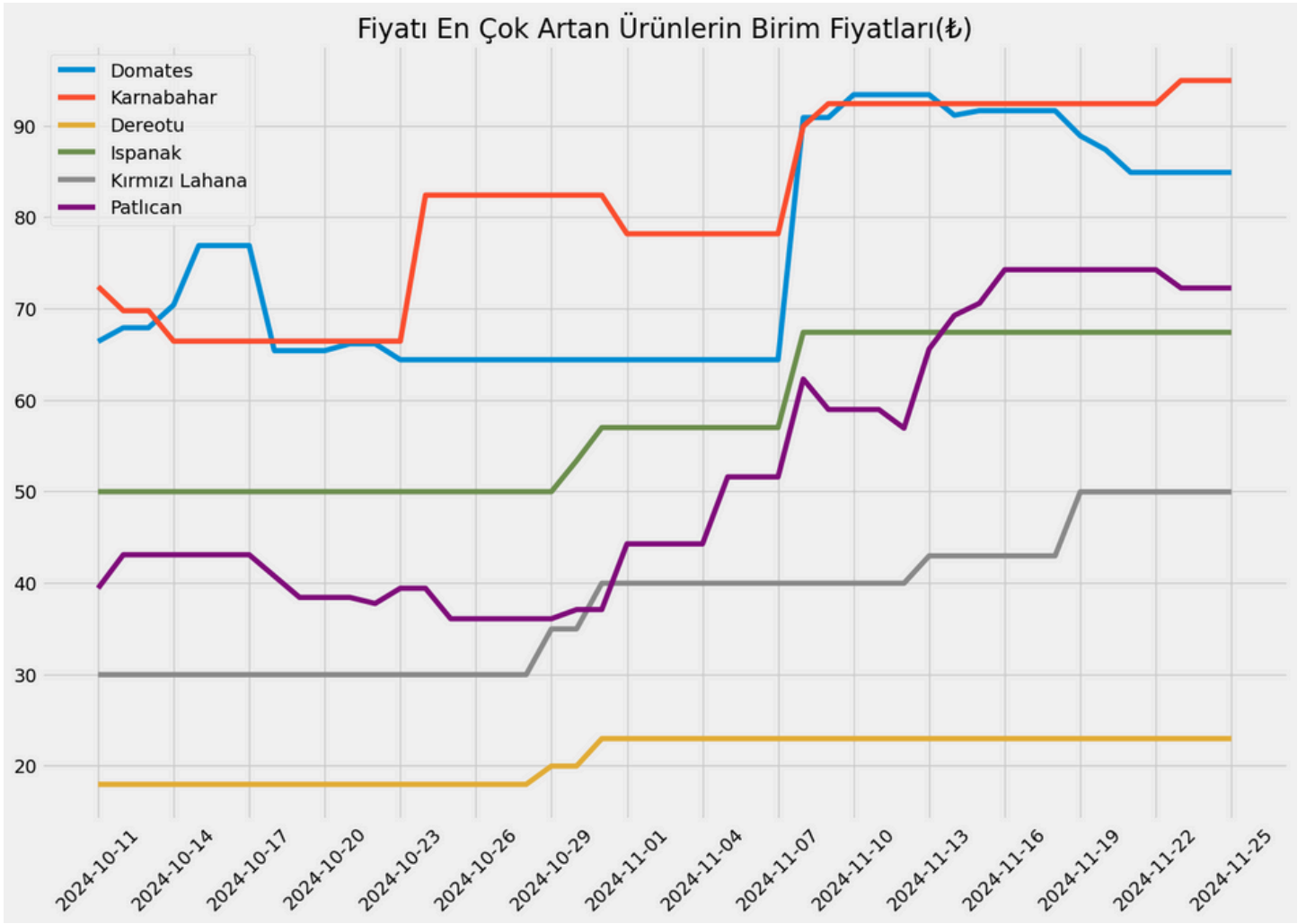
Fiyatı En Çok Değişen Maddeler(%)  
(En Çok Artan 10 ve En Çok Düşen 10 Ürün)



## Web-GFE Harcama Grupları Kasım Ayı Artış Oranları

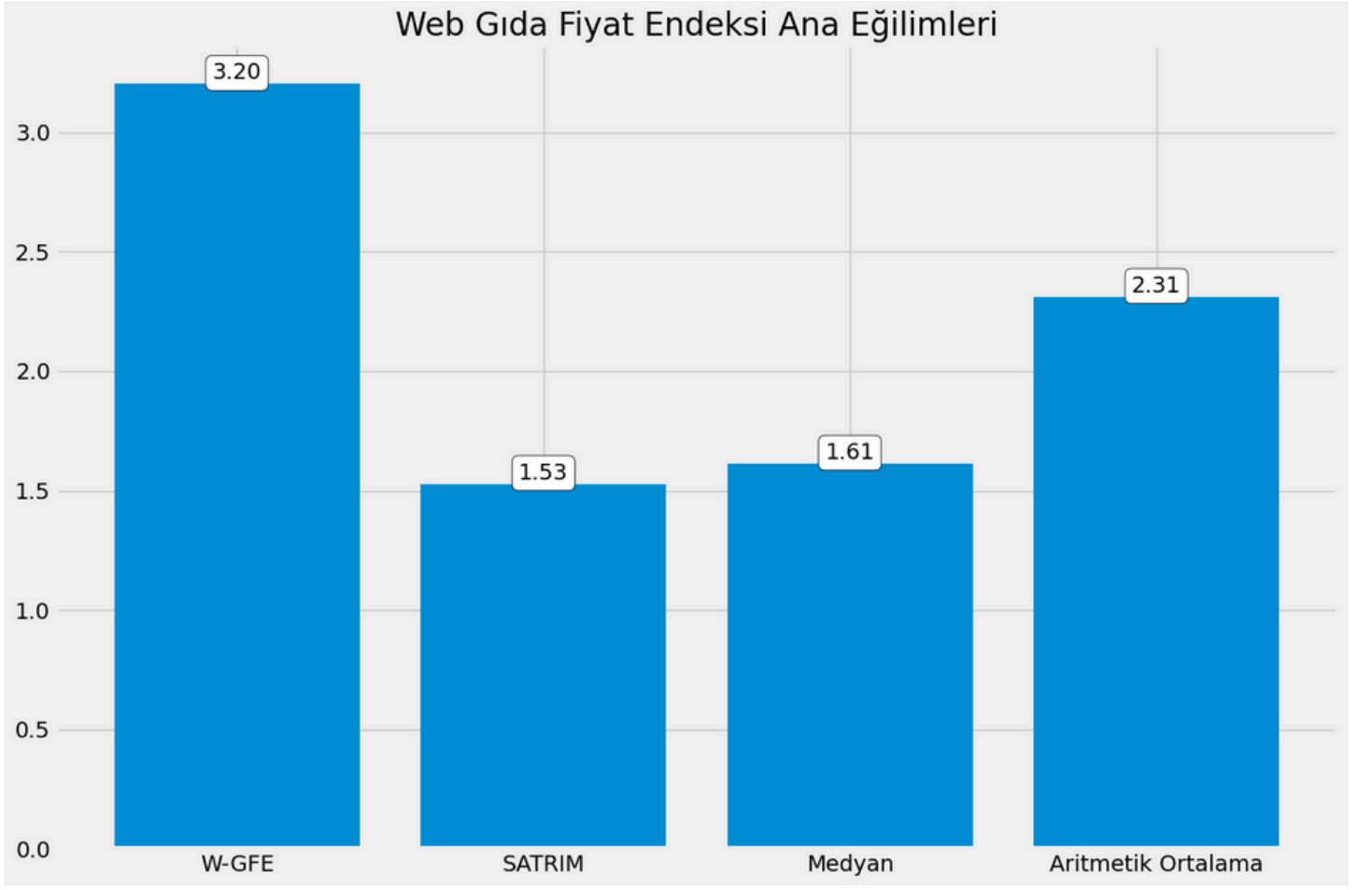


Harcama gruplarına bakıldığında Taze Sebze grubunun %14,66 artarak endeksi yukarı taşıdığı ve %3,2 artış yaşanan endekse Taze sebze grubu 1,54 puan katkı yapmıştır.



Sepet eşit ağırlıklı alındığında fiyat değişimlerinin aritmetik ortalaması %2,31 ve medyan artış %1,61 olmuştur.

SATRIM(Mevsimsel Düzeltilmiş Budanmış Enflasyon) göstergesi ise %1,53 artmıştır.



Gıda Fiyat Endeksi ile ilgili tüm verisetlerine <https://web-gfe.streamlit.app> sitesinden ulaşabilir ve indirebilirsiniz.

*\*Bu bültenin bir sonraki yayınlanma tarihi 1 Ocak 2024'tür. Burda yer alan bilgi ve analizler tamamen kişisel çalışma olup kesin bir doğruluk içermemekte ve yatırım tavsiyesi içermemektedir.*

*\*TÜİK'in hesaplamasıyla uyumla olması açısından Kasım ayının ilk 24 günündeki veriler dikkate alınmıştır.*

**Hazırlayan**

**Bora Kaya**

**HSBC Asset Management Intern**