

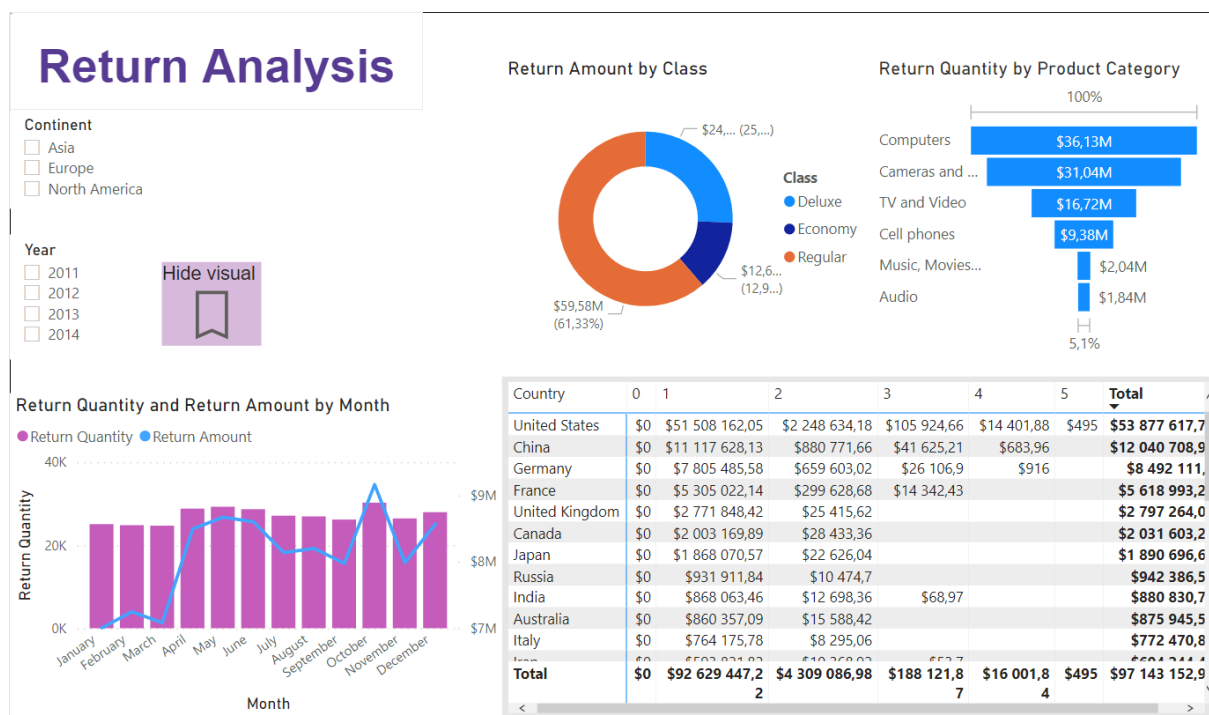
Projekt Power BI

Kacper Król

19019

Zródło danych to plik Contoso Sales, jest to przykładowy plik od Microsoft, w którym znajdują się informacje o sprzedaży, zwrotów oraz innych danych pochodzących od tej firmy.

Dashboards są skierowane do zarządzania firmą Contoso, pozwoli to im przeanalizować sprzedaż i zwroty oraz opracować strategię na przyszłe lata. Dzięki tym wizualizacjom można wyciągnąć prawidłowe wnioski i zwiększyć zyski organizacji.



SALES PER COUNTRY

37M Sales Quantity \$8,34bn Sales Amount \$3,55bn Total Cost

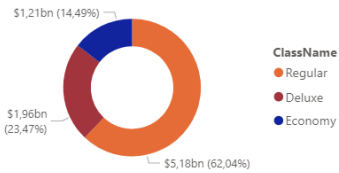
Country

All

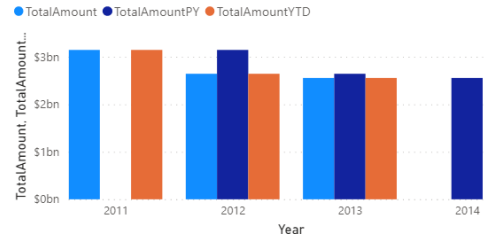
Year, Month

- ☒ 2011
- ☒ 2012
- ☒ 2013
- ☒ 2014

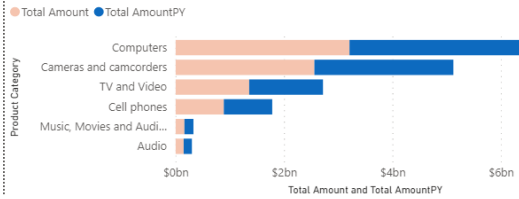
TotalAmount by ClassName



TotalAmount, TotalAmountPY and TotalAmountYTD by Year



Total Amount, Total AmountPY and Total AmountPY by Product Category

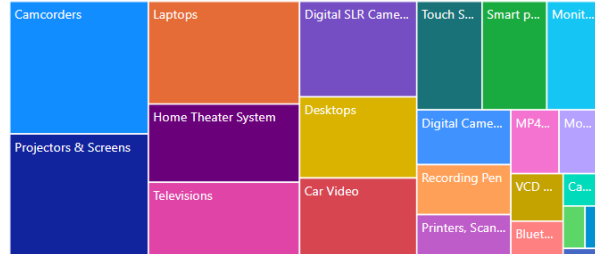


TotalAmount and TotalAmountPY by Month

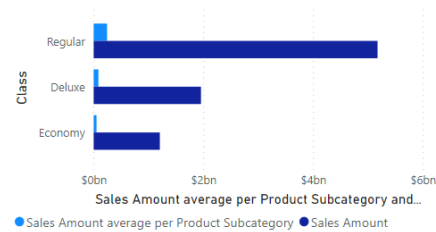


3 dowolne miary

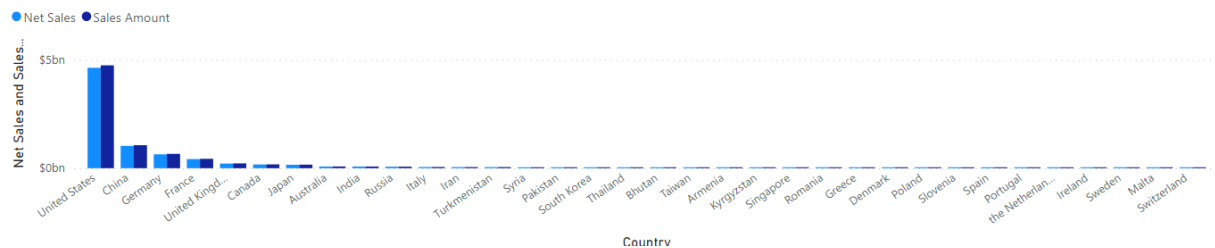
Net Sales per Unit by Product Subcategory



Sales Amount average per Product Subcategory and Sales Amount by Class



Net Sales and Sales Amount by Country



+tooltip i drill through

\$97,14M

ReturnAmount

ProductSubcategory	ReturnAmount	SalesAmount
Cell phones Accessories	\$71 455,54	\$120 017 198,1
VCD & DVD	\$441 186,4	\$36 807 845,1
Bluetooth	\$512 181,98	\$41 907 488,9
Total	\$97 143 152,91	\$8 341 224 383,8

ProductCategory	ProductSubcategory	ReturnAmount	ReturnQuantity	UnitPrice
Computers	Computers Accessories	\$1 354 020,72	35866	\$9 327,7
Computers	Desktops	\$3 322 008,85	8780	\$21 555,2
Computers	Laptops	\$11 028 482,35	17234	\$50 939,7
Computers	Monitors	\$3 332 542	13808	\$25 804
Computers	Printers, Scanners & Fax	\$3 375 334	21213	\$16 038
Computers	Projectors & Screens	\$13 717 465	20053	\$77 347
Total		\$36 129 852,92	116954	\$201 011,6