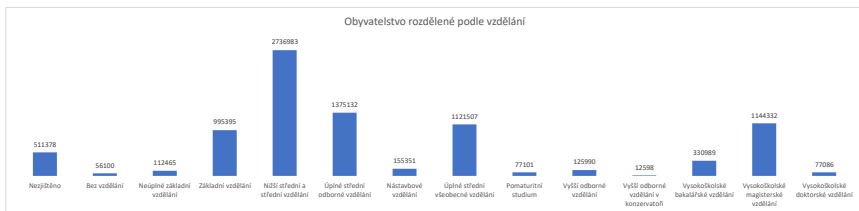


Přehled

Obyvatelstvo rozdělené podle vzdělání

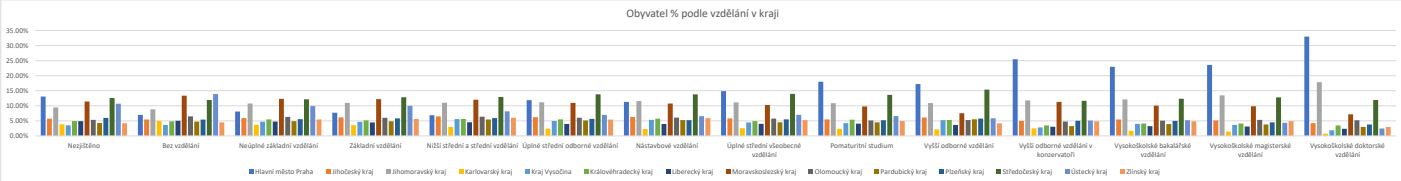
Typ vzdělání	Obyvatel	Obyvatel %
Nejvyšší	511378	5,79%
Bez vzdělání	56100	0,64%
Neúplné základní vzdělání	112465	1,27%
Základní vzdělání	995395	11,27%
Nástavbové vzdělání	155351	1,76%
Níže střední a střední vzdělání	2736983	30,99%
Úplné střední všeobecné vzdělání	1375132	15,57%
Úplné střední všeobecné vzdělání	121507	1,27%
Pomaturitní studium	77101	0,87%
Vyšší odborné vzdělání	125990	1,43%
Vyšší odborné vzdělání v konzervatoři	12598	0,14%
Vysokoškolské bakalářské vzdělání	330989	3,75%
Vysokoškolské magisterské vzdělání	1144332	12,96%
Vysokoškolské doktorské vzdělání	77086	0,87%
Celkový součet	8832407	100,00%



Srovnání krajů podle vzdělání

Obyvatel % podle vzdělání v kraji	Nejvyšší	Bez vzdělání	Neúplné základní vzdělání	Základní vzdělání	Nástavbové vzdělání	Níže střední a střední vzdělání	Úplné střední všeobecné vzdělání	Úplné střední všeobecné vzdělání	Pomaturitní studium	Vyšší odborné vzdělání	Vyšší odborné vzdělání v konzervatoři	Vysokoškolské bakalářské vzdělání	Vysokoškolské magisterské vzdělání	Vysokoškolské doktorské vzdělání
Hlavní město Praha	6,07%	0,36%	0,82%	8,96%	1,59%	17,05%	14,81%	15,14%	1,26%	1,97%	0,29%	6,89%	24,50%	2,31%
Jihočeský kraj	5,52%	0,58%	1,26%	11,53%	1,85%	13,46%	16,09%	12,29%	0,80%	1,45%	0,12%	3,40%	11,04%	0,62%
Jihomoravský kraj	4,80%	0,49%	1,20%	10,86%	1,79%	30,07%	15,30%	12,42%	0,83%	1,37%	0,15%	4,00%	15,34%	1,37%
Karlovarský kraj	8,40%	1,17%	1,76%	15,12%	1,50%	34,39%	13,77%	12,18%	0,78%	1,16%	0,13%	2,38%	7,02%	0,25%
Kraj Vysočina	4,90%	0,49%	1,26%	11,11%	1,98%	36,66%	16,35%	11,97%	0,78%	1,57%	0,08%	1,18%	9,93%	0,84%
Královéhradecký kraj	5,57%	0,60%	1,36%	11,31%	1,96%	33,96%	16,66%	12,19%	0,92%	1,47%	0,10%	2,88%	10,33%	0,59%
Liberecký kraj	6,90%	0,77%	1,47%	12,24%	1,70%	34,13%	14,99%	12,35%	0,80%	1,26%	0,11%	2,95%	9,76%	0,50%
Moravskoslezský kraj	5,95%	0,76%	1,41%	12,38%	1,70%	33,46%	15,35%	11,70%	0,77%	0,96%	0,14%	3,38%	11,47%	0,56%
Olomoucký kraj	5,21%	0,70%	1,36%	11,47%	1,81%	33,43%	15,83%	12,38%	0,76%	1,27%	0,12%	3,21%	11,71%	0,77%
Parucký kraj	5,34%	0,62%	1,29%	11,31%	1,91%	34,99%	16,51%	11,90%	0,81%	1,63%	0,10%	3,06%	10,20%	0,54%
Přerýský kraj	6,24%	0,62%	1,27%	11,81%	1,66%	33,03%	15,90%	12,59%	0,81%	1,48%	0,13%	3,38%	10,48%	0,59%
Středočeský kraj	5,53%	0,57%	1,17%	10,99%	1,84%	30,46%	16,32%	13,47%	0,90%	1,67%	0,13%	3,52%	12,63%	0,79%
Ústecký kraj	6,26%	1,18%	1,68%	14,97%	1,54%	33,71%	14,45%	11,84%	0,77%	1,12%	0,10%	2,60%	7,50%	0,29%
Zlínský kraj	6,52%	1,29%	1,70%	12,70%	1,83%	34,53%	15,63%	12,22%	0,79%	1,32%	0,12%	2,34%	11,76%	0,48%
Celkový součet	5,79%	0,64%	1,27%	11,27%	1,76%	30,99%	15,57%	12,70%	0,87%	1,43%	0,14%	3,75%	12,96%	0,87%

Obyvatel % podle vzdělání v kraji



Obyvatel % podle vzdělání v kraji

	Hlavní město Praha	Jihočeský kraj	Jihomoravský kraj	Karlovarský kraj	Kraj Vysočina	Královéhradecký kraj	Liberecký kraj	Moravskoslezský kraj	Olomoucký kraj	Parucký kraj	Přerýský kraj	Středočeský kraj	Ústecký kraj	Zlínský kraj
Nejvyšší	13,07%	5,72%	9,43%	3,89%	3,52%	4,94%	4,91%	11,44%	5,32%	4,29%	5,99%	12,57%	10,69%	4,22%
Bez vzdělání	6,98%	5,44%	8,82%	4,95%	3,65%	4,83%	5,02%	13,38%	6,48%	4,73%	5,41%	11,91%	13,89%	4,50%
Neúplné základní vzdělání	8,08%	5,93%	10,75%	3,70%	4,70%	5,50%	4,77%	12,31%	6,30%	4,89%	5,55%	12,14%	9,92%	5,45%
Základní vzdělání	7,70%	6,14%	10,96%	2,59%	4,67%	5,16%	4,47%	12,22%	6,01%	4,85%	5,82%	12,83%	9,96%	5,61%
Nástavbové vzdělání	11,29%	6,32%	11,54%	2,28%	5,32%	5,74%	3,99%	10,75%	6,08%	5,24%	5,23%	13,78%	6,55%	10,85%
Níže střední a střední vzdělání	6,80%	6,49%	11,03%	2,97%	5,60%	5,63%	4,54%	12,01%	6,37%	5,40%	5,92%	12,93%	8,16%	6,02%
Úplné střední všeobecné vzdělání	11,87%	6,21%	11,17%	2,37%	4,98%	5,50%	3,97%	10,97%	6,00%	5,13%	5,67%	13,80%	6,96%	5,42%
Úplné střední všeobecné vzdělání	14,88%	5,82%	11,12%	2,57%	4,47%	4,93%	4,01%	10,25%	5,76%	4,53%	5,51%	13,95%	6,99%	5,22%
Pomaturitní studium	17,97%	5,49%	10,85%	2,33%	4,22%	5,39%	4,06%	9,78%	5,12%	4,50%	5,18%	13,63%	5,68%	4,92%
Vyšší odborné vzdělání	17,22%	6,11%	10,88%	2,18%	5,21%	5,30%	3,64%	7,52%	5,25%	5,53%	5,76%	15,37%	5,86%	4,16%
Vyšší odborné vzdělání v konzervatoři	25,45%	4,97%	11,78%	2,53%	2,81%	3,48%	3,05%	11,30%	4,76%	3,26%	5,04%	11,64%	5,09%	4,84%
Vysokoškolské bakalářské vzdělání	22,95%	5,45%	12,70%	4,02%	4,09%	3,24%	10,05%	5,05%	3,95%	5,01%	5,01%	12,36%	5,19%	4,81%
Vysokoškolské magisterské vzdělání	23,59%	5,12%	13,46%	1,45%	3,63%	4,09%	3,10%	9,85%	5,34%	3,81%	4,49%	12,82%	4,34%	4,90%
Vysokoškolské doktorské vzdělání	32,98%	4,25%	17,84%	0,75%	1,86%	3,48%	2,36%	7,16%	5,18%	2,99%	3,77%	11,90%	2,47%	2,99%
Celkový součet	12,48%	6,01%	11,37%	2,68%	4,74%	5,14%	4,12%	11,13%	5,91%	4,84%	5,55%	13,16%	7,50%	5,40%

Obyvatel % podle vzdělání v kraji*

	Hlavní město Praha	Jihočeský kraj	Jihomoravský kraj	Karlovarský kraj	Kraj Vysočina	Královéhradecký kraj	Liberecký kraj	Moravskoslezský kraj	Olomoucký kraj	Parucký kraj	Přerýský kraj	Středočeský kraj	Ústecký kraj	Zlínský kraj
Bez vzdělání nebo s neukončeným základním vzděláním	1,3%	1,9%	1,8%	3,2%	1,8%	2,1%	2,4%	2,3%	2,2%	2,0%	2,0%	1,9%	3,1%	1,9%
Se základním vzděláním	7,4%	12,2%	11,4%	16,5%	11,6%	12,0%	13,1%	13,2%	12,1%	11,9%	12,6%	11,6%	16,3%	12,3%
Se středním vzděláním nebo vyučením bez maturity	18,1%	35,4%	31,6%	37,5%	38,3%	36,0%	36,7%	35,6%	36,9%	35,2%	32,2%	34,4%	36,7%	36,2%
Se středním vzděláním s maturitou vč. nástavbového a pomaturitního studia	34,9%	32,8%	30,8%	30,8%	32,5%	33,6%	32,1%	31,4%	32,5%	32,8%	33,0%	34,4%	31,2%	32,1%
Vyšší odborné vzdělání	2,4%	1,7%	1,6%	1,4%	1,7%	1,7%	1,5%	1,2%	1,5%	1,8%	1,7%	1,9%	1,3%	1,3%
S vysokoškolským vzděláním	35,9%	15,9%	21,8%	10,5%	14,1%	14,7%	14,2%	16,4%	16,5%	14,6%	15,4%	17,9%	11,3%	16,3%
Celkový součet	100,00%	100,00%	100,00%	100,00%	100,00%	100,00%	100,00%	100,00%	100,00%	100,00%	100,00%	100,00%	100,00%	100,00%

Tento graf není ve vaší verzi aplikace Excel dostupný.

Pokud upravíte tento obrazec nebo tento seřadit uložit v jiném formátu souboru, pak se graf trvale poruší.

Tento graf není ve vaší verzi aplikace Excel dostupný.

Pokud upravíte tento obrazec nebo tento seřadit uložit v jiném formátu souboru, pak se graf trvale poruší.

Tento graf není ve vaší verzi aplikace Excel dostupný.

Pokud upravíte tento obrazec nebo tento seřadit uložit v jiném formátu souboru, pak se graf trvale poruší.

Tento graf není ve vaší verzi aplikace Excel dostupný.

Pokud upravíte tento obrazec nebo tento seřadit uložit v jiném formátu souboru, pak se graf trvale poruší.

Tento graf není ve vaší verzi aplikace Excel dostupný.

Pokud upravíte tento obrazec nebo tento seřadit uložit v jiném formátu souboru, pak se graf trvale poruší.

Tento graf není ve vaší verzi aplikace Excel dostupný.

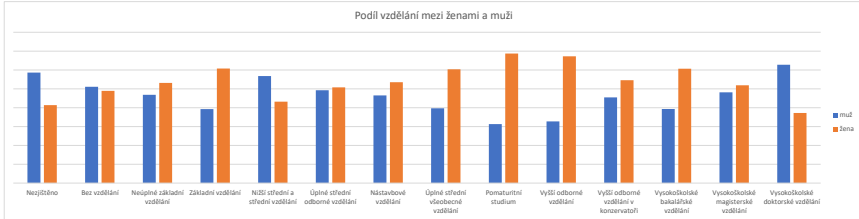
Pokud upravíte tento obrazec nebo tento seřadit uložit v jiném formátu souboru, pak se graf trvale poruší.

*Počet osob dle typu vzdělání připadajících na 100 osob ve věku 15 a více let se zjištěným vzděláním.

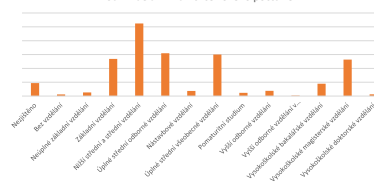
Porovnání vzdělání mezi ženami a muži

Podíl vzdělání mezi ženami a muži	muž	žena
Nejvyšší	58,64%	41,36%
Bez vzdělání	51,09%	48,91%
Neúplné základní vzdělání	46,84%	53,16%
Základní vzdělání	39,22%	60,78%
Nástavbové vzdělání	46,50%	53,50%
Níže střední a střední vzdělání	56,79%	43,21%
Úplné střední odborné vzdělání	49,23%	50,77%
Úplné střední všeobecné vzdělání	38,60%	61,40%
Pomaturitní studium	31,29%	68,71%
Vyšší odborné vzdělání	32,74%	67,26%
Vyšší odborné vzdělání v konzervatoři	45,46%	54,54%
Vysokoškolské bakalářské vzdělání	39,31%	60,69%
Vysokoškolské magisterské vzdělání	48,12%	51,88%
Vysokoškolské doktorské vzdělání	62,80%	37,20%
Celkový součet	48,91%	51,09%

Podíl vzdělání v rámci celkového počtu žen a mužů	muž	žena
Nejvyšší	3,40%	2,39%
Bez vzdělání	0,32%	0,31%
Neúplné základní vzdělání	0,60%	0,68%
Základní vzdělání	4,42%	6,85%
Nástavbové vzdělání	0,82%	0,94%
Níže střední a střední vzdělání	17,60%	13,39%
Úplné střední odborné vzdělání	7,66%	7,90%
Úplné střední všeobecné vzdělání	5,04%	6,38%
Pomaturitní studium	0,27%	0,60%
Vyšší odborné vzdělání	0,47%	0,96%
Vyšší odborné vzdělání v konzervatoři	0,06%	0,08%
Vysokoškolské bakalářské vzdělání	1,47%	2,77%
Vysokoškolské magisterské vzdělání	6,23%	6,72%
Vysokoškolské doktorské vzdělání	0,55%	0,32%
Celkový součet	48,91%	51,09%



Podíl vzdělání v rámci celkového počtu žen



Podíl vzdělání v rámci celkového počtu mužů

