

# TÀI LIỆU HƯỚNG DẪN CÀI ĐẶT VÀ SỬ DỤNG

## MỤC LỤC

	Trang
1. Hướng dẫn cài đặt	3
1.1. Download chương trình github	3
1.2. Cài đặt chương trình	4
1.3. Chạy chương trình	5
2. Hướng dẫn sử dụng chương trình game Piu-Piu (hướng dẫn chơi game)	7
2.1. Hướng dẫn chơi game	7
2.2. Cách tính điểm trong game	8
3. Lưu ý	9

## DANH MỤC HÌNH ẢNH

<i>Hình 1.1-1 Download chương trình</i>	<i>3</i>
<i>Hình 1.1-2 Download chương trình</i>	<i>4</i>
<i>Hình 1.1-3 Download chương trình</i>	<i>4</i>
<i>Hình 1.2-1 Cài đặt chương trình</i>	<i>5</i>
<i>Hình 1.2-2 Cài đặt chương trình</i>	<i>5</i>
<i>Hình 1.3-1 Chạy chương trình</i>	<i>6</i>
<i>Hình 1.3-2 Chạy chương trình</i>	<i>6</i>
<i>Hình 1.3-3 Thoát chương trình</i>	<i>7</i>
<i>Hình 2.1-1 Giao diện game Piu-Piu</i>	<i>7</i>
<i>Hình 2.1-2 Hướng dẫn chơi game</i>	<i>8</i>
<i>Hình 2.1-3 Hướng dẫn chơi game</i>	<i>8</i>
<i>Hình 2.2-1 Cách tính điểm</i>	<i>8</i>
<i>Hình 2.2-2 Màn hình kết thúc game Piu-Piu</i>	<i>9</i>
<i>Hình 2.2-3 Tạm ẩn màn hình và thoát game</i>	<i>9</i>

## 1. Hướng dẫn cài đặt

### 1.1. Download chương trình github

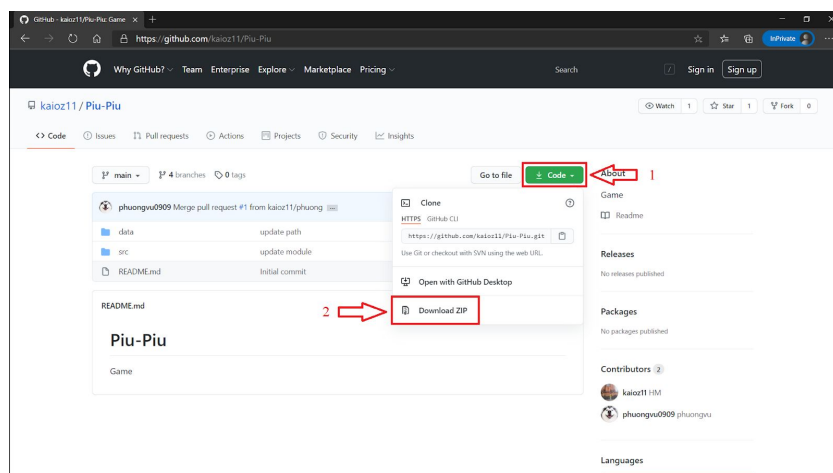
Bạn download chương trình từ đường link sau:

[kaioz11/Piu-Piu: Game \(github.com\)](https://github.com/kaioz11/Piu-Piu)

Có hai cách để bạn tải chương trình:

- Cách 1: tải về file “.zip”

Click vào “Code” và click “Download ZIP” để tải chương trình về máy dưới dạng file “.zip”

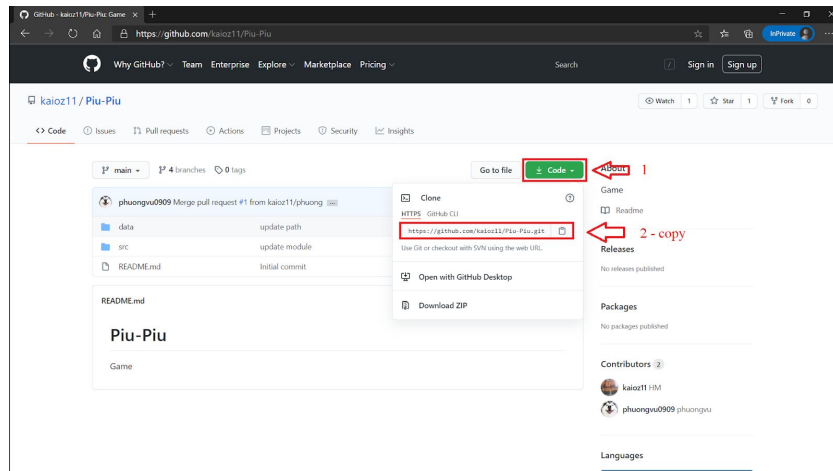


Hình 1.1-1 Download chương trình

- Cách 2: Nếu máy tính của bạn đã cài đặt GIT bạn có thể clone chương trình về máy bằng lệnh “.git”

Click vào “Code” và copy đường dẫn

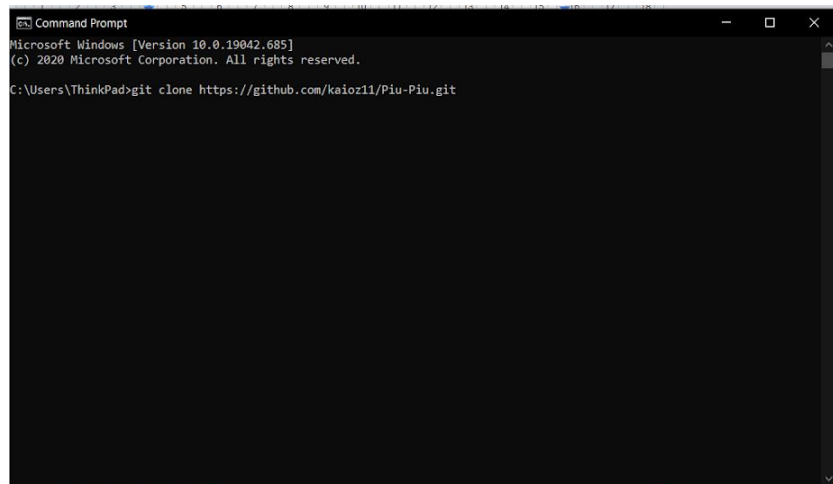
<https://github.com/kaioz11/Piu-Piu.git>



Hình 1.1-2 Download chương trình

Mở terminal của máy, chuyển đến vị trí thư mục muốn lưu chương trình và gõ lệnh:

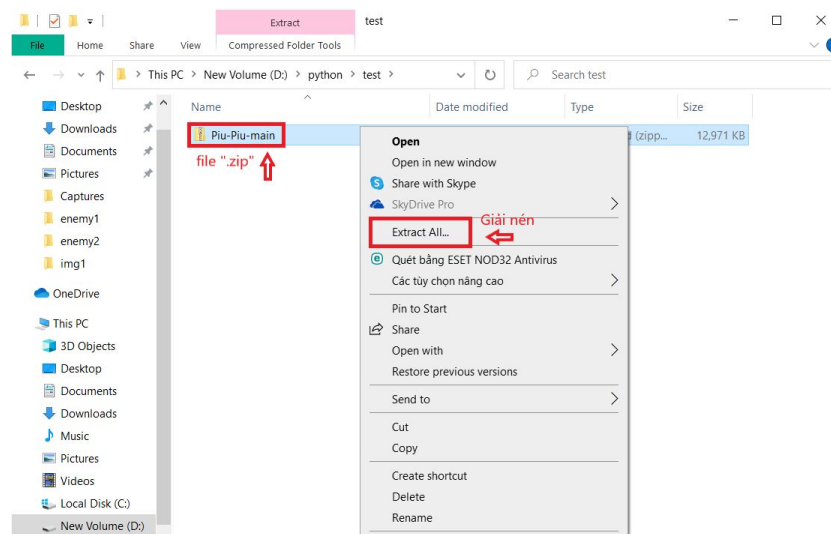
```
git clone https://github.com/kaioz11/Piu-Piu.git
```



Hình 1.1-3 Download chương trình

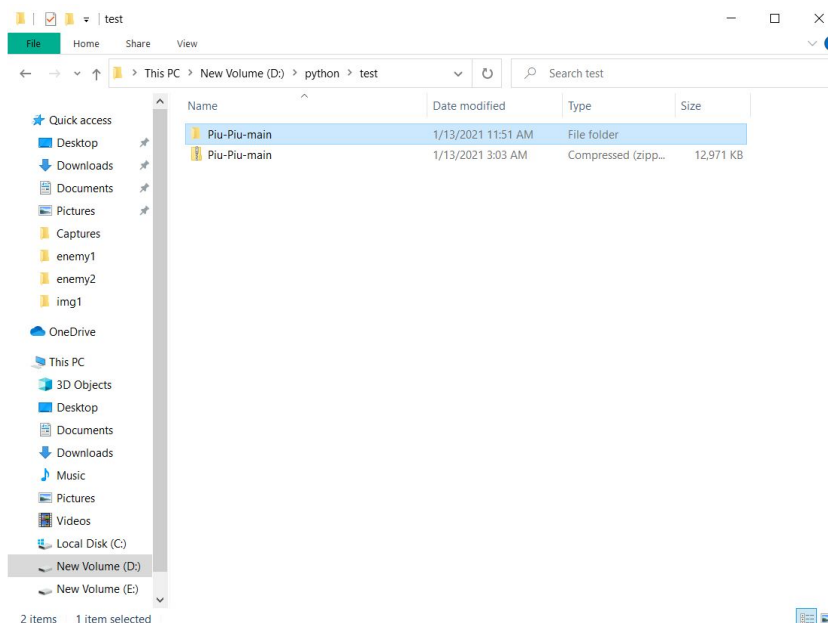
## 1.2. Cài đặt chương trình

Chương trình bạn tải về dưới dạng file “.zip” bạn thực hiện giải nén chương trình vào thư mục muốn lưu



Hình 1.2-1 Cài đặt chương trình

Vào thư mục chứa chương trình bạn giải nén hoặc thư mục nơi bạn đã thực hiện clone chương trình từ github bạn tìm đến thư mục có tên “Piu-Piu-main”



Hình 1.2-2 Cài đặt chương trình

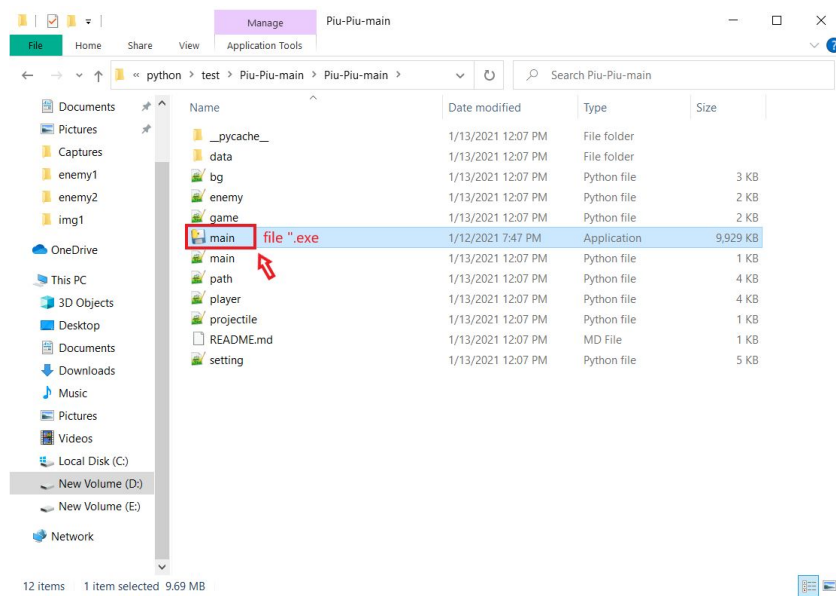
Thấy có thư mục “Piu-Piu-main” bạn đã cài đặt chương trình thành công

### 1.3. Chạy chương trình

Sau khi cài đặt chương trình thành công để chạy chương trình bạn thực hiện:

- Tìm đến file “main.exe” trong thư mục “Piu-Piu”

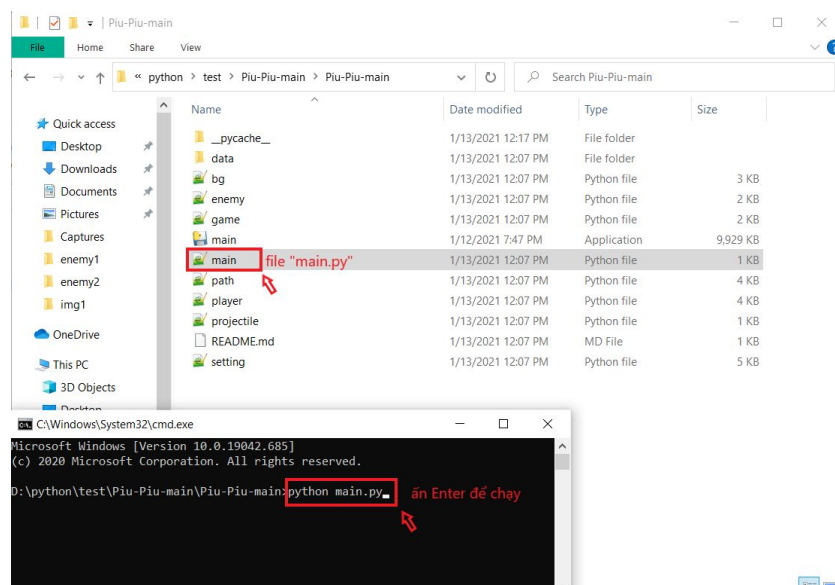
- Mở file “main.exe” để chạy chương trình



Hình 1.3-1 Chạy chương trình

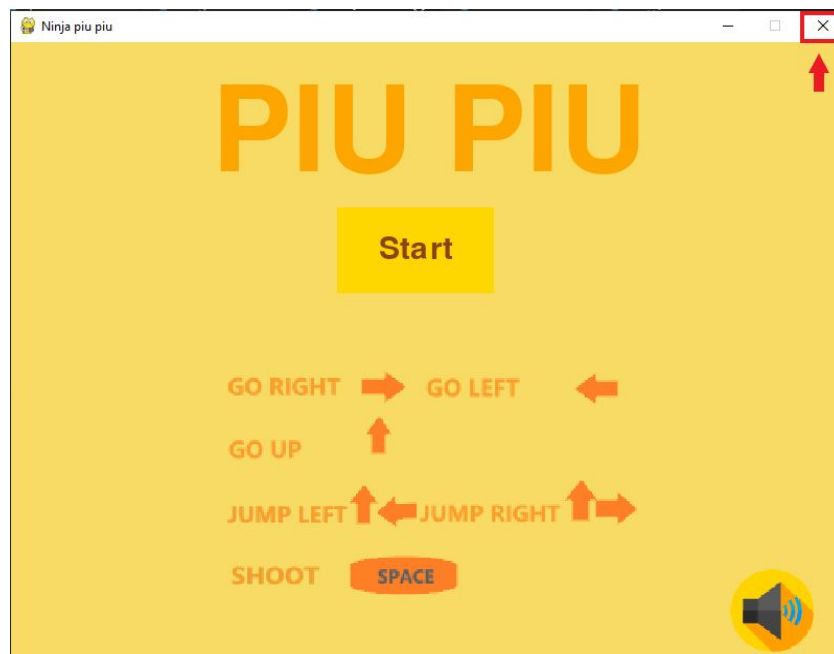
- Hoặc bạn cũng có thể chạy chương trình từ file “main.py” nếu máy của bạn đã cài đặt python( có đủ các thư viện cần thiết: pygame, sys)
  - Mở terminal tại vị trí thư mục chứa file “main.py”
  - Chạy lệnh:

```
python main.py
```



Hình 1.3-2 Chạy chương trình

- Thoát chương trình chọn



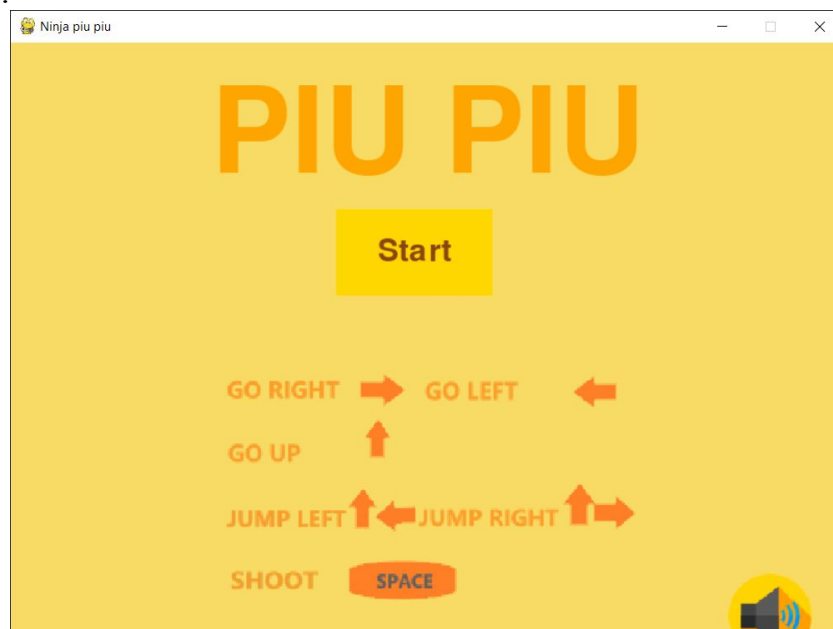
Hình 1.3-3 Thoát chương trình

Hoàn thành cài đặt và chạy chương trình game Piu-Piu

## 2. Hướng dẫn sử dụng chương trình game Piu-Piu (hướng dẫn chơi game)

### 2.1. Hướng dẫn chơi game

Sau khi chạy chương trình như bước 1.3 màn hình giao diện game xuất hiện



Hình 2.1-1 Giao diện game Piu-Piu

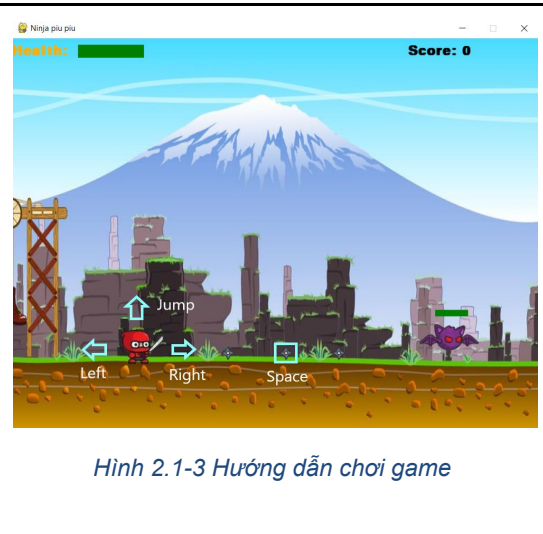
Nhấn START để chơi game

Sử dụng các phím mũi tên  $\leftarrow \uparrow \rightarrow$  để di chuyển nhân vật sang trái, nhảy và sang phải

Nhấn phím SPACE để sử dụng phi tiêu



Hình 2.1-2 Hướng dẫn chơi game

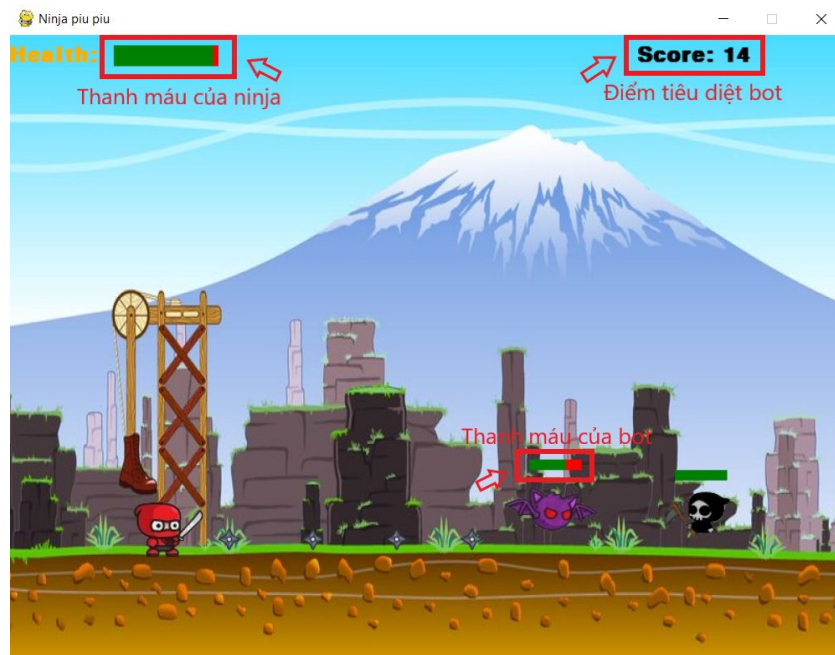


Hình 2.1-3 Hướng dẫn chơi game

## 2.2. Cách tính điểm trong game

Với mỗi phi tiêu trúng bot hoặc lưới gươm của ninja chạm vào bot bạn được cộng một điểm và lượng máu của bot sẽ giảm đi

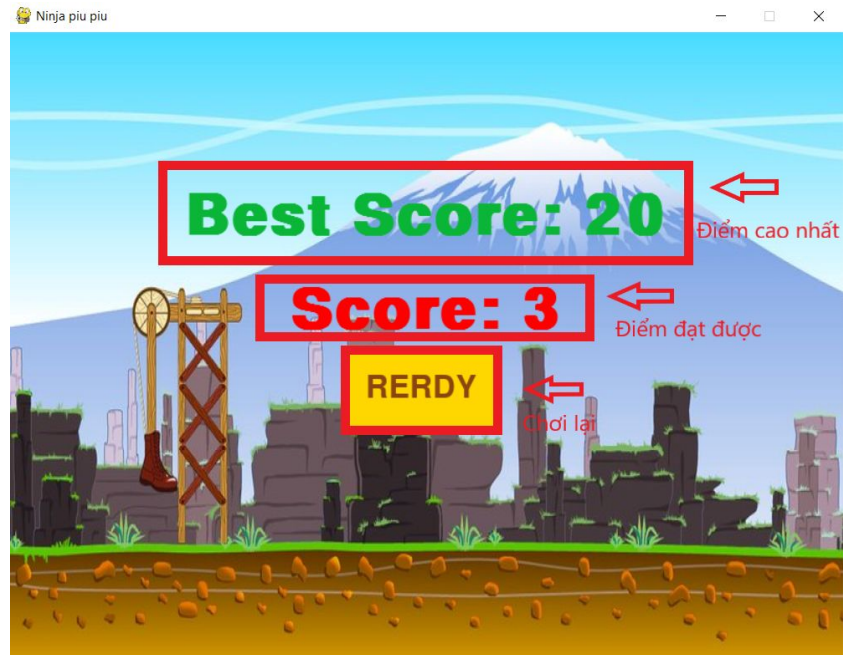
Nếu bị bot chạm trúng lượng máu của nhân vật ninja sẽ giảm xuống



Hình 2.2-1 Cách tính điểm



Game sẽ dừng lại khi nhân vật ninja hết máu. Màn hình hiện số điểm bạn thu được từ việc tiêu diệt bot, và điểm cao nhất của bạn qua những lần chơi. Để tiếp tục một ván game mới thì bạn click vào AGAIN



Hình 2.2-2 Màn hình kết thúc game Piu-Piu



Hình 2.2-3 Tạm ẩn màn hình và thoát game

### **3. Lưu ý**

Vì chương trình game Piu-Piu do tự viết nên nếu máy tính các bạn sử dụng phần mềm diệt virus chương trình game sẽ bị chặn do nguồn không xác thực. Các bạn có thể bỏ qua cảnh báo và sử dụng chương trình game bình thường.