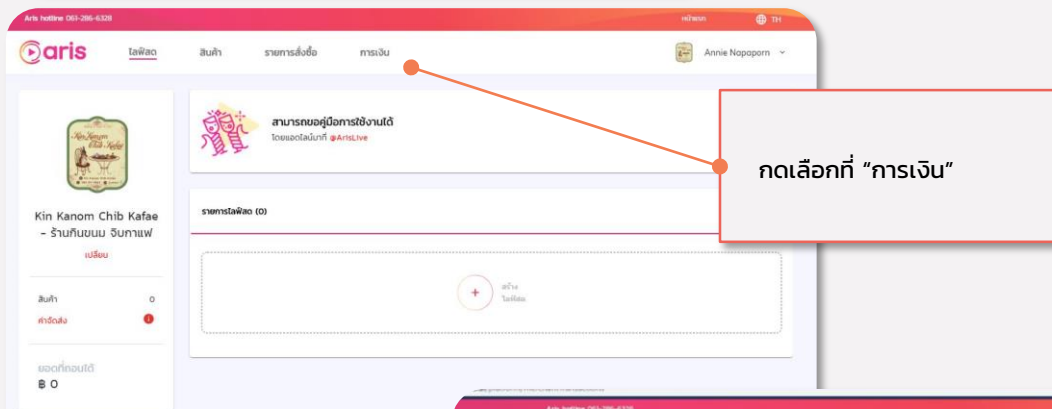


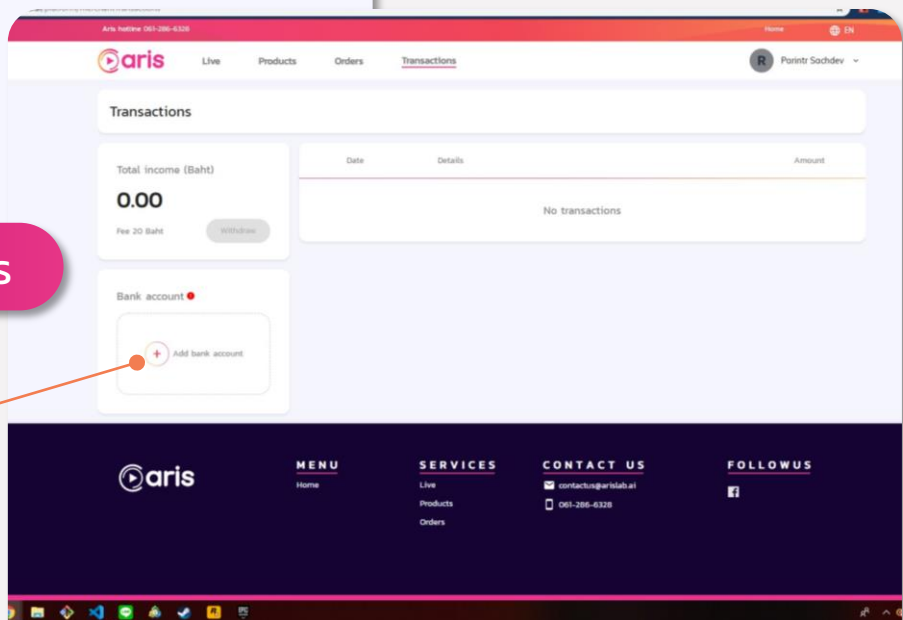
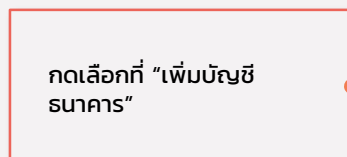


การตั้งค่า การเงิน

1.การตั้งค่าช่องทางการรับชำระเงิน



2.กดเพิ่มบัญชีธนาคาร



3.การตั้งค่าช่องทางการรับชำระเงิน

ใส่รหัส PIN แล้วกด “ยืนยัน”

กรุณาระบุ PIN
เพื่อยืนยันตัวตน

ยืนยัน

4.การตั้งค่าช่องทางการรับชำระเงิน

ใส่ข้อมูลบัญชีธนาคาร แล้วกด
“ยืนยัน”

เพิ่มข้อมูลบัญชีใหม่

ธนาคาร *

Select bank...

เลขบัญชี *

เลขบัญชี

ชื่อเจ้าของบัญชี *

ชื่อเจ้าของบัญชี

ยกเลิก

ยืนยัน

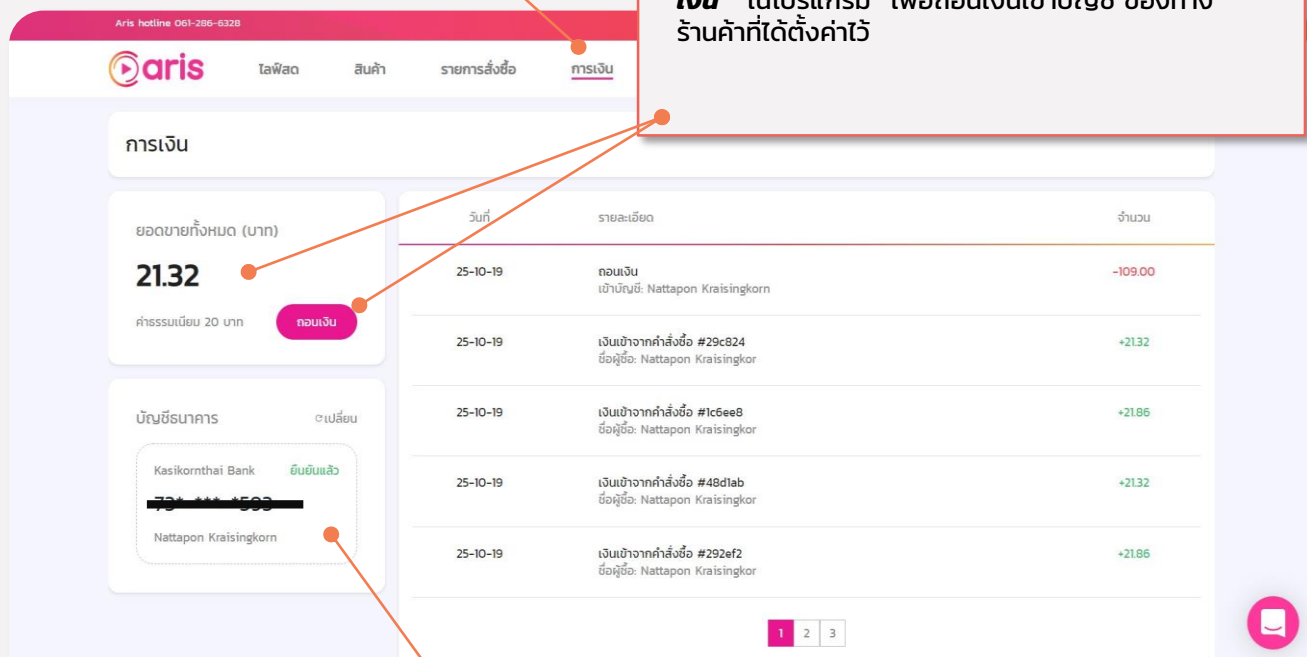
MENU

SERVICES

CONTACT US

ช่องทางการรับชำระเงิน

โปรแกรมแสดงจำนวนเงินยอดขายสินค้าที่ลูกค้าชำระเงินเข้ามาทั้งหมด ทางร้านค้าเพียงแค่ว่าเข้ามากด **"ถอนเงิน"** ในโปรแกรม เพื่อถอนเงินเข้าบัญชี ของทางร้านค้าที่ได้ตั้งค่าไว้



The screenshot shows the 'การเงิน' (Finance) section of the aris POS system. On the left, there's a summary card showing a total of 21.32 and a button to 'ถอนเงิน' (Withdraw Money). Below this is a card for 'บัญชีธนาคาร' (Bank Account) showing 'Kasikornthai Bank' and a masked account number. On the right, a table lists transactions with columns for date, description, and amount.

วันที่	รายละเอียด	จำนวน
25-10-19	ถอนเงิน เข้าบัญชี: Nattapon Kraisingkorn	-109.00
25-10-19	เงินเข้าจากคำสั่งซื้อ #29c824 ชื่อผู้ซื้อ: Nattapon Kraisingkor	+21.32
25-10-19	เงินเข้าจากคำสั่งซื้อ #1c6ee8 ชื่อผู้ซื้อ: Nattapon Kraisingkor	+21.86
25-10-19	เงินเข้าจากคำสั่งซื้อ #48d1ab ชื่อผู้ซื้อ: Nattapon Kraisingkor	+21.32
25-10-19	เงินเข้าจากคำสั่งซื้อ #292ef2 ชื่อผู้ซื้อ: Nattapon Kraisingkor	+21.86

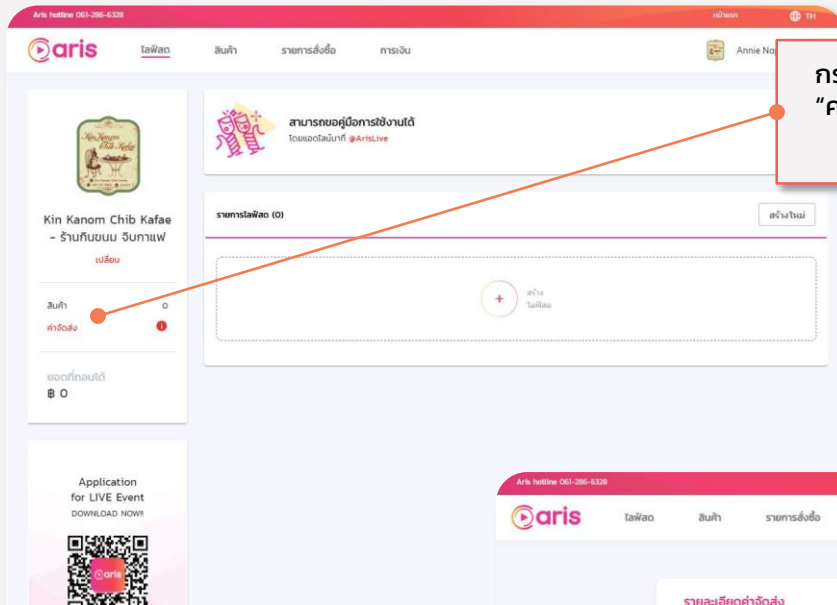
ทางร้านเข้ามาตั้งค่า เลขที่บัญชีที่ต้องการใช้งาน (สามารถเข้ามาแก้ไข เพื่อเปลี่ยนบัญชีได้ กรณีที่ทางร้านต้องการเปลี่ยนบัญชีของทางร้านเอง)
*รอตรวจสอบเพื่อยืนยันบัญชี ถ้าถูกต้องจะแจ้งเตือน "ยืนยันแล้ว"

เลขที่บัญชีของทางร้าน



การตั้งค่า ค่าจัดส่ง

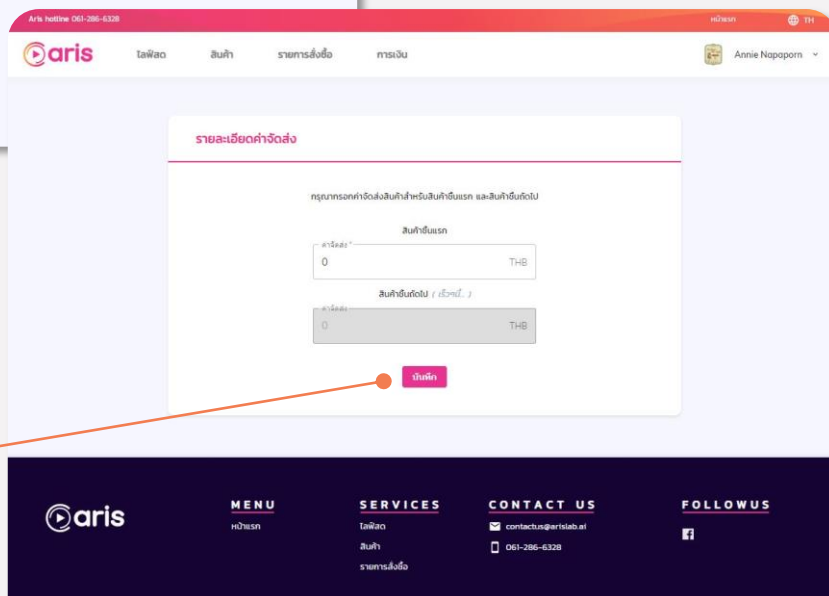
1.การตั้งค่า ค่าจัดส่ง



กรณีตั้งค่า ค่าจัดส่ง (ครั้งแรก) คลิกที่ "ค่าจัดส่ง"

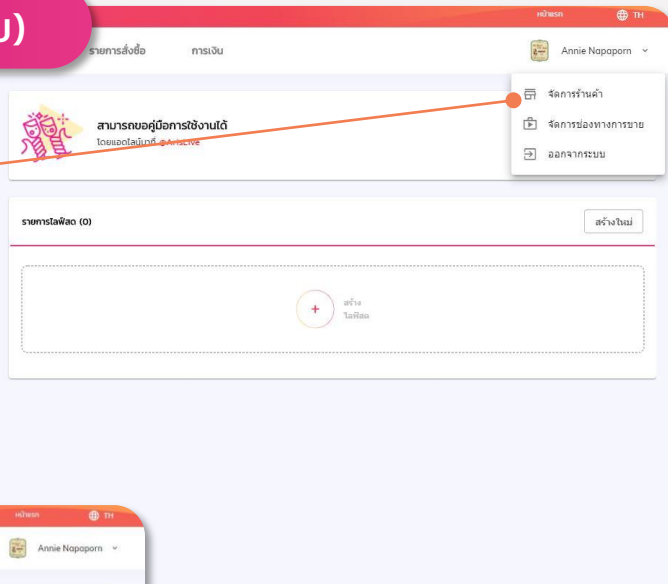
2.กำหนดค่าจัดส่ง

ตั้งค่าใส่จำนวนเงิน ค่าจัดส่ง แล้วกด "บันทึก"



3.การตั้งค่า ค่าจัดส่ง (กรณีแก้ไข)

กรณีตั้งค่า ค่าจัดส่ง (กรณีแก้ไข)
ต้องการเปลี่ยนราคาค่าจัดส่ง ให้คลิกที่
"จัดการร้านค้า"

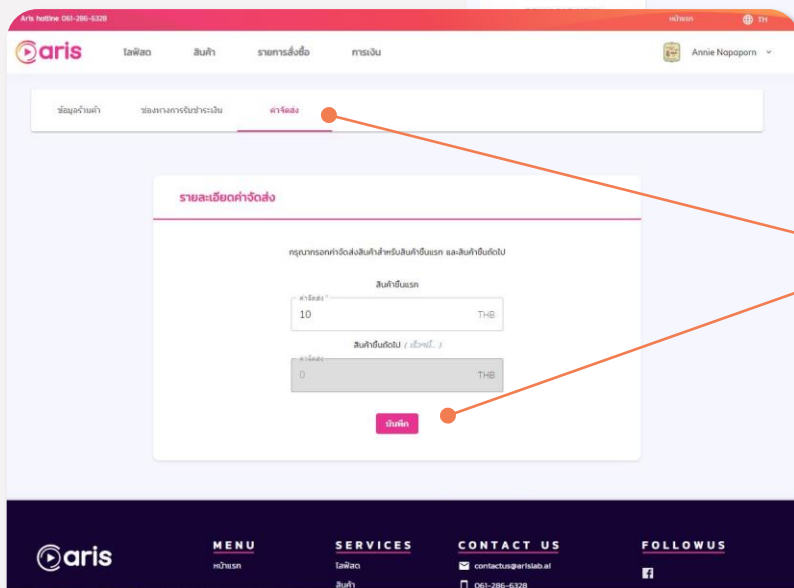


สามารถขอคู่มือการใช้งานได้
โดยติดต่อได้ที่ contact@arislab.net

- จัดการร้านค้า
- จัดการช่องทางการขาย
- ออกจากระบบ

รายการสต็อก (0) สร้างใหม่

สร้างใหม่



รายละเอียดค่าจัดส่ง

กรุณากรอกค่าจัดส่งสินค้าสำหรับสินค้าชิ้นแรก และสินค้าชิ้นต่อไป

สินค้าชิ้นแรก

ค่าจัดส่ง* 10 THB

สินค้าชิ้นต่อไป (เลือก...)

ค่าจัดส่ง 0 THB

บันทึก

เข้ามาแก้ไขที่ "ค่าจัดส่ง"
แก้ไขจำนวนเงินค่าจัดส่ง
แล้วกด "บันทึก"