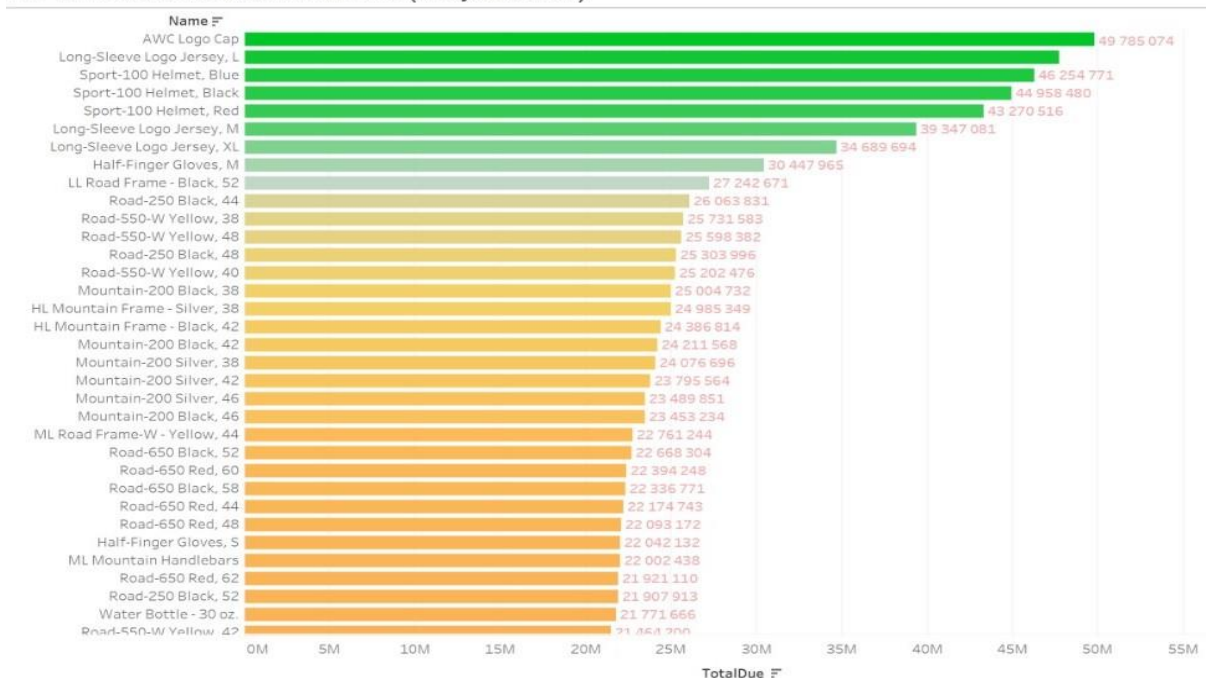


## TABELA „SPRZEDAŻ ALL”

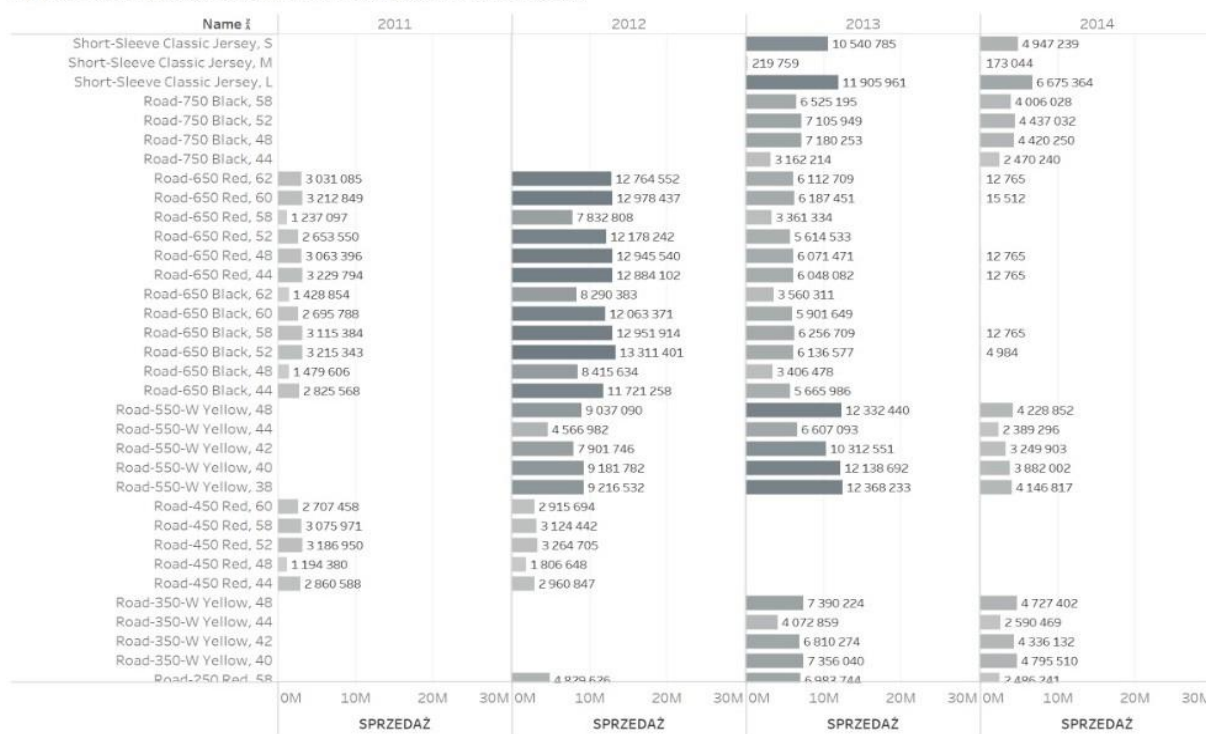
TOP SPRZEDAŻ WG ASORTYMENTU (wszystkie lata)



Raport ma za zadanie wskazywać zestawienie ilościowe sprzedaży wszystkich produktów zestawionych wg ilości/wielkości sprzedaży.

## TABELA „ALL WG LAT”

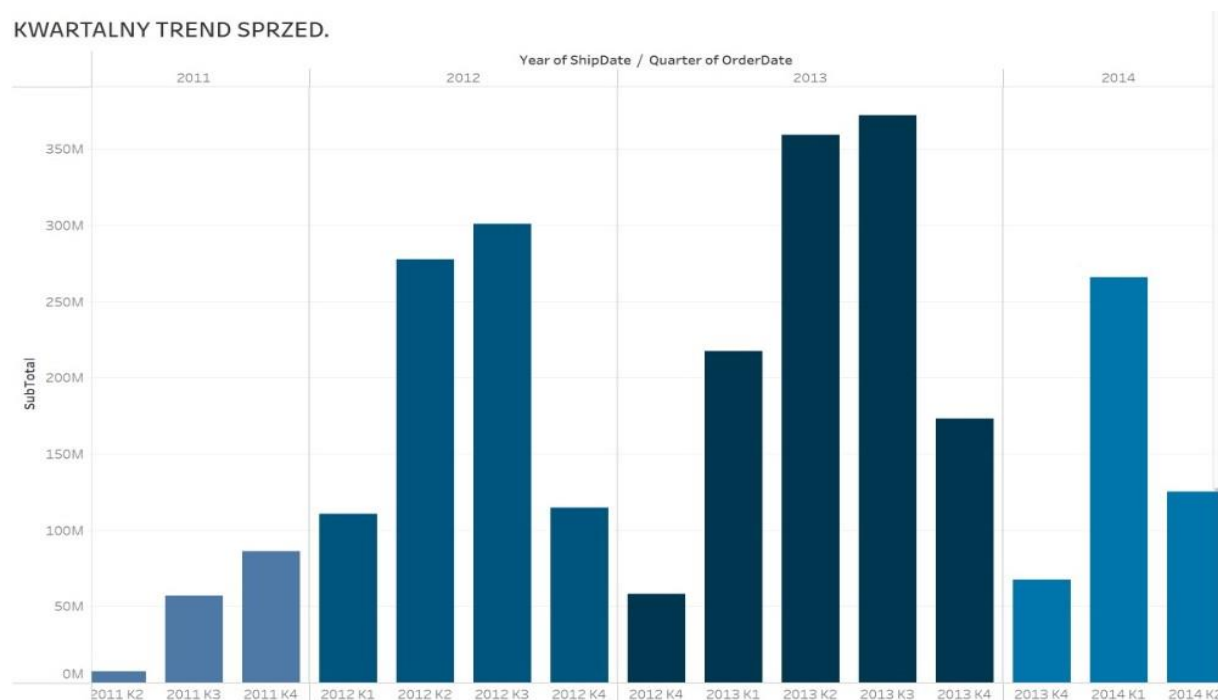
SPRZEDAŻ POSZCEGÓLNYCH TOWARÓW ALL WG LAT



Raport pokazuje sprzedaż towarów (zestawionych alfabetycznie) z podziałem na lata”

## TREND SPRZED.

### KWARTALNY TREND SPRZED.



Uzyskane dane pokazują zestawienie sprzedaży w ujęciu rocznym z podziałem na kwartały.

## TABELA 1

### SPRZEDAŻ top 100 produktów z podziałem na lata

					ShipDate			
					2011	2012	2013	2014
Full-Finger Gloves, L	863	GL-F110-L	20			7 635 659	4 246 616	327
Full-Finger Gloves, M	862	GL-F110-M	20			7 481 750	4 426 688	327
HL Mountain Frame - Black, 38	747	FR-M94B-38	12		2 622 598	5 371 730	5 471 831	2 083 834
HL Mountain Frame - Black, 42	743	FR-M94B-42	12		3 075 557	8 482 910	9 523 527	3 304 820
HL Mountain Frame - Silver, 38	748	FR-M94S-38	12		3 318 937	8 609 343	9 489 022	3 568 047
HL Mountain Frame - Silver, 46	742	FR-M94S-46	12		2 463 839	5 238 988	5 477 697	1 920 944
HL Mountain Handlebars	810	HB-M918	4			4 099 847	5 876 218	1 432 285
LL Mountain Frame - Black, 44	925	FR-M21B-44	12				6 803 944	4 376 722
LL Mountain Handlebars	808	HB-M243	4			4 865 341	7 036 447	2 568 659
ML Mountain Handlebars	809	HB-M763	4			6 928 303	10 832 286	4 241 849
ML Mountain Rear Wheel	824	RW-M762	17			7 050 007	4 201 725	
Mountain-200 Black, 38	782	BK-M68B-38	1			7 622 234	12 258 404	5 124 095
Mountain-200 Black, 42	783	BK-M68B-42	1			7 646 052	11 830 936	4 734 580
Mountain-200 Black, 46	784	BK-M68B-46	1			7 001 127	11 803 283	4 648 825
Mountain-200 Silver, 38	779	BK-M68S-38	1			7 190 654	11 923 032	4 963 009
Mountain-200 Silver, 42	780	BK-M68S-42	1			7 387 077	11 628 960	4 779 527
Mountain-200 Silver, 46	781	BK-M68S-46	1			7 560 465	11 437 132	4 492 254
Women's Mountain Shorts, L	869	SH-W890-L	22				6 851 773	4 691 023
Women's Mountain Shorts, S	867	SH-W890-S	22				7 108 763	4 438 545
HL Road Frame - Red, 44	718	FR-R92R-44	14		203 106	5 611 253	5 269 176	865 314
HL Road Frame - Red, 62	717	FR-R92R-62	14		334 956	5 129 594	5 191 368	764 933
HL Road Front Wheel	820	FW-R820	17			8 896 627	3 659 976	
HL Road Handlebars	813	HB-R956	4			6 715 388	6 893 444	1 464 856
LL Road Frame - Black, 52	738	FR-R38B-52	14		2 695 953	11 378 946	10 549 896	2 617 875
LL Road Frame - Black, 58	722	FR-R38B-58	14		1 939 319	8 984 173	7 825 873	1 478 574
LL Road Frame - Red, 44	725	FR-R38R-44	14		2 751 821	10 879 226	4 197 229	
LL Road Frame - Red, 48	726	FR-R38R-48	14		2 025 561	9 707 067	3 356 774	276
LL Road Frame - Red, 60	729	FR-R38R-60	14		2 788 058	11 190 417	4 340 431	
LL Road Frame - Red, 62	730	FR-R38R-62	14		1 985 980	9 604 467	3 766 938	276
LL Road Pedal	938	PD-R347	13				7 146 034	4 034 590
LL Road Rear Wheel	826	RW-R623	17			9 580 142	5 708 026	
ML Road Frame-W - Yellow, 38	822	FR-R72Y-38	14			8 073 369	9 263 581	2 109 185
ML Road Frame-W - Yellow, 44	835	FR-R72Y-44	14			9 023 725	11 092 118	2 645 401
ML Road Frame-W - Yellow, 48	836	FR-R72Y-48	14			8 294 037	8 993 277	1 989 633
ML Road Front Wheel	819	FW-R762	17			8 395 452	3 583 536	
Racing Socks, L	875	SO-R809-L	23				7 199 484	2 969 458

Top 100 najlepiej sprzedającego się towaru z podziałem na lata.



## TABELA 2

### SEZONOWOŚĆ SPRZEDAŻY WG DANYCH MIESIECI W ROKU

Name	styczeń	luty	marzec	kwiecień	maj	czerwiec	lipiec	sierpień	wrzesień	październik	listopad	grudzień
All-Purpose Bike Stand	18 450	6 806	17 438	13 046	12 649	17 667	10 967	10 214	17 503	15 034	14 729	11 300
AWC Logo Cap	3 912 524	3 249 379	3 168 868	5 485 929	4 118 999	3 733 497	5 974 850	4 905 165	2 973 175	5 564 691	4 461 579	2 236 418
Bike Wash - Dissolver	1 038 430	910 304	1 147 148	1 687 053	1 773 381	1 518 961	2 414 486	2 139 897	1 235 547	1 705 408	1 754 299	1 088 200
Cable Lock	437 485	493 653	1 296 403	1 672 391	1 218 418	1 534 487	2 363 345	1 821 143	968 687	1 640 491	1 246 706	342 396
Chain	595 348	959 054	530 464	804 134	1 264 950	537 736	1 043 172	1 423 618	506 960	983 018	1 270 469	326 091
Classic Vest, L	19 792	9 301	25 451	14 166	12 479	6 255	129 208	9 877	13 089	12 509	11 498	11 245
Classic Vest, M	712 778	915 187	1 103 816	1 540 220	1 457 508	1 481 152	2 157 941	2 244 562	1 149 123	1 552 375	1 558 958	762 168
Classic Vest, S	1 417 789	1 347 320	1 114 906	1 811 898	1 697 147	1 474 819	2 432 155	2 133 059	1 192 990	1 773 827	1 673 144	803 293
Fender Set - Mountain	188 826	170 486	194 882	255 416	248 228	149 894	105 388	120 213	141 635	173 931	184 512	192 749
Front Brakes	586 823	958 621	564 427	931 192	1 218 322	606 493	974 318	1 616 731	511 770	923 463	1 429 786	325 331
Front Derailleur	616 431	887 163	563 294	874 403	1 242 036	647 253	1 031 500	1 523 553	551 633	940 622	1 270 298	397 354
Full-Finger Gloves, L	896 180	577 328	835 041	1 026 533	911 423	973 941	1 531 502	1 456 663	797 470	1 342 061	909 930	624 532
Full-Finger Gloves, M	894 805	725 864	867 739	1 034 654	900 092	1 014 117	1 523 853	1 401 634	760 204	1 238 638	1 058 968	488 195
Full-Finger Gloves, S	53 780	54 605	472 745	604 924	340 553	977 726	1 574 674	1 381 664	303 755	419 795	207 308	20 310
Half-Finger Gloves, L	31 668	18 310	1 616 179	1 312 813	1 367 079	2 043 381	1 938 140	2 498 707	1 443 795	1 187 995	1 024 332	28 207
Half-Finger Gloves, M	993 007	993 293	2 500 938	3 237 249	2 791 814	3 045 218	4 449 714	3 893 747	2 138 962	2 876 167	2 584 742	943 112
Half-Finger Gloves, S	952 372	849 032	1 550 180	1 431 495	1 708 920	2 509 096	3 078 444	3 016 256	1 881 843	2 029 279	2 118 147	917 068
Hitch Rack - 4-Bike	1 117 299	1 075 961	1 123 061	1 738 267	1 744 147	1 515 111	2 215 494	2 076 045	1 250 123	1 753 443	1 634 770	949 427
HL Bottom Bracket	636 647	817 104	528 073	672 682	1 333 459	653 340	990 124	1 496 931	561 028	717 213	1 113 655	324 256
HL Crankset	568 696	885 796	546 212	833 034	1 187 314	496 765	1 081 549	1 463 143	473 536	890 780	1 122 252	388 590
HL Fork	361 112	338 334	292 039	494 766	431 263	373 505	777 486	793 942	302 419	615 530	599 311	191 663
HL Headset	290 566	214 585	291 619	500 769	438 438	373 505	723 788	912 208	302 419	621 944	636 305	106 628
HL Mountain Frame - ..	1 196 650	869 011	655 865	1 514 646	1 359 452	908 460	2 077 789	2 328 876	657 667	1 763 573	1 924 306	293 697
HL Mountain Frame - ..	1 305 170	1 114 578	1 872 765	2 887 429	2 073 883	1 645 245	3 100 080	3 206 457	1 312 169	2 858 916	2 635 972	374 150
HL Mountain Frame - ..			38 595	111 040	53 033				50 528	94 699	102 883	
HL Mountain Frame - ..	353 453	430 524	60 170	524 620	289 982	36 866	692 410	467 596	87 669	786 309	701 671	4 844
HL Mountain Frame - ..	1 315 837	1 085 552	1 913 628	2 740 307	2 244 377	1 675 962	3 095 859	3 170 736	1 830 292	2 932 837	2 574 730	405 233
HL Mountain Frame - ..			337 862	695 973	380 200	1 255 689	2 152 003	1 916 577	252 005	801 616	646 274	
HL Mountain Frame - ..	852 827	847 732	715 473	1 604 724	1 286 678	831 438	2 091 288	2 151 294	687 547	1 776 558	1 930 411	325 497
HL Mountain Frame - ..	458 705	510 958	191 187	818 804	350 373	36 866	552 564	546 877	194 767	923 572	774 236	51 817
HL Mountain Front W..			308 753	274 284	120 083	656 052	1 270 551	1 102 066	274 352	368 237	94 162	
HL Mountain Handleb..			945 919	1 095 301	833 801	1 394 393	2 456 180	2 122 572	760 187	1 012 435	787 562	
HL Mountain Pedal	818 747	591 803	768 516	889 970	1 128 033	745 868	1 282 455	1 354 737	702 275	1 023 913	1 143 539	337 491
HL Mountain Rear Wh..	872 421	591 211	863 518	1 050 021	764 055	975 195	1 411 220	1 222 283	735 429	1 176 604	900 806	586 958
HL Mountain Seat/Sa..	293 824	304 609	773 106	960 795	1 050 671	775 391	1 487 953	1 256 594	743 374	978 167	1 138 866	177 178
HL Mountain Tire	143 875	93 554	138 743	154 193	175 647	115 615	78 523	64 191	75 111	87 272	112 302	136 771
HL Road Frame - Black			708 668	623 584	815 662	2 001 929	2 681 196	2 245 192	508 620	632 744	820 790	

Tabela pokazująca ilościową sprzedaż każdego towaru w danych miesiącach (sezonowość) w ujęciu wszystkich lat sprzedaży, tj. lata 2011 – 2014

## TABELA 3

### PRZEDAŻ WG SPRZEDAWCY Z PODZIAŁEM NA KWARTAŁY W DANYM ROKU

	2011		2012			2013			2014	
	4 kw.	2 kw.	4 kw.	2 kw.	1 kw.	2 kw.	4 kw.	1 kw.	2 kw.	1 kw.
Przemysław Starosta :)	11 800 015	30 758	33 509 751	14 629 482	7 379 701	45 773 929	36 555 911	20 396 040	30 563 995	27 855 035
Gedeon Kupidura			34 377 925	31 701 197		46 183 515	32 317 436	32 927 429	24 230 802	28 870 321
Mariusz Błaszak	15 482 864	790 695	34 639 575	31 128 171	11 691 079	34 643 546	21 949 594	27 874 014	17 439 064	17 737 710
Krzysztof Wagner	7 670 127	509 113	28 233 094	23 402 419	5 952 607	34 440 497	30 069 240	22 449 448	19 291 563	18 483 975
Eliza Dziegielewska	9 775 133	1 435 466	19 320 443	12 293 646	6 902 049	33 080 370	15 509 525	11 196 557	7 845 111	15 991 390
Mateusz Nowak	10 773 588	2 188 590	11 093 667	11 150 218	11 115 939	12 001 625	18 000 070	7 863 537	22 972 307	16 761 146
Adam Przeczyszczkiwicz	13 632 812	1 125 951	14 696 751	17 075 753	9 725 629	18 081 018	13 384 687	13 738 578	13 055 680	11 735 555
Adam Kurzaj			11 111 968	3 368 292		13 143 169	28 419 193	7 275 297	25 111 860	16 473 270
Ewa Konieczna	3 893 695	800 624	8 144 779	10 830 834	3 523 187	12 301 979	10 900 760	8 650 438	7 728 855	9 309 005
Sonia Kuszak	7 395 349	195 461	3 481 805	10 121 894	4 241 829	5 504 579	12 313 932	3 172 637	8 646 508	10 261 070
Adnrezej Duda	4 298 395	97 466	9 041 775	3 286 036	3 474 346	9 683 300	11 504 030	3 433 423	8 114 626	4 582 051
Przemek Saleta						7 283 757	13 904 741		12 692 364	13 025 327
Adam Małysz			10 143 361			12 208 615	7 133 224	5 608 168	10 184 048	8 206 996
Sylwester Nowak	1 890 974	349 490	1 347 756	1 904 661	1 830 456	3 182 266	11 814 464	1 482 594	11 873 269	12 465 981
Łukasz Polk	18 925		3 770 565	973 461	1 732 640	64 530	5 013 479	4 997 326	5 889 692	1 619 248
Adam Adamczewski						1 135 052	9 998 109		10 300 727	7 327 979
Joanna Sajkowska			86 784			3 860 131	9 666 320	466 483	672	2 026 486
Mateisz Kolinowski							1 295 559		290 893	1 377

Zestawienie ilości sprzedaży z podziałem na sprzedawcy w ujęciu od najwięcej sprzedającego z góry.