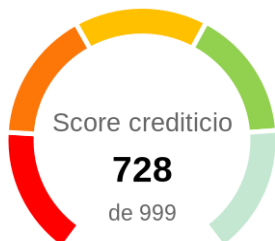


**CARLOS AUGUSTO ESPINOZA GALARZA**

DNI: 40609717

Información actualizada al: 19 de Diciembre del 2025

El presente reporte y puntajes se basan exclusivamente en información objetiva obtenida de fuentes públicas y privadas. No se ha utilizado opiniones ni criterios subjetivos.

**Buen Puntaje**

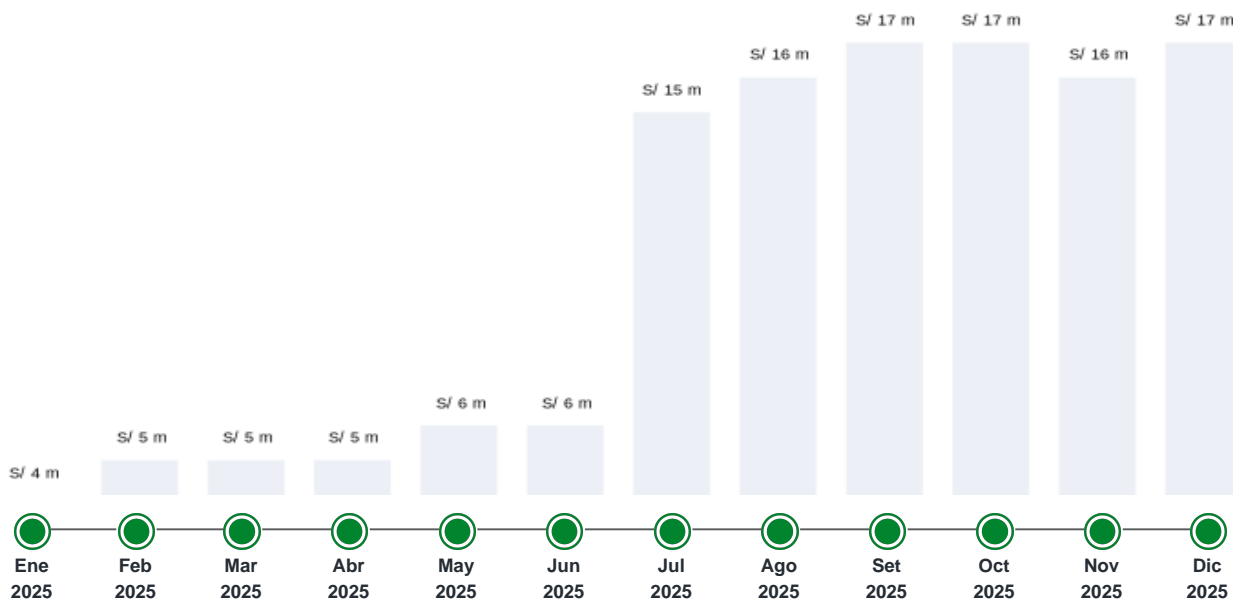
En este nivel de riesgo, 8 de 100 personas podrían caer en incumplimiento en los próximos 12 meses

Leyenda Puntaje del Score:

Score: 877-999	Score: 722-876	Score: 598-721	Score: 477-597	Score: 1-476
Excelente Puntaje	Buen Puntaje	Puntaje Medio	Puntaje Bajo	Puntaje Muy Bajo

Deuda total : S/ 17,111.11**Datos Principales**

Ruc:	10406097175
Razón Social:	ESPINOZA GALARZA CARLOS AUGUSTO
Nombre Comercial:	
Tipo de Contribuyente:	Persona Natural Sin Negocio
Estado de Contribuyente:	Activo
Condición del Contribuyente:	Habido
Dependencia:	
CIU:	Otras Activid.de Tipo Servicio Ncp
Fecha Inscripción:	13/03/2007
Inicio de Actividades:	13/03/2007
Domicilio Fiscal:	

Deuda Mensual* y semáforos de los últimos 12 meses**Leyenda Semáforos:**

- Sin deudas vencidas
- Deudas con poco atraso
- Deudas con atraso significativo
- Deudas con poco atraso menor a S/100**
- Deudas con atraso significativo menor a S/100**
- No reporta información de deudas

*El monto de la deuda mensual es la suma de la Deuda Reportada por SBS y Microfinanzas más deudas comerciales reportadas a Mi Sentinel.

mm: millones m: miles

**Para empresas aplica deuda menor a S/500.

Direcciones Registradas:**Dirección:****Fuente:**

Sin información

Representantes Legales:

N° Documento	Nombre de Representante	Act.	Pre.	12m.	Fecha*	Cargo
20520656741	Innovanet S.a.c.				09/01/2009	Gerente General

Resumen del último mes

SBS / Microfinanzas					Detalle de otros vencidos			
Entidad	Monto (S/)	Fecha Inf.	Calif.*	Días Venc.	Fuente - Acreedor	Tipo Deuda*	Monto (S/)	Días Venc.
BCO RIPLEY PERU	14,346.42	30/11/2025	NOR					
INTERBANK	1,734.65	30/11/2025	NOR					
BCO FALABELLA PERÚ	1,030.04	30/11/2025	NOR					
Total:	17,111.11				Total:		0.00	

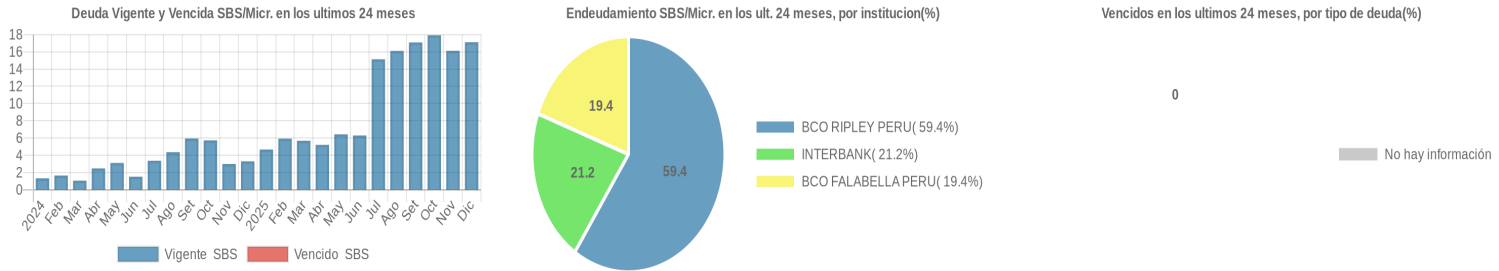
*Calificación SBS

** (DI) Documentos impagos, (PR) Protestos, (DT) Deuda Tributaria (DL) Deuda Laboral

Utilización de línea de crédito

Institución	Tipo de crédito	Línea aprobada	Línea utilizada	% Línea utilizada
INTERBANK	TCO	5,000.00	1,734.65	34%
BCO RIPLEY PERU	TCO	1,000.00	198.99	19%
BCO FALABELLA PERÚ	TCO	2,500.00	1,030.04	41%
Total		8,500.00	2,963.68	35%
Total:		8,500.00	2,963.68	

Gráficos



Posición Histórica

Fecha de Actualización	Semaf. Actual	Variación	Superintendencia de Banca y Seguros (SBS/Microfinanzas)				Otros Vencidos			
			Nro. Ent.	Deuda Total	Calif. SBS	Deuda Vencida	Protestos	Doc. Impagos	Deuda Tributaria	Deuda Laboral
19/12/2025		%	3	17,111.11	NOR	0.00	0.00	0.00	0.00	0.00
21/11/2025		%	3	16,114.03	NOR	0.00	0.00	0.00	0.00	0.00
11/11/2025		%	3	17,924.57	NOR	0.00	0.00	0.00	0.00	0.00
27/10/2025		%	3	17,924.57	NOR	0.00	0.00	0.00	0.00	0.00
24/10/2025		%	3	17,924.57	NOR	0.00	0.00	0.00	0.00	0.00
20/10/2025		%	3	17,924.57	NOR	0.00	0.00	0.00	0.00	0.00
19/09/2025		%	2	17,080.54	NOR	0.00	0.00	0.00	0.00	0.00
25/08/2025		%	2	16,101.25	NOR	0.00	0.00	0.00	0.00	0.00
21/08/2025		%	2	16,101.25	NOR	0.00	0.00	0.00	0.00	0.00
05/08/2025		%	3	15,131.16	NOR	0.00	0.00	0.00	0.00	0.00
21/07/2025		%	3	15,131.16	NOR	0.00	0.00	0.00	0.00	0.00
01/07/2025		%	3	6,297.10	NOR	0.00	0.00	0.00	0.00	0.00
20/06/2025		%	3	6,297.10	NOR	0.00	0.00	0.00	0.00	0.00
21/05/2025		%	3	6,430.05	NOR	0.00	0.00	0.00	0.00	0.00
19/05/2025		%	3	5,210.57	NOR	0.00	0.00	0.00	0.00	0.00
23/04/2025		%	3	5,210.57	NOR	0.00	0.00	0.00	0.00	0.00
21/04/2025		%	3	5,210.57	NOR	0.00	0.00	0.00	0.00	0.00

09/04/2025			3	5,682.14	NOR	0.00	0.00	0.00	0.00	0.00
24/03/2025			3	5,682.14	NOR	0.00	0.00	0.00	0.00	0.00
26/02/2025			3	5,929.19	NOR	0.00	0.00	0.00	0.00	0.00
24/02/2025			3	5,929.19	NOR	0.00	0.00	0.00	0.00	0.00
30/01/2025			3	4,673.59	NOR	0.00	0.00	0.00	0.00	0.00
29/01/2025			3	4,673.59	NOR	0.00	0.00	0.00	0.00	0.00
22/01/2025			3	4,673.59	NOR	0.00	0.00	0.00	0.00	0.00
20/12/2024			3	3,302.47	NOR	0.00	0.00	0.00	0.00	0.00
22/11/2024			3	2,985.31	NOR	0.00	0.00	0.00	0.00	0.00
20/11/2024			3	5,734.99	NOR	0.00	0.00	0.00	0.00	0.00
22/10/2024			3	5,734.99	NOR	0.00	0.00	0.00	0.00	0.00
21/10/2024			3	5,734.99	NOR	0.00	0.00	0.00	0.00	0.00
30/09/2024			3	5,954.42	NOR	0.00	0.00	0.00	0.00	0.00
20/09/2024			3	5,954.42	NOR	0.00	0.00	0.00	0.00	0.00
23/08/2024			3	4,362.29	NOR	0.00	0.00	0.00	0.00	0.00
22/08/2024			3	4,362.29	NOR	0.00	0.00	0.00	0.00	0.00
23/07/2024			3	3,373.89	NOR	0.00	0.00	0.00	0.00	0.00
22/07/2024			3	3,373.89	NOR	0.00	0.00	0.00	0.00	0.00
17/07/2024			3	1,519.09	NOR	0.00	0.00	0.00	0.00	0.00
21/06/2024			3	1,519.09	NOR	0.00	0.00	0.00	0.00	0.00
20/05/2024			2	3,109.21	NOR	0.00	0.00	0.00	0.00	0.00
22/04/2024			1	2,478.08	NOR	0.00	0.00	0.00	0.00	0.00
21/03/2024			1	1,055.87	NOR	0.00	0.00	0.00	0.00	0.00
21/02/2024			1	1,647.43	NOR	0.00	0.00	0.00	0.00	0.00
19/01/2024			1	1,325.81	NOR	0.00	0.00	0.00	0.00	0.00

Leyenda Semáforos:

- Sin deudas vencidas
- Deudas con poco atraso
- Deudas con atraso significativo
- Deudas con poco atraso menor a S/100**
- Deudas con atraso significativo menor a S/100**
- No reporta información de deudas

Leyenda Calificación SBS:

- NOR Normal
- CPP Con Problemas Potenciales
- DEF Deficiente
- DUD Dudoso
- PER Pérdida
- SCAL Sin Calificación

Leyenda Variación:

- Variación negativa**
La nueva información reportada ha incrementado tu deuda con atraso significativo.
- Variación positiva**
La nueva información reportada ha mejorado sin deudas vencidas.
- Aproximadamente igual o igual**
- Variación porcentual positiva**
El monto total reportada por la SBS/Microfinanzas o número de instituciones financieras ha aumentado.
- Variación porcentual negativa**
El monto total reportado por la SBS/Microfinanzas o número de instituciones financieras ha disminuido.

Deudas reportadas a Mi Sentinel

SBS y Microfinanzas por entidades

Última fecha reportada por la SBS :30/11/2025

Reportado por: BCO RIPLEY PERU

Operación	JUL 2025 (SBS: JUN2025)		AGO 2025 (SBS: JUL2025)		SET 2025 (SBS: AGO2025)		OCT 2025 (SBS: SET2025)		NOV 2025 (SBS: OCT2025)		DIC 2025 (SBS: NOV2025)	
	Monto	Días	Monto	Días	Monto	Días	Monto	Días	Monto	Días	Monto	Días
Calificación SBS	NOR		NOR		NOR		NOR		NOR		NOR	
RESUMEN												
- Total Deuda	15,000.00		15,000.00		15,129.14		15,055.87		14,614.81		14,346.42	
- Línea No Utilizada	1,000.00		1,000.00		727.10		576.71		772.01		801.01	
- Línea Otorgada	1,000.00		1,000.00		1,000.00		1,000.00		1,000.00		1,000.00	

CREDITOS DIRECTOS													
- CRÉDITOS VIGENTES		15,000.00		15,000.00		15,129.14		15,055.87		14,614.81		14,346.42	
-- Consumo:Cred.Rev.LineaTarj.Crédito						272.90		423.29		227.99		198.99	
-- Consumo:PréstamosNoRevolventes		15,000.00		15,000.00		14,856.24		14,632.58		14,386.82		14,147.43	
--- LibreDisponibilidad		15,000.00		15,000.00		14,856.24		14,632.58		14,386.82		14,147.43	
LINEA NO UTIL. Y CRED. NO DESEMB.													
- LinCredTarjetaCrédito		1,000.00		1,000.00		727.10		576.71		772.01		801.01	
LINEAS OTORGADAS													
- LíneasTarjetasC		1,000.00		1,000.00		1,000.00		1,000.00		1,000.00		1,000.00	
Operación	ENE 2025 (SBS: DIC2024)		FEB 2025 (SBS: ENE2025)		MAR 2025 (SBS: FEB2025)		ABR 2025 (SBS: MAR2025)		MAY 2025 (SBS: ABR2025)		JUN 2025 (SBS: MAY2025)		
	Monto	Días	Monto	Días	Monto	Días	Monto	Días	Monto	Días	Monto	Días	
Calificación SBS		NOR		NOR		NOR		NOR		NOR		NOR	
RESUMEN													
- Total Deuda		488.56		1,098.37		1,063.61		670.63		1,680.47		1,583.29	
- Linea No Utilizada		511.44						329.37					
- Linea Otorgada		1,000.00		1,098.37		1,063.61		1,000.00		1,680.47		1,583.29	
CREDITOS DIRECTOS													
- CRÉDITOS VIGENTES		488.56		1,098.37		1,063.61		670.63		1,680.47		1,583.29	
-- Consumo:Cred.Rev.LineaTarj.Crédito		488.56		1,098.37		1,063.61		670.63		1,680.47		1,583.29	
LINEA NO UTIL. Y CRED. NO DESEMB.													
- LinCredTarjetaCrédito		511.44						329.37					
LINEAS OTORGADAS													
- LíneasTarjetasC		1,000.00		1,098.37		1,063.61		1,000.00		1,680.47		1,583.29	

Última fecha reportada por la SBS :30/11/2025

Reportado por: INTERBANK												
Operación	JUL 2025 (SBS: JUN2025)		AGO 2025 (SBS: JUL2025)		SET 2025 (SBS: AGO2025)		OCT 2025 (SBS: SET2025)		NOV 2025 (SBS: OCT2025)		DIC 2025 (SBS: NOV2025)	
	Monto	Días	Monto	Días	Monto	Días	Monto	Días	Monto	Días	Monto	Días
Calificación SBS	NOR		NOR		NOR		NOR		NOR		NOR	
RESUMEN												
- Total Deuda							529.00		496.81		1,734.65	
- Linea No Utilizada	2,500.00						4,471.00		4,503.19		3,265.35	
- Linea Otorgada	2,500.00						5,000.00		5,000.00		5,000.00	
- Garantias	12.66											
CREDITOS DIRECTOS												
- CRÉDITOS VIGENTES							529.00		496.81		1,734.65	
-- Consumo:Cred.Rev.LineaTarj.Crédito							529.00		496.81		1,734.65	
LINEA NO UTIL. Y CRED. NO DESEMB.												
- LinCredTarjetaCrédito	2,500.00						4,471.00		4,503.19		3,265.35	
LINEAS OTORGADAS												
- LíneasTarjetasC	2,500.00						5,000.00		5,000.00		5,000.00	
GARANTIAS												
- GARANTIAS RECIBIDAS	12.66											
-- OtrasGtíasNoPref	12.66											
Operación	ENE 2025 (SBS: DIC2024)		FEB 2025 (SBS: ENE2025)		MAR 2025 (SBS: FEB2025)		ABR 2025 (SBS: MAR2025)		MAY 2025 (SBS: ABR2025)		JUN 2025 (SBS: MAY2025)	
	Monto	Días	Monto	Días	Monto	Días	Monto	Días	Monto	Días	Monto	Días
Calificación SBS	NOR		NOR		NOR		NOR		NOR		NOR	
RESUMEN												
- Total Deuda	2,210.19		2,459.69		2,373.68		2,202.26		2,491.31		2,518.87	

- Línea No Utilizada	289.81	40.31	126.32	297.74	8.69	
- Línea Otorgada	2,500.00	2,500.00	2,500.00	2,500.00	2,500.00	2,500.00
- Garantías	12.66	12.66	12.66	12.66	12.66	12.66

CREDITOS DIRECTOS

- CRÉDITOS VIGENTES	2,210.19	2,459.69	2,373.68	2,202.26	2,491.31	2,518.87
-- Consumo:Cred.Rev.LíneaTarj.Crédito	2,210.19	2,459.69	2,373.68	2,202.26	2,491.31	2,518.87

LINEA NO UTIL. Y CRED. NO DESEMB.

- LinCredTarjetaCrédito	289.81	40.31	126.32	297.74	8.69	
-------------------------	--------	-------	--------	--------	------	--

LINEAS OTORGADAS

- LíneasTarjetasC	2,500.00	2,500.00	2,500.00	2,500.00	2,500.00	2,500.00
-------------------	----------	----------	----------	----------	----------	----------

GARANTIAS

- GARANTIAS RECIBIDAS	12.66	12.66	12.66	12.66	12.66	12.66
-- OtrasGtíasNoPref	12.66	12.66	12.66	12.66	12.66	12.66

Última fecha reportada por la SBS :30/11/2025

Reportado por: BCO FALABELLA PERÚ

Operación	JUL 2025 (SBS: JUN2025)		AGO 2025 (SBS: JUL2025)		SET 2025 (SBS: AGO2025)		OCT 2025 (SBS: SET2025)		NOV 2025 (SBS: OCT2025)		DIC 2025 (SBS: NOV2025)	
	Monto	Días	Monto	Días	Monto	Días	Monto	Días	Monto	Días	Monto	Días
Calificación SBS	NOR		NOR		NOR		NOR		NOR		NOR	

RESUMEN

- Total Deuda	131.16	1,101.25	1,951.40	2,339.70	1,002.41	1,030.04
- Línea No Utilizada	2,368.84	1,398.75	548.60	160.30	1,497.59	1,469.96
- Línea Otorgada	2,500.00	2,500.00	2,500.00	2,500.00	2,500.00	2,500.00

CREDITOS DIRECTOS

- CRÉDITOS VIGENTES	131.16	1,101.25	1,951.40	2,339.70	1,002.41	1,030.04
-- Consumo:Cred.Rev.LíneaTarj.Crédito	131.16	1,101.25	1,951.40	2,339.70	1,002.41	1,030.04

LINEA NO UTIL. Y CRED. NO DESEMB.

- LinCredTarjetaCrédito	2,368.84	1,398.75	548.60	160.30	1,497.59	1,469.96
-------------------------	----------	----------	--------	--------	----------	----------

LINEAS OTORGADAS

- LíneasTarjetasC	2,500.00	2,500.00	2,500.00	2,500.00	2,500.00	2,500.00
-------------------	----------	----------	----------	----------	----------	----------

Operación	ENE 2025 (SBS: DIC2024)		FEB 2025 (SBS: ENE2025)		MAR 2025 (SBS: FEB2025)		ABR 2025 (SBS: MAR2025)		MAY 2025 (SBS: ABR2025)		JUN 2025 (SBS: MAY2025)	
	Monto	Días	Monto	Días	Monto	Días	Monto	Días	Monto	Días	Monto	Días
Calificación SBS	NOR		NOR		NOR		NOR		NOR		NOR	

RESUMEN

- Total Deuda	1,974.84	2,371.13	2,244.85	2,337.68	2,258.27	2,194.94
- Línea No Utilizada	525.16	128.87	255.15	162.32	241.73	305.06
- Línea Otorgada	2,500.00	2,500.00	2,500.00	2,500.00	2,500.00	2,500.00

CREDITOS DIRECTOS

- CRÉDITOS VIGENTES	1,974.84	2,371.13	2,244.85	2,337.68	2,258.27	2,194.94
-- Consumo:Cred.Rev.LíneaTarj.Crédito	1,974.84	2,371.13	2,244.85	2,337.68	2,258.27	2,194.94

LINEA NO UTIL. Y CRED. NO DESEMB.

- LinCredTarjetaCrédito	525.16	128.87	255.15	162.32	241.73	305.06
-------------------------	--------	--------	--------	--------	--------	--------

LINEAS OTORGADAS

- LíneasTarjetasC	2,500.00	2,500.00	2,500.00	2,500.00	2,500.00	2,500.00
-------------------	----------	----------	----------	----------	----------	----------

Rectificación SBS

Entidad	Período SBS	Cuenta	Concepto Rectificación	Dice	Debe Decir
---------	-------------	--------	------------------------	------	------------

Sin información

Aval/Mancomunado

Es avalista de:					
Tipo Documento	Nro. Documento	Nombre / Razón Social	Semáforos		
			Actual	Pre	12m

Institución SBS	Calificación	Monto
-----------------	--------------	-------

Quienes lo avalan:					
Tipo Documento	Nro. Documento	Nombre / Razón Social	Semáforos		
			Actual	Pre	12m

Institución SBS	Calificación	Monto
-----------------	--------------	-------

Información reportada por entidades Microfinanzas / Otros Créditos

Es avalista de:					
Tipo Documento	Nro. Documento	Nombre / Razón Social	Semáforos		
			Actual	Pre	12m

Institución SBS	Calificación	Monto
-----------------	--------------	-------

Quienes lo avalan:					
Tipo Documento	Nro. Documento	Nombre / Razón Social	Semáforos		
			Actual	Pre	12m

Institución SBS	Calificación	Monto
-----------------	--------------	-------

Mancomunados:					
Tipo Documento	Nro. Documento	Nombre / Razón Social	Semáforos		
			Actual	Pre	12m

Institución SBS	Calificación	Monto
-----------------	--------------	-------

Protestos de La Cámara de Comercio de Lima					
Como Deudor/Aceptante					
Como Acreedor/Girador					
Detalle de vencidos					

Sin información

Comercio exterior					
-------------------	--	--	--	--	--

Resumen por ejercicio					
Ejercicio	Actividad	Nro. Operaciones	Importe \$	Nro. de Países	3 países con mayor número de operaciones

Sin información

Resumen por meses					
-------------------	--	--	--	--	--

Exportación:					
Ejercicio	Mes	Nro. Operaciones	Importe \$	Nro. de Países	3 países con mayor número de operaciones

Sin información

Importación:					
Ejercicio	Mes	Nro. Operaciones	Importe \$	Nro. de Países	3 países con mayor número de operaciones

Sin información