

**LOCKERS
+PLUS**



**CATÁLOGO
DE PRODUCTOS
2022**



D I S E Ñ O Y C A L I D A D S U P E R I O R

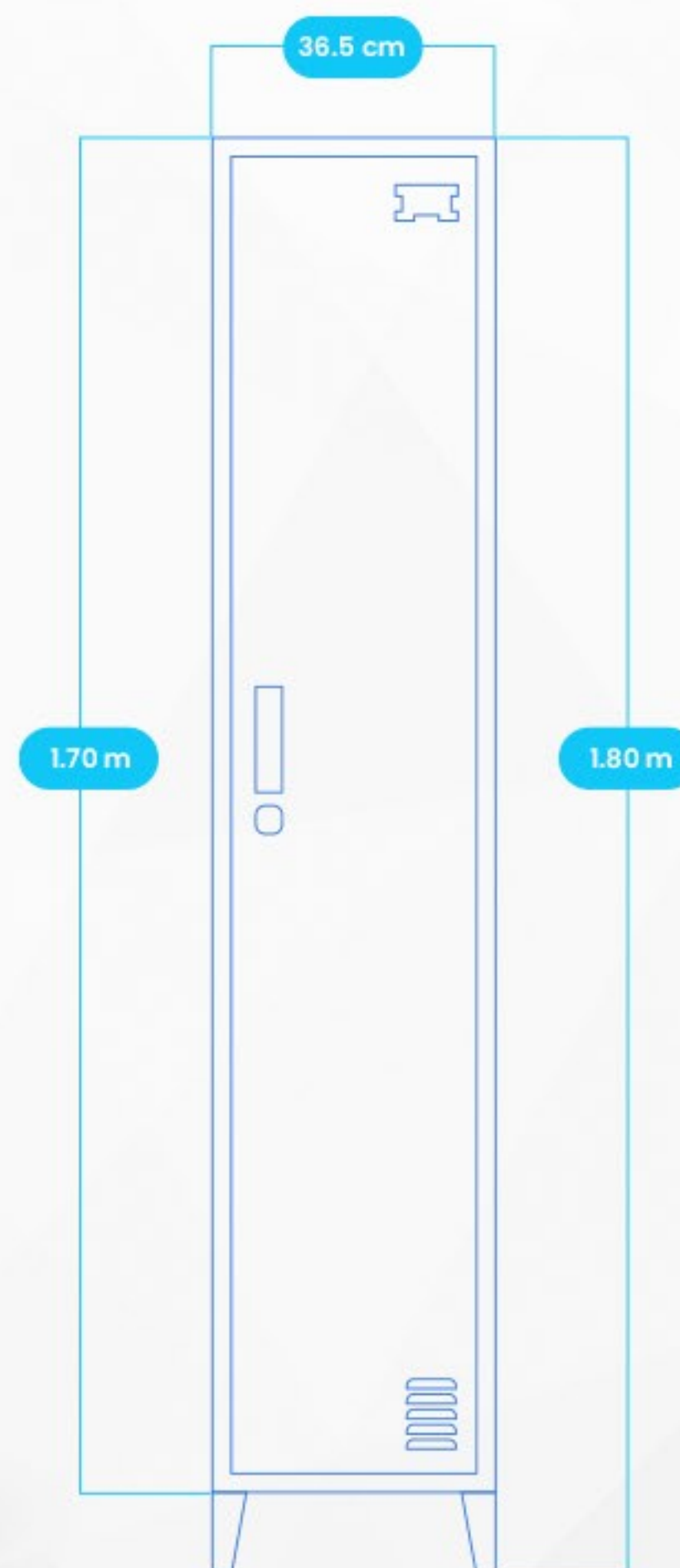


Los Lockers **ayudan a sus colaboradores** a adaptarse y ser más eficiente para su organización.



Línea de Productos

LOCKERS METÁLICOS



LOCKER MK1-01

Lockers de excelente duración y resistencia, el sistema de bisagras ocultas y el marco tipo omega que están reforzadas las puertas ofrece mayor seguridad y estética con respecto a otros fabricantes.



COLORES DISPONIBLES:
Gris Standard



CERRADURAS DISPONIBLES:
Cerradura porta candado
Cerradura llave tradicional de escritorio

LINEA: METALICA

MODELO: MK1-01

NRO. DE PUERTAS: 1

MATERIAL: LAF, ASTM A 366, SAE 1010

ESPESOR: 0.6 mm

ALTURA COMPLETA: 1.80 m

ANCHO COMPLETO: 36.5 cm

FONDO: 0.40 cm

ANCHO PUERTA: 31 cm

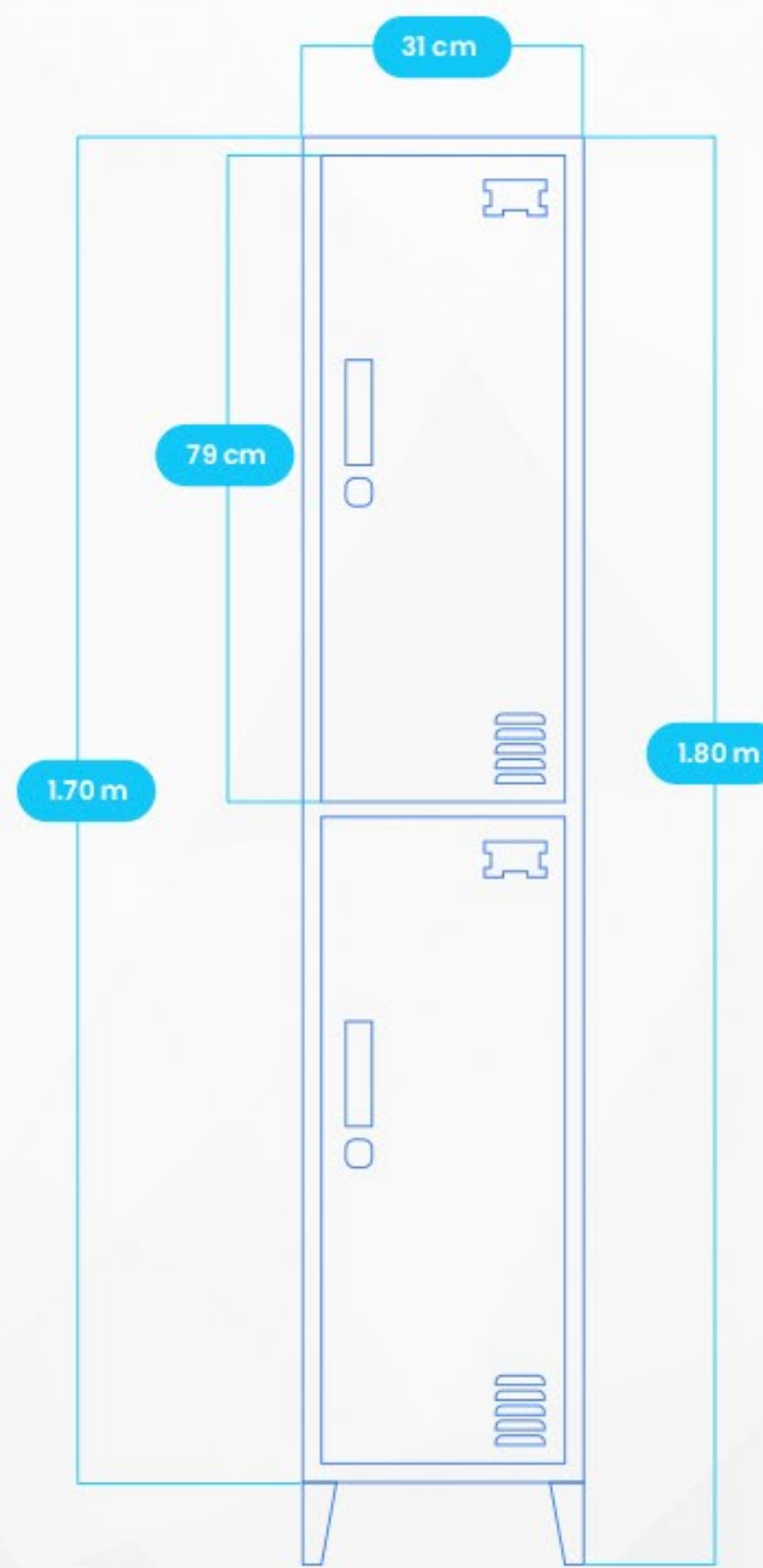
ALTURA PUERTA: 1.625 cm

PINTURA: EPOXICA POLIESTER/HORNEADO A 180°

PUERTAS REFORZADAS: SI

BISAGRAS: PUERTAS CON PASADORES DE SEGURIDAD (SUPERIOR E INFERIOR)

ACCESORIOS: BANDEJA DIVISORIA, BARRA COLGADORA, PORTA TARJETERO, ESPEJO, PATAS CON REGATONES EN PVC.



LOCKER MK1-02

Lockers de excelente duración y resistencia, el sistema de bisagras ocultas y el marco tipo omega que están reforzadas las puertas ofrece mayor seguridad y estética con respecto a otros fabricantes.



COLORES DISPONIBLES:
Gris Standard



CERRADURAS DISPONIBLES:
Cerradura porta candado
Cerradura llave tradicional de escritorio

LINEA: METÁLICA

MODELO: MK1-02

NRO. DE PUERTAS: 2

MATERIAL: LAF, ASTM A 366, SAE 1010

ESPESOR: 0.6 mm

ALTURA COMPLETA: 1.80 m

ANCHO COMPLETO: 36.5 cm

FONDO: 40 cm

ANCHO PUERTA: 31 cm

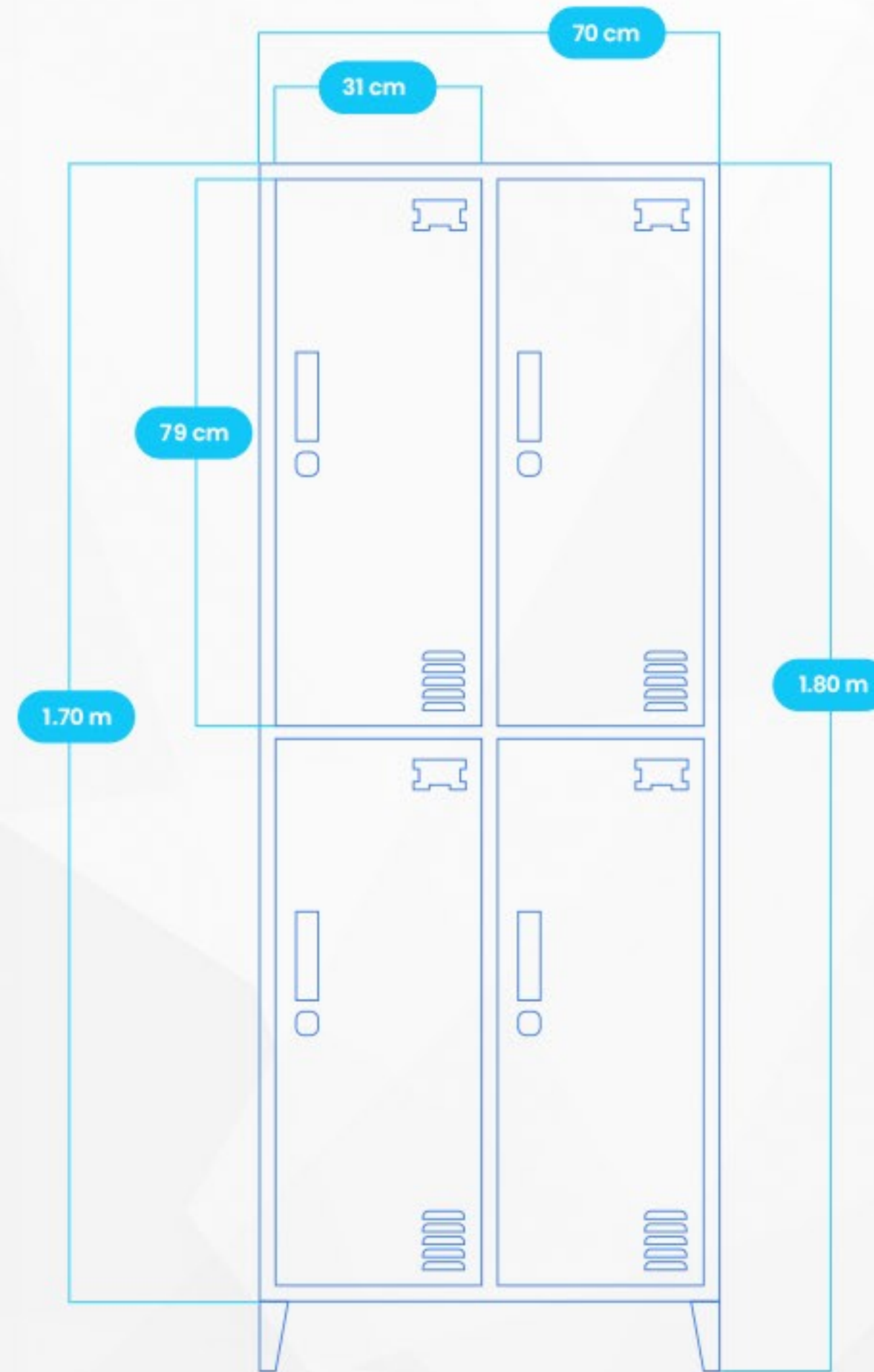
ALTURA PUERTA: 79 cm

PINTURA: EPOXICA POLIESTER/HORNEADO A 180°

PUERTAS REFORZADAS: SI

BISAGRAS: PUERTAS CON PASADORES DE SEGURIDAD (SUPERIOR E INFERIOR)

ACCESORIOS: BANDEJA DIVISORIA, BARRA COLGADORA, PORTA TARJETERO, ESPEJO, PATAS CON REGATONES EN PVC.



LOCKER MK2-02

Lockers de excelente duración y resistencia, el sistema de bisagras ocultas y el marco tipo omega que están reforzadas las puertas ofrece mayor seguridad y estética con respecto a otros fabricantes.



COLORES DISPONIBLES:
Gris Standard



CERRADURAS DISPONIBLES:
Cerradura porta candado
Cerradura llave tradicional
de escritorio

LINEA: METÁLICA

ANCHO PUERTA: 31 cm

MODELO: MK2-02

ALTURA PUERTA: 79 cm

NRO. DE PUERTAS: 4

PINTURA: EPOXICA POLIESTER/HORNEADO A 180°

MATERIAL: LAF, ASTM A 366, SAE 1010

PUERTAS REFORZADAS: SI

ESPESOR: 0.6 mm

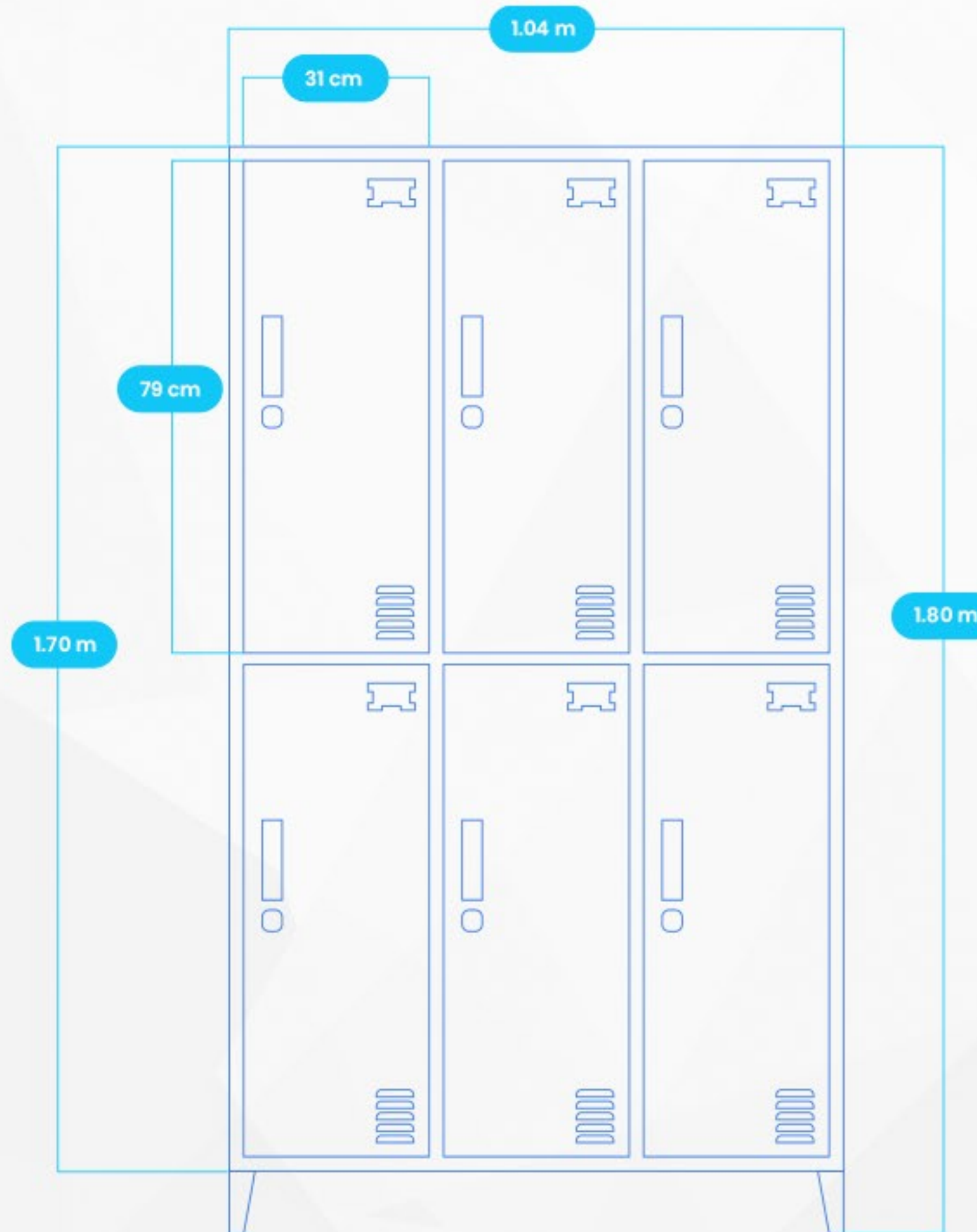
BISAGRAS: PUERTAS CON PASADORES DE SEGURIDAD
(SUPERIOR E INFERIOR)

ALTURA COMPLETA: 1.80 m

ANCHO COMPLETO: 70 cm

ACCESORIOS: BANDEJA DIVISORIA, BARRA
COLGADORA, PORTA TARJETERO, ESPEJO,
PATAS CON REGATONES EN PVC.

FONDO: 40 cm



LOCKER MK3-02

Lockers de excelente duración y resistencia, el sistema de bisagras ocultas y el marco tipo omega que están reforzadas las puertas ofrece mayor seguridad y estética con respecto a otros fabricantes.



COLORES DISPONIBLES:
Gris Standard



CERRADURAS DISPONIBLES:
Cerradura porta candado
Cerradura llave tradicional de escritorio

LINEA: METÁLICA

ANCHO PUERTA: 31 cm

MODELO: MK3-02

ALTURA PUERTA: 79 cm

NRO. DE PUERTAS: 6

PINTURA: EPOXICA POLIESTER/HORNEADO A 180°

MATERIAL: LAF, ASTM A 366, SAE 1010

PUERTAS REFORZADAS: SI

ESPESOR: 0.6 mm

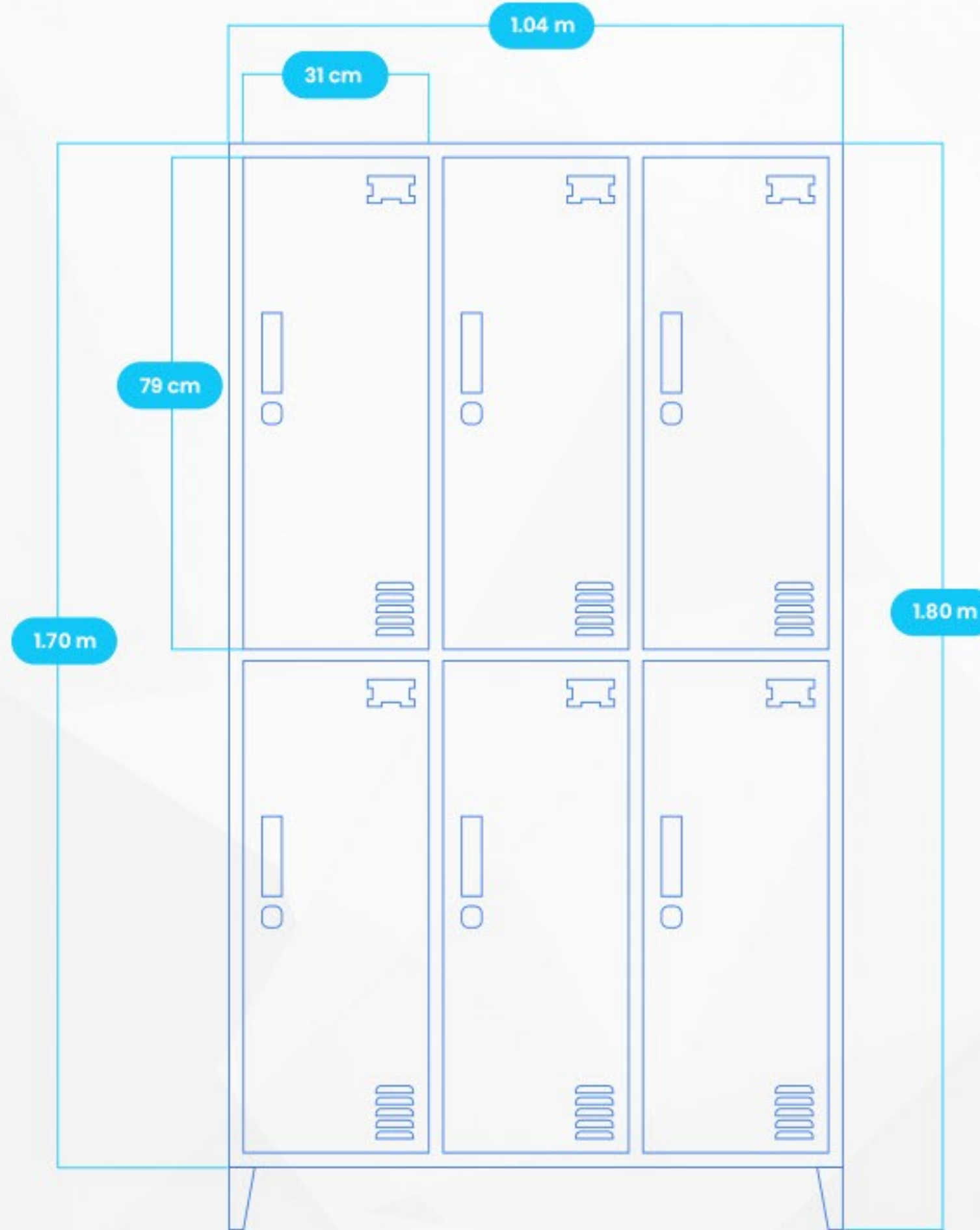
BISAGRAS: PUERTAS CON PASADORES DE SEGURIDAD (SUPERIOR E INFERIOR)

ALTURA COMPLETA: 1.80 m

ANCHO COMPLETO: 1.04 m

ACCESORIOS: BANDEJA DIVISORIA, BARRA COLGADORA, PORTA TARJETERO, ESPEJO, PATAS CON REGATONES EN PVC.

FONDO: 40 cm



LOCKER MK3-03

Lockers de excelente duración y resistencia, el sistema de bisagras ocultas y el marco tipo omega que están reforzadas las puertas ofrece mayor seguridad y estética con respecto a otros fabricantes.



COLORES DISPONIBLES:
Gris Standard



CERRADURAS DISPONIBLES:
Cerradura porta candado
Cerradura llave tradicional
de escritorio

LÍNEA: METÁLICA

ANCHO PUERTA: 31 cm

MODELO: MK3-03

ALTURA PUERTA: 51.5 cm

NRO. DE PUERTAS: 9

PINTURA: EPOXICA POLIESTER/HORNEADO A 180°

MATERIAL: LAF, ASTM A 366, SAE 1010

PUERTAS REFORZADAS: SI

ESPESOR: 0.6 mm

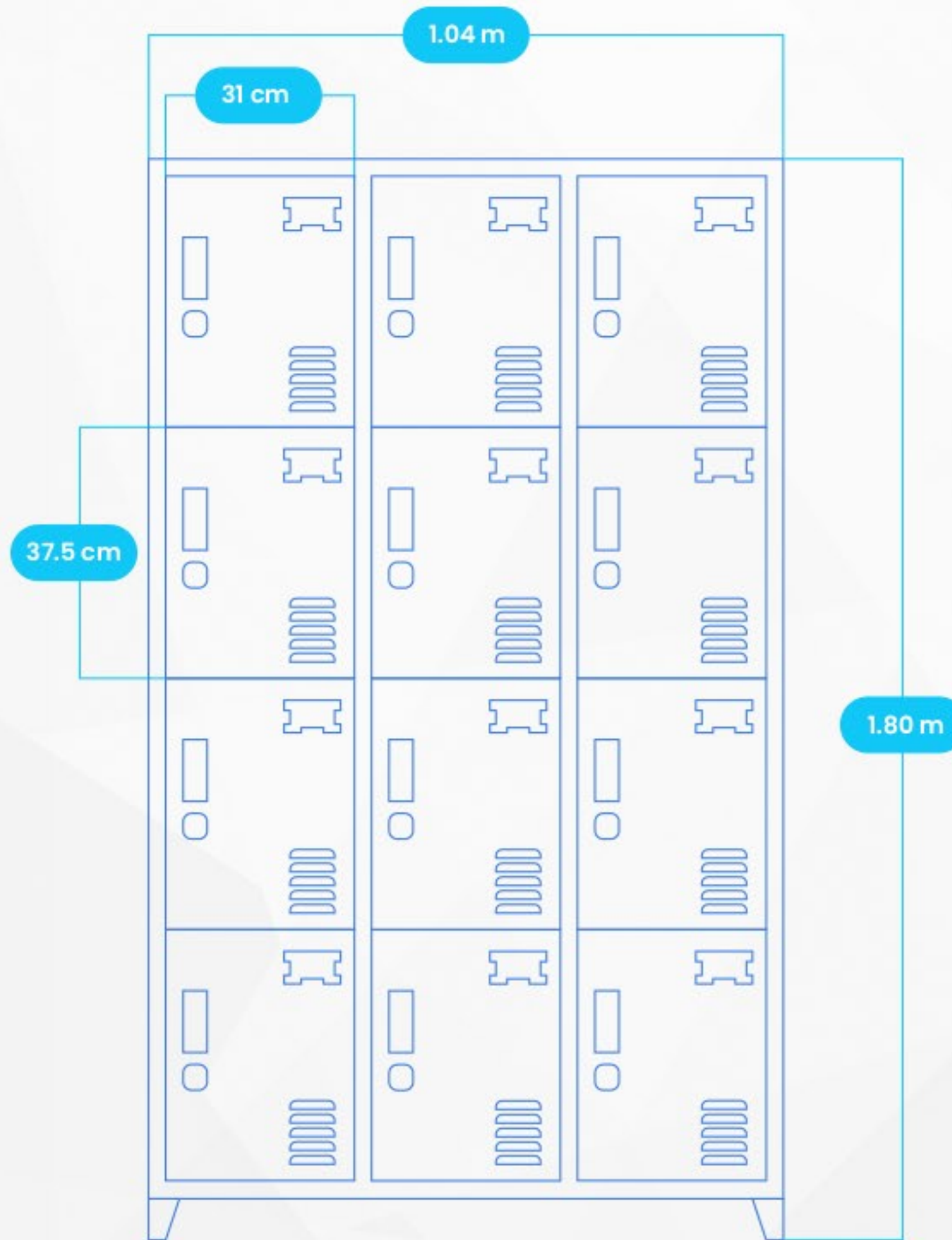
BISAGRAS: PUERTAS CON PASADORES DE SEGURIDAD
(SUPERIOR E INFERIOR)

ALTURA COMPLETA: 1.80 m

ANCHO COMPLETO: 1.04 m

ACCESORIOS: PORTATARJETERO, ESPEJO, PATAS
CON REGATONES EN PVC.

FONDO: 40 cm



LOCKER MK3-04

Lockers de excelente duración y resistencia, el sistema de bisagras ocultas y el marco tipo omega que están reforzadas las puertas ofrece mayor seguridad y estética con respecto a otros fabricantes.



COLORES DISPONIBLES:
Gris Standard



CERRADURAS DISPONIBLES:
Cerradura porta candado
Cerradura llave tradicional
de escritorio

LÍNEA: METÁLICA

ANCHO PUERTA: 31 cm

MODELO: MK3-04

ALTURA PUERTA: 37.5 cm

NRO. DE PUERTAS: 12

PINTURA: EPOXICA POLIESTER/HORNEADO A 180°

MATERIAL: LAF, ASTM A 366, SAE 1010

PUERTAS REFORZADAS: SI

ESPESOR: 0.6 mm

BISAGRAS: PUERTAS CON PASADORES DE SEGURIDAD
(SUPERIOR E INFERIOR)

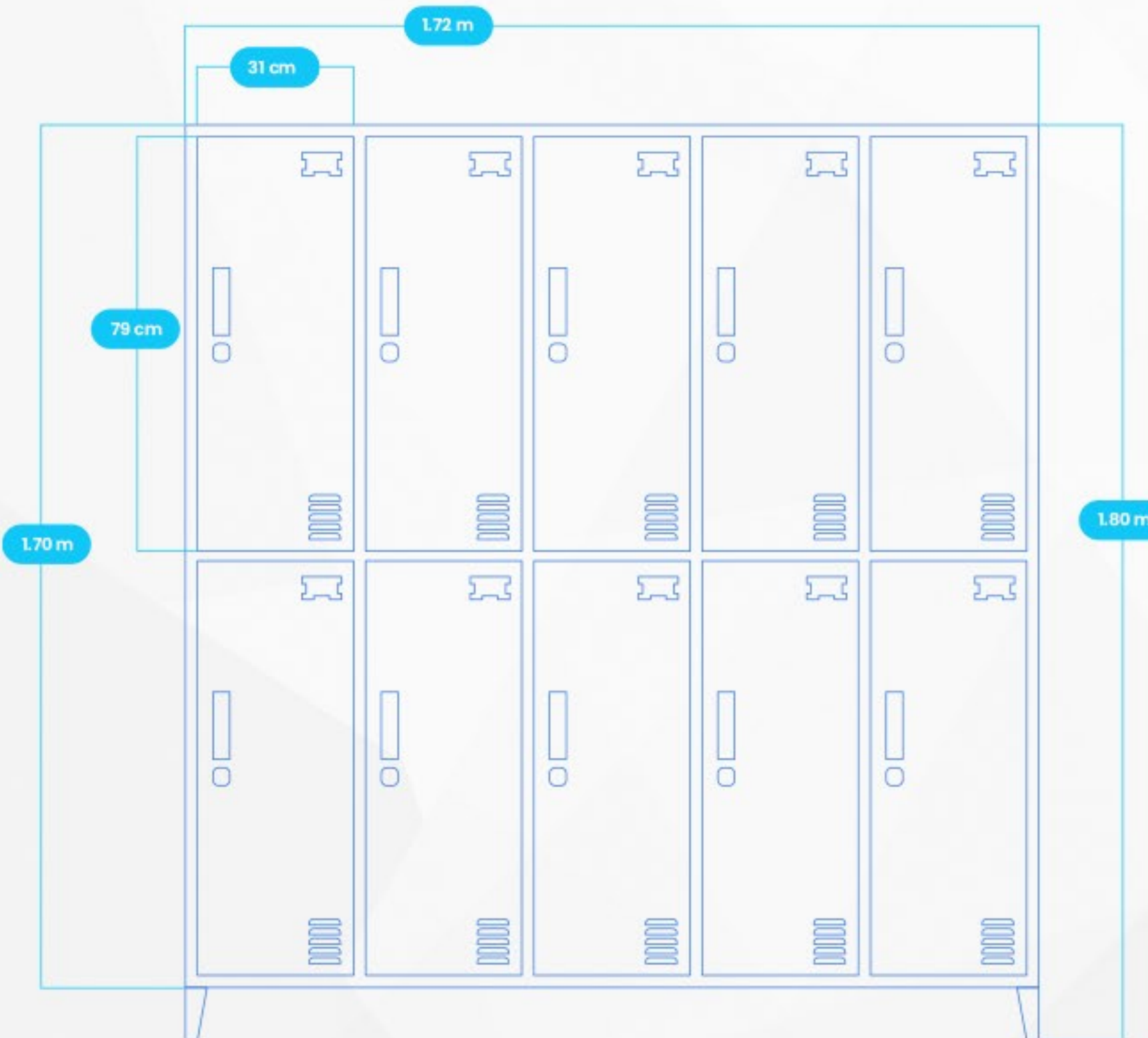
ALTURA COMPLETA: 1.80 m

ANCHO COMPLETO: 1.04 m

ACCESORIOS: PORTA TARJETERO, REJILLAS
DE VENTILACIÓN, PATAS CON REGATONES EN PVC,
JALADOR INCRUSTADO

FONDO: 40 cm

PESO: 100 KG. aprox.



LOCKER MK5-02

Lockers de excelente duración y resistencia, el sistema de bisagras ocultas y el marco tipo omega que están reforzadas las puertas ofrece mayor seguridad y estética con respecto a otros fabricantes.



COLORES DISPONIBLES:
Gris Standard



CERRADURAS DISPONIBLES:
Cerradura porta candado
Cerradura llave tradicional
de escritorio

LÍNEA: METÁLICA

ANCHO PUERTA: 31 cm

MODELO: MK5-02

ALTURA PUERTA: 79 cm

NRO. DE PUERTAS: 10

PINTURA: EPOXICA POLIESTER/HORNEADO A 180°

MATERIAL: LAF, ASTM A 366, SAE 1010

PUERTAS REFORZADAS: SI

ESPESOR: 0.6 mm

BISAGRAS: PUERTAS CON PASADORES DE SEGURIDAD
(SUPERIOR E INFERIOR)

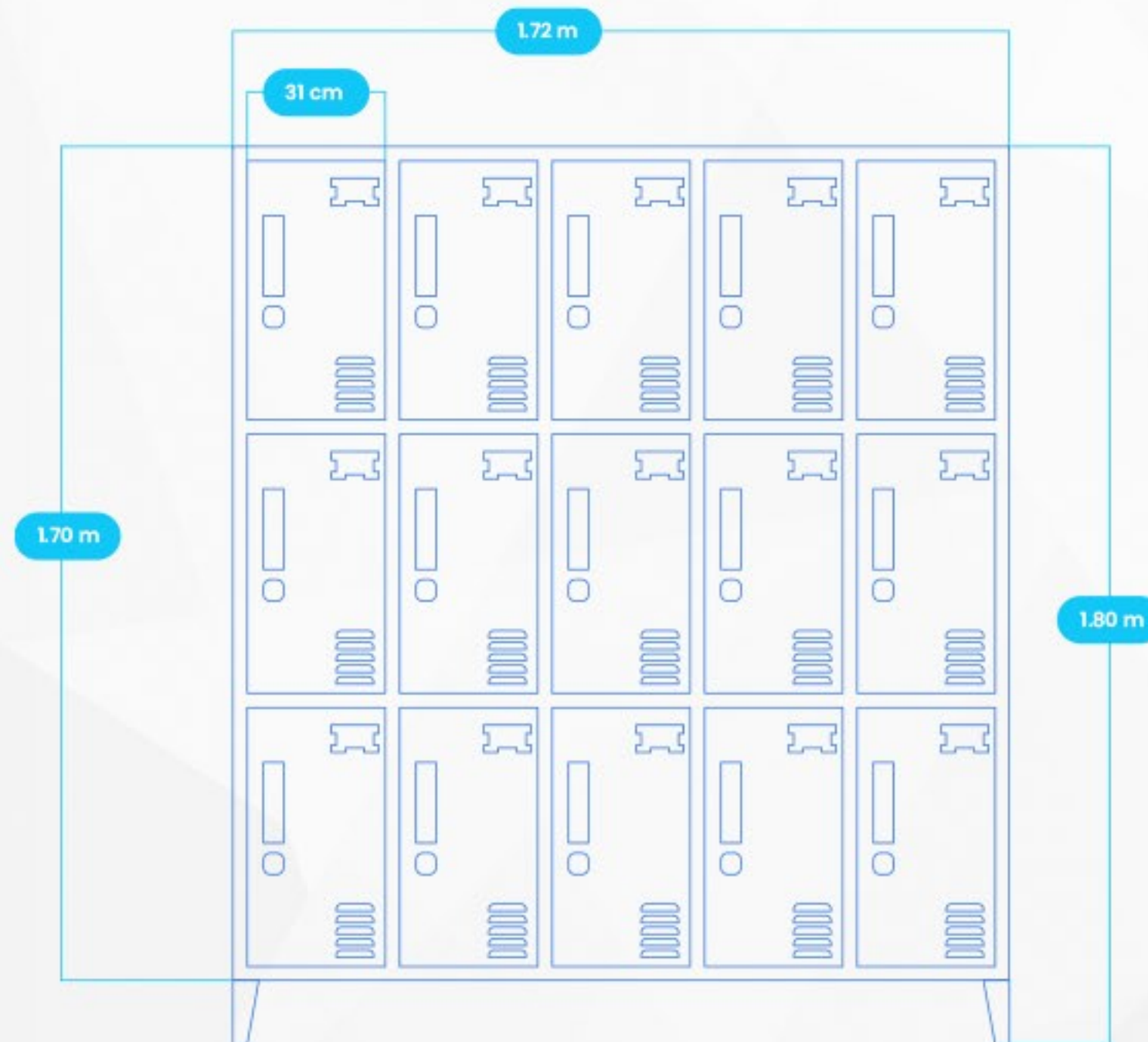
ALTURA COMPLETA: 1.80 m

ANCHO COMPLETO: 1.72 m

ACCESORIOS: BANDEJA DIVISORIA, BARRA
COLGADORA, PORTA TARJETERO, ESPEJO,
PATAS CON REGATONES EN PVC.

FONDO: 40 cm

PESO: 100 KG. aprox.



LOCKER MK5-03

Lockers de excelente duración y resistencia, el sistema de bisagras ocultas y el marco tipo omega que están reforzadas las puertas ofrece mayor seguridad y estética con respecto a otros fabricantes.



COLORES DISPONIBLES:
Gris Standard



CERRADURAS DISPONIBLES:
Cerradura porta candado
Cerradura llave tradicional
de escritorio

LÍNEA: METÁLICA

ANCHO PUERTA: 31 cm

MODELO: MK5-03

ALTURA PUERTA: 51.5 cm

NRO. DE PUERTAS: 15

PINTURA: EPOXICA POLIESTER/HORNEADO A 180°

MATERIAL: LAF, ASTM A 366, SAE 1010

PUERTAS REFORZADAS: SI

ESPESOR: 0.6 mm

BISAGRAS: PUERTAS CON PASADORES DE SEGURIDAD
(SUPERIOR E INFERIOR)

ALTURA COMPLETA: 1.80 m

ACCESORIOS: PORTA TARJETERO, ESPEJO,
PATAS CON REGATONES EN PVC.

ANCHO COMPLETO: 1.72 m

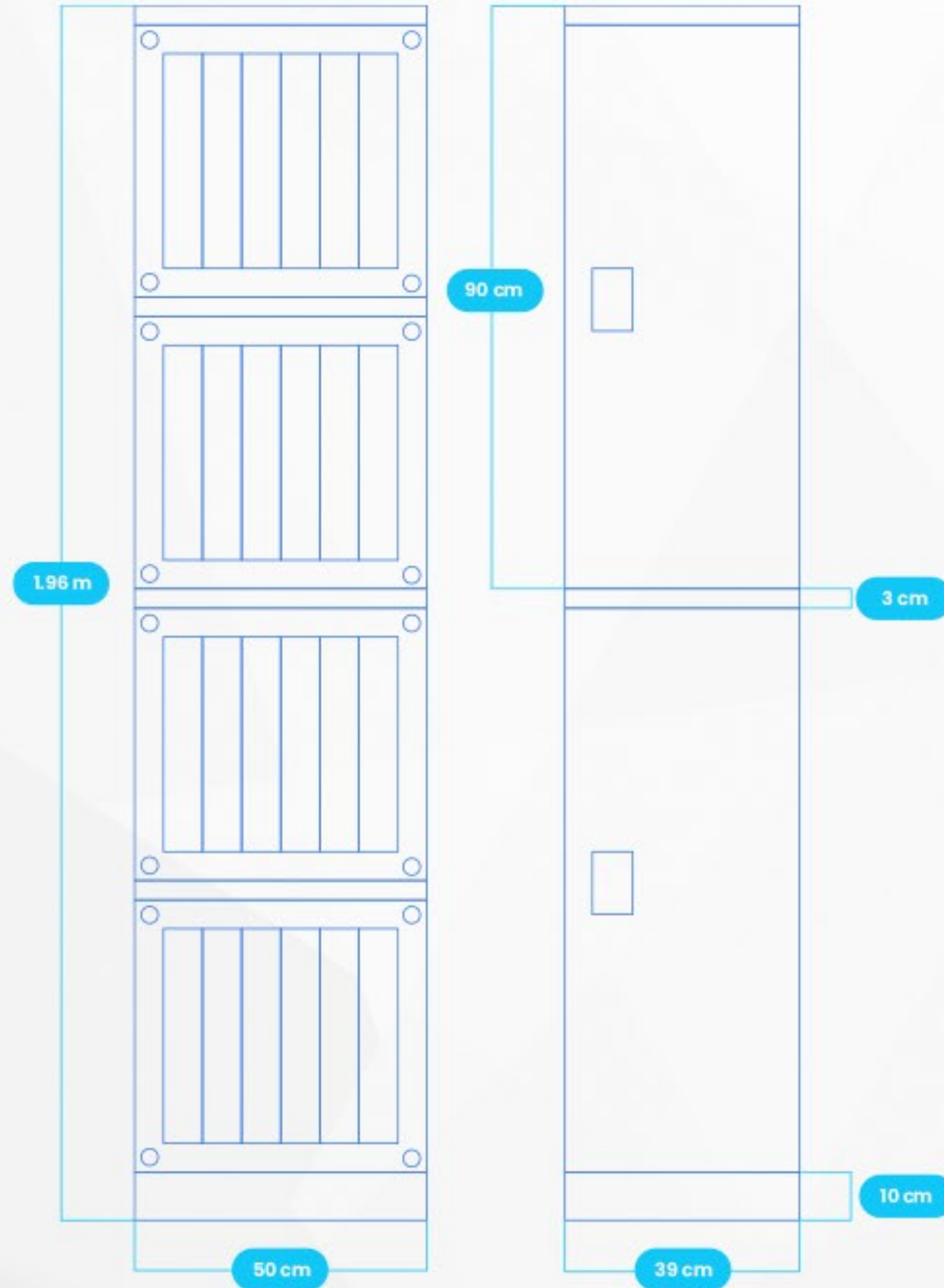
FONDO: 40 cm

PESO: 25 KG. aprox.



Línea de Productos

LOCKERS DE PLÁSTICO ABS



LOCKER BL1-02

Lockers de excelente duración y resistencia, ofrecen buenas propiedades de aislamiento eléctrico. Fáciles de limpiar y mantener. Todos los modelos poseen ventilación en su superficie posterior.

COLORES DISPONIBLES:

Gris Standard



CERRADURAS DISPONIBLES:

Cerradura porta candado

ANCHO: 39 cm

FONDO: 50 cm

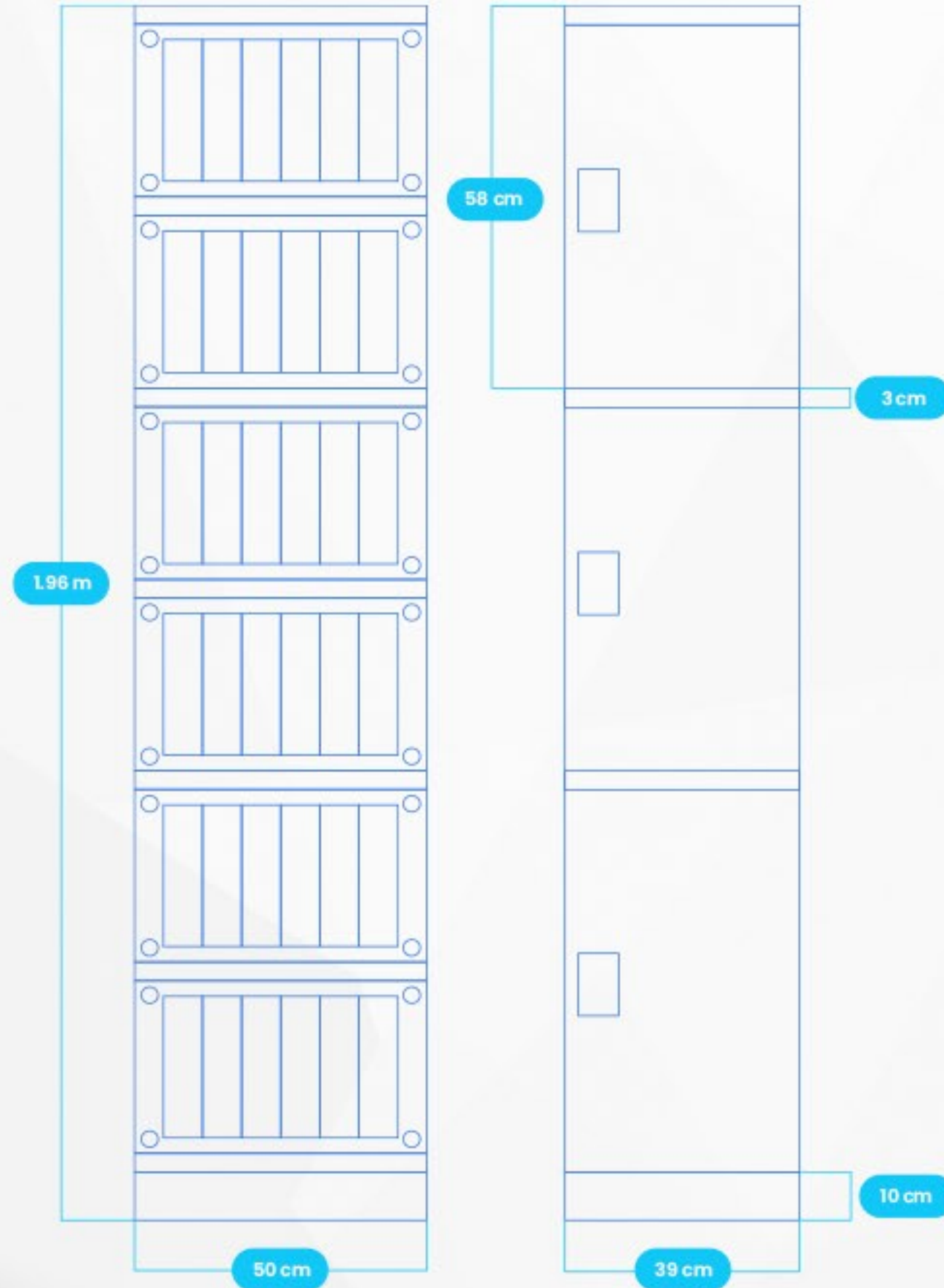
ALTO: 90 cm

MATERIAL: PLÁSTICO ABS 100% RECICLABLE

TIPO DE CERRADURA: PORTA CANDADO

USOS: Ideales para utilizar en empresas con ambientes húmedos como plantas de procesamiento alimenticio, minería, piscinas, vestuarios, spa y centros de deportes acuáticos. También para uso en escuelas, fábricas en general y oficinas.

ACCESORIOS: Tarjeteros que incluyen número identificador, repisas interiores removibles, bolsillo interior y gancho para colgar llaves.



LOCKER BL1-03

Lockers de excelente duración y resistencia, ofrecen buenas propiedades de aislamiento eléctrico. Fáciles de limpiar y mantener. Todos los modelos poseen ventilación en su superficie posterior.

COLORES DISPONIBLES:

Gris Standard



CERRADURAS DISPONIBLES:

Cerradura porta candado

ANCHO: 39 cm

FONDO: 50 cm

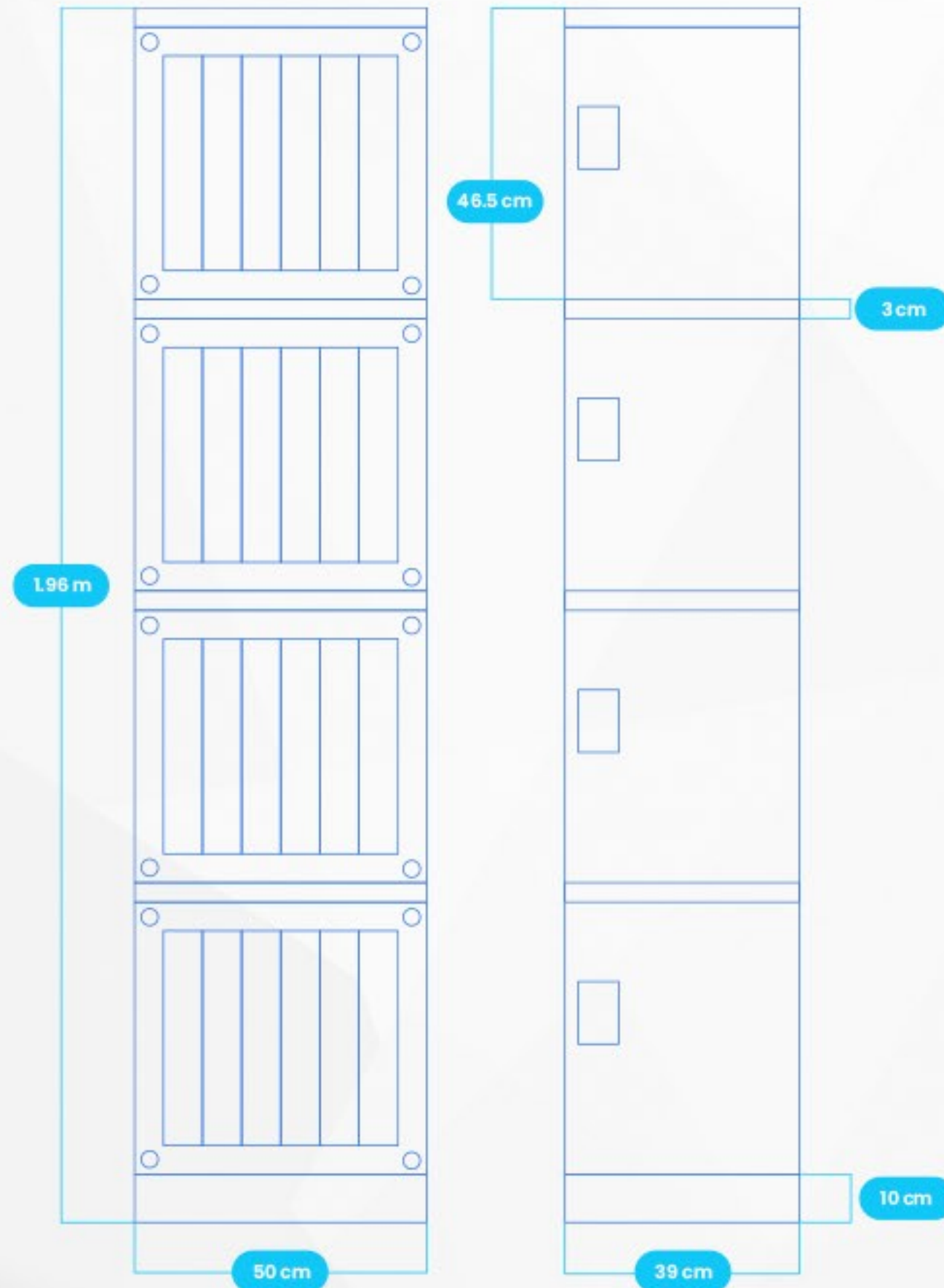
ALTO: 58 cm

MATERIAL: PLÁSTICO ABS 100% RECICLABLE

TIPO DE CERRADURA: PORTA CANDADO

USOS: Ideales para utilizar en empresas con ambientes húmedos como plantas de procesamiento alimenticio, minería, piscinas, vestuarios, spa y centros de deportes acuáticos. También para uso en escuelas, fábricas en general y oficinas.

ACCESORIOS: Tarjeteros que incluyen número identificador, repisas interiores removibles, bolsillo interior y gancho para colgar llaves.



LOCKER BL1-04

Lockers de excelente duración y resistencia, ofrecen buenas propiedades de aislamiento eléctrico. Fáciles de limpiar y mantener. Todos los modelos poseen ventilación en su superficie posterior.

COLORES DISPONIBLES:

Gris Standard



CERRADURAS DISPONIBLES:

Cerradura porta candado

ANCHO: 39 cm

FONDO: 50 cm

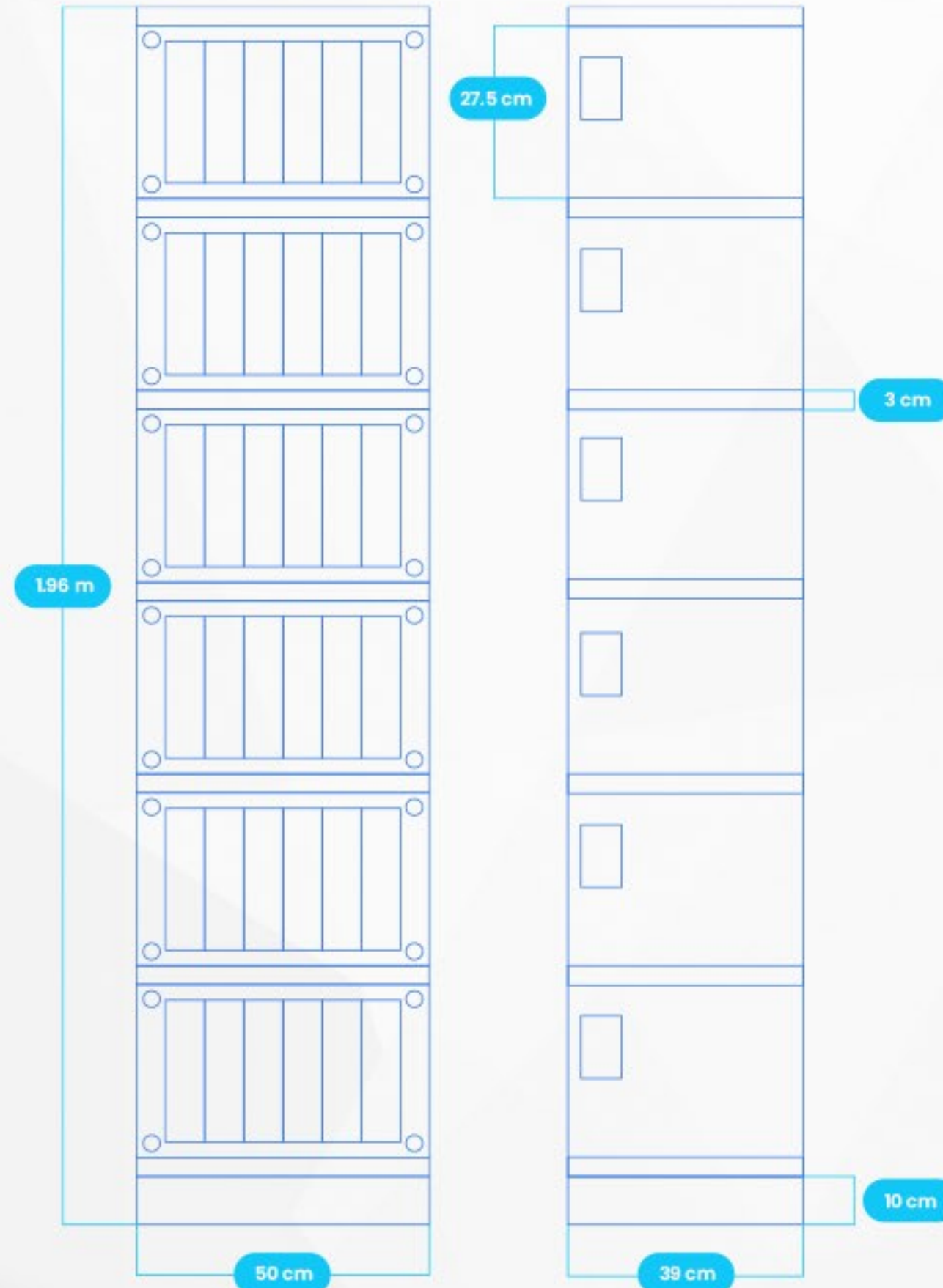
ALTO: 46.5 cm

MATERIAL: PLÁSTICO ABS 100% RECICLABLE

TIPO DE CERRADURA: PORTA CANDADO

USOS: Ideales para utilizar en empresas con ambientes húmedos como plantas de procesamiento alimenticio, minería, piscinas, vestuarios, spa y centros de deportes acuáticos. También para uso en escuelas, fábricas en general y oficinas.

ACCESORIOS: Tarjeteros que incluyen número identificador, repisas interiores removibles, bolsillo interior y gancho para colgar llaves.



LOCKER BL1-06

Lockers de excelente duración y resistencia, ofrecen buenas propiedades de aislamiento eléctrico. Fáciles de limpiar y mantener. Todos los modelos poseen ventilación en su superficie posterior.

COLORES DISPONIBLES:

Gris Standard



CERRADURAS DISPONIBLES:

Cerradura porta candado

ANCHO: 39 cm

FONDO: 50 cm

ALTO: 27.5 cm

MATERIAL: PLÁSTICO ABS 100% RECICLABLE

TIPO DE CERRADURA: PORTA CANDADO

USOS: Ideales para utilizar en empresas con ambientes húmedos como plantas de procesamiento alimenticio, minería, piscinas, vestuarios, spa y centros de deportes acuáticos. También para uso en escuelas, fábricas en general y oficinas.

ACCESORIOS: Tarjeteros que incluyen número identificador, repisas interiores removibles, bolsillo interior y gancho para colgar llaves.



Línea de Productos

PRODUCTOS COMPLEMENTARIOS

ARMARIO METÁLICO K/02 PUERTAS

Este hermoso armario le dará un toque de originalidad al lugar en dónde desees utilizarlo, además es práctico y resistente. Con su excelente sistema de compartimientos te permite almacenar tus cosas de forma ordenada, además de permitirte ahorrar espacio, lo que hace que sea un complemento infalible que no debe faltar en tu hogar.

COLORES DISPONIBLES:

Gris Standard



CERRADURAS DISPONIBLES:

Cerradura con llave.

ANCHO: 90 cm

FONDO: 40 cm

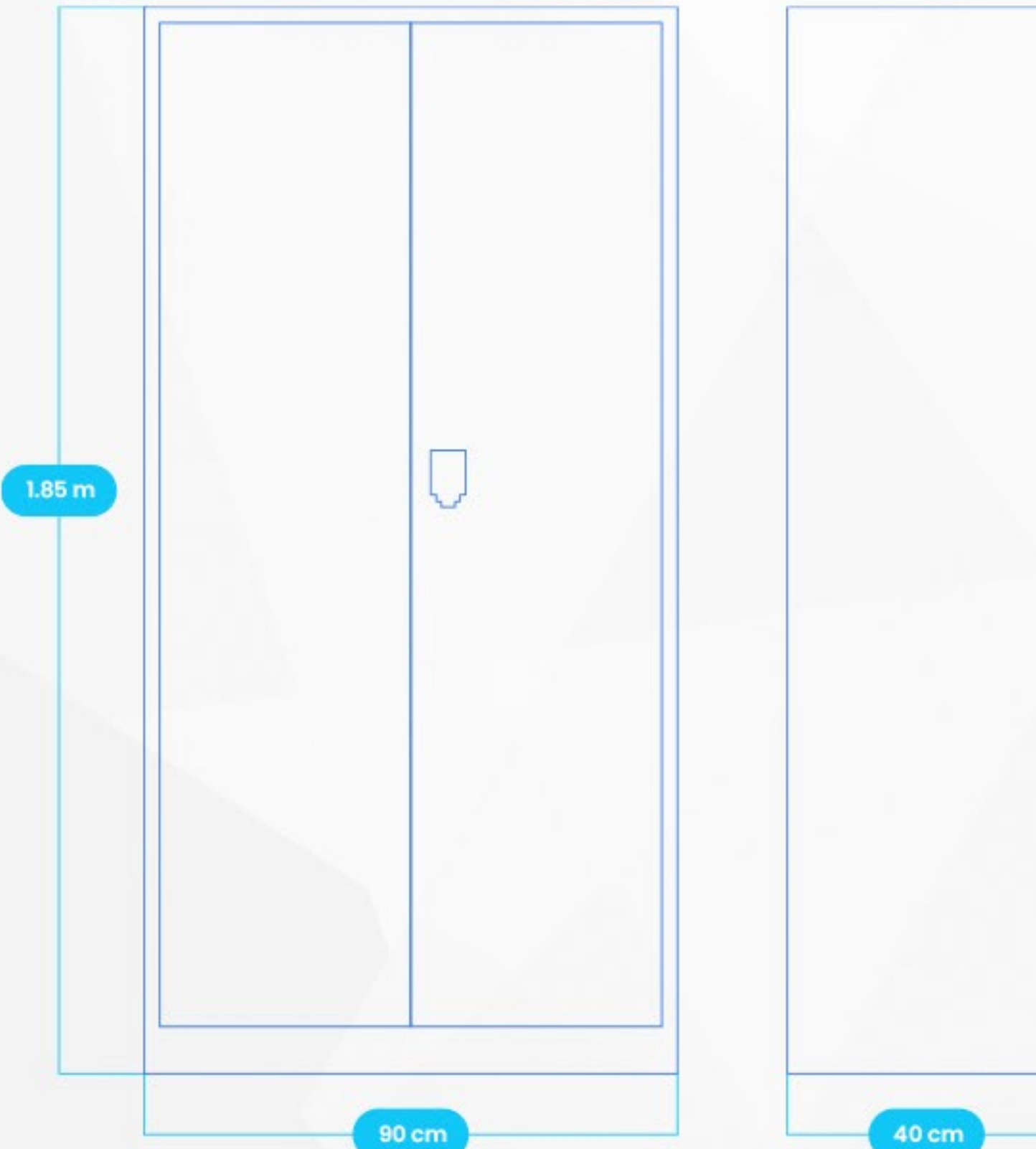
ALTO: 1.85 m

MATERIAL: Acero laminado en frío de 0.6 mm

TIPO DE CERRADURA: Cerradura con llave

CANTIDAD DE PUERTAS: 2 Puertas

USOS: Ideal para guardar archivos o files, sus bandejas graduables en altura, los hace más versátiles y útiles para su empresa u oficina.





BANQUETA DE PLÁSTICO ABS

COLORES DISPONIBLES:



ANCHO: 1.80 m

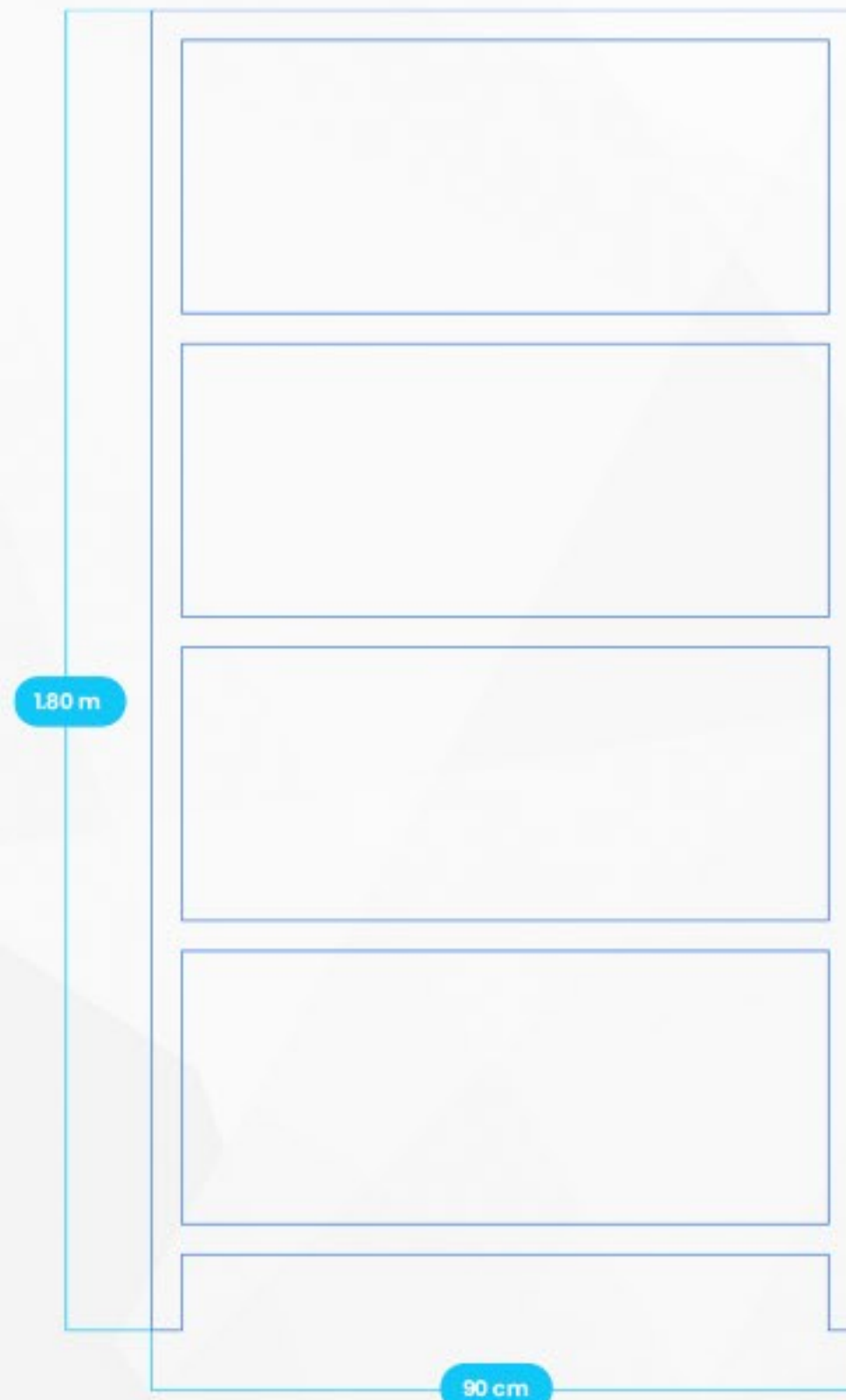
FONDO: 40 cm

ALTO: 45 cm

MATERIAL: Plástico ABS

PINTURA: No aplica

USOS: Ideal para Exteriores, Gimnasios, Piscina, Hoteles, Apartamentos, Supermercado, Estadio, Playa, Baños, Vestidores y lugares recreativos.



ESTANTERÍA METÁLICA K45

LÍNEA: ESTANTERIA METÁLICA

ESTRUCTURA: ACERO LAMINADO 1.5 mm

CANTIDAD DE BANDEJAS: 5 de 0.8 mm de espesor

PINTURA: Electrostática color gris

ALTURA: 1.80 m


ANCHO COMPLETO: 0.90 m

FONDO DISPONIBLE: 0.45m

CARACTERÍSTICAS ADICIONALES:
Regatones ajustables de plástico blanco,
bandejas libres de punta cortantes.



ESCRUADRA DE REFUERZO
EN VÉRTICES



MINILOCKER DE 50 PUERTAS K50



CERRADURAS DISPONIBLES:
Cerradura porta candado

FONDO: 20 cm

ESPESOR: 0.6 mm

VOLUMEN: 0.4595 m³

PINTURA: Electrostática Expo/Poliéster

ALTURA: 1.85 m

ANCHO: 33cm

FONDO DISPONIBLE: 20 cm

USO: Ideal para guardar celulares, billeteras, armas y todo tipo de valores.

BISAGRAS: Cada puerta estará provista de dos pasadores de pivoteo ubicados en la esquina superior e inferior de cada puerta.



www.lockersplus.com.pe