



KEMENTERIAN
KESEHATAN
REPUBLIK
INDONESIA

Status Gizi SSGI 2022

Badan Kebijakan Pembangunan Kesehatan
KEMENTERIAN KESEHATAN RI





Status Gizi SSGI 2022

Desember 2022

**BADAN KEBIJAKAN PEMBANGUNAN KESEHATAN
KEMENTERIAN KESEHATAN RI**

Pendahuluan



Survei Status Gizi Indonesia (SSGI) 2022 memberikan **gambaran status gizi balita** (*stunting, wasting, underweight, overweight*) **dan determinannya** meliputi **indikator intervensi gizi spesifik dan intervensi gizi sensitif** menggunakan metode *two stage stratified sampling* secara potong lintang (*cross-sectional*)



Jumlah sampel sejumlah **334.848** bayi dan balita



Pengumpulan data di **486 Kabupaten/Kota** pada **33 Provinsi** di Indonesia*



Pengumpulan data melalui **pengukuran antropometri** (berat badan, panjang/tinggi badan balita, LiLA Remaja Putri, Wanita Usia Subur & Ibu Hamil) menggunakan alat terstandar dan **wawancara**

**Response
Rate**

91,4%

* Tanpa Provinsi Nusa Tenggara Timur; data Provinsi Nusa Tenggara Timur didapatkan melalui perhitungan prediksi

Dasar Pelaksanaan



PERPRES No. 18 Tahun 2020 tentang Rencana Pembangunan Jangka Menengah Nasional Tahun 2020-2024.



PERPRES No. 72 Tahun 2021 tentang Percepatan Penurunan Stunting



Surat Set Wapres No. B.470/KSNB/SWP/PKM.00/07/2021 tentang pelaksanaan SSGI tahun 2022



Surat Bappenas No. 030007/PP.03.02/D.5/T/3/2022 mengenai urgensi pelaksanaan SSGI oleh Kemenkes



Indikator SSGI 2022



Indikator Gizi Spesifik

- Pemeriksaan Kehamilan (Antenatal Care)
- Imunisasi Rutin dan Dasar Lengkap
- Pemantauan Pertumbuhan Balita
- Tablet Tambah Darah Ibu hamil dan Remaja Puteri
- Akses Pencarian Pengobatan Balita Sakit
- Pemberian Obat Cacing
- Pemberian Makanan Tambahan Balita dan Ibu Hamil



Indikator Gizi Sensitif

- Akses Sanitasi Layak
- Jaminan Kesehatan
- Pendidikan Anak Usia Dini (PAUD)
- KB
- Bantuan sosial (PKH, BPNT, BLT, dll)
- Rumah sehat
- Ketahanan Pangan Keluarga
- Keragaman Pangan Balita

HASIL SSGI TAHUN 2022, BALITA STUNTING MENGALAMI PENURUNAN 2,8% MENJADI 21.6%

	Hasil Riskesdas		Hasil SSGI	
	2018	2019	2021	2022
Stunting	30,8	27,7	24,4	 2,8 21,6
Underweight	17,7	16,3	17,0	 0,1 17,1
Wasting	10,2	7,4	7,1	 0,6 7,7
Overweight	8,0	4,5	3,8	 0,3 3,5

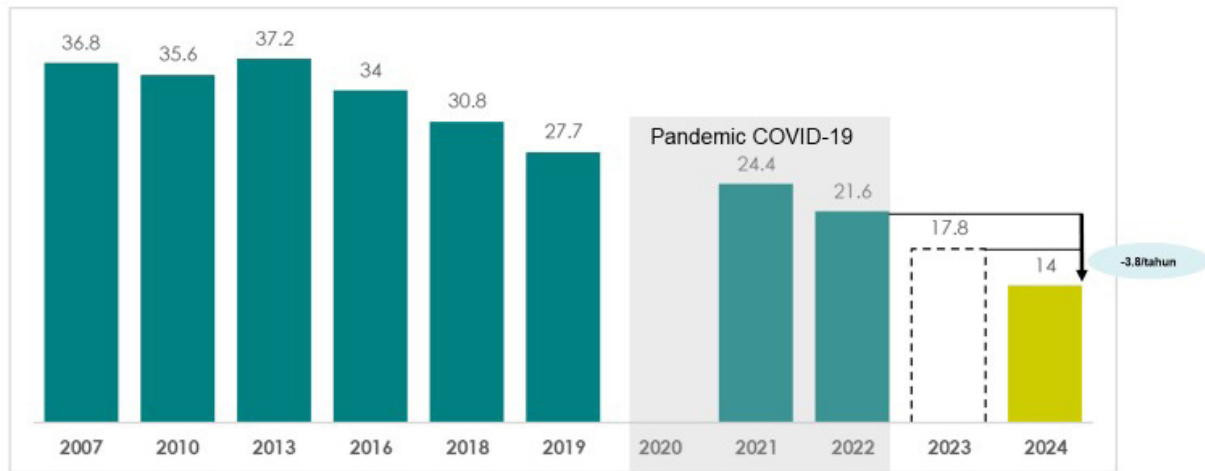
Prediksi angka stunting di tahun 2020 : 26,9% (Metode Prediksi SAE Measurement Error Lag)

Prevalence cut-off values for public health significance (World Health Organization):

Stunting: Very low (<2,5), Low (2,5 to <10), Medium (10 to <20), **High (20 to <30)**, Very High (≥ 30)

Wasting: very low (<2,5), Low (2,5 to <5), **Medium (5 to <10)**, High (10 to <15), Very high (≥15)

TREN BALITA STUNTING MENURUN, NAMUN PERLU PERCEPATAN UNTUK **MENCAPAI TARGET 14% DI TAHUN 2024**

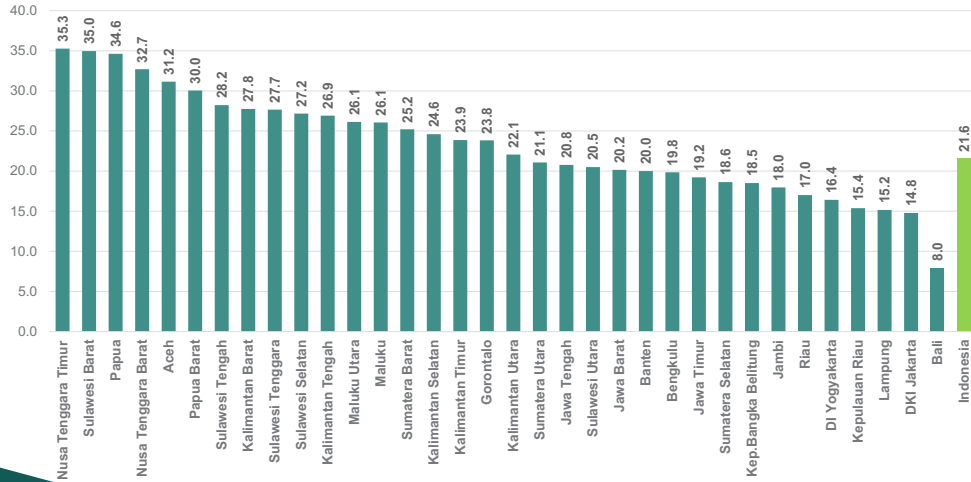


Balita stunting perlu konsisten **turun 3,8 persen per tahun** untuk mencapai **target 14% di 2024**

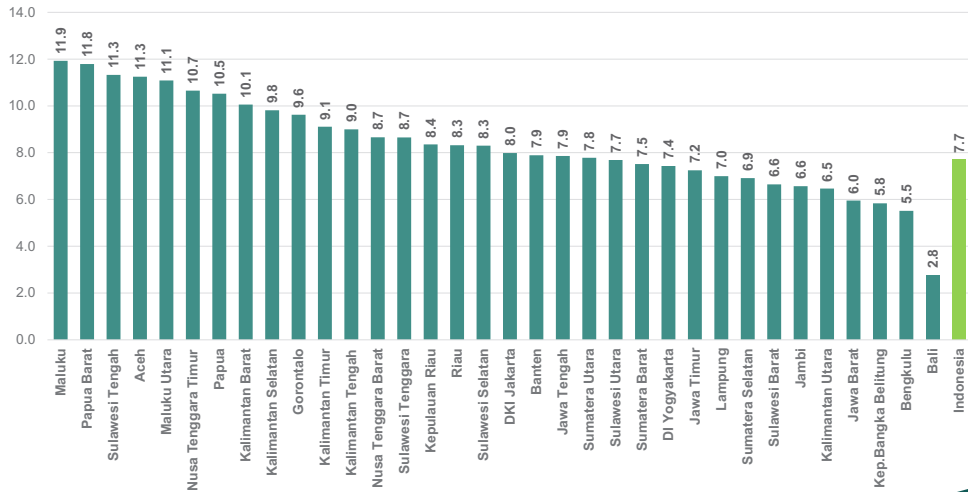


Status Gizi Tingkat Provinsi

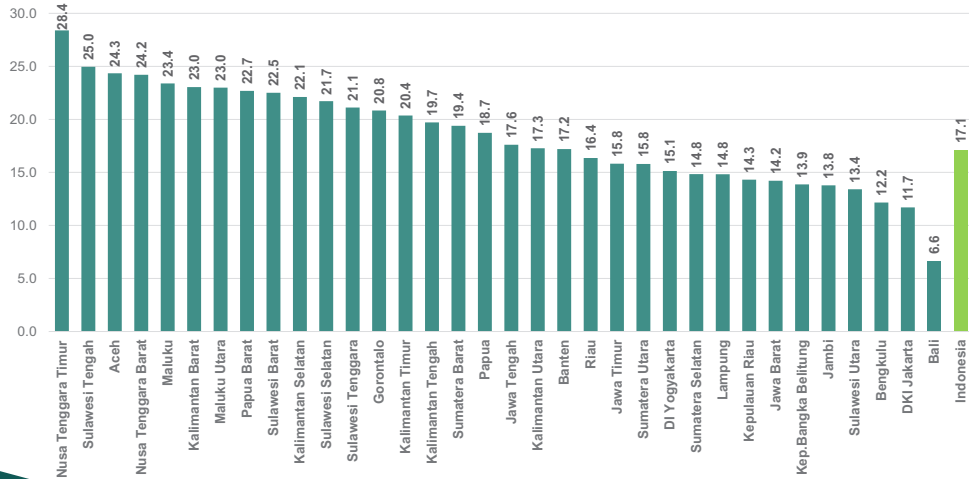
PREVALENSI BALITA *STUNTED* (TINGGI BADAN MENURUT UMUR) BERDASARKAN PROVINSI, SSGI 2022



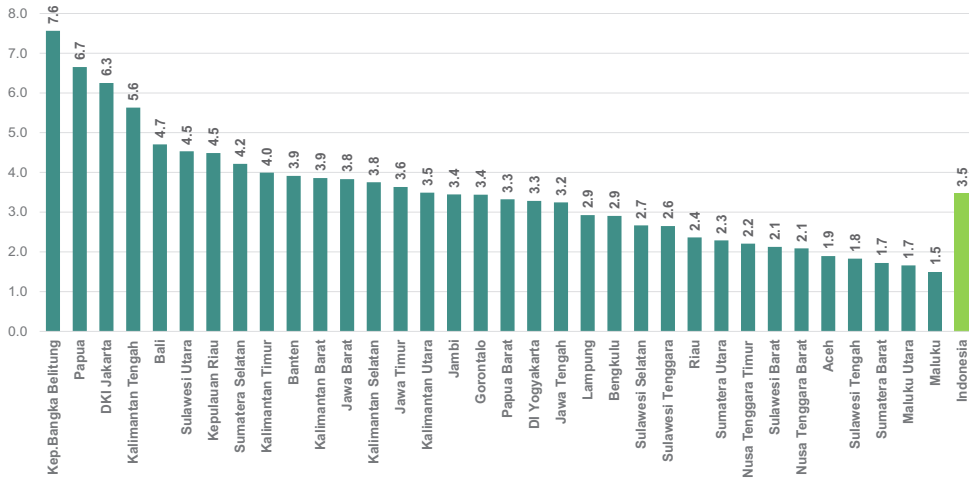
PREVALENSI BALITA *WASTED* (BERAT BADAN MENURUT TINGGI BADAN) BERDASARKAN PROVINSI, SSGI 2022



PREVALENSI BALITA *UNDERWEIGHT* (BERAT BADAN MENURUT UMUR) BERDASARKAN PROVINSI, SSGI 2022



PREVALENSI BALITA *OVERWEIGHT* (BERAT BADAN MENURUT TINGGI BADAN) BERDASARKAN PROVINSI, SSGI 2022



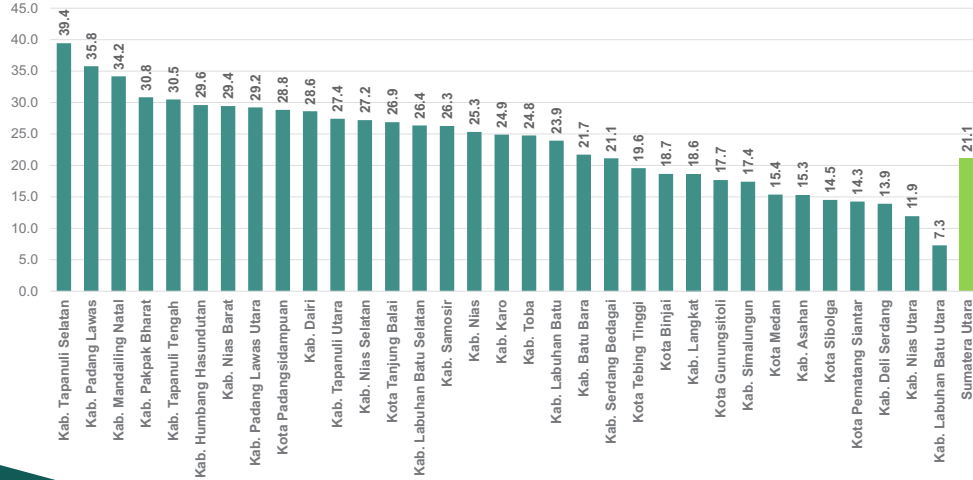


Angka *Stunted* Tingkat Kabupaten/Kota

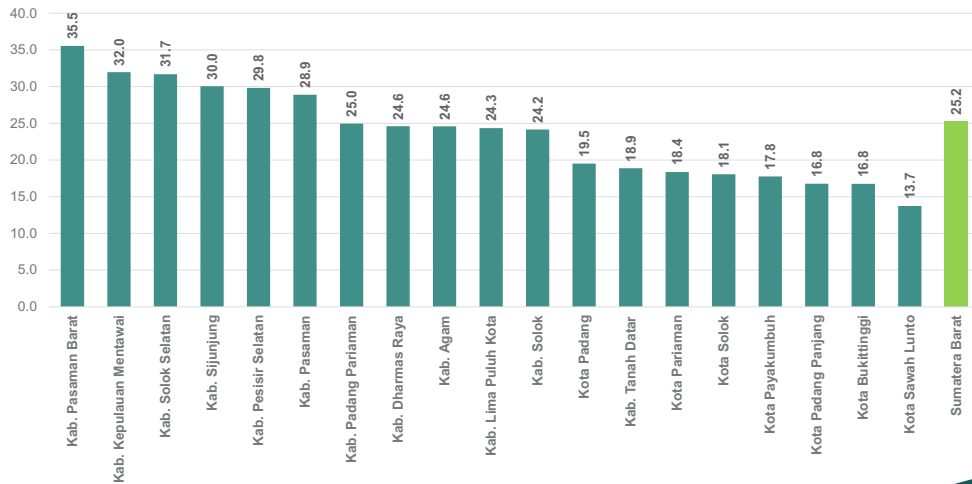
PREVALENSI BALITA *STUNTED* (TINGGI BADAN MENURUT UMUR) BERDASARKAN KABUPATEN/KOTA DI PROVINSI ACEH, SSGI 2022



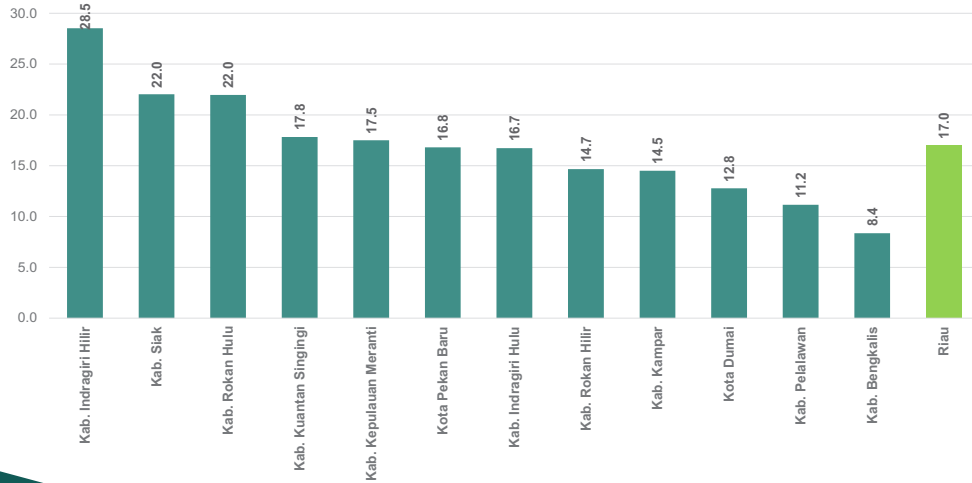
PREVALENSI BALITA *STUNTED* (TINGGI BADAN MENURUT UMUR) BERDASARKAN KABUPATEN/KOTA DI PROVINSI SUMATERA UTARA, SSGI 2022



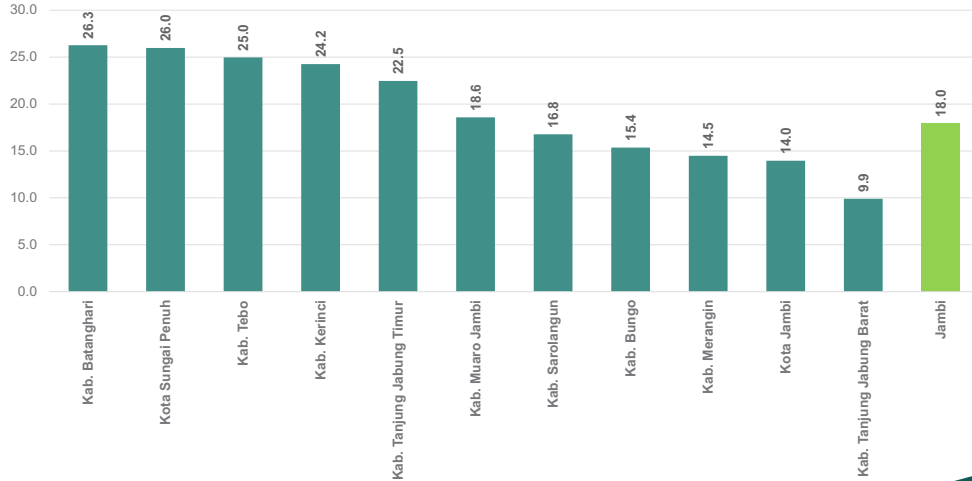
PREVALENSI BALITA *STUNTED* (TINGGI BADAN MENURUT UMUR) BERDASARKAN KABUPATEN/KOTA DI PROVINSI SUMATERA BARAT, SSGI 2022



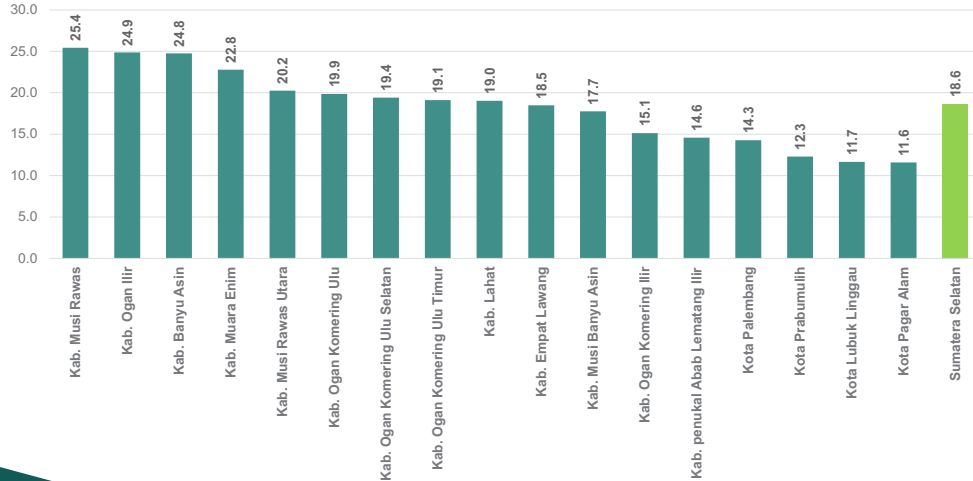
PREVALENSI BALITA *STUNTED* (TINGGI BADAN MENURUT UMUR) BERDASARKAN KABUPATEN/KOTA DI PROVINSI RIAU, SSGI 2022



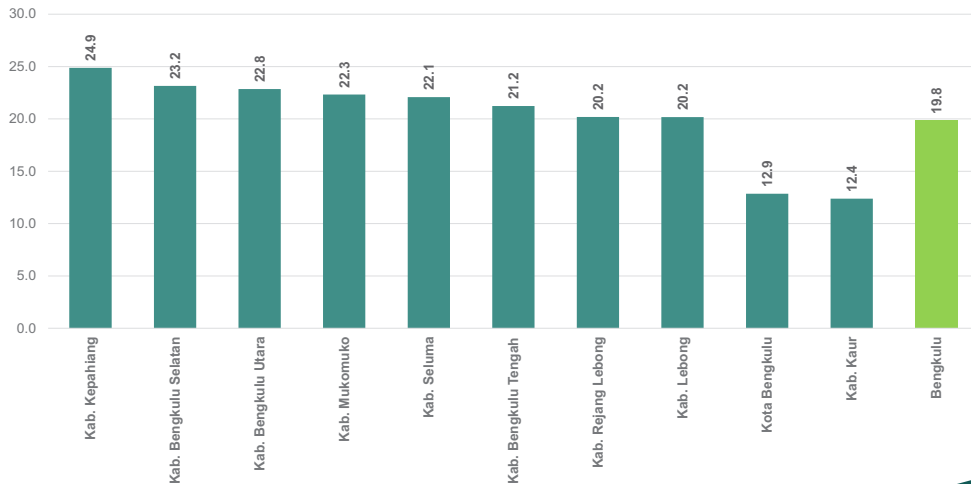
PREVALENSI BALITA *STUNTED* (TINGGI BADAN MENURUT UMUR) BERDASARKAN KABUPATEN/KOTA DI PROVINSI JAMBI, SSGI 2022



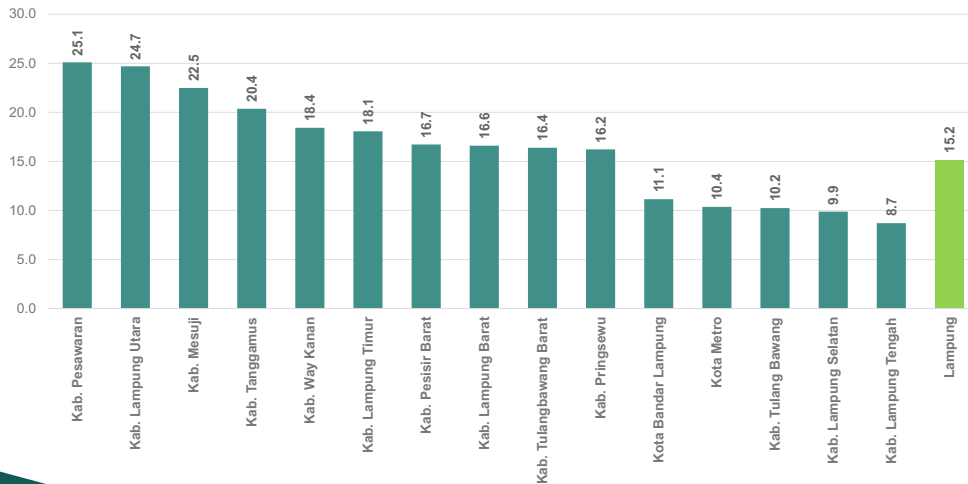
PREVALENSI BALITA *STUNTED* (TINGGI BADAN MENURUT UMUR) BERDASARKAN KABUPATEN/KOTA DI PROVINSI SUMATERA SELATAN, SSGI 2022



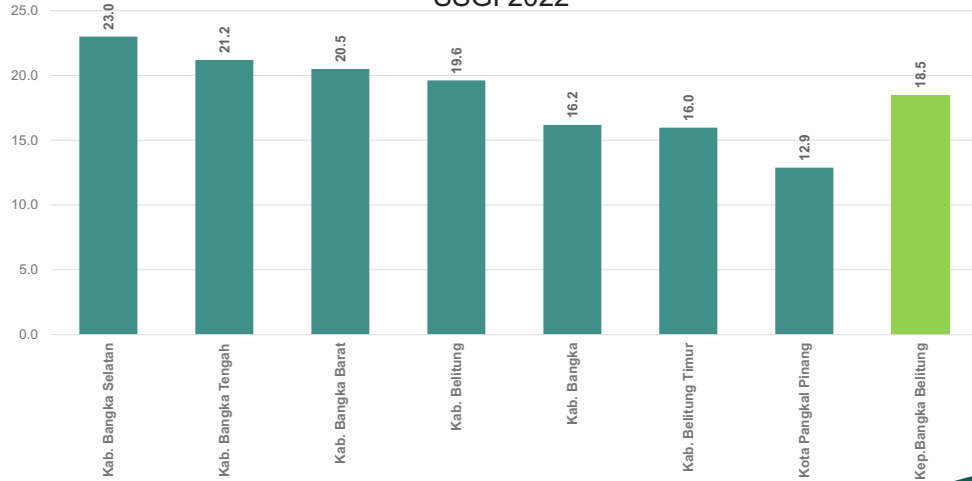
PREVALENSI BALITA *STUNTED* (TINGGI BADAN MENURUT UMUR) BERDASARKAN KABUPATEN/KOTA DI PROVINSI BENGKULU, SSGI 2022



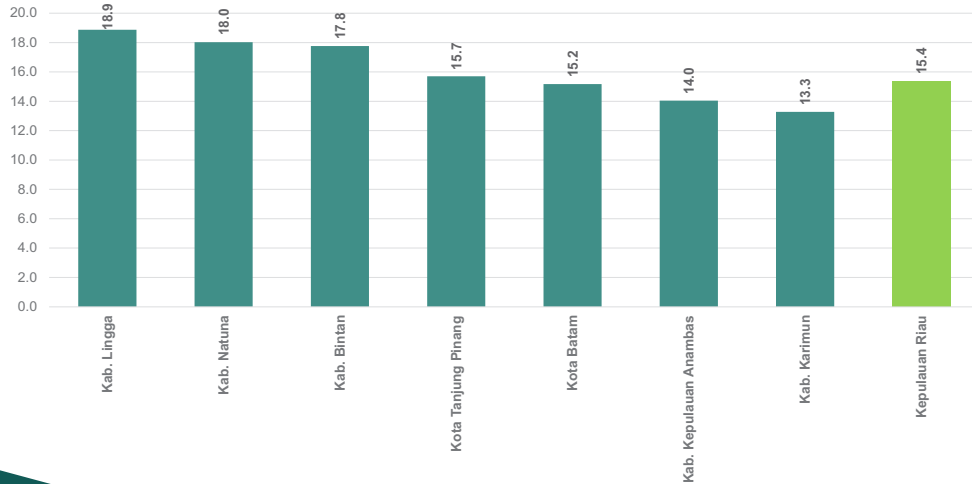
PREVALENSI BALITA *STUNTED* (TINGGI BADAN MENURUT UMUR) BERDASARKAN KABUPATEN/KOTA DI PROVINSI LAMPUNG, SSGI 2022



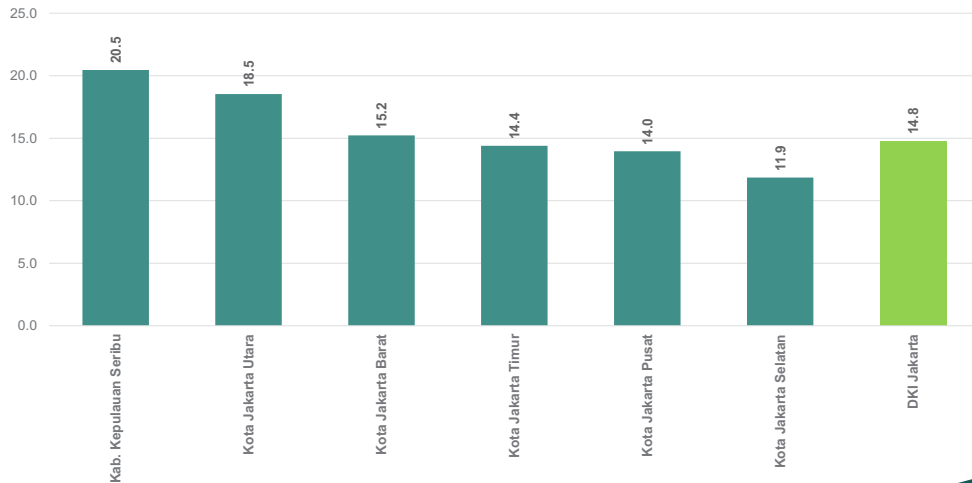
PREVALENSI BALITA *STUNTED* (TINGGI BADAN MENURUT UMUR)
BERDASARKAN KABUPATEN/KOTA DI PROVINSI KEP. BANGKA BELITUNG,
SSGI 2022



PREVALENSI BALITA *STUNTED* (TINGGI BADAN MENURUT UMUR)
BERDASARKAN KABUPATEN/KOTA DI PROVINSI KEP. RIAU, SSGI 2022



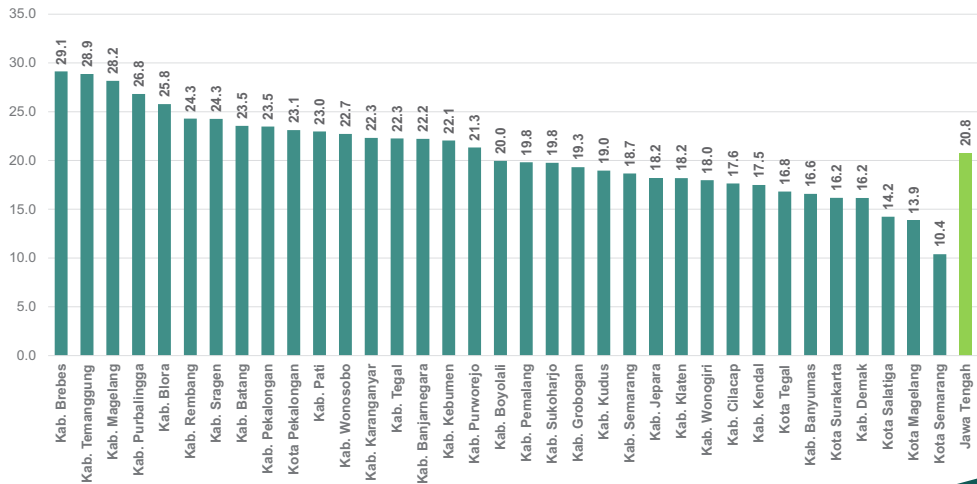
PREVALENSI BALITA *STUNTED* (TINGGI BADAN MENURUT UMUR) BERDASARKAN KABUPATEN/KOTA DI PROVINSI DKI JAKARTA, SSGI 2022



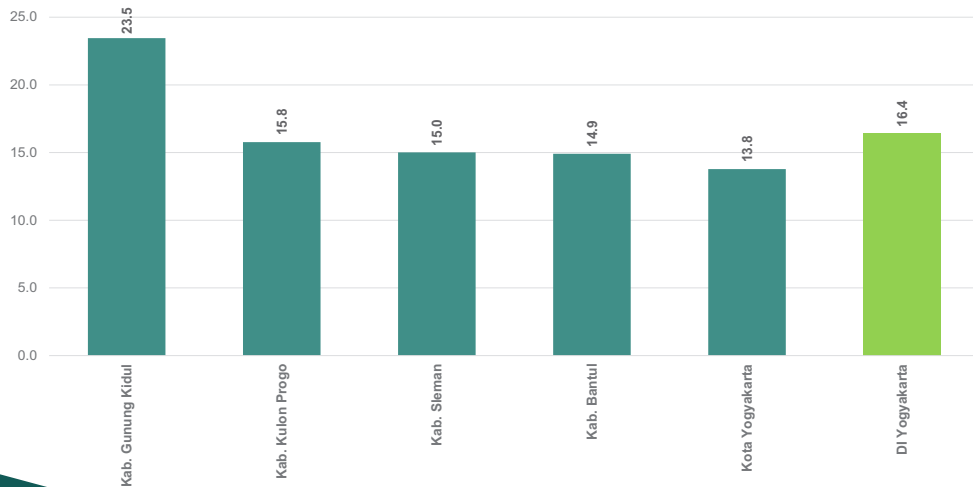
PREVALENSI BALITA *STUNTED* (TINGGI BADAN MENURUT UMUR) BERDASARKAN KABUPATEN/KOTA DI PROVINSI JAWA BARAT, SSGI 2022



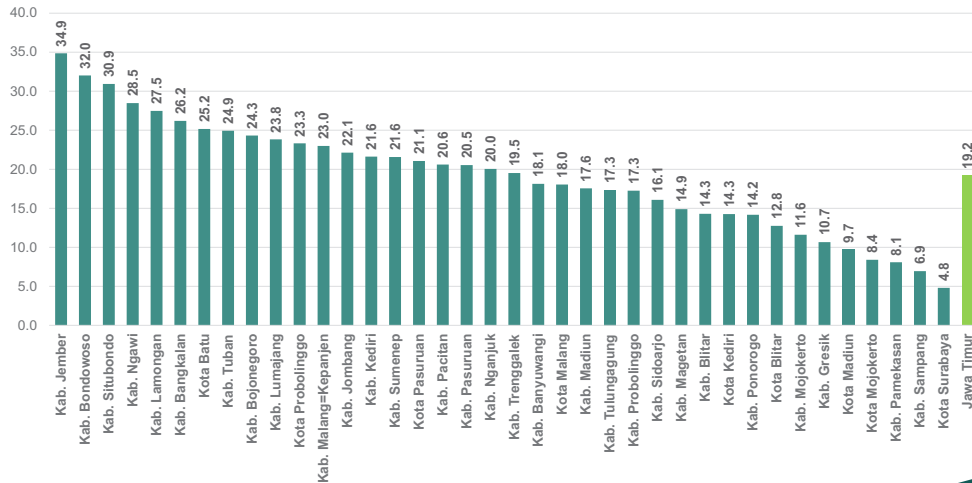
PREVALENSI BALITA *STUNTED* (TINGGI BADAN MENURUT UMUR) BERDASARKAN KABUPATEN/KOTA DI PROVINSI JAWA TENGAH, SSGI 2022



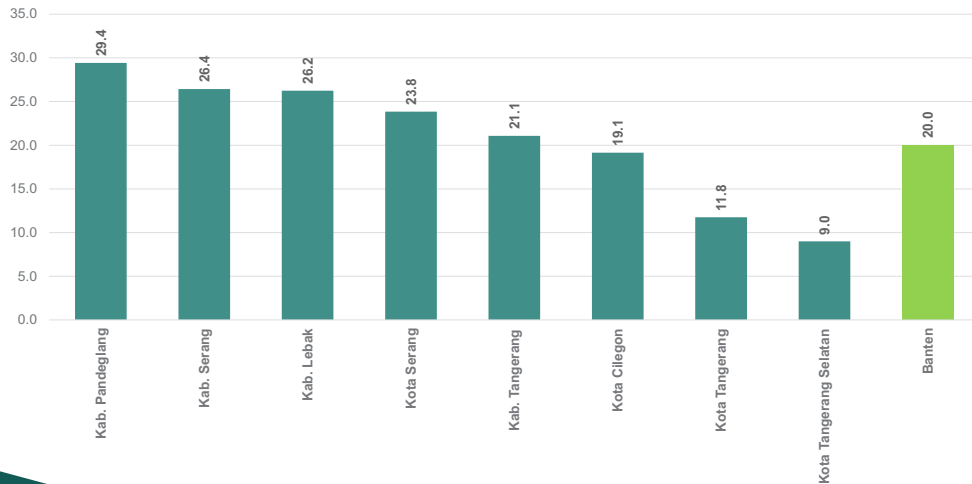
PREVALENSI BALITA *STUNTED* (TINGGI BADAN MENURUT UMUR)
BERDASARKAN KABUPATEN/KOTA DI PROVINSI DI YOGYAKARTA, SSGI 2022



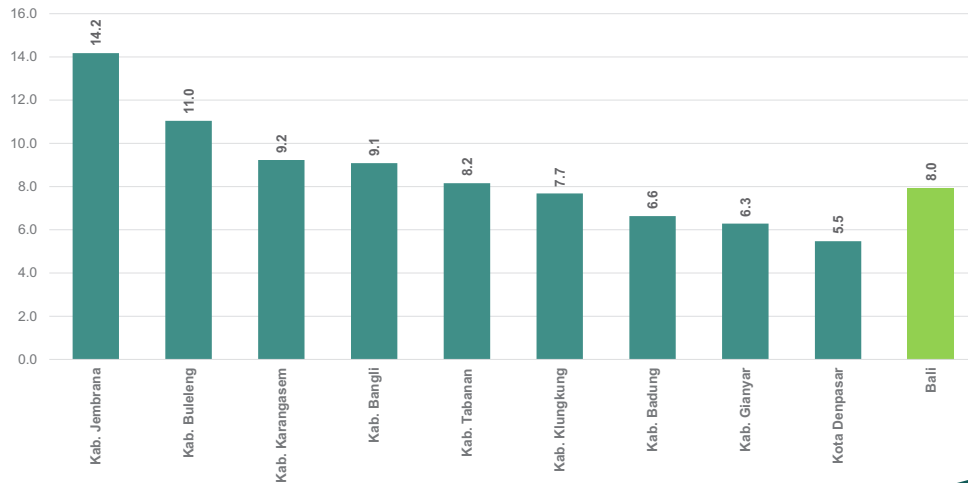
PREVALENSI BALITA *STUNTED* (TINGGI BADAN MENURUT UMUR) BERDASARKAN KABUPATEN/KOTA DI PROVINSI JAWA TIMUR, SSGI 2022



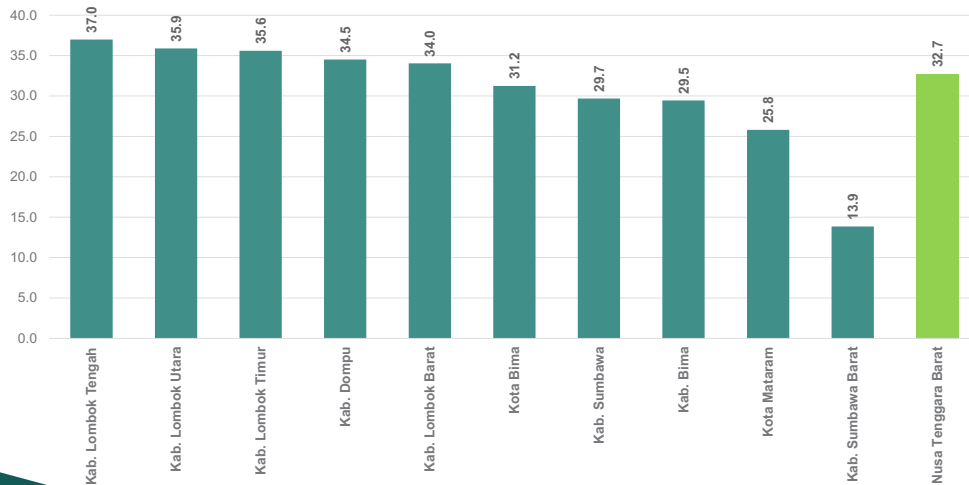
PREVALENSI BALITA *STUNTED* (TINGGI BADAN MENURUT UMUR) BERDASARKAN KABUPATEN/KOTA DI PROVINSI BANTEN, SSGI 2022



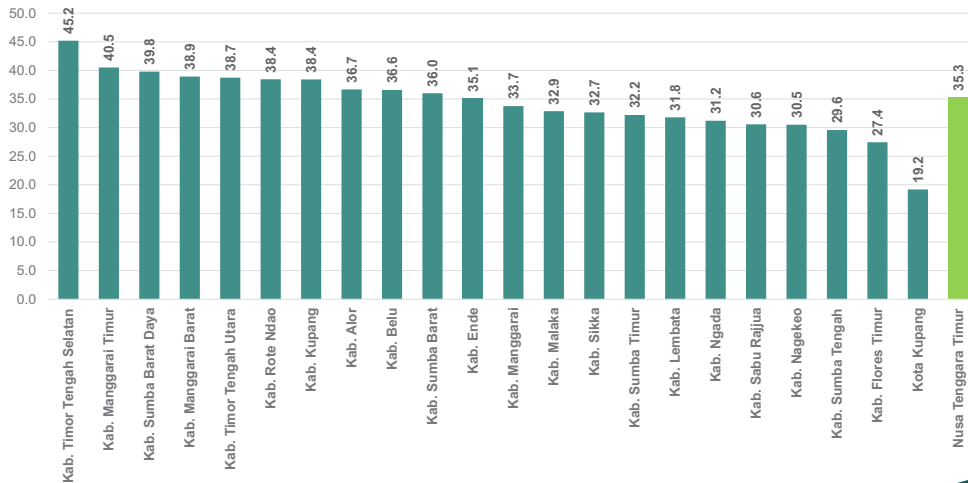
PREVALENSI BALITA *STUNTED* (TINGGI BADAN MENURUT UMUR) BERDASARKAN KABUPATEN/KOTA DI PROVINSI BALI, SSGI 2022



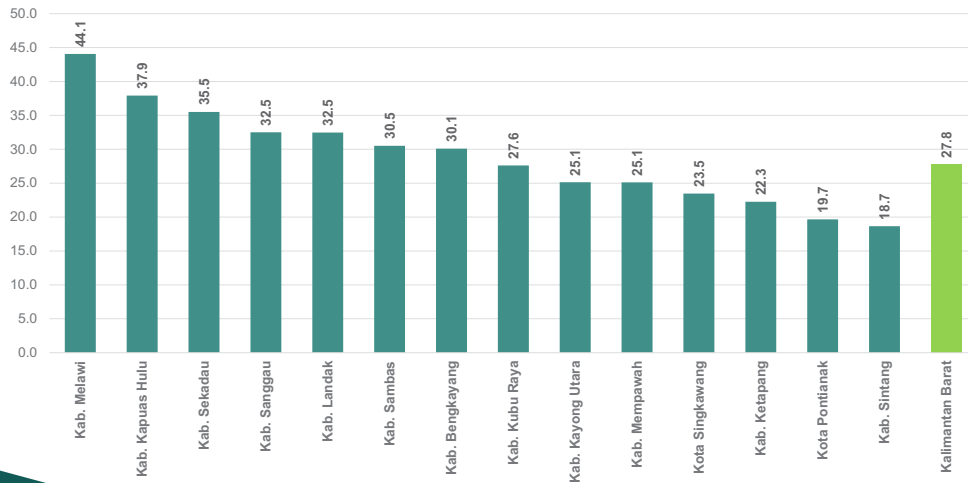
PREVALENSI BALITA *STUNTED* (TINGGI BADAN MENURUT UMUR) BERDASARKAN KABUPATEN/KOTA DI PROVINSI NTB, SSGI 2022



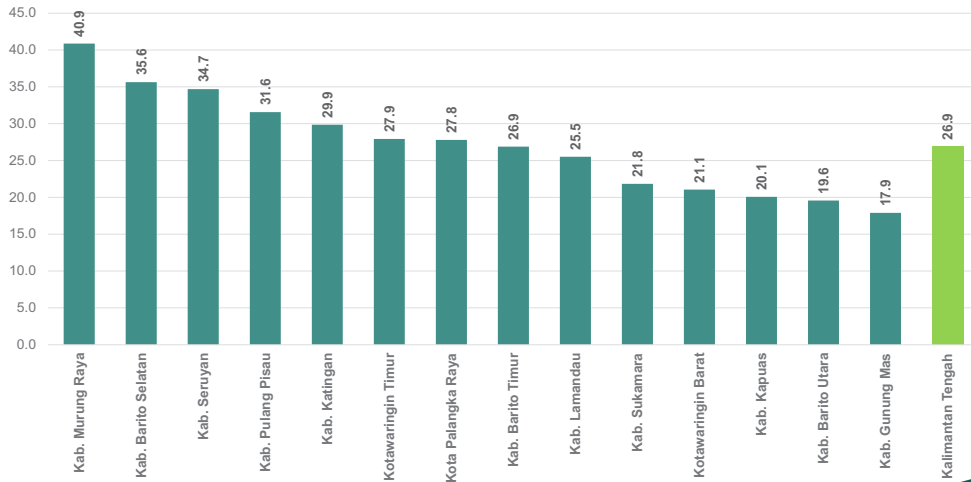
PREVALENSI BALITA *STUNTED* (TINGGI BADAN MENURUT UMUR) BERDASARKAN KABUPATEN/KOTA DI PROVINSI NTT, SSGI 2022



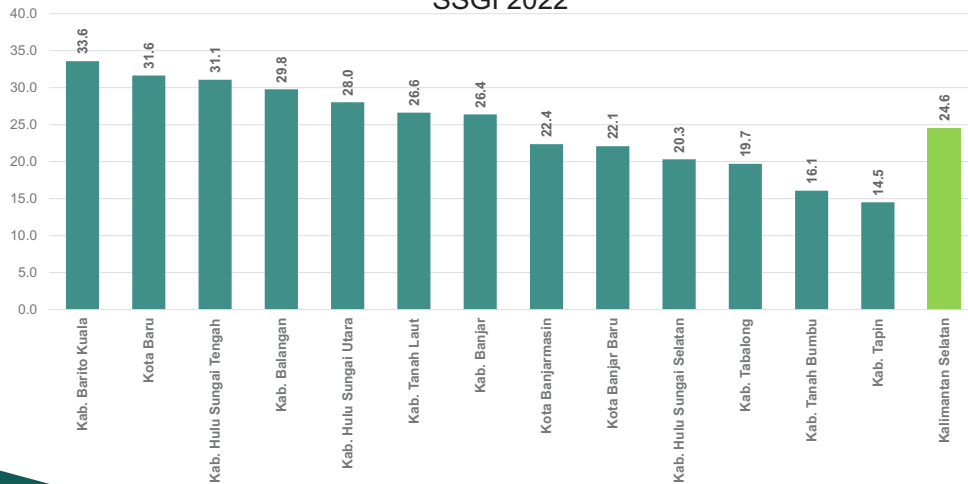
PREVALENSI BALITA *STUNTED* (TINGGI BADAN MENURUT UMUR) BERDASARKAN KABUPATEN/KOTA DI PROVINSI KALIMANTAN BARAT, SSGI 2022



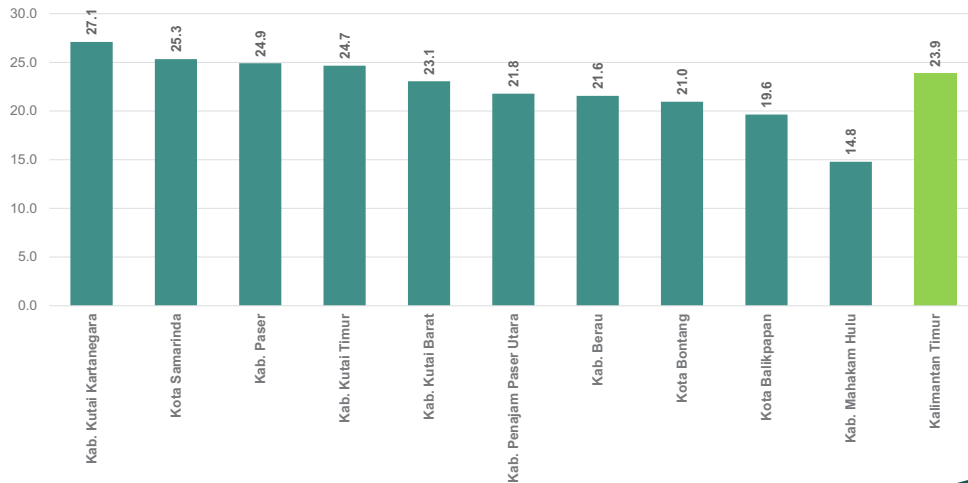
PREVALENSI BALITA *STUNTED* (TINGGI BADAN MENURUT UMUR)
BERDASARKAN KABUPATEN/KOTA DI PROVINSI KALIMANTAN TENGAH,
SSGI 2022



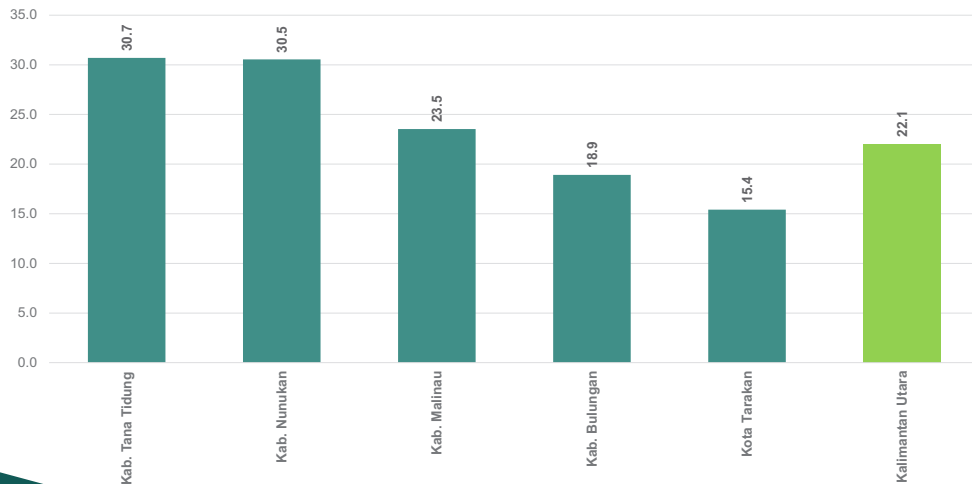
PREVALENSI BALITA *STUNTED* (TINGGI BADAN MENURUT UMUR)
BERDASARKAN KABUPATEN/KOTA DI PROVINSI KALIMANTAN SELATAN,
SSGI 2022



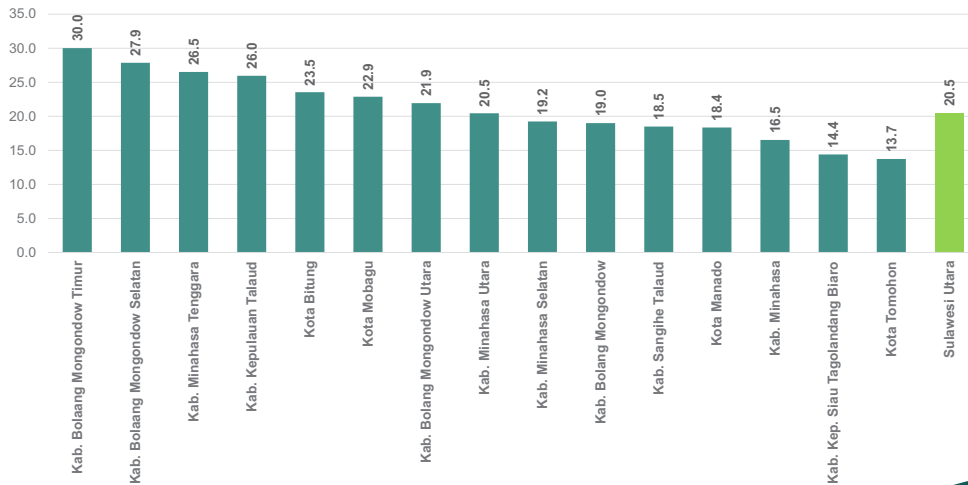
PREVALENSI BALITA *STUNTED* (TINGGI BADAN MENURUT UMUR) BERDASARKAN KABUPATEN/KOTA DI PROVINSI KALIMANTAN TIMUR, SSGI 2022



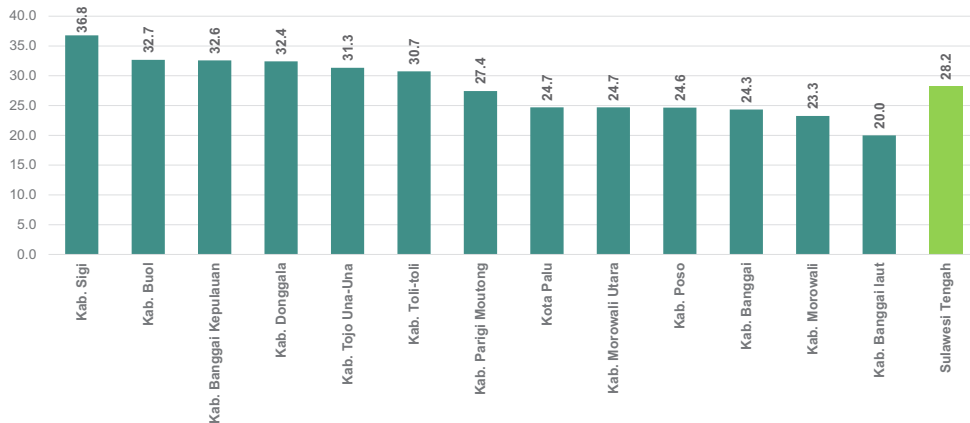
PREVALENSI BALITA *STUNTED* (TINGGI BADAN MENURUT UMUR)
BERDASARKAN KABUPATEN/KOTA DI PROVINSI KALIMANTAN UTARA, SSGI 2022



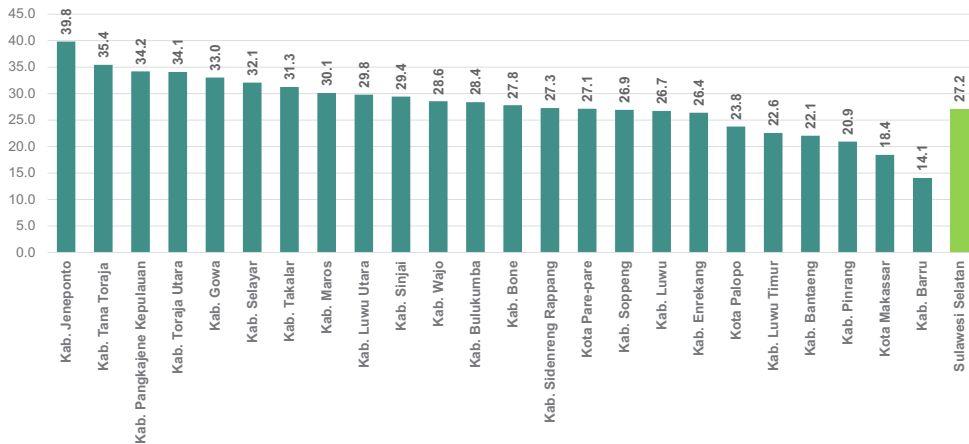
PREVALENSI BALITA *STUNTED* (TINGGI BADAN MENURUT UMUR) BERDASARKAN KABUPATEN/KOTA DI PROVINSI SULAWESI UTARA, SSGI 2022



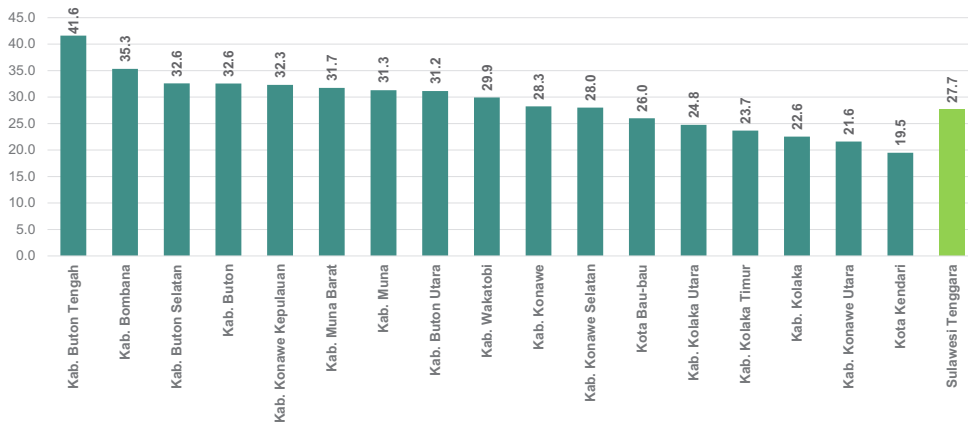
PREVALENSI BALITA *STUNTED* (TINGGI BADAN MENURUT UMUR) BERDASARKAN KABUPATEN/KOTA DI PROVINSI SULAWESI TENGAH, SSGI 2022



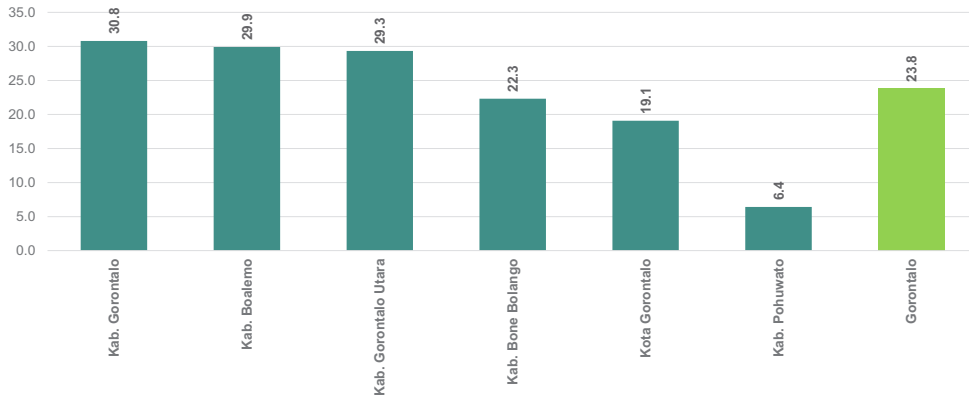
PREVALENSI BALITA *STUNTED* (TINGGI BADAN MENURUT UMUR) BERDASARKAN KABUPATEN/KOTA DI PROVINSI SULAWESI SELATAN, SSGI 2022



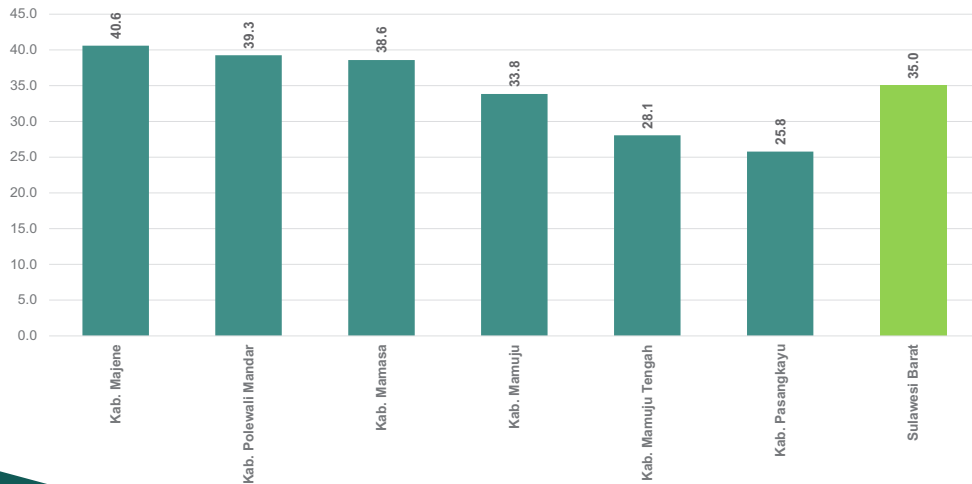
PREVALENSI BALITA *STUNTED* (TINGGI BADAN MENURUT UMUR)
BERDASARKAN KABUPATEN/KOTA DI PROVINSI SULAWESI TENGGARA,
SSGI 2022



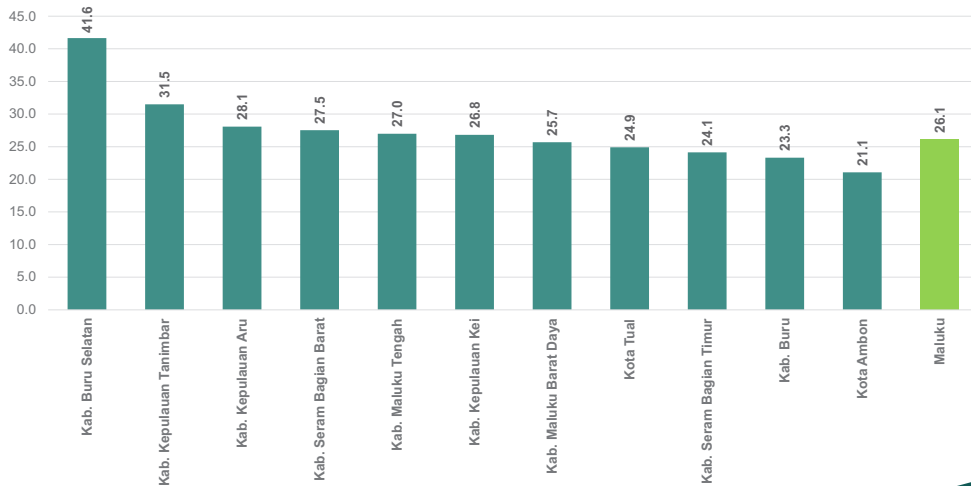
PREVALENSI BALITA *STUNTED* (TINGGI BADAN MENURUT UMUR)
BERDASARKAN KABUPATEN/KOTA DI PROVINSI GORONTALO, SSGI 2022



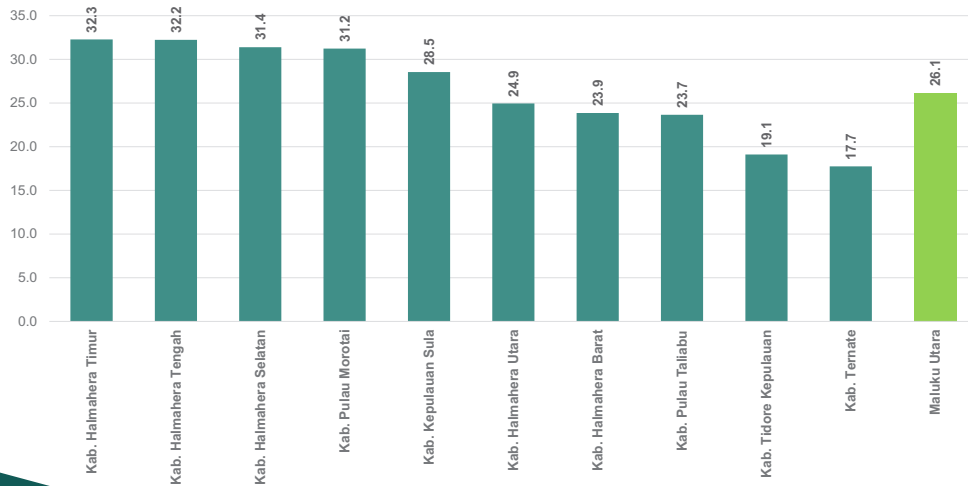
PREVALENSI BALITA *STUNTED* (TINGGI BADAN MENURUT UMUR)
BERDASARKAN KABUPATEN/KOTA DI PROVINSI SULAWESI BARAT, SSGI 2022



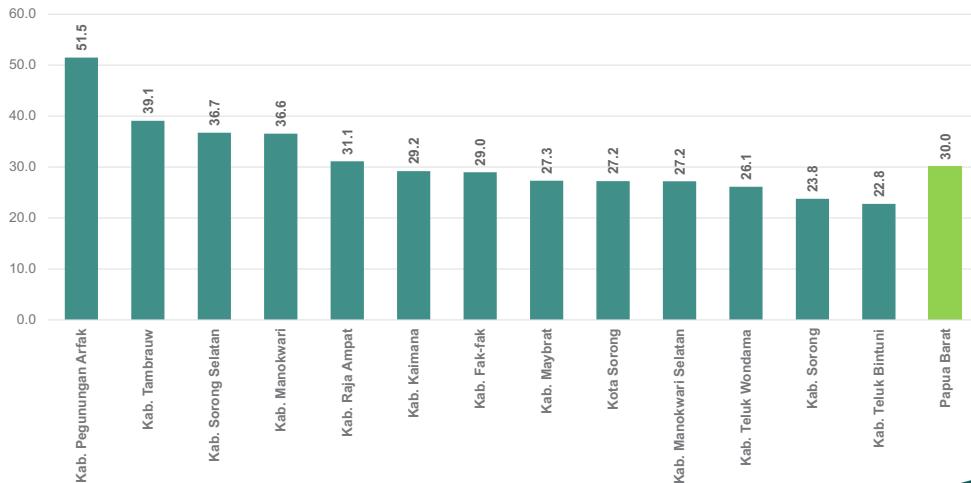
PREVALENSI BALITA *STUNTED* (TINGGI BADAN MENURUT UMUR) BERDASARKAN KABUPATEN/KOTA DI PROVINSI MALUKU, SSGI 2022



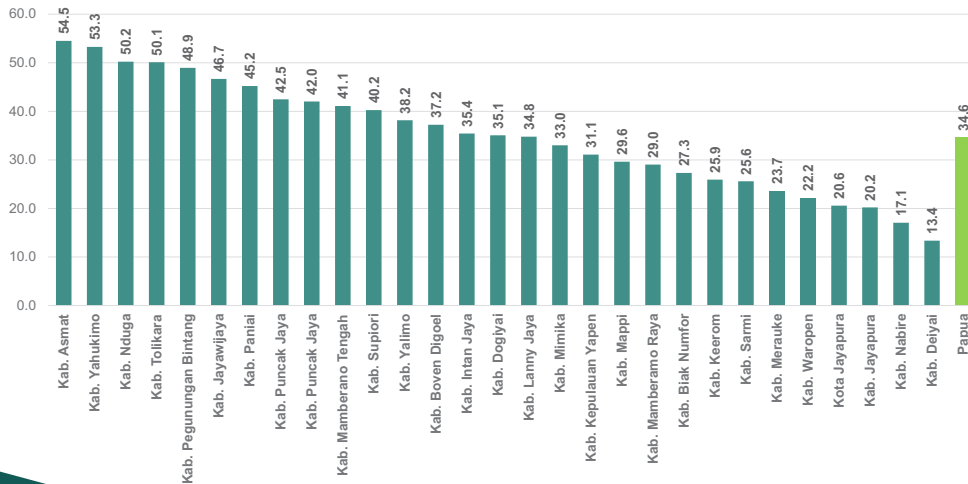
PREVALENSI BALITA *STUNTED* (TINGGI BADAN MENURUT UMUR) BERDASARKAN KABUPATEN/KOTA DI PROVINSI MALUKU UTARA, SSGI 2022



PREVALENSI BALITA *STUNTED* (TINGGI BADAN MENURUT UMUR) BERDASARKAN KABUPATEN/KOTA DI PROVINSI PAPUA BARAT, SSGI 2022



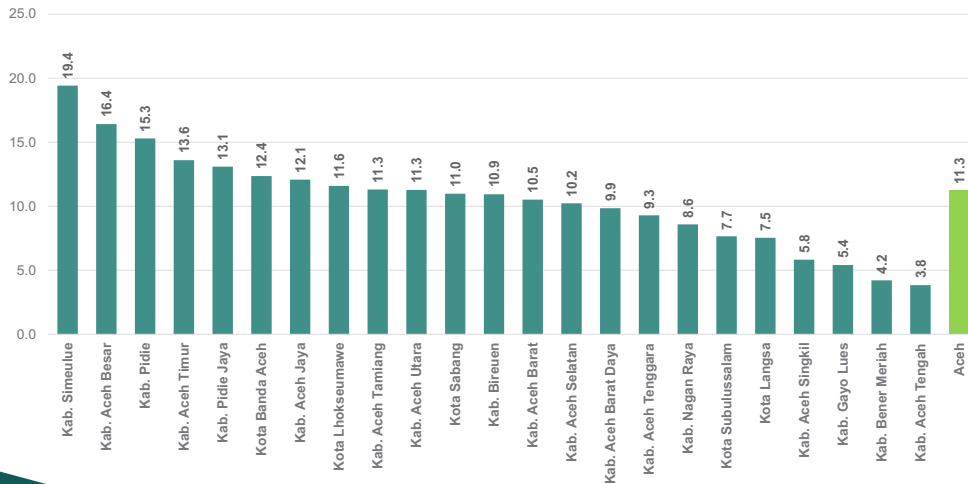
PREVALENSI BALITA *STUNTED* (TINGGI BADAN MENURUT UMUR) BERDASARKAN KABUPATEN/KOTA DI PROVINSI PAPUA, SSGI 2022



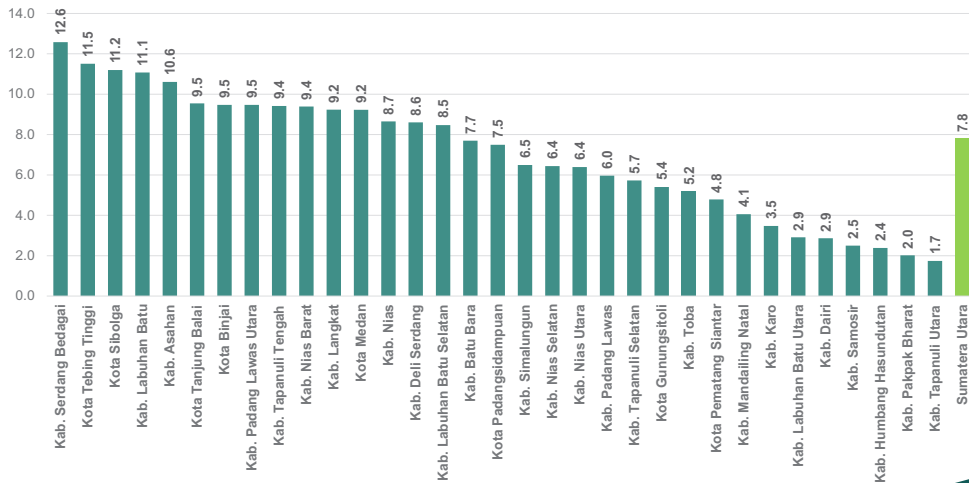


Angka Wasted Tingkat Kabupaten/Kota

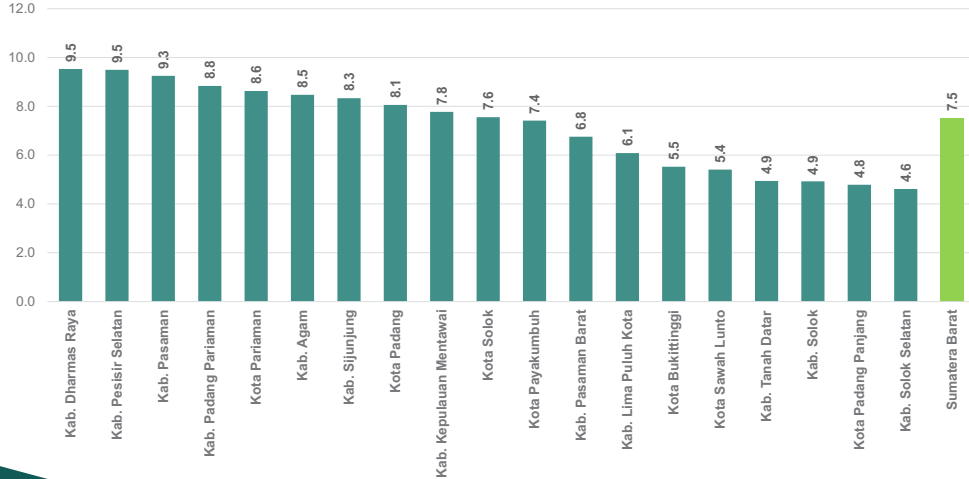
PREVALENSI BALITA *WASTED* (BERAT BADAN MENURUT TINGGI BADAN) BERDASARKAN KABUPATEN/KOTA DI PROVINSI ACEH, SSGI 2022



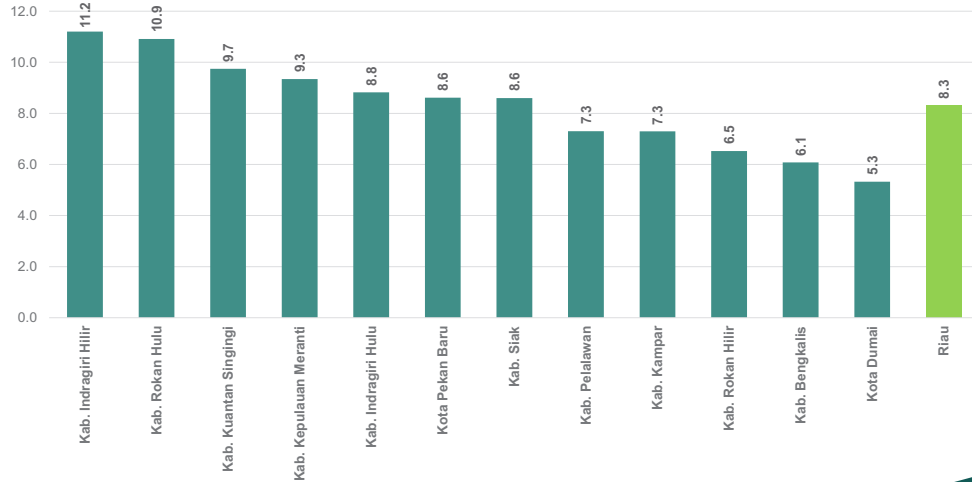
PREVALENSI BALITA *WASTED* (BERAT BADAN MENURUT TINGGI BADAN) BERDASARKAN KABUPATEN/KOTA DI PROVINSI SUMATERA UTARA, SSGI 2022



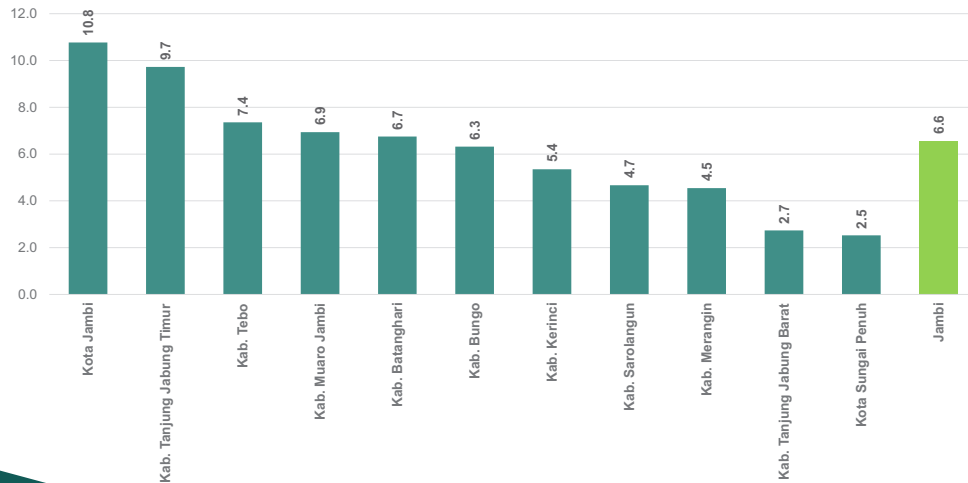
PREVALENSI BALITA *WASTED* (BERAT BADAN MENURUT TINGGI BADAN) BERDASARKAN KABUPATEN/KOTA DI PROVINSI SUMATERA BARAT, SSGI 2022



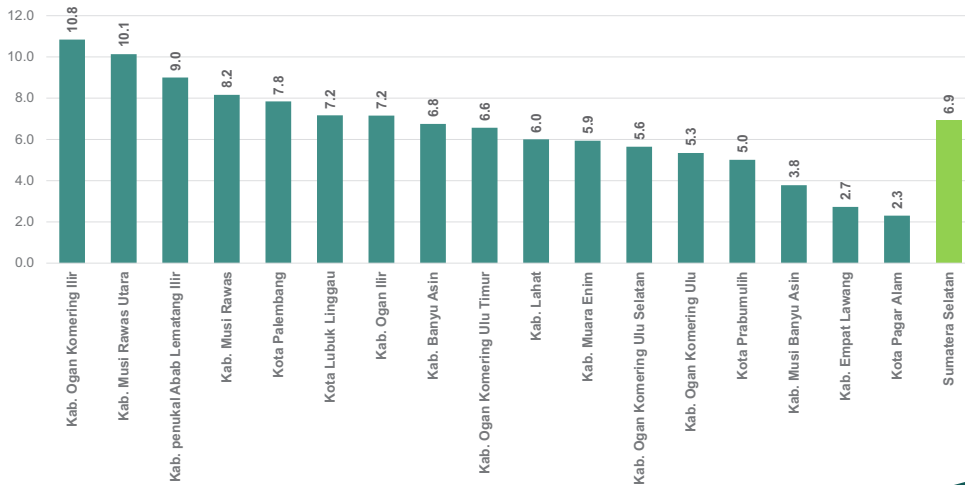
PREVALENSI BALITA *WASTED* (BERAT BADAN MENURUT TINGGI BADAN) BERDASARKAN KABUPATEN/KOTA DI PROVINSI RIAU, SSGI 2022



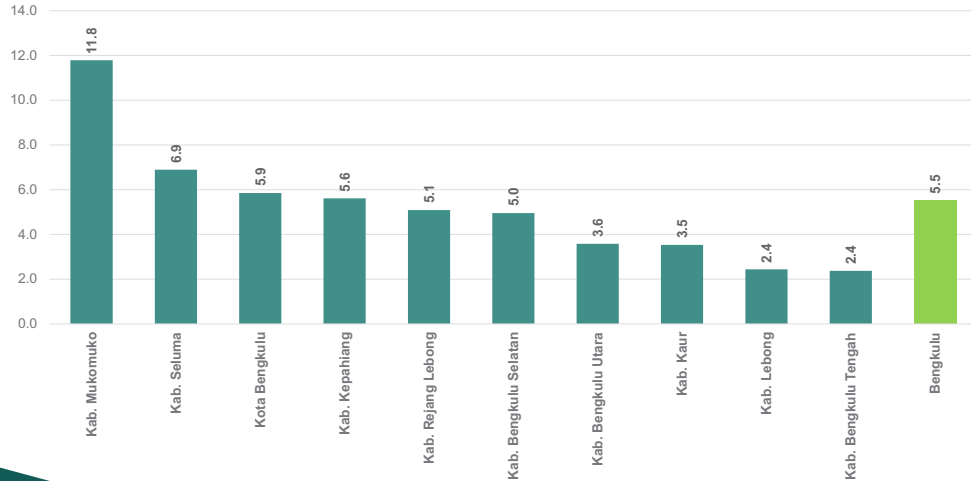
PREVALENSI BALITA *WASTED* (BERAT BADAN MENURUT TINGGI BADAN) BERDASARKAN KABUPATEN/KOTA DI PROVINSI JAMBI, SSGI 2022



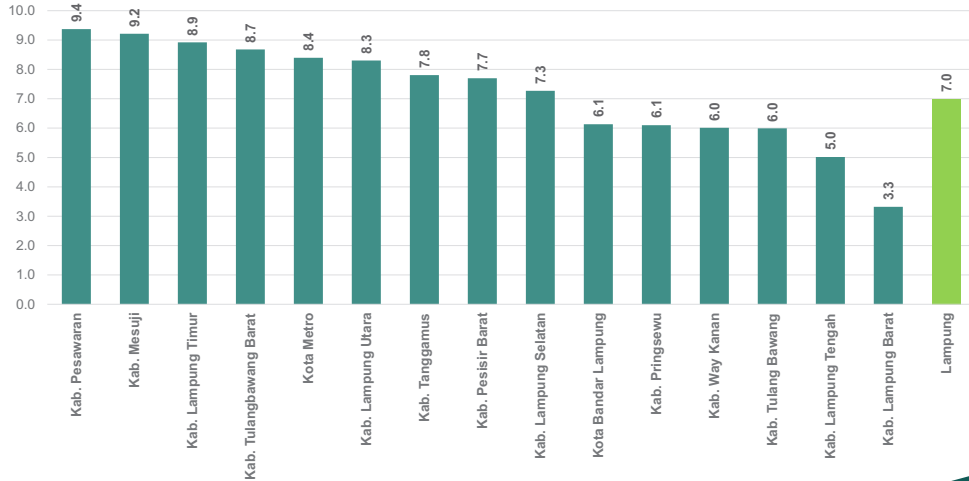
PREVALENSI BALITA *WASTED* (BERAT BADAN MENURUT TINGGI BADAN) BERDASARKAN KABUPATEN/KOTA DI PROVINSI SUMATERA SELATAN, SSGI 2022



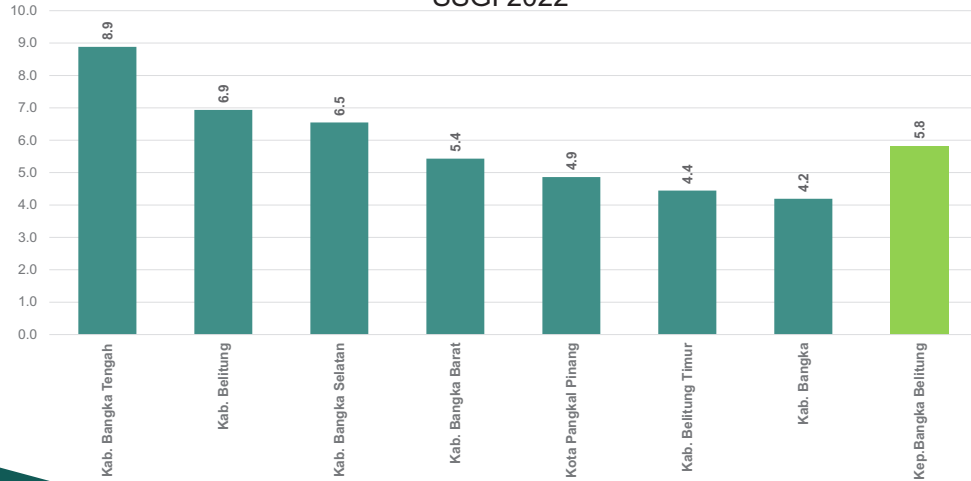
PREVALENSI BALITA *WASTED* (BERAT BADAN MENURUT TINGGI BADAN) BERDASARKAN KABUPATEN/KOTA DI PROVINSI BENGKULU, SSGI 2022



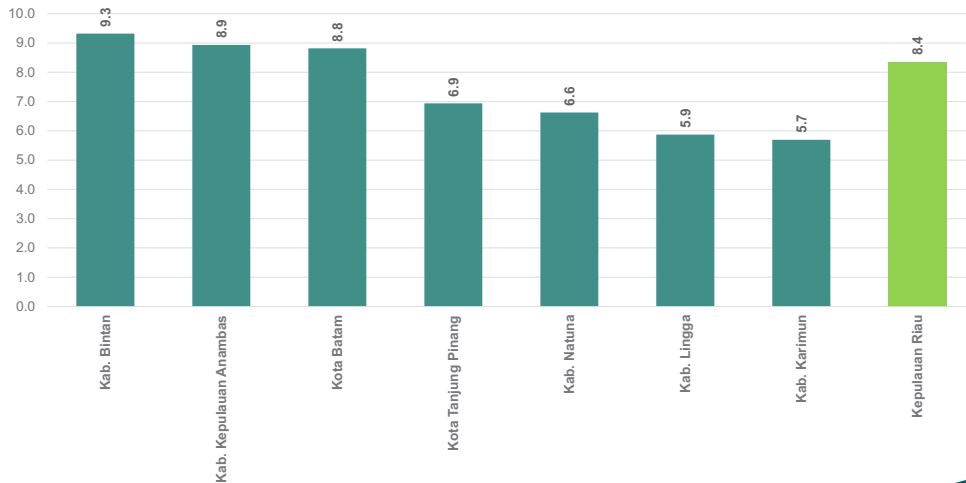
PREVALENSI BALITA *WASTED* (BERAT BADAN MENURUT TINGGI BADAN) BERDASARKAN KABUPATEN/KOTA DI PROVINSI LAMPUNG, SSGI 2022



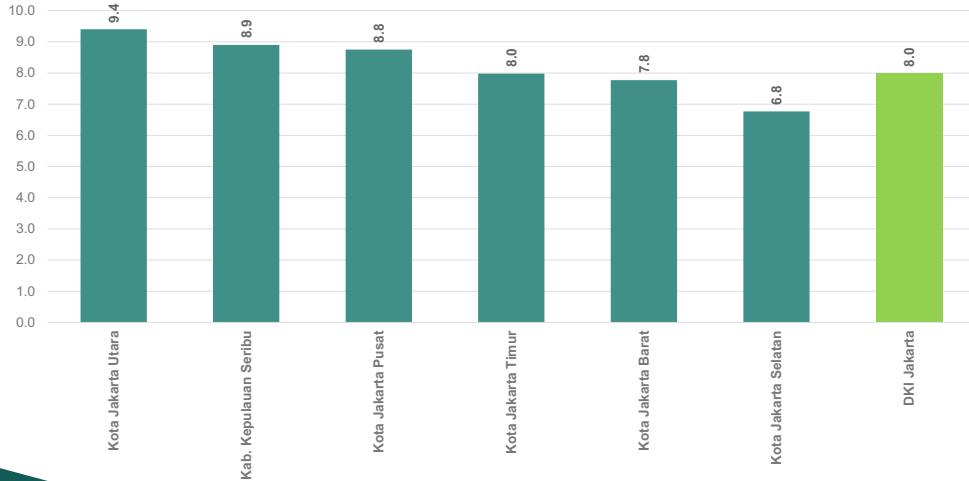
PREVALENSI BALITA *WASTED* (BERAT BADAN MENURUT TINGGI BADAN) BERDASARKAN KABUPATEN/KOTA DI PROVINSI KEP. BANGKA BELITUNG, SSGI 2022



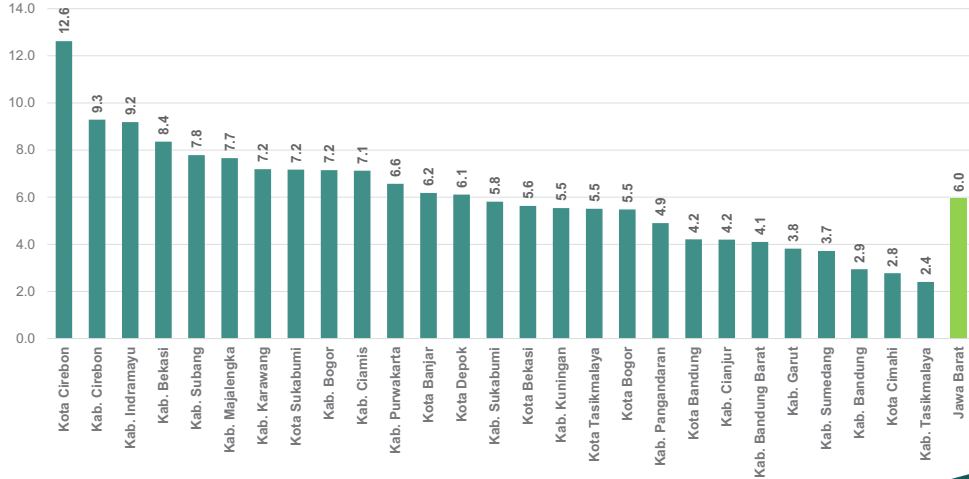
PREVALENSI BALITA *WASTED* (BERAT BADAN MENURUT TINGGI BADAN) BERDASARKAN KABUPATEN/KOTA DI PROVINSI KEP. RIAU, SSGI 2022



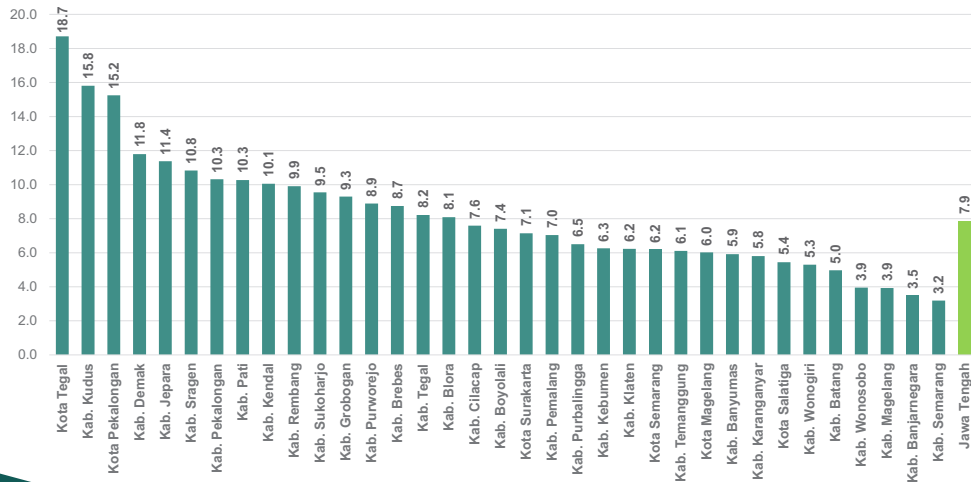
PREVALENSI BALITA *WASTED* (BERAT BADAN MENURUT TINGGI BADAN) BERDASARKAN KABUPATEN/KOTA DI PROVINSI DKI JAKARTA, SSGI 2022



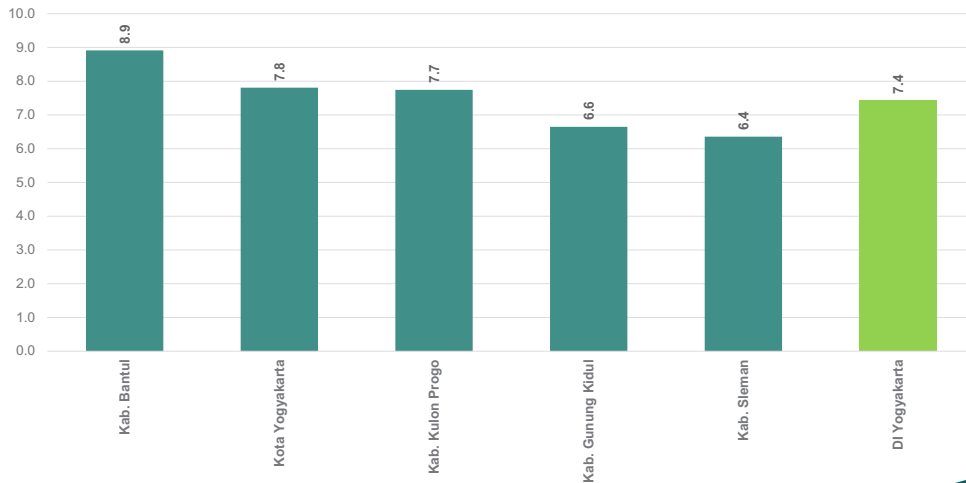
PREVALENSI BALITA *WASTED* (BERAT BADAN MENURUT TINGGI BADAN) BERDASARKAN KABUPATEN/KOTA DI PROVINSI JAWA BARAT, SSGI 2022



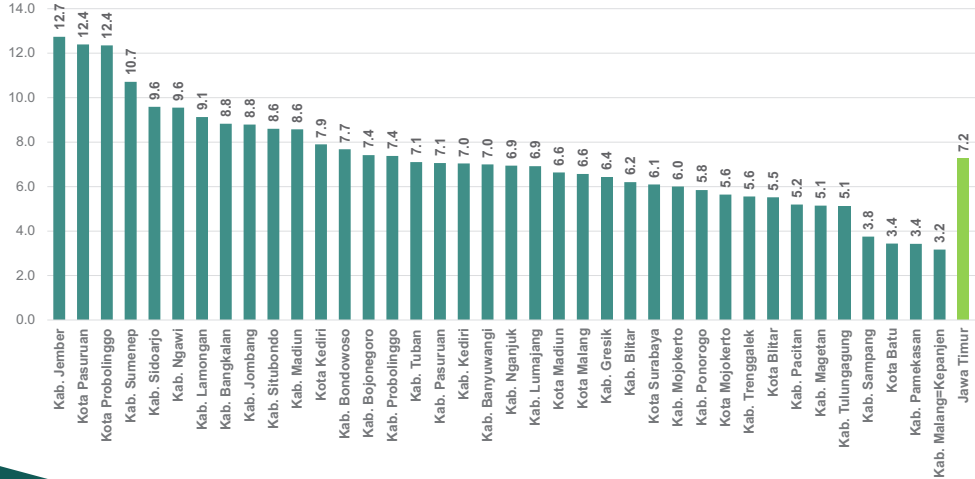
PREVALENSI BALITA *WASTED* (BERAT BADAN MENURUT TINGGI BADAN) BERDASARKAN KABUPATEN/KOTA DI PROVINSI JAWA TENGAH, SSGI 2022



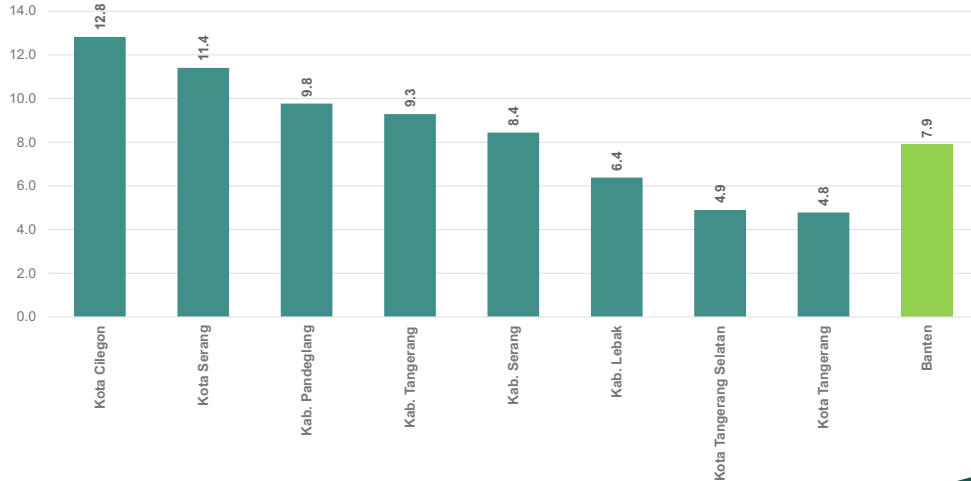
PREVALENSI BALITA *WASTED* (BERAT BADAN MENURUT TINGGI BADAN) BERDASARKAN KABUPATEN/KOTA DI PROVINSI DI YOGYAKARTA, SSGI 2022



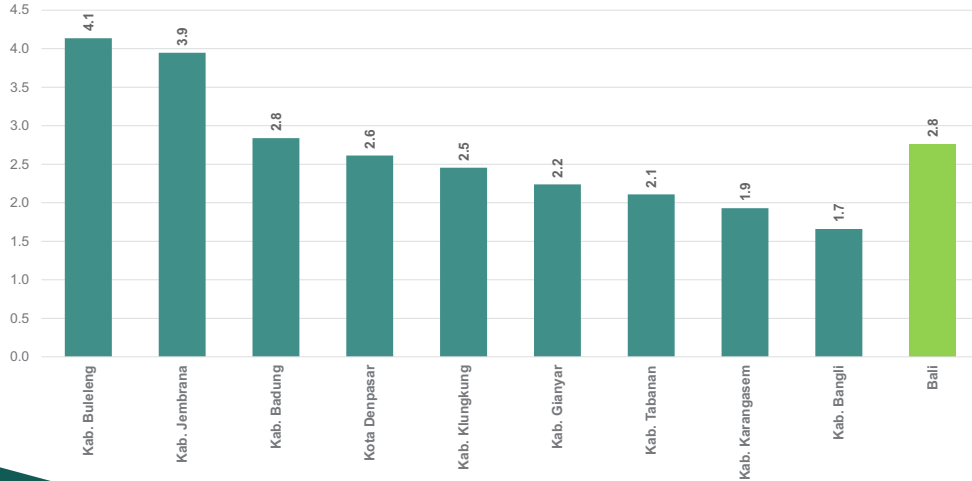
PREVALENSI BALITA *WASTED* (BERAT BADAN MENURUT TINGGI BADAN) BERDASARKAN KABUPATEN/KOTA DI PROVINSI JAWA TIMUR, SSGI 2022



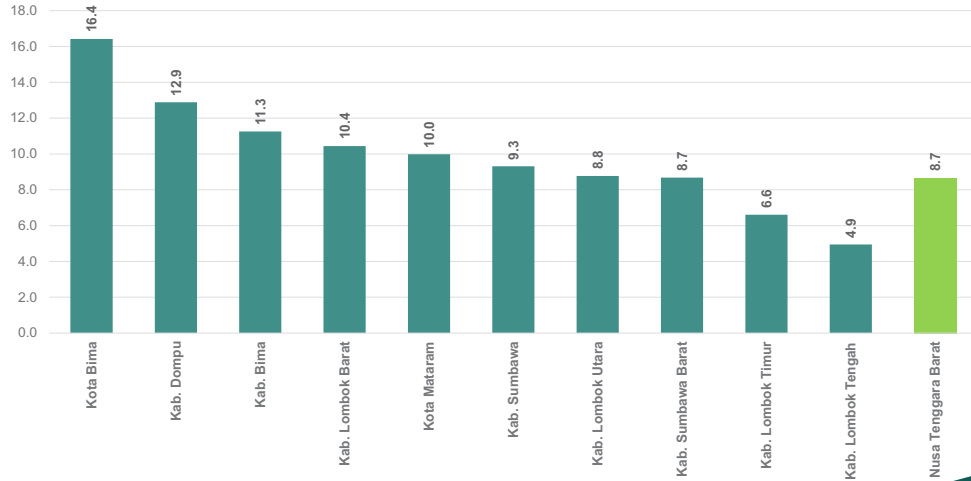
PREVALENSI BALITA *WASTED* (BERAT BADAN MENURUT TINGGI BADAN) BERDASARKAN KABUPATEN/KOTA DI PROVINSI BANTEN, SSGI 2022



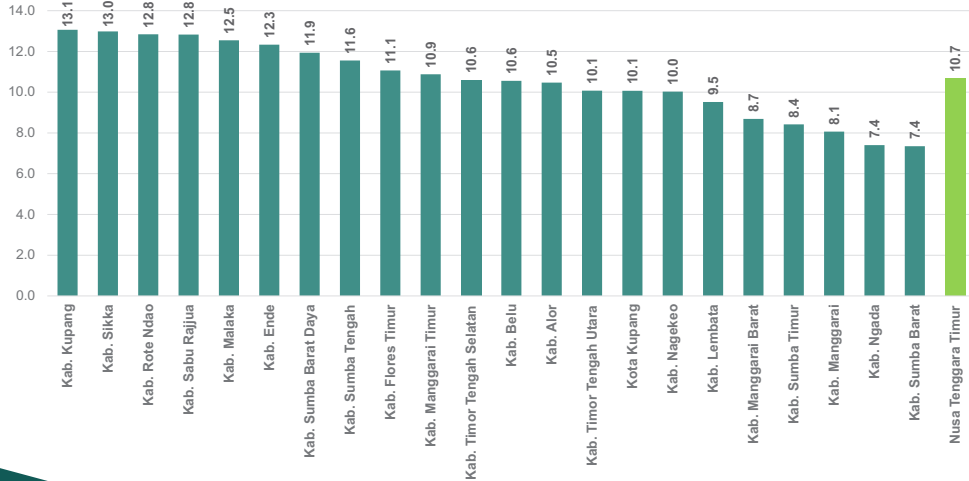
PREVALENSI BALITA *WASTED* (BERAT BADAN MENURUT TINGGI BADAN) BERDASARKAN KABUPATEN/KOTA DI PROVINSI BALI, SSGI 2022



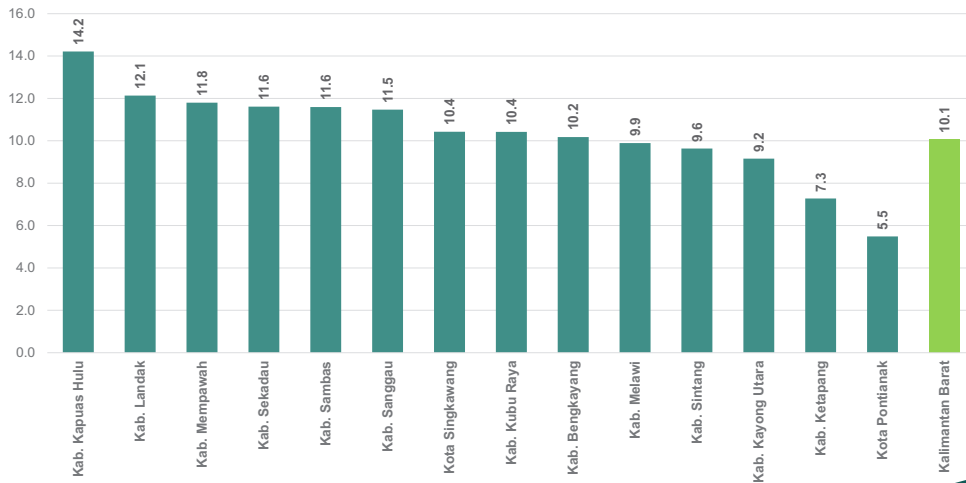
PREVALENSI BALITA *WASTED* (BERAT BADAN MENURUT TINGGI BADAN) BERDASARKAN KABUPATEN/KOTA DI PROVINSI NTB, SSGI 2022



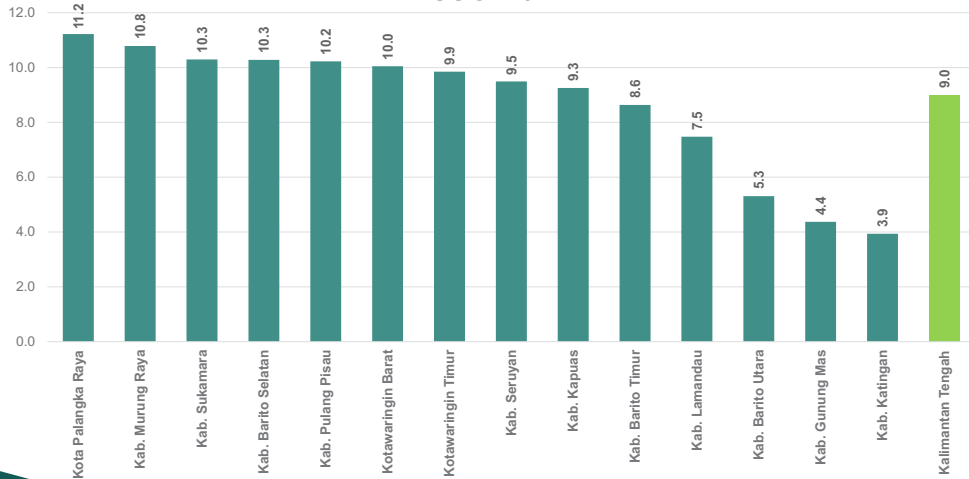
PREVALENSI BALITA *WASTED* (BERAT BADAN MENURUT TINGGI BADAN) BERDASARKAN KABUPATEN/KOTA DI PROVINSI NTT, SSGI 2022



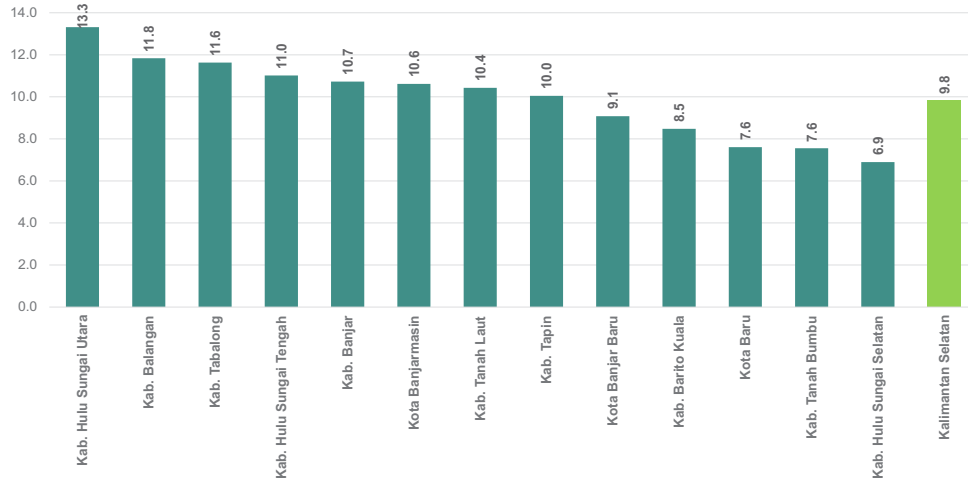
PREVALENSI BALITA *WASTED* (BERAT BADAN MENURUT TINGGI BADAN) BERDASARKAN KABUPATEN/KOTA DI PROVINSI KALIMANTAN BARAT, SSGI 2022



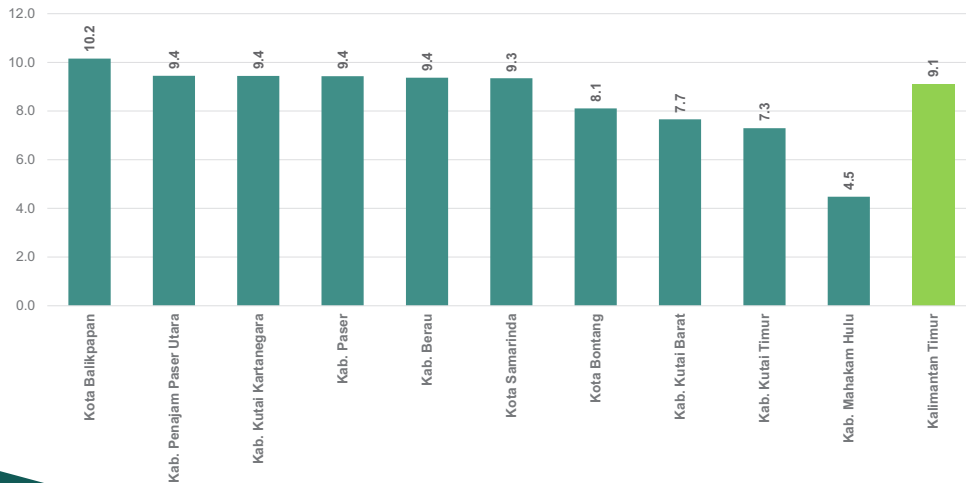
PREVALENSI BALITA *WASTED* (BERAT BADAN MENURUT TINGGI BADAN) BERDASARKAN KABUPATEN/KOTA DI PROVINSI KALIMANTAN TENGAH, SSGI 2022



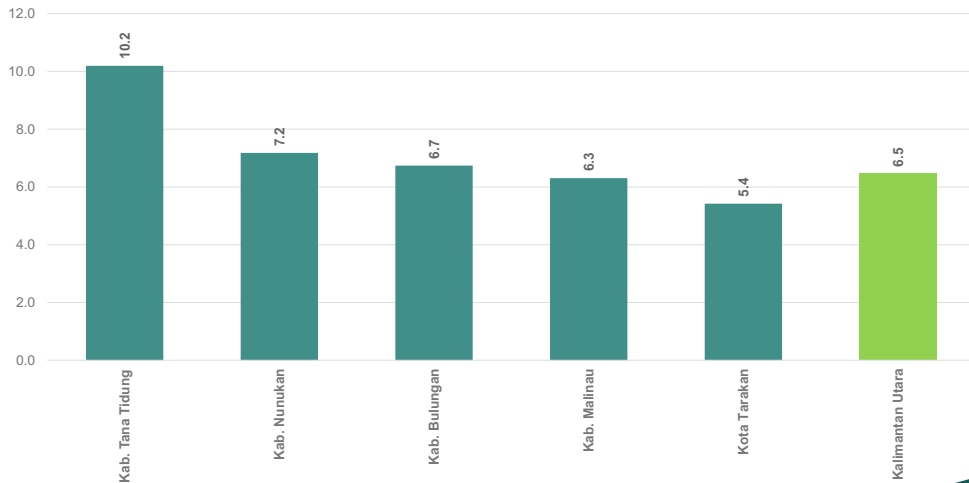
PREVALENSI BALITA *WASTED* (BERAT BADAN MENURUT TINGGI BADAN) BERDASARKAN KABUPATEN/KOTA DI PROVINSI KALIMANTAN SELATAN, SSGI 2022



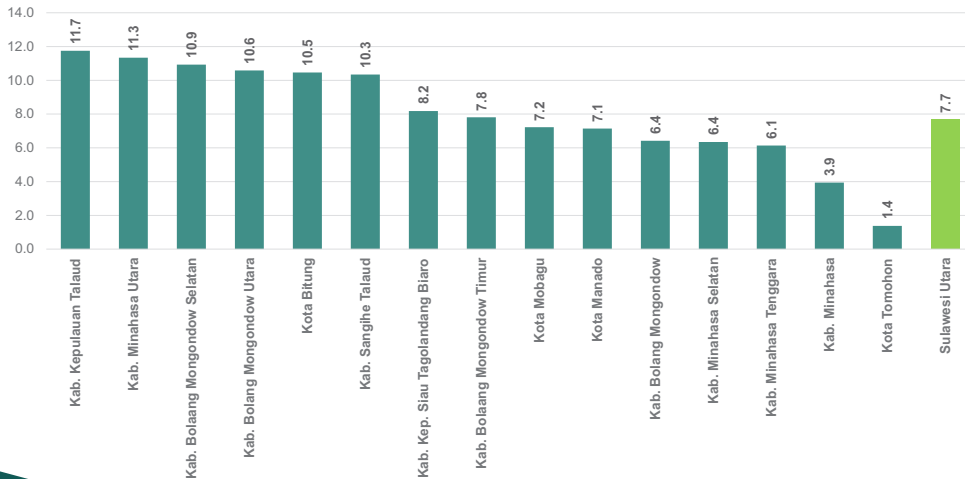
PREVALENSI BALITA *WASTED* (BERAT BADAN MENURUT TINGGI BADAN) BERDASARKAN KABUPATEN/KOTA DI PROVINSI KALIMANTAN TIMUR, SSGI 2022



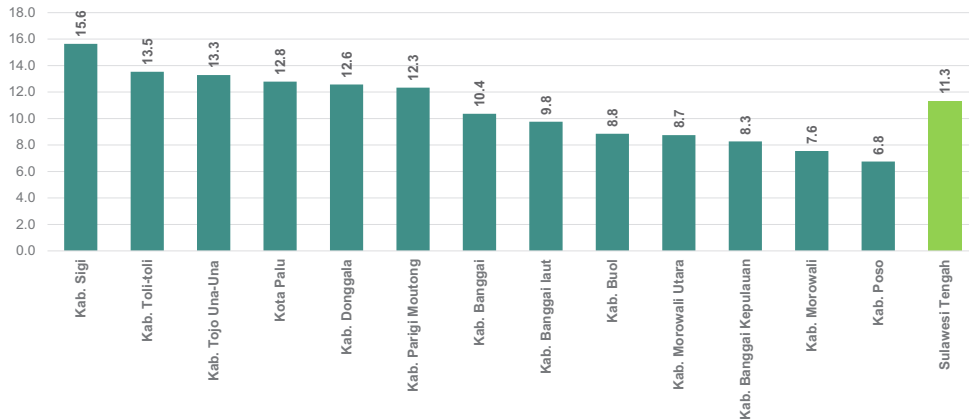
PREVALENSI BALITA *WASTED* (BERAT BADAN MENURUT TINGGI BADAN) BERDASARKAN KABUPATEN/KOTA DI PROVINSI KALIMANTAN UTARA, SSGI 2022



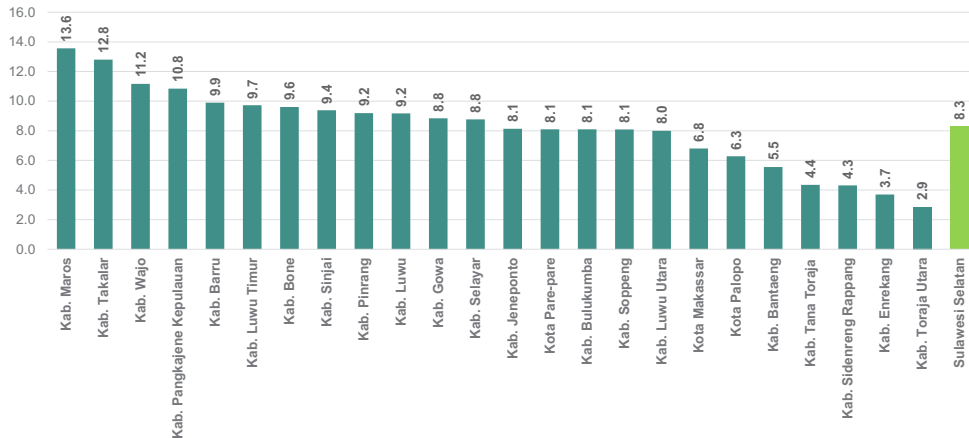
PREVALENSI BALITA *WASTED* (BERAT BADAN MENURUT TINGGI BADAN) BERDASARKAN KABUPATEN/KOTA DI PROVINSI SULAWESI UTARA, SSGI 2022



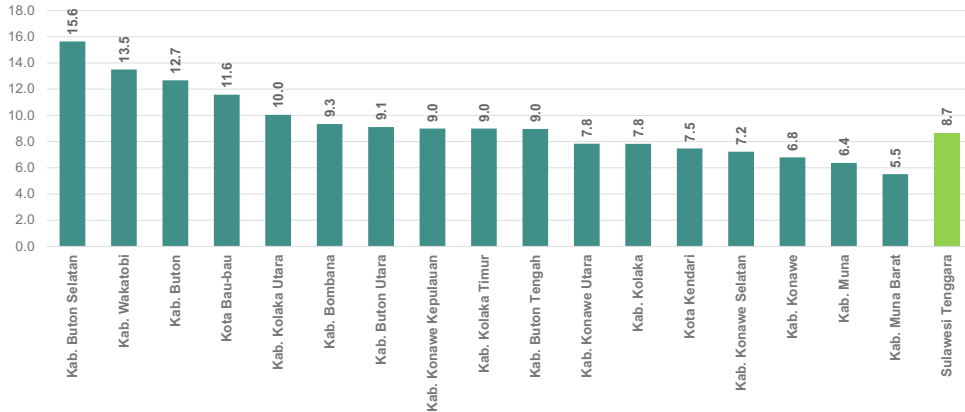
PREVALENSI BALITA *WASTED* (BERAT BADAN MENURUT TINGGI BADAN) BERDASARKAN KABUPATEN/KOTA DI PROVINSI SULAWESI TENGAH, SSGI 2022



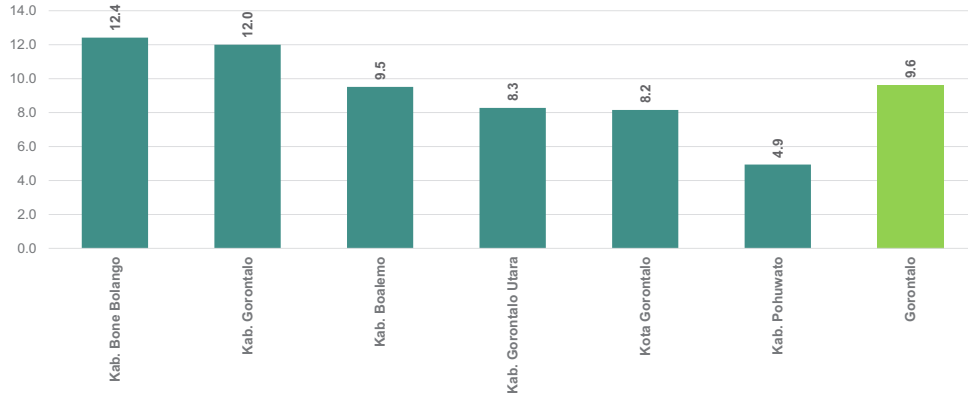
PREVALENSI BALITA *WASTED* (BERAT BADAN MENURUT TINGGI BADAN) BERDASARKAN KABUPATEN/KOTA DI PROVINSI SULAWESI SELATAN, SSGI 2022



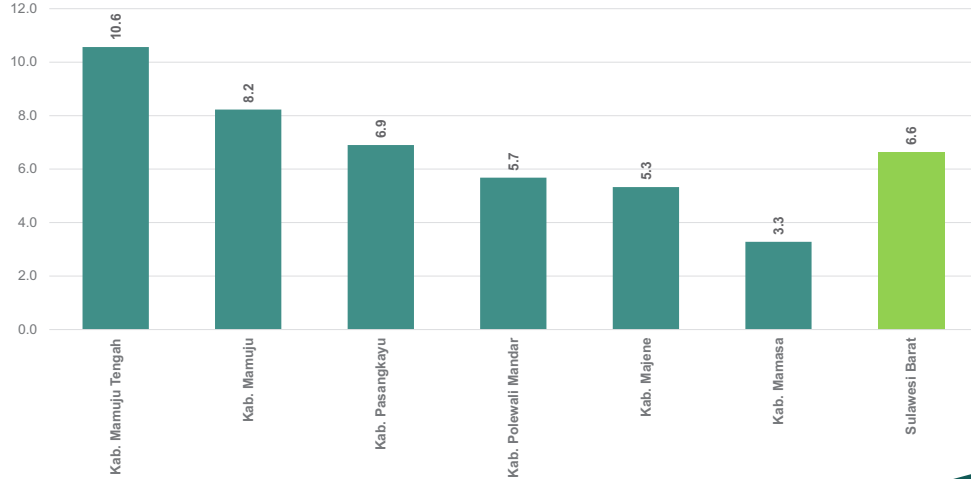
PREVALENSI BALITA *WASTED* (BERAT BADAN MENURUT TINGGI BADAN) BERDASARKAN KABUPATEN/KOTA DI PROVINSI SULAWESI TENGGARA, SSGI 2022



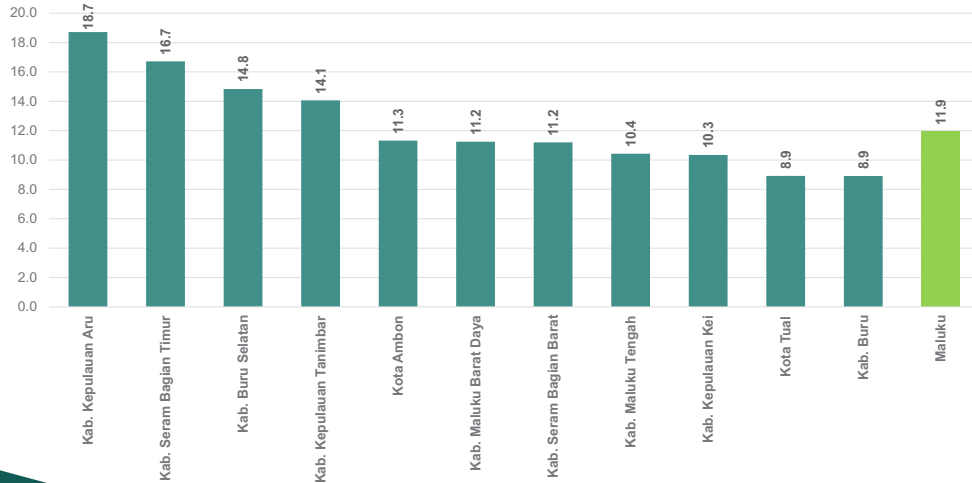
PREVALENSI BALITA *WASTED* (BERAT BADAN MENURUT TINGGI BADAN) BERDASARKAN KABUPATEN/KOTA DI PROVINSI GORONTALO, SSGI 2022



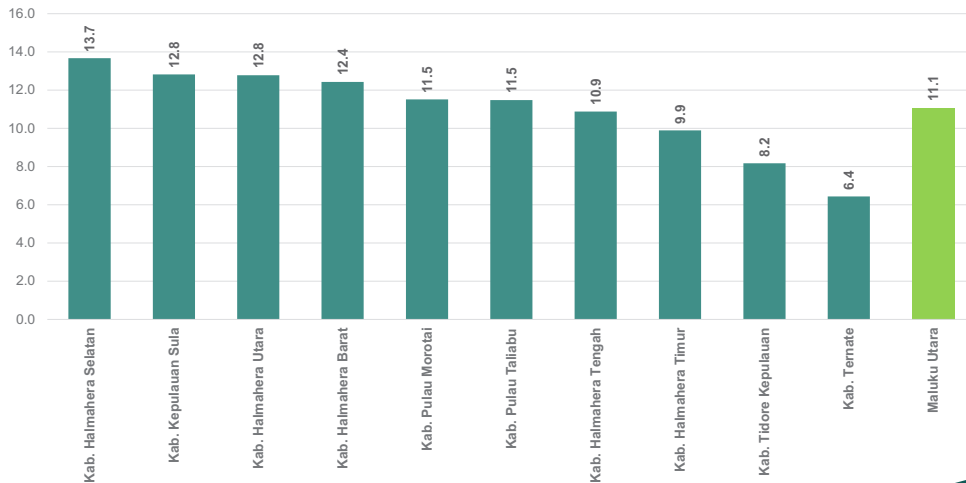
PREVALENSI BALITA *WASTED* (BERAT BADAN MENURUT TINGGI BADAN)
BERDASARKAN KABUPATEN/KOTA DI PROVINSI SULAWESI BARAT, SSGI 2022



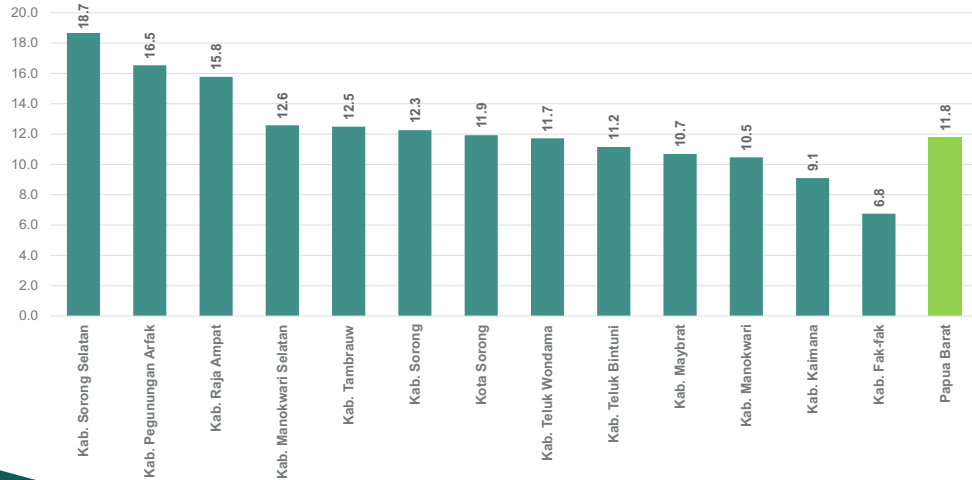
PREVALENSI BALITA *WASTED* (BERAT BADAN MENURUT TINGGI BADAN) BERDASARKAN KABUPATEN/KOTA DI PROVINSI MALUKU, SSGI 2022



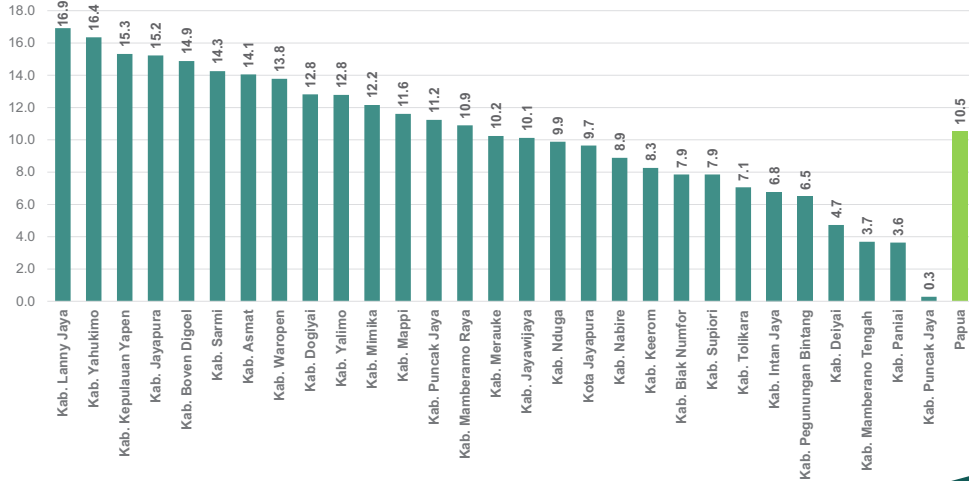
PREVALENSI BALITA *WASTED* (BERAT BADAN MENURUT TINGGI BADAN) BERDASARKAN KABUPATEN/KOTA DI PROVINSI MALUKU UTARA, SSGI 2022




PREVALENSI BALITA *WASTED* (BERAT BADAN MENURUT TINGGI BADAN) BERDASARKAN KABUPATEN/KOTA DI PROVINSI PAPUA BARAT, SSGI 2022



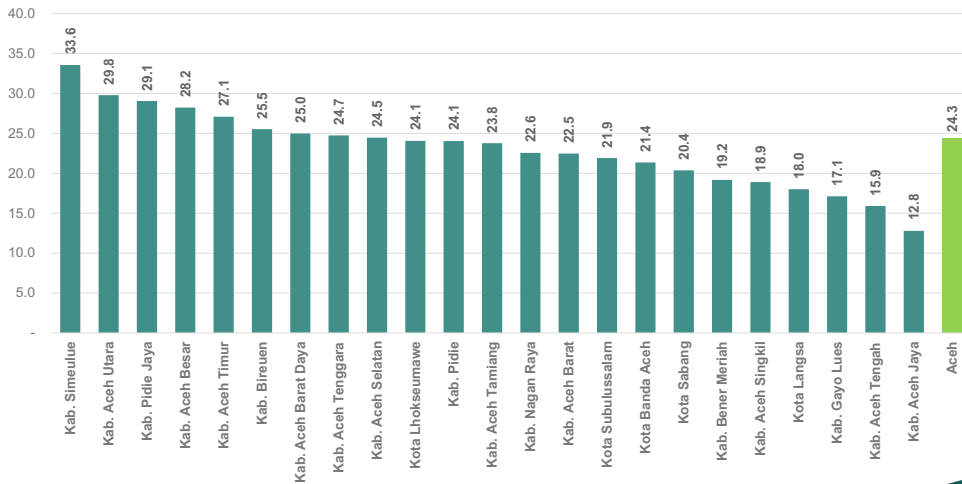
PREVALENSI BALITA *WASTED* (BERAT BADAN MENURUT TINGGI BADAN) BERDASARKAN KABUPATEN/KOTA DI PROVINSI PAPUA, SSGI 2022



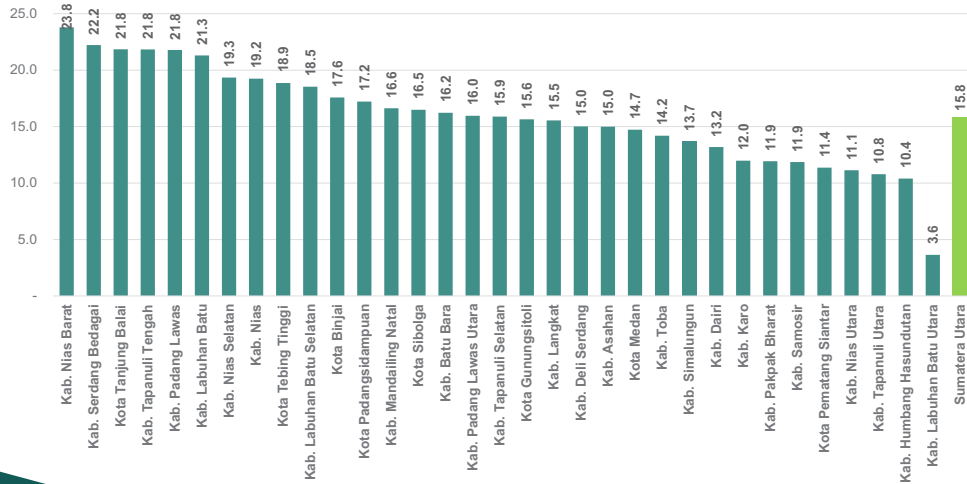
Angka *Underweight* Tingkat Kabupaten/Kota



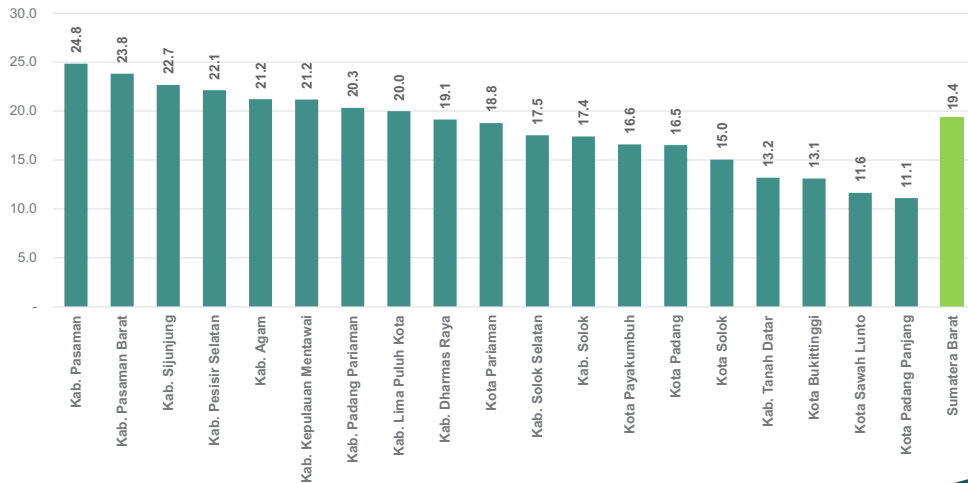
PREVALENSI BALITA *UNDERWEIGHT* (BERAT BADAN MENURUT UMUR) BERDASARKAN KABUPATEN/KOTA DI PROVINSI ACEH, SSGI 2022



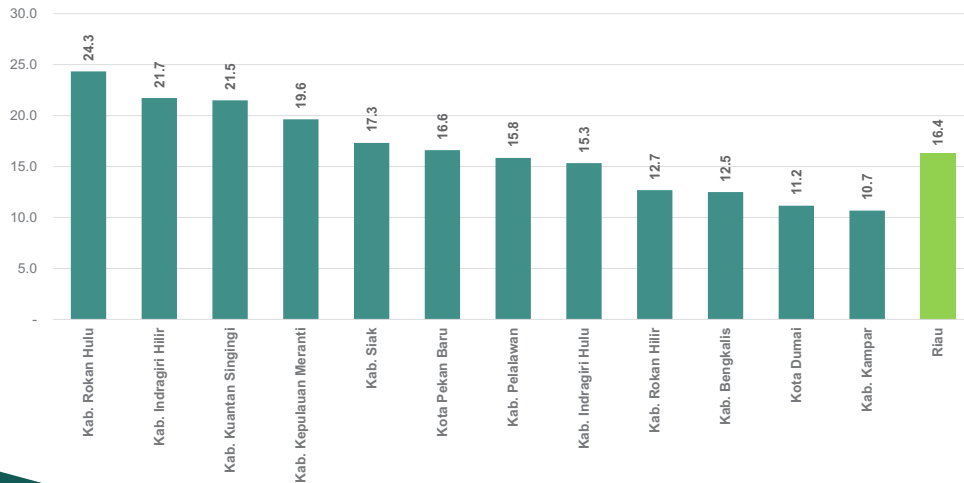
PREVALENSI BALITA *UNDERWEIGHT* (BERAT BADAN MENURUT UMUR) BERDASARKAN KABUPATEN/KOTA DI PROVINSI SUMATERA UTARA, SSGI 2022



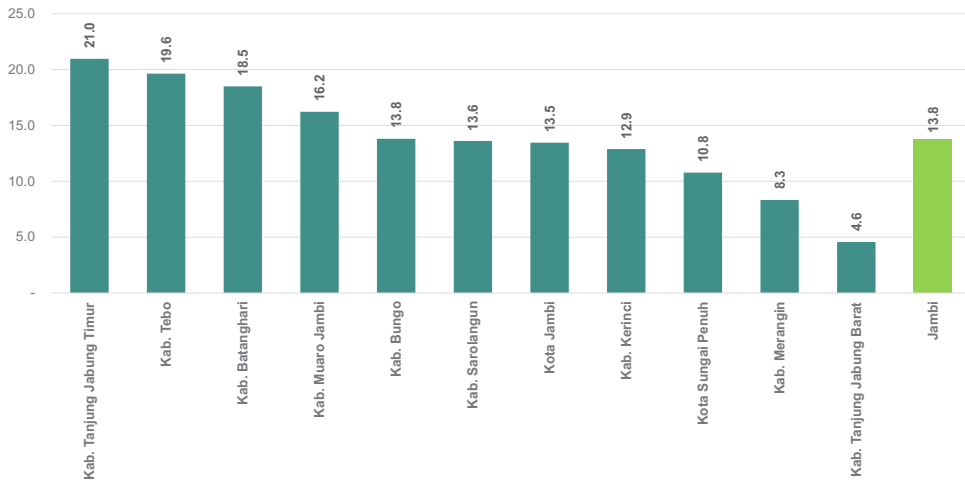
PREVALENSI BALITA *UNDERWEIGHT* (BERAT BADAN MENURUT UMUR) BERDASARKAN KABUPATEN/KOTA DI PROVINSI SUMATERA BARAT, SSGI 2022



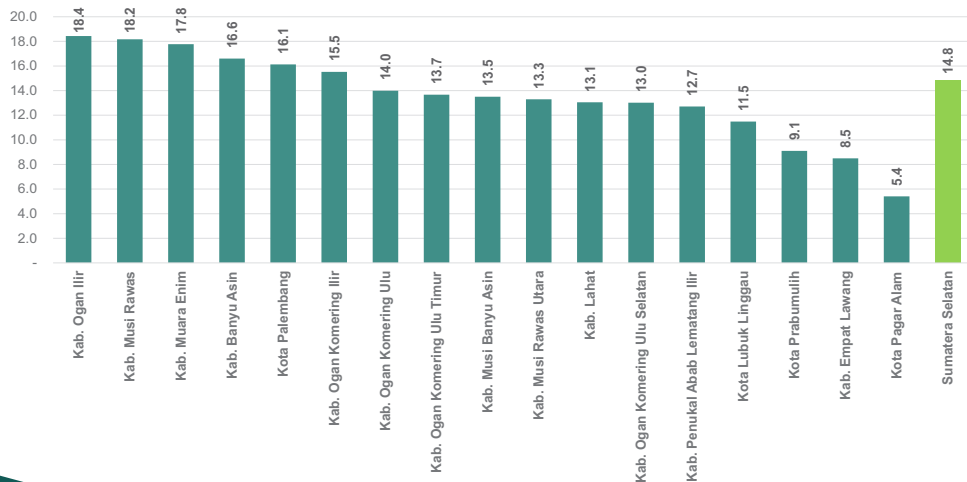
PREVALENSI BALITA *UNDERWEIGHT* (BERAT BADAN MENURUT UMUR) BERDASARKAN KABUPATEN/KOTA DI PROVINSI RIAU, SSGI 2022



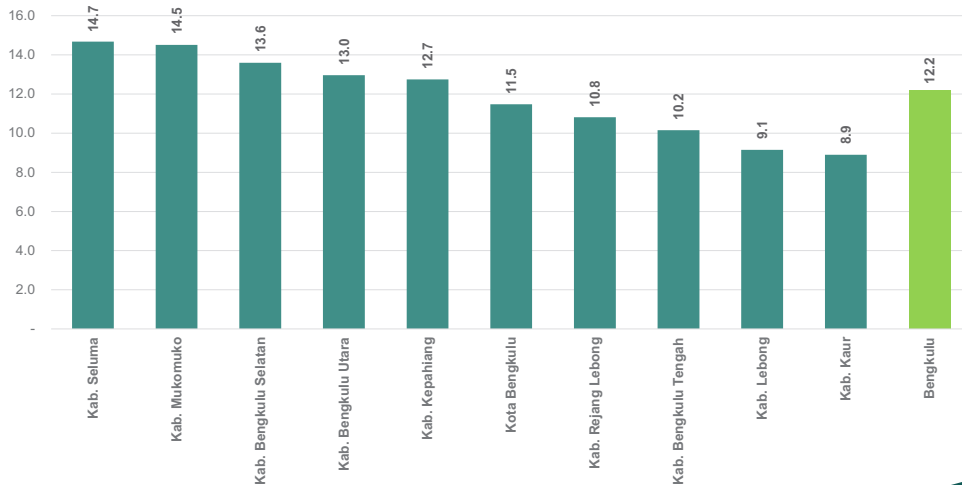
PREVALENSI BALITA *UNDERWEIGHT* (BERAT BADAN MENURUT UMUR) BERDASARKAN KABUPATEN/KOTA DI PROVINSI JAMBI, SSGI 2022



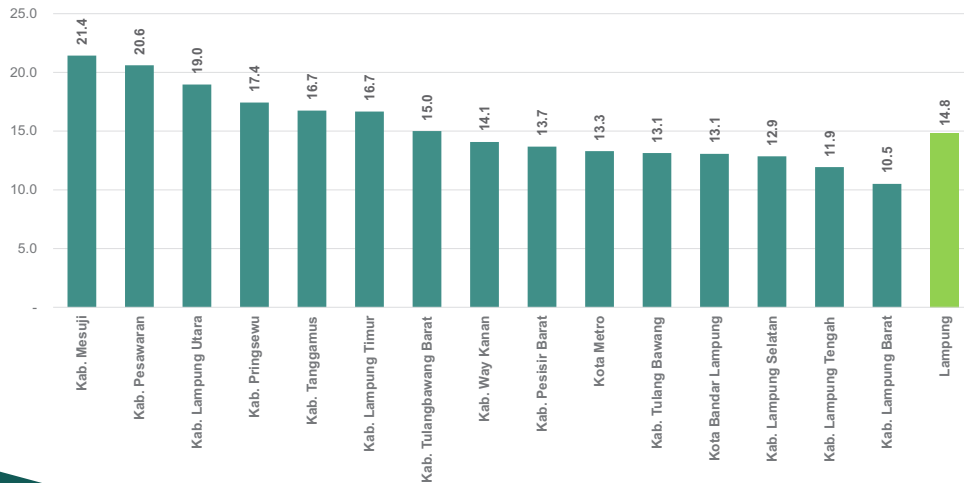
PREVALENSI BALITA *UNDERWEIGHT* (BERAT BADAN MENURUT UMUR) BERDASARKAN KABUPATEN/KOTA DI PROVINSI SUMATERA SELATAN, SSGI 2022



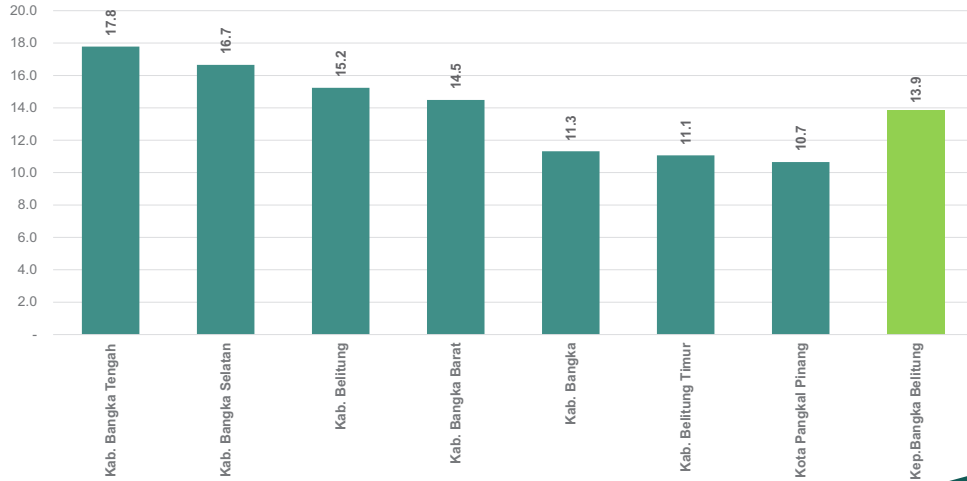
PREVALENSI BALITA *UNDERWEIGHT* (BERAT BADAN MENURUT UMUR) BERDASARKAN KABUPATEN/KOTA DI PROVINSI BENGKULU, SSGI 2022



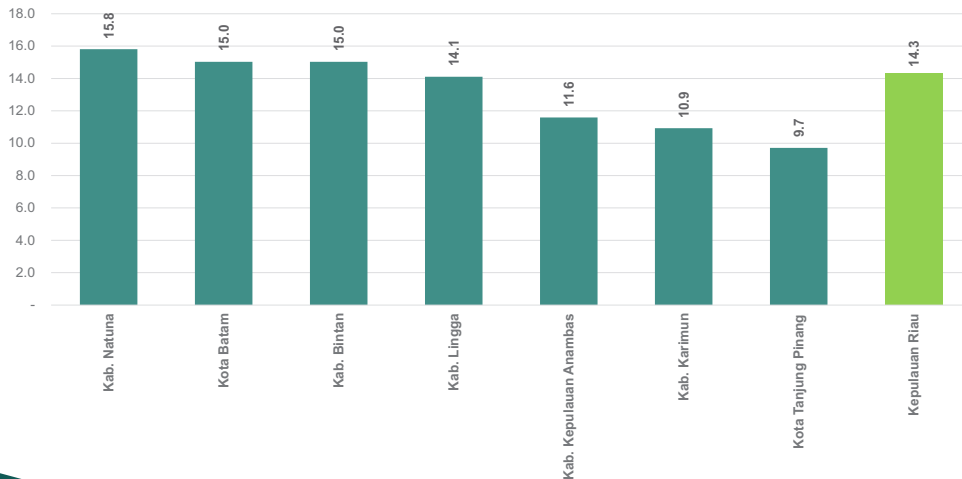
PREVALENSI BALITA *UNDERWEIGHT* (BERAT BADAN MENURUT UMUR) BERDASARKAN KABUPATEN/KOTA DI PROVINSI LAMPUNG, SSGI 2022



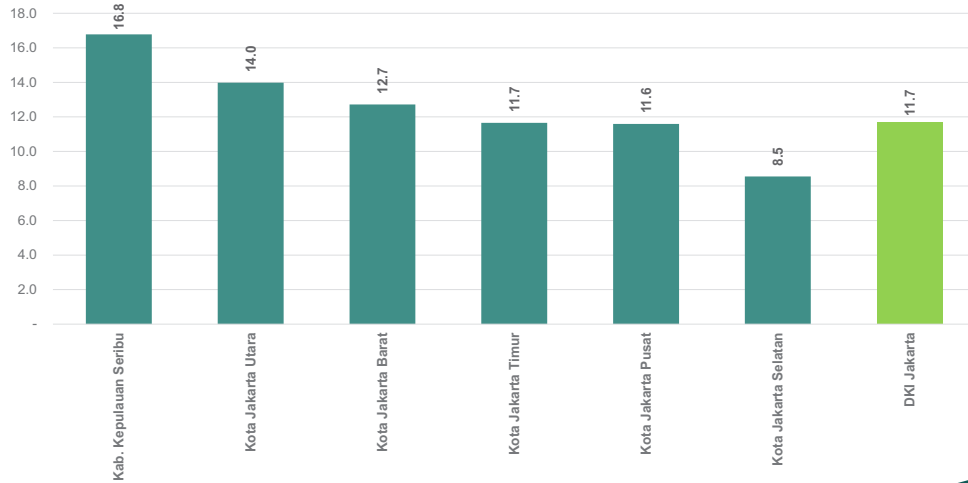
PREVALENSI BALITA *UNDERWEIGHT* (BERAT BADAN MENURUT UMUR)
BERDASARKAN KABUPATEN/KOTA DI PROVINSI KEP. BANGKA BELITUNG,
SSGI 2022



PREVALENSI BALITA *UNDERWEIGHT* (BERAT BADAN MENURUT UMUR) BERDASARKAN KABUPATEN/KOTA DI PROVINSI KEP. RIAU, SSGI 2022



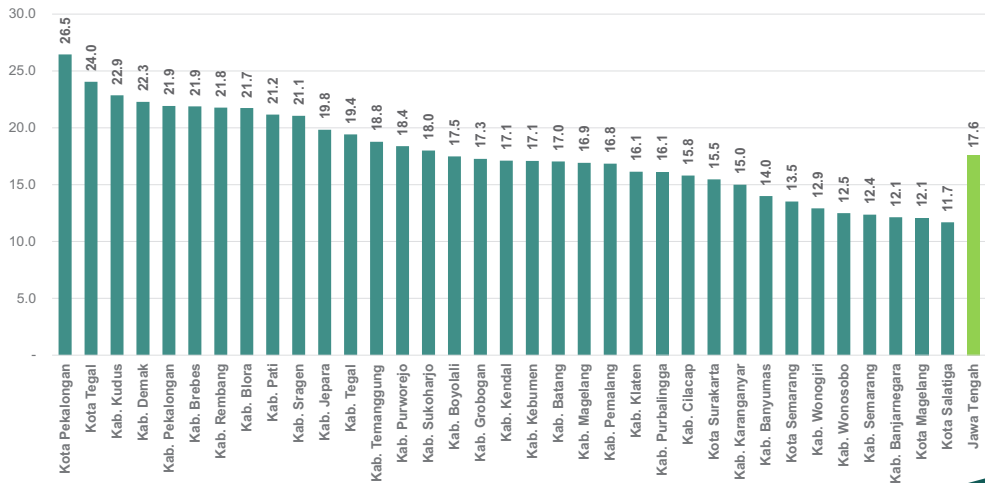
PREVALENSI BALITA *UNDERWEIGHT* (BERAT BADAN MENURUT UMUR) BERDASARKAN KABUPATEN/KOTA DI PROVINSI DKI JAKARTA, SSGI 2022



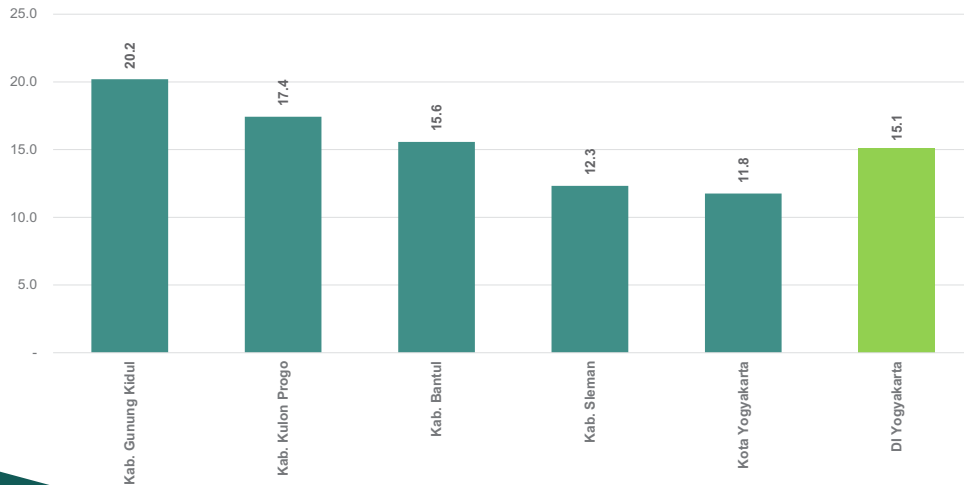
PREVALENSI BALITA *UNDERWEIGHT* (BERAT BADAN MENURUT UMUR) BERDASARKAN KABUPATEN/KOTA DI PROVINSI JAWA BARAT, SSGI 2022



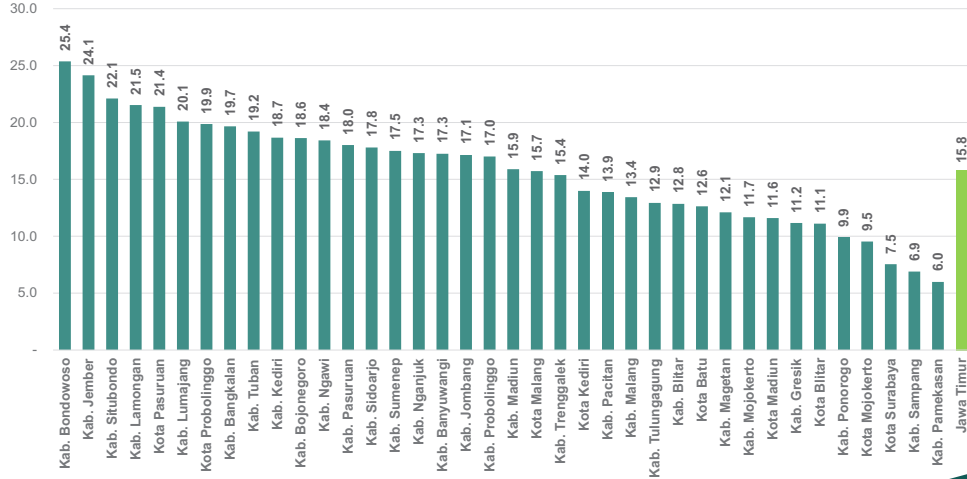
PREVALENSI BALITA *UNDERWEIGHT* (BERAT BADAN MENURUT UMUR) BERDASARKAN KABUPATEN/KOTA DI PROVINSI JAWA TENGAH, SSGI 2022



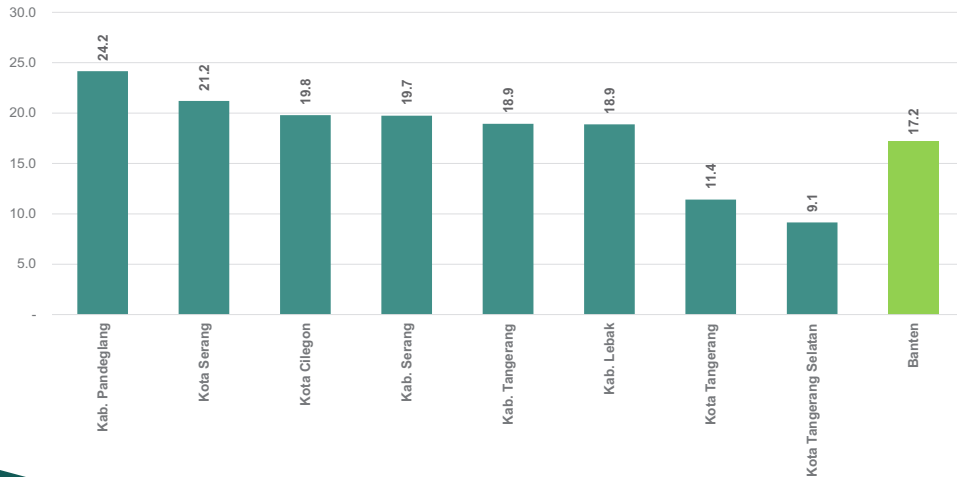
PREVALENSI BALITA *UNDERWEIGHT* (BERAT BADAN MENURUT UMUR)
BERDASARKAN KABUPATEN/KOTA DI PROVINSI DI YOGYAKARTA, SSGI 2022



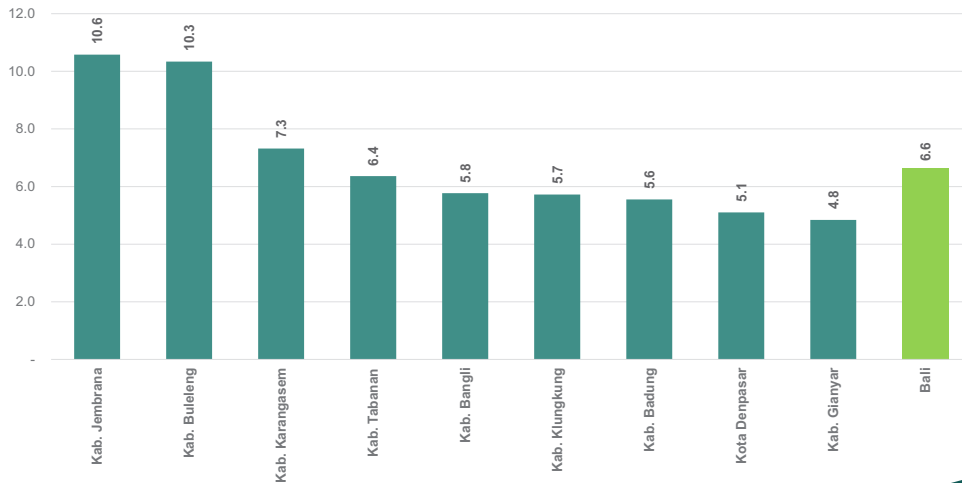
PREVALENSI BALITA *UNDERWEIGHT* (BERAT BADAN MENURUT UMUR) BERDASARKAN KABUPATEN/KOTA DI PROVINSI JAWA TIMUR, SSGI 2022



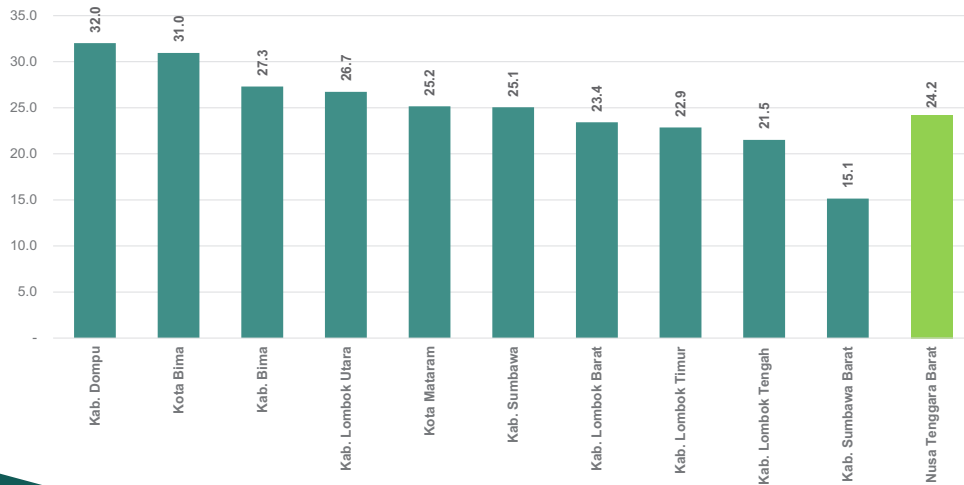
PREVALENSI BALITA *UNDERWEIGHT* (BERAT BADAN MENURUT UMUR) BERDASARKAN KABUPATEN/KOTA DI PROVINSI BANTEN, SSGI 2022



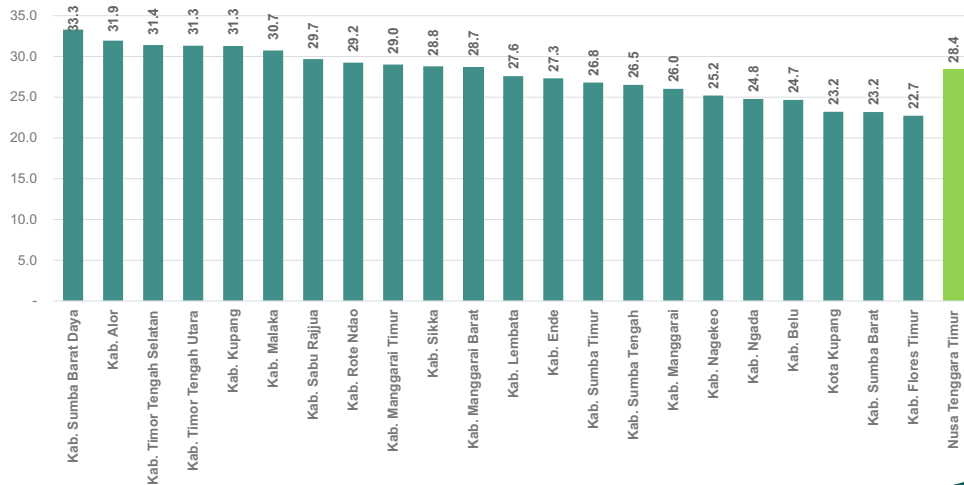
PREVALENSI BALITA *UNDERWEIGHT* (BERAT BADAN MENURUT UMUR) BERDASARKAN KABUPATEN/KOTA DI PROVINSI BALI, SSGI 2022



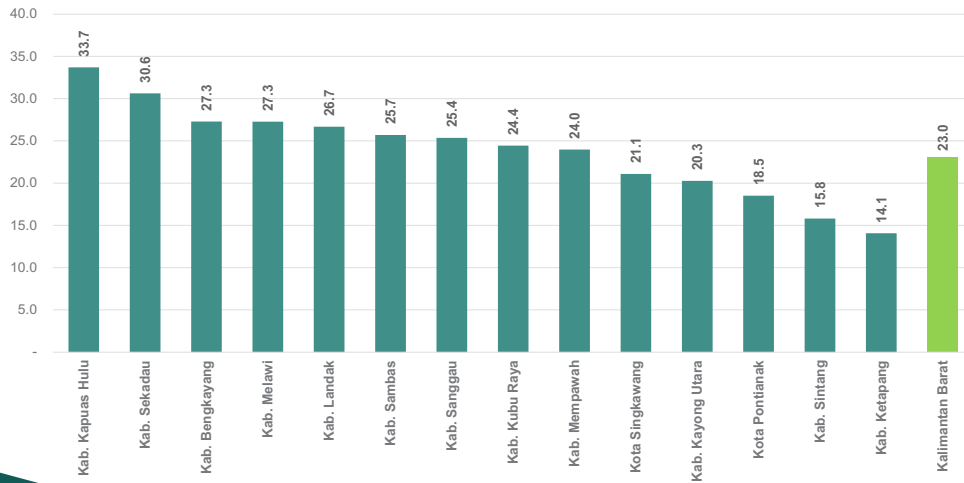
PREVALENSI BALITA *UNDERWEIGHT* (BERAT BADAN MENURUT UMUR) BERDASARKAN KABUPATEN/KOTA DI PROVINSI NTB, SSGI 2022



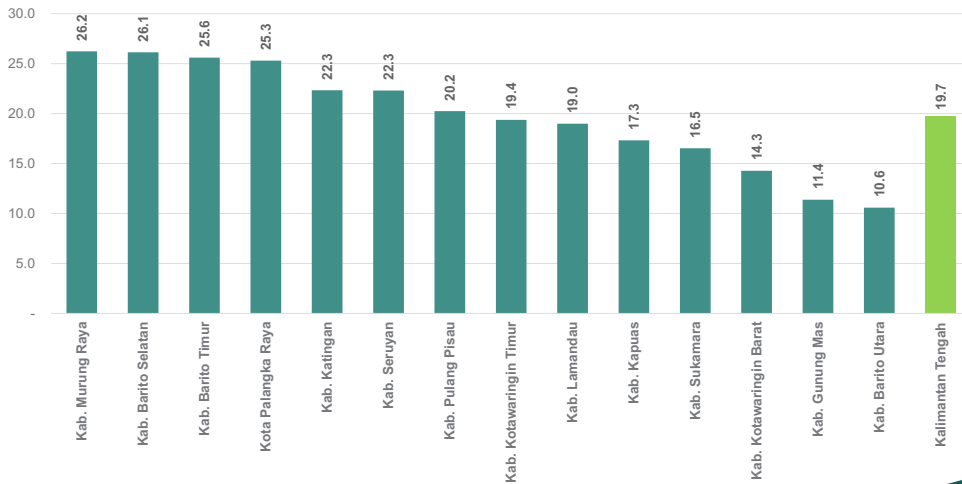
PREVALENSI BALITA *UNDERWEIGHT* (BERAT BADAN MENURUT UMUR) BERDASARKAN KABUPATEN/KOTA DI PROVINSI NTT, SSGI 2022



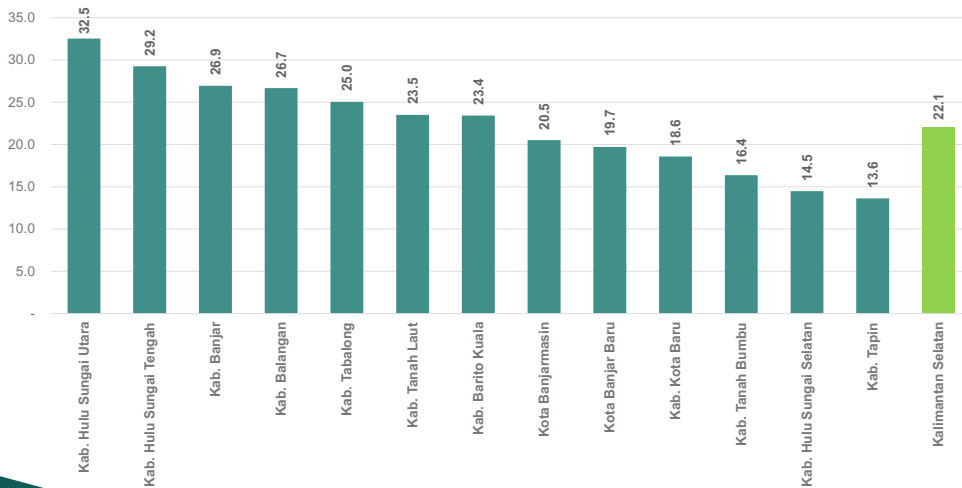
PREVALENSI BALITA *UNDERWEIGHT* (BERAT BADAN MENURUT UMUR) BERDASARKAN KABUPATEN/KOTA DI PROVINSI KALIMANTAN BARAT, SSGI 2022



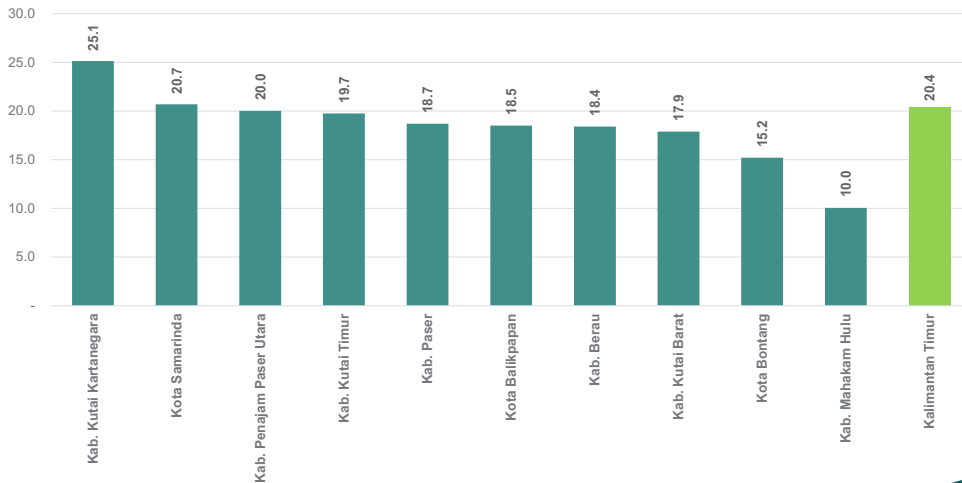
PREVALENSI BALITA *UNDERWEIGHT* (BERAT BADAN MENURUT UMUR) BERDASARKAN KABUPATEN/KOTA DI PROVINSI KALIMANTAN TENGAH, SSGI 2022



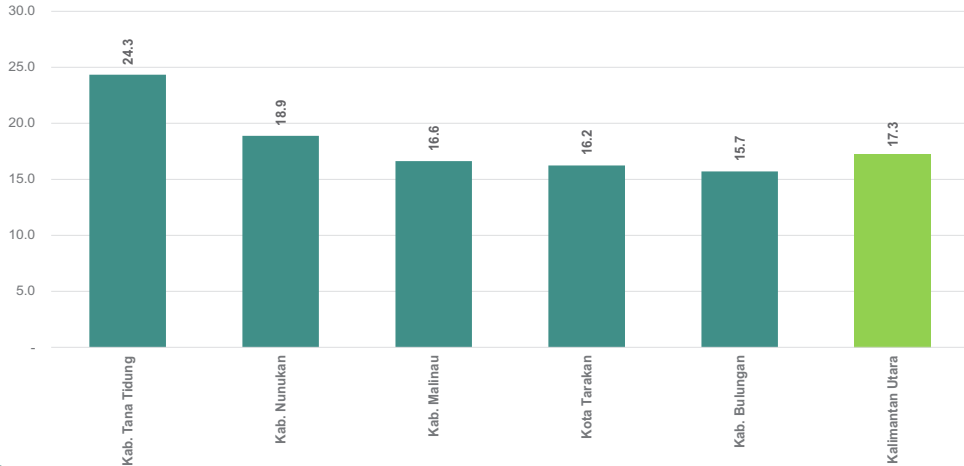
PREVALENSI BALITA *UNDERWEIGHT* (BERAT BADAN MENURUT UMUR) BERDASARKAN KABUPATEN/KOTA DI PROVINSI KALIMANTAN SELATAN, SSGI 2022



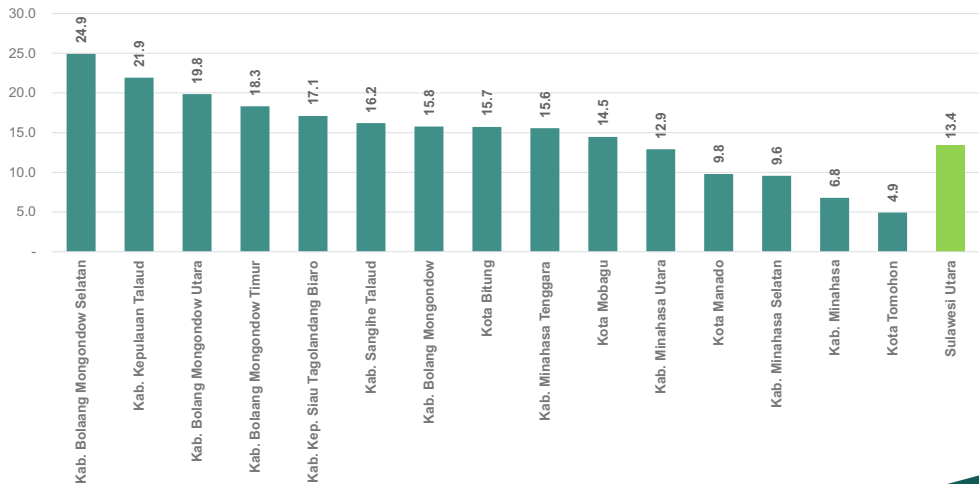
PREVALENSI BALITA *UNDERWEIGHT* (BERAT BADAN MENURUT UMUR) BERDASARKAN KABUPATEN/KOTA DI PROVINSI KALIMANTAN TIMUR, SSGI 2022



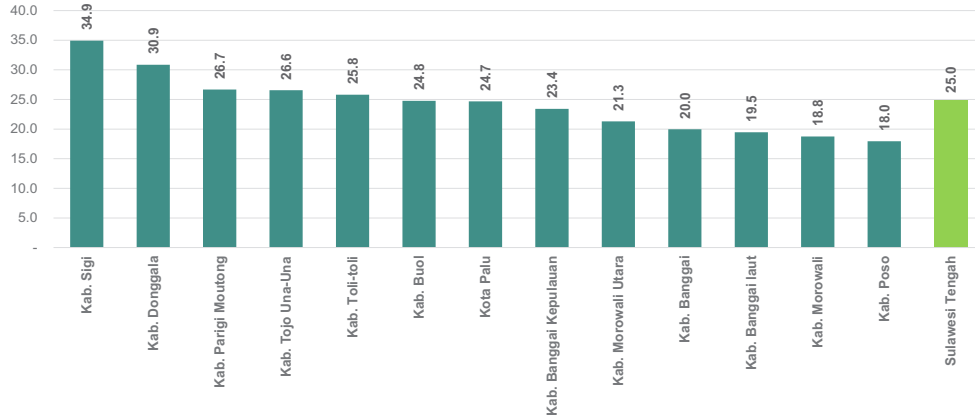
PREVALENSI BALITA *UNDERWEIGHT* (BERAT BADAN MENURUT UMUR)
BERDASARKAN KABUPATEN/KOTA DI PROVINSI KALIMANTAN UTARA, SSGI 2022



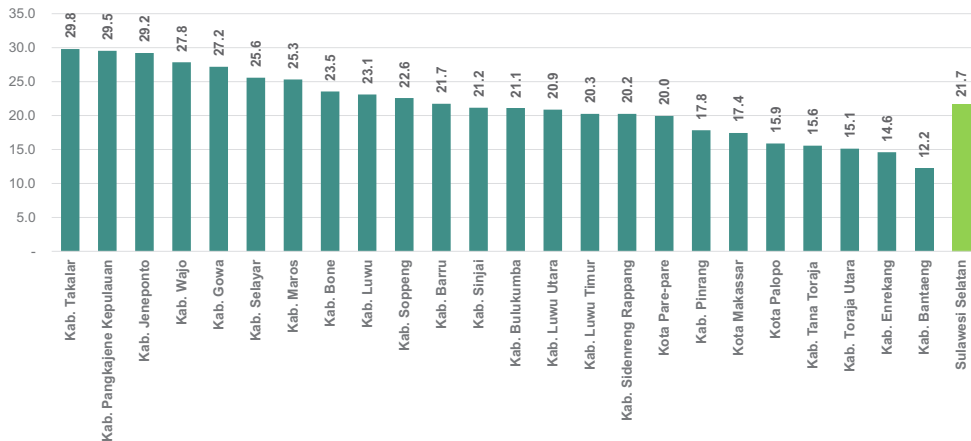
PREVALENSI BALITA *UNDERWEIGHT* (BERAT BADAN MENURUT UMUR) BERDASARKAN KABUPATEN/KOTA DI PROVINSI SULAWESI UTARA, SSGI 2022



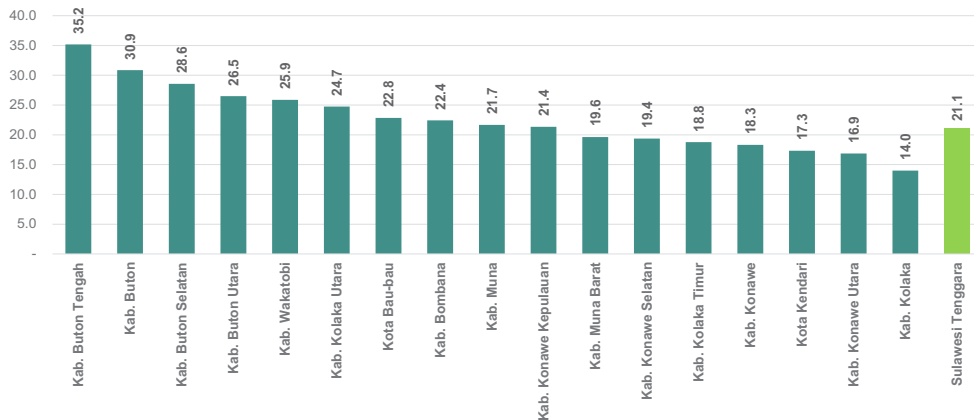
PREVALENSI BALITA *UNDERWEIGHT* (BERAT BADAN MENURUT UMUR)
BERDASARKAN KABUPATEN/KOTA DI PROVINSI SULAWESI TENGAH, SSGI 2022



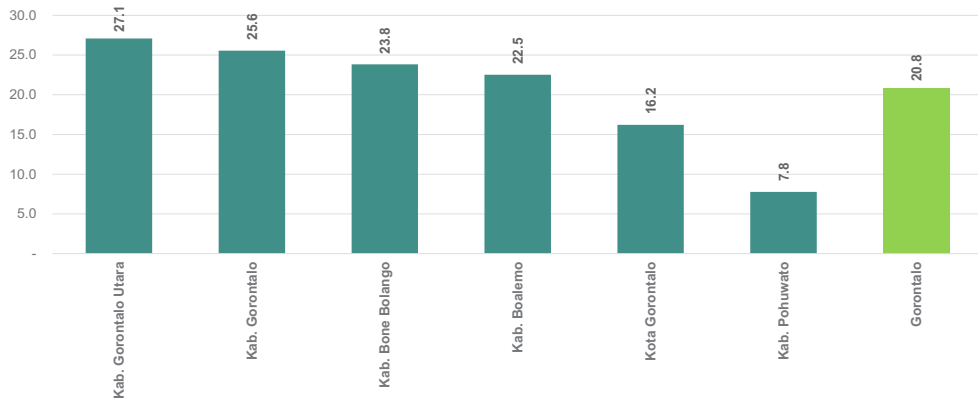
PREVALENSI BALITA *UNDERWEIGHT* (BERAT BADAN MENURUT UMUR) BERDASARKAN KABUPATEN/KOTA DI PROVINSI SULAWESI SELATAN, SSGI 2022



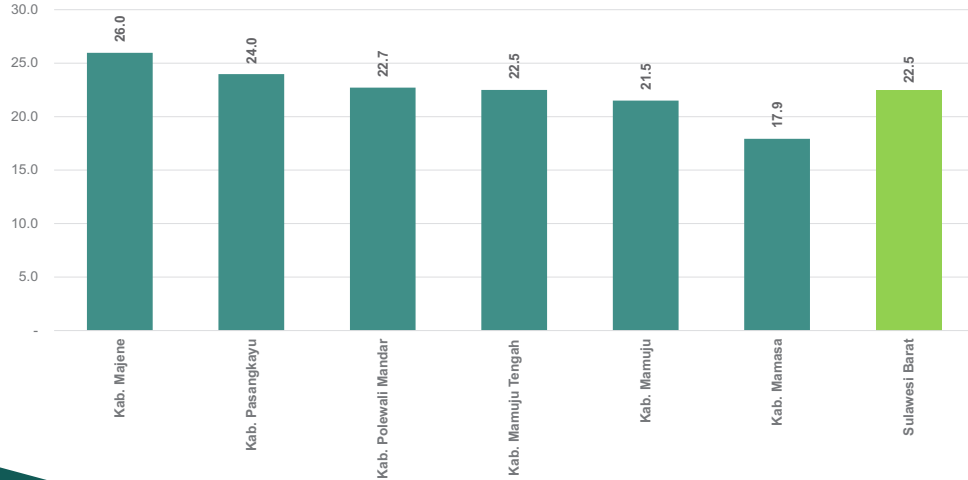
PREVALENSI BALITA *UNDERWEIGHT* (BERAT BADAN MENURUT UMUR) BERDASARKAN KABUPATEN/KOTA DI PROVINSI SULAWESI TENGGARA, SSGI 2022



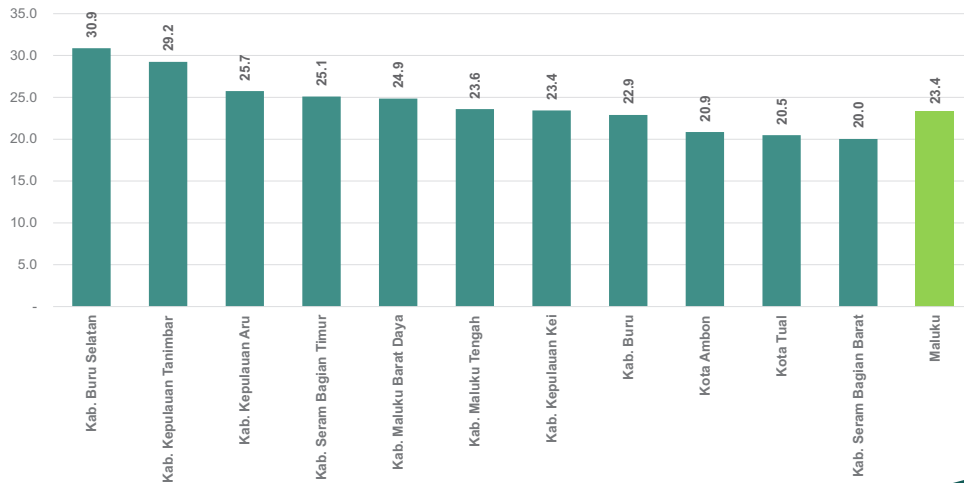
PREVALENSI BALITA *UNDERWEIGHT* (BERAT BADAN MENURUT UMUR)
BERDASARKAN KABUPATEN/KOTA DI PROVINSI GORONTALO, SSGI 2022



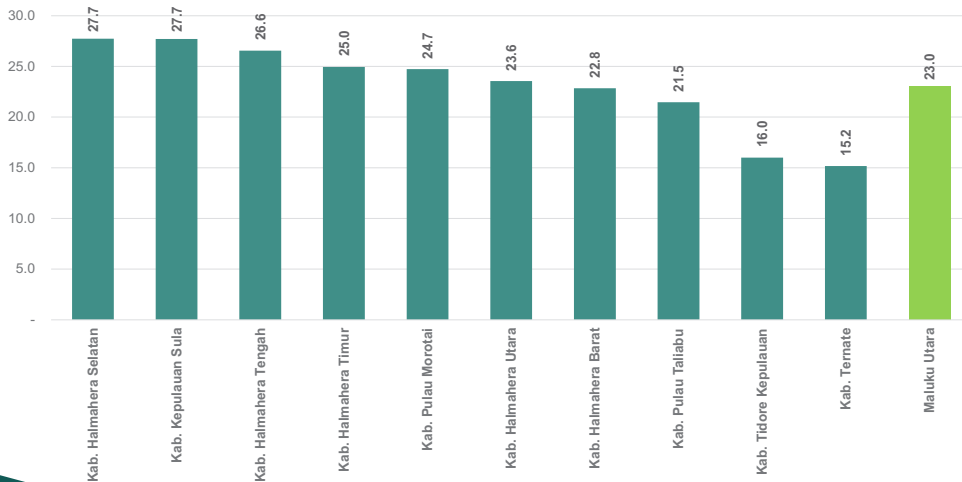
PREVALENSI BALITA *UNDERWEIGHT* (BERAT BADAN MENURUT UMUR)
BERDASARKAN KABUPATEN/KOTA DI PROVINSI SULAWESI BARAT, SSGI 2022



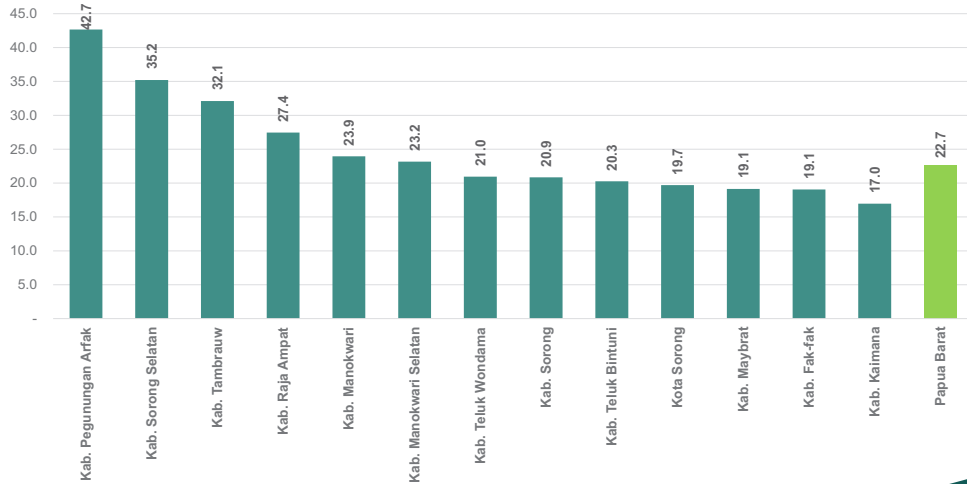
PREVALENSI BALITA *UNDERWEIGHT* (BERAT BADAN MENURUT UMUR) BERDASARKAN KABUPATEN/KOTA DI PROVINSI MALUKU, SSGI 2022



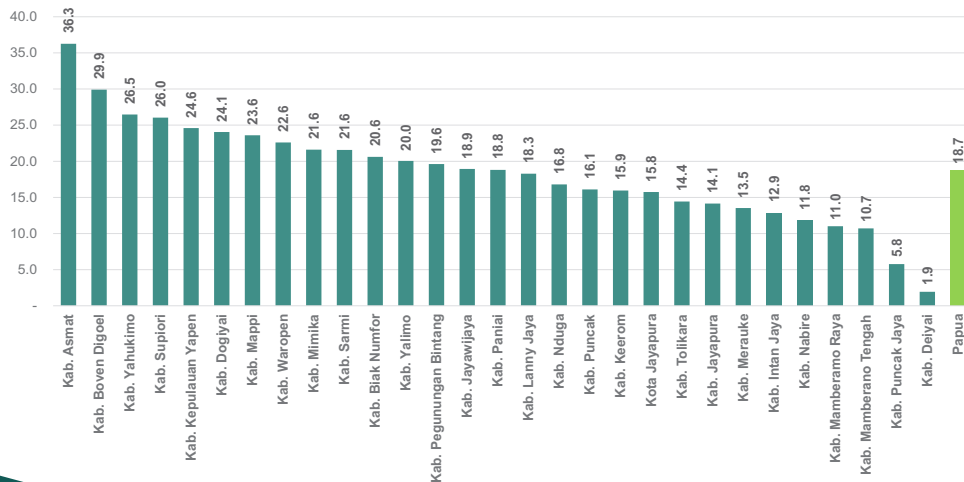
PREVALENSI BALITA *UNDERWEIGHT* (BERAT BADAN MENURUT UMUR) BERDASARKAN KABUPATEN/KOTA DI PROVINSI MALUKU UTARA, SSGI 2022



PREVALENSI BALITA *UNDERWEIGHT* (BERAT BADAN MENURUT UMUR) BERDASARKAN KABUPATEN/KOTA DI PROVINSI PAPUA BARAT, SSGI 2022



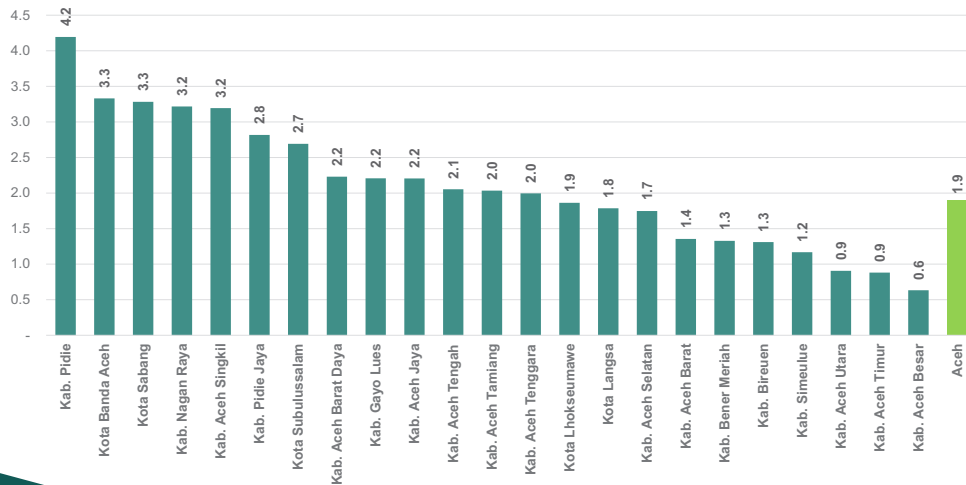
PREVALENSI BALITA *UNDERWEIGHT* (BERAT BADAN MENURUT UMUR) BERDASARKAN KABUPATEN/KOTA DI PROVINSI PAPUA, SSGI 2022



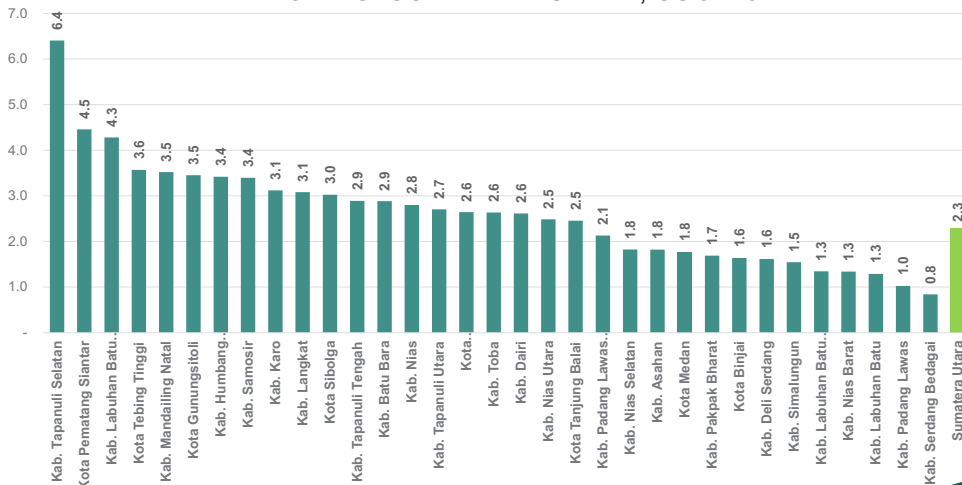


Angka Overweight Tingkat Kabupaten/Kota

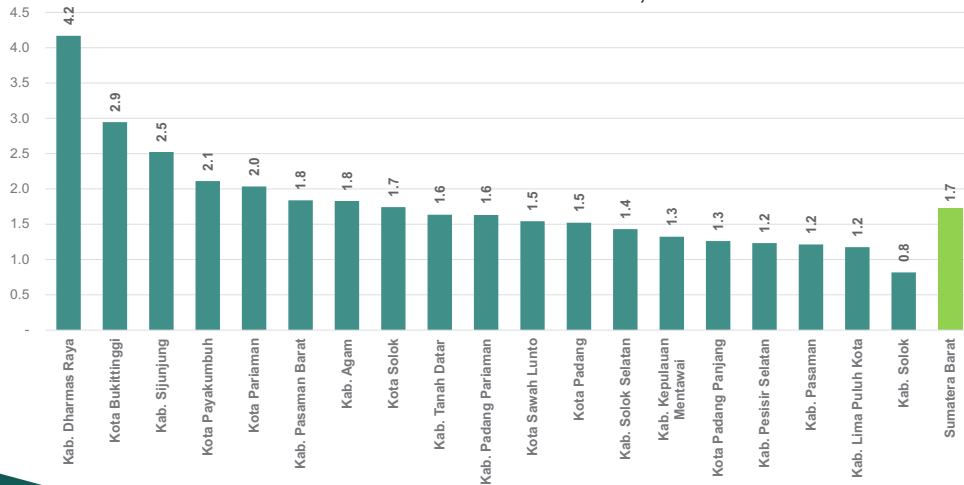
PREVALENSI BALITA *OVERWEIGHT* (BERAT BADAN MENURUT TINGGI BADAN) BERDASARKAN KABUPATEN/KOTA DI PROVINSI ACEH, SSGI 2022



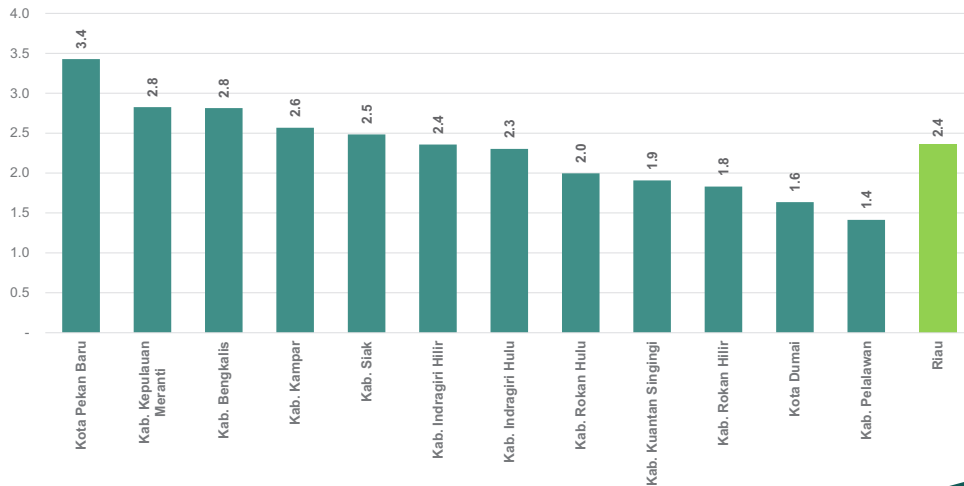
PREVALENSI BALITA *OVERWEIGHT* (BERAT BADAN MENURUT TINGGI BADAN) BERDASARKAN KABUPATEN/KOTA DI PROVINSI SUMATERA UTARA, SSGI 2022



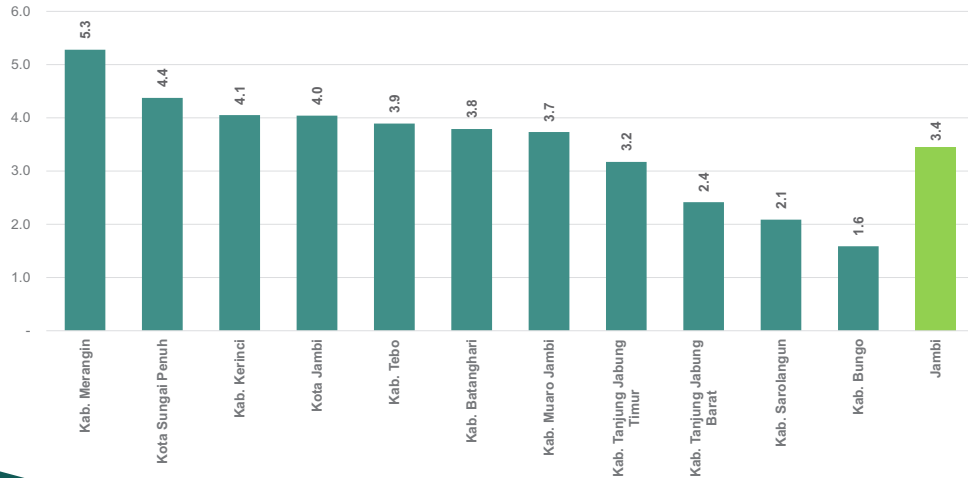
PREVALENSI BALITA *OVERWEIGHT* (BERAT BADAN MENURUT TINGGI BADAN) BERDASARKAN KABUPATEN/KOTA DI PROVINSI SUMATERA BARAT, SSGI 2022



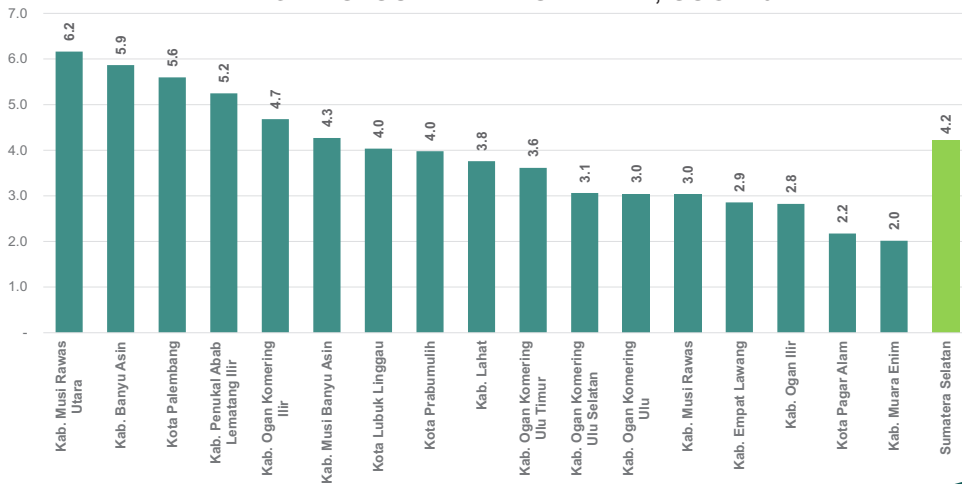
PREVALENSI BALITA *OVERWEIGHT* (BERAT BADAN MENURUT TINGGI BADAN) BERDASARKAN KABUPATEN/KOTA DI PROVINSI RIAU, SSGI 2022



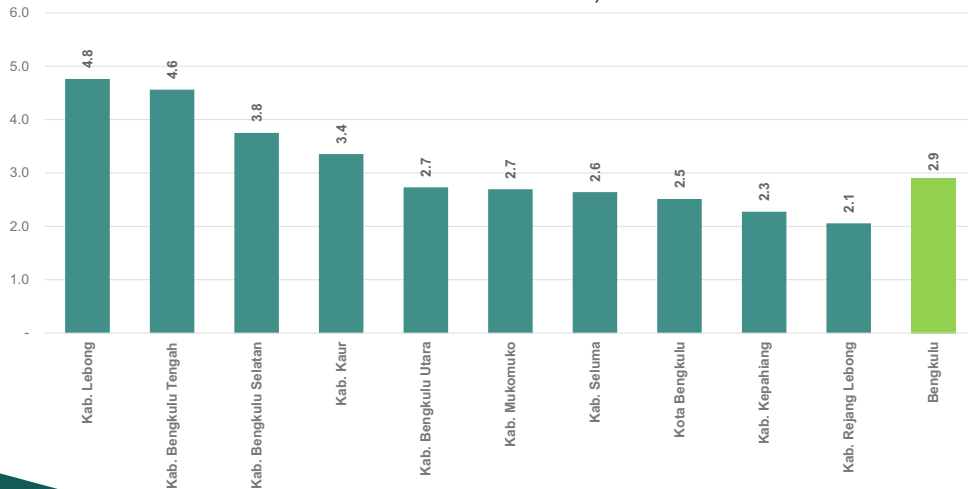
PREVALENSI BALITA *OVERWEIGHT* (BERAT BADAN MENURUT TINGGI BADAN) BERDASARKAN KABUPATEN/KOTA DI PROVINSI JAMBI, SSGI 2022



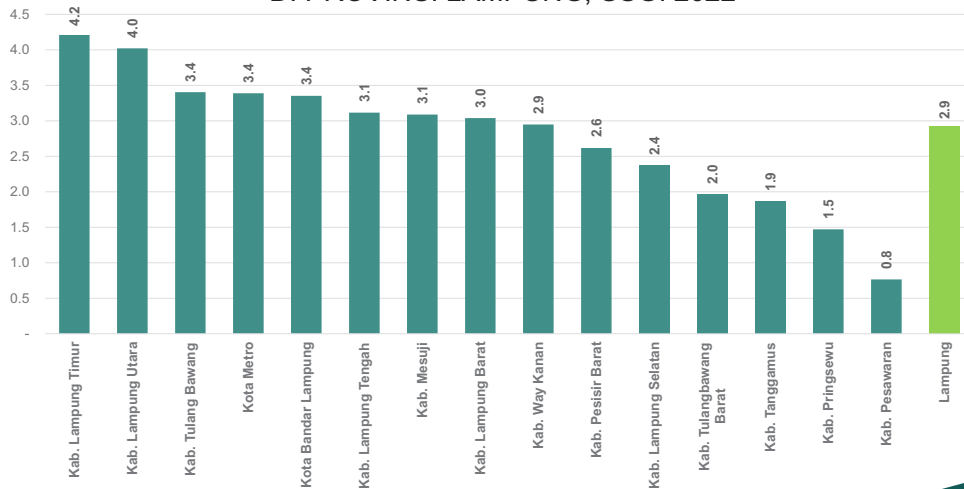
PREVALENSI BALITA *OVERWEIGHT* (BERAT BADAN MENURUT TINGGI BADAN) BERDASARKAN KABUPATEN/KOTA DI PROVINSI SUMATERA SELATAN, SSGI 2022



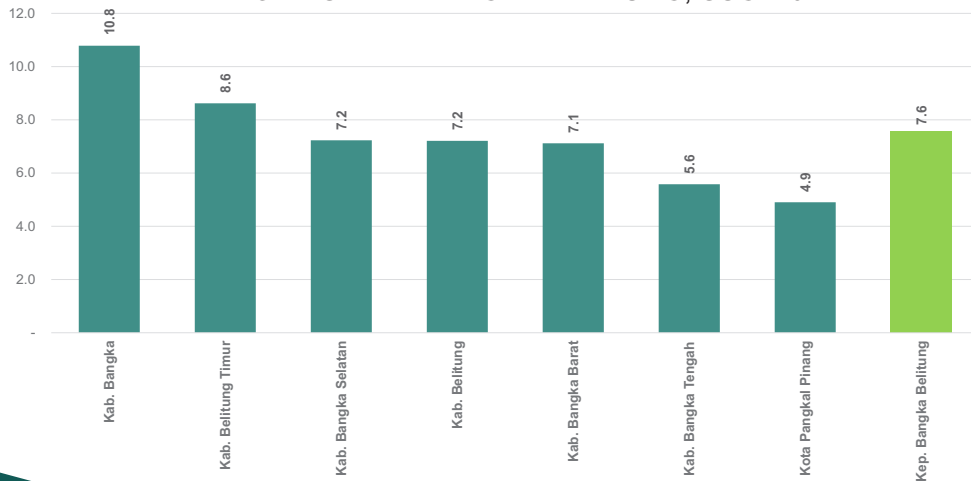
PREVALENSI BALITA *OVERWEIGHT* (BERAT BADAN MENURUT TINGGI BADAN) BERDASARKAN KABUPATEN/KOTA DI PROVINSI BENGKULU, SSGI 2022



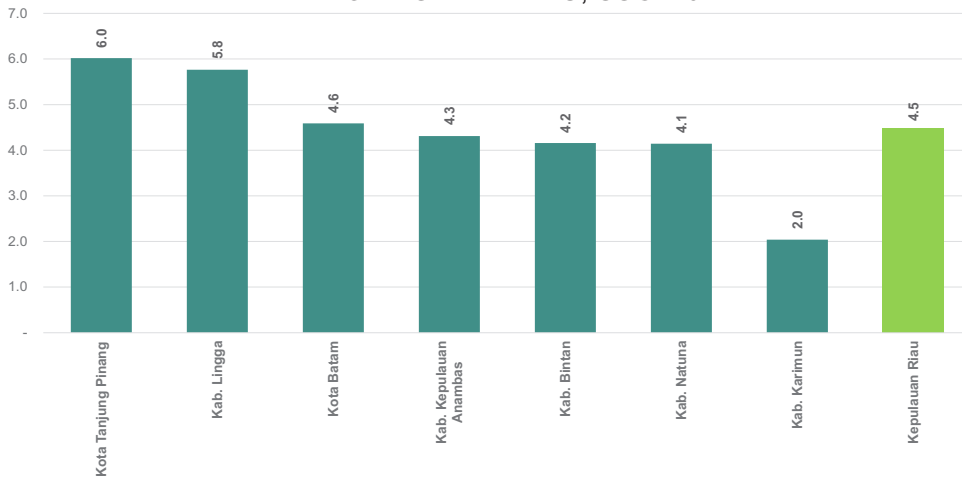
PREVALENSI BALITA *OVERWEIGHT* (BERAT BADAN MENURUT TINGGI BADAN) BERDASARKAN KABUPATEN/KOTA DI PROVINSI LAMPUNG, SSGI 2022



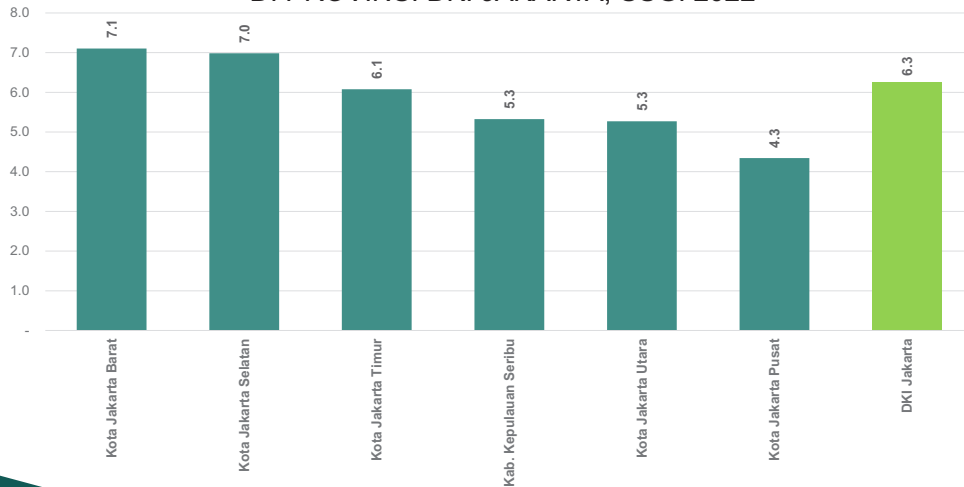
PREVALENSI BALITA *OVERWEIGHT* (BERAT BADAN MENURUT TINGGI BADAN) BERDASARKAN KABUPATEN/KOTA DI PROVINSI KEP. BANGKA BELITUNG, SSGI 2022



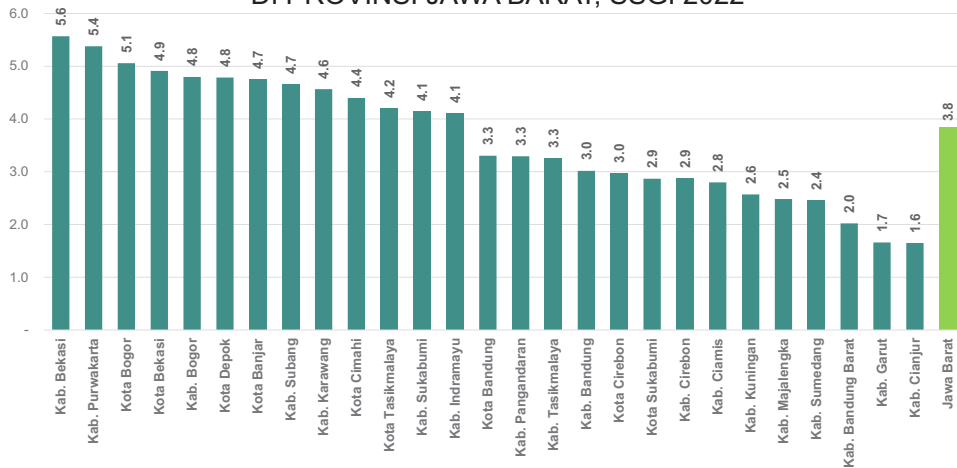
PREVALENSI BALITA *OVERWEIGHT* (BERAT BADAN MENURUT TINGGI BADAN) BERDASARKAN KABUPATEN/KOTA DI PROVINSI KEP. RIAU, SSGI 2022



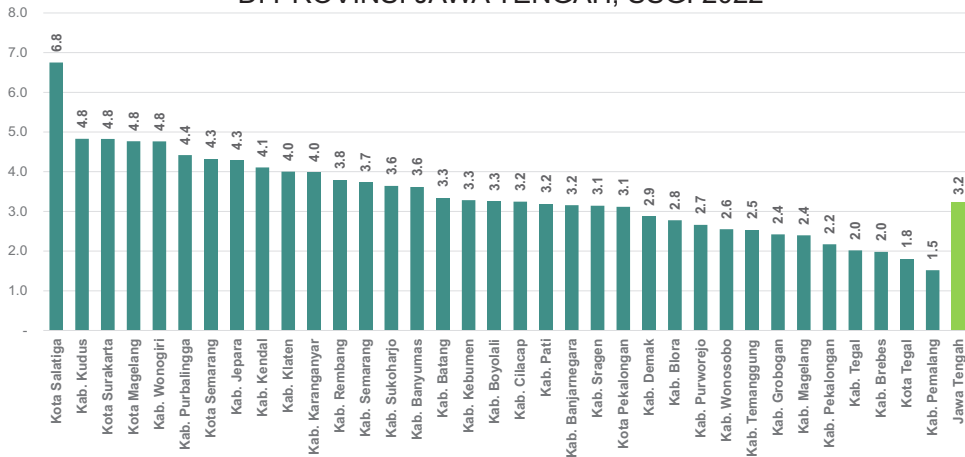
PREVALENSI BALITA *OVERWEIGHT* (BERAT BADAN MENURUT TINGGI BADAN) BERDASARKAN KABUPATEN/KOTA DI PROVINSI DKI JAKARTA, SSGI 2022



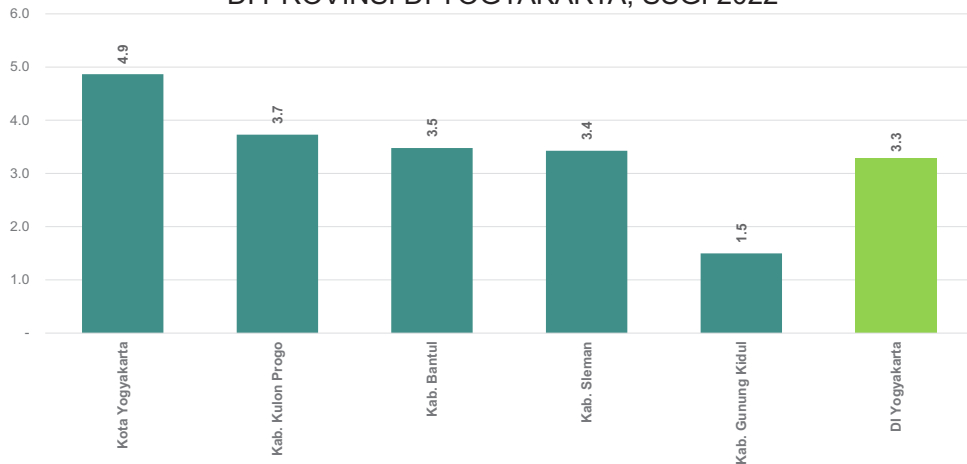
PREVALENSI BALITA *OVERWEIGHT* (BERAT BADAN MENURUT TINGGI BADAN) BERDASARKAN KABUPATEN/KOTA DI PROVINSI JAWA BARAT, SSGI 2022



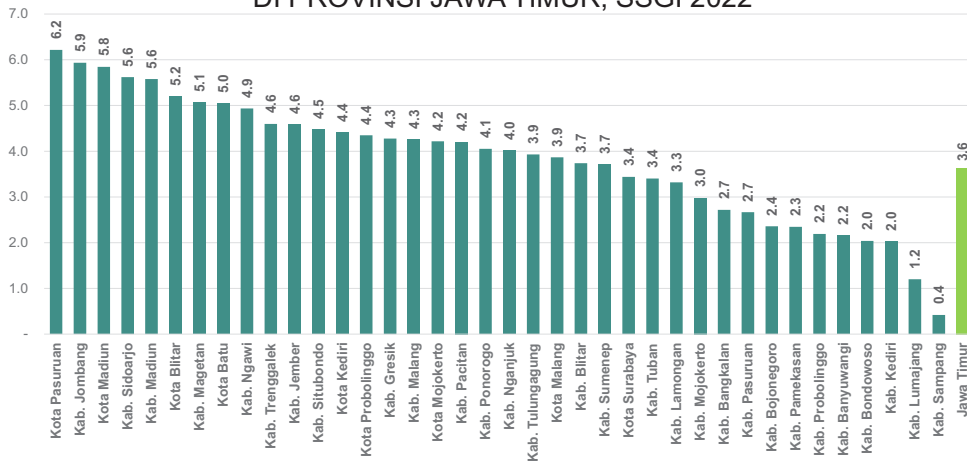
PREVALENSI BALITA *OVERWEIGHT* (BERAT BADAN MENURUT TINGGI BADAN) BERDASARKAN KABUPATEN/KOTA DI PROVINSI JAWA TENGAH, SSGI 2022



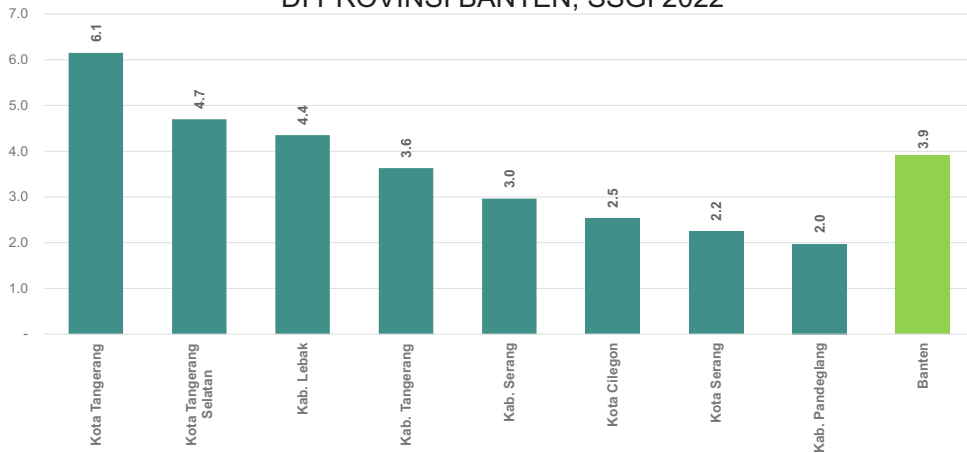
PREVALENSI BALITA *OVERWEIGHT* (BERAT BADAN MENURUT TINGGI BADAN) BERDASARKAN KABUPATEN/KOTA DI PROVINSI DI YOGYAKARTA, SSGI 2022



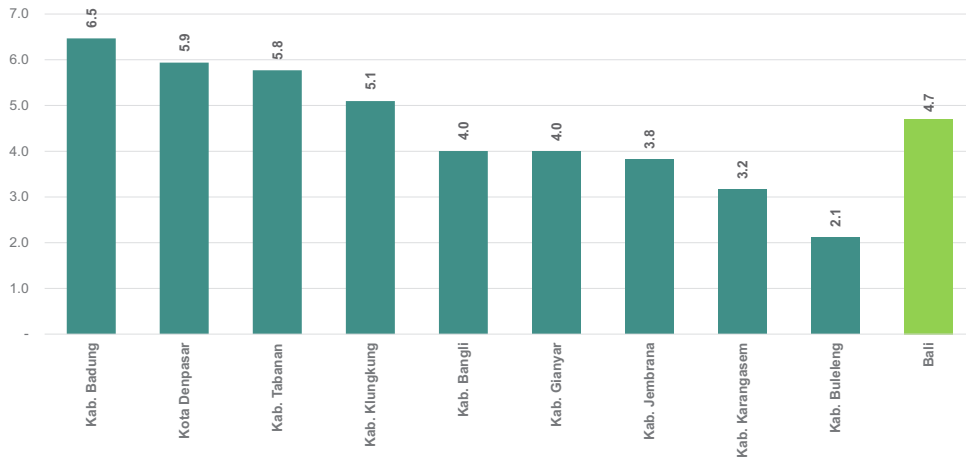
PREVALENSI BALITA *OVERWEIGHT* (BERAT BADAN MENURUT TINGGI BADAN) BERDASARKAN KABUPATEN/KOTA DI PROVINSI JAWA TIMUR, SSGI 2022



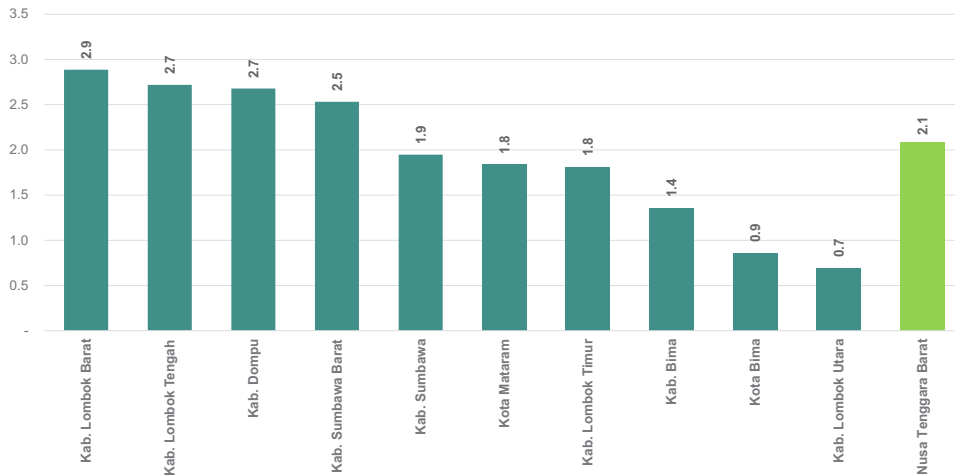
PREVALENSI BALITA *OVERWEIGHT* (BERAT BADAN MENURUT TINGGI BADAN) BERDASARKAN KABUPATEN/KOTA DI PROVINSI BANTEN, SSGI 2022



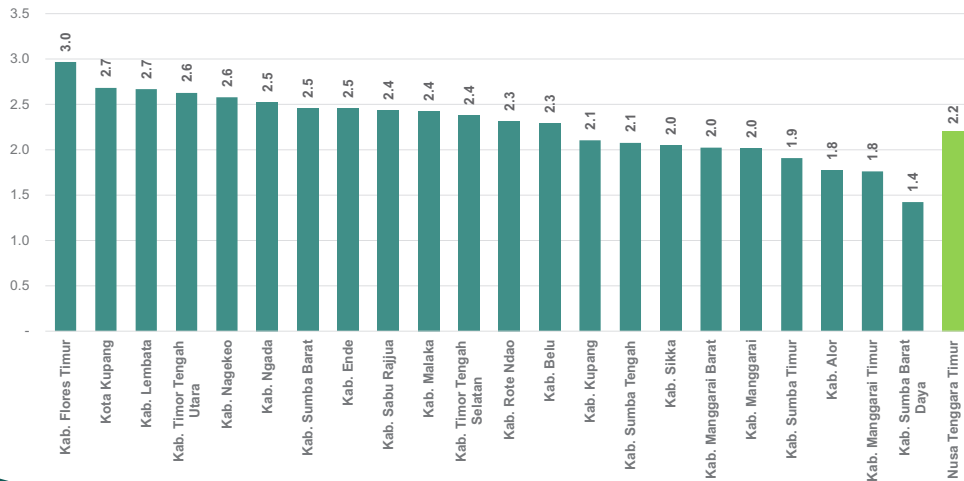
PREVALENSI BALITA *OVERWEIGHT* (BERAT BADAN MENURUT TINGGI BADAN) BERDASARKAN KABUPATEN/KOTA DI PROVINSI BALI, SSGI 2022



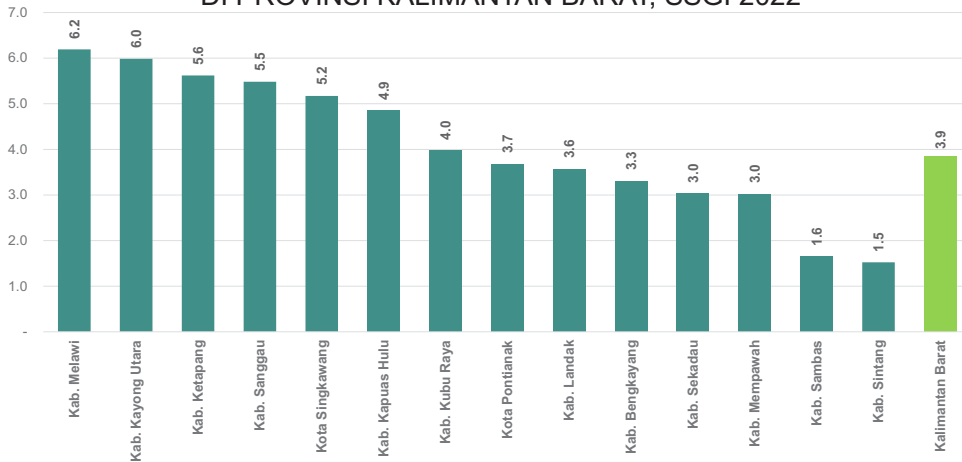
PREVALENSI BALITA *OVERWEIGHT* (BERAT BADAN MENURUT TINGGI BADAN) BERDASARKAN KABUPATEN/KOTA DI PROVINSI NTB, SSGI 2022



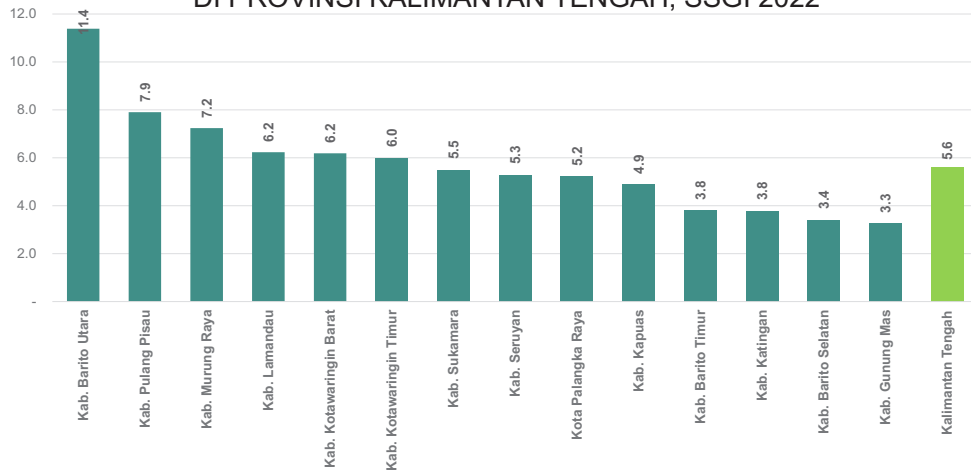
PREVALENSI BALITA *OVERWEIGHT* (BERAT BADAN MENURUT TINGGI BADAN) BERDASARKAN KABUPATEN/KOTA DI PROVINSI NTT, SSGI 2022



PREVALENSI BALITA *OVERWEIGHT* (BERAT BADAN MENURUT TINGGI BADAN) BERDASARKAN KABUPATEN/KOTA DI PROVINSI KALIMANTAN BARAT, SSGI 2022



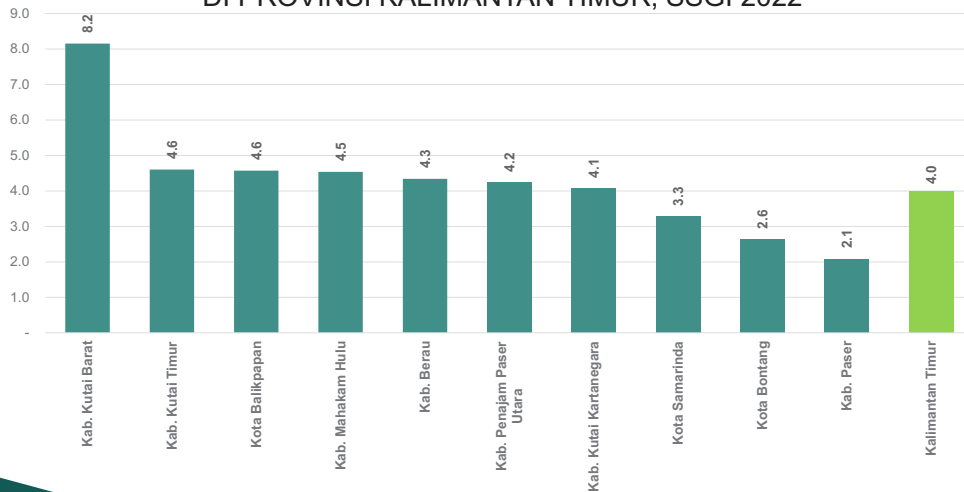
PREVALENSI BALITA *OVERWEIGHT* (BERAT BADAN MENURUT TINGGI BADAN) BERDASARKAN KABUPATEN/KOTA DI PROVINSI KALIMANTAN TENGAH, SSGI 2022



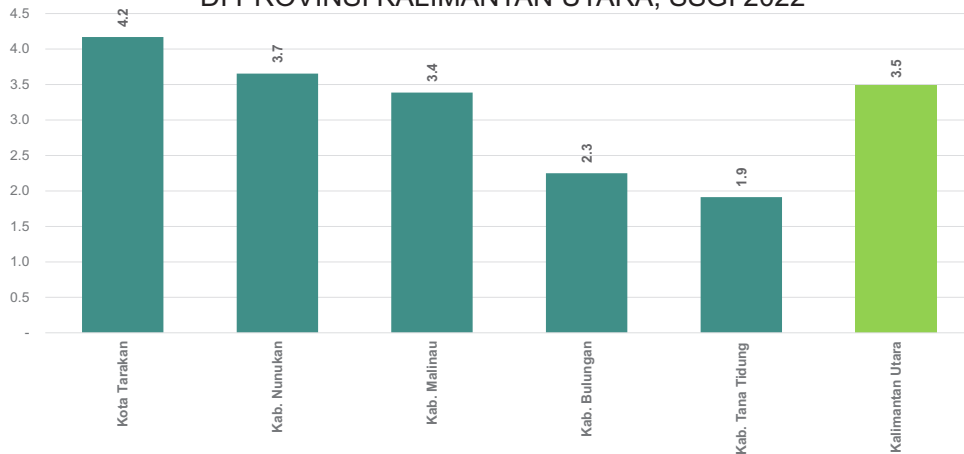
PREVALENSI BALITA *OVERWEIGHT* (BERAT BADAN MENURUT TINGGI BADAN) BERDASARKAN KABUPATEN/KOTA DI PROVINSI KALIMANTAN SELATAN, SSGI 2022



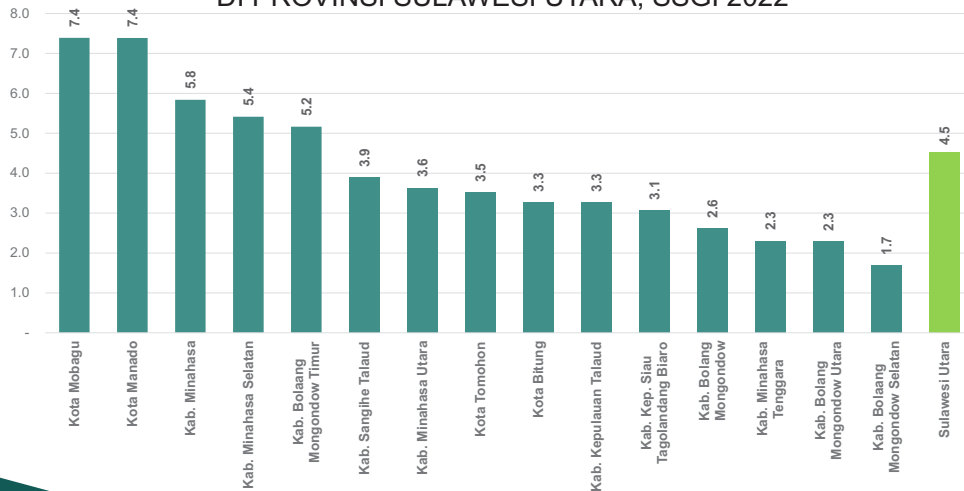
PREVALENSI BALITA *OVERWEIGHT* (BERAT BADAN MENURUT TINGGI BADAN) BERDASARKAN KABUPATEN/KOTA DI PROVINSI KALIMANTAN TIMUR, SSGI 2022



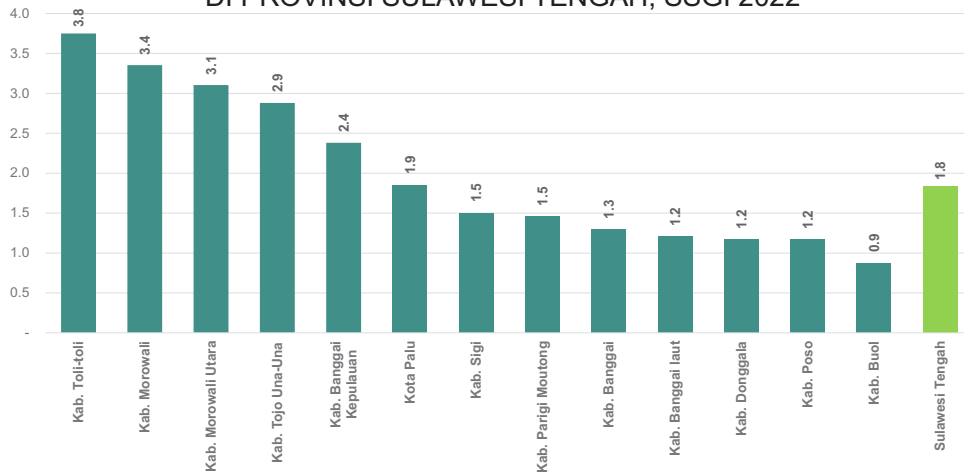
PREVALENSI BALITA *OVERWEIGHT* (BERAT BADAN MENURUT TINGGI BADAN) BERDASARKAN KABUPATEN/KOTA DI PROVINSI KALIMANTAN UTARA, SSGI 2022



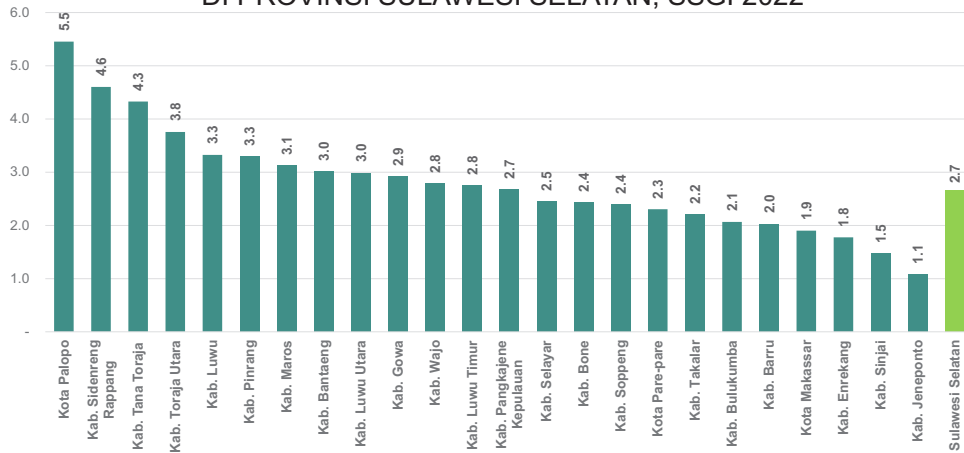
PREVALENSI BALITA *OVERWEIGHT* (BERAT BADAN MENURUT TINGGI BADAN) BERDASARKAN KABUPATEN/KOTA DI PROVINSI SULAWESI UTARA, SSGI 2022



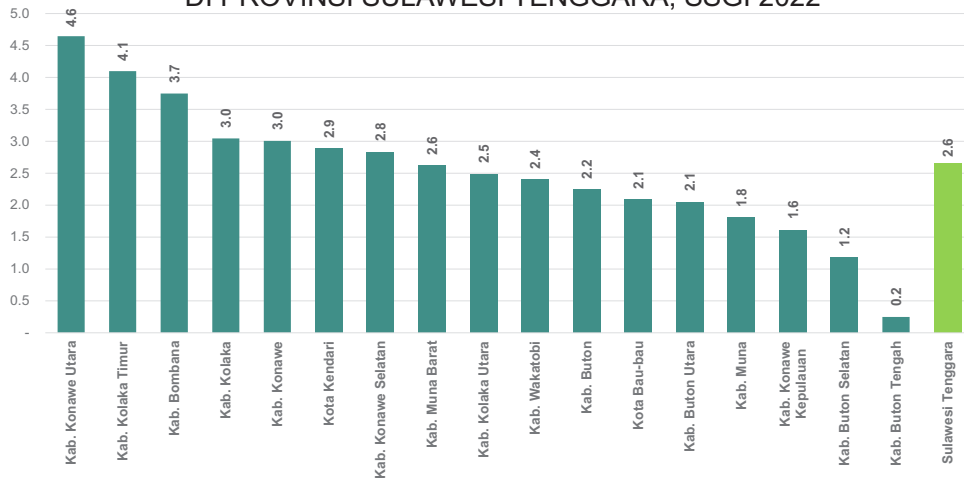
PREVALENSI BALITA *OVERWEIGHT* (BERAT BADAN MENURUT TINGGI BADAN) BERDASARKAN KABUPATEN/KOTA DI PROVINSI SULAWESI TENGAH, SSGI 2022



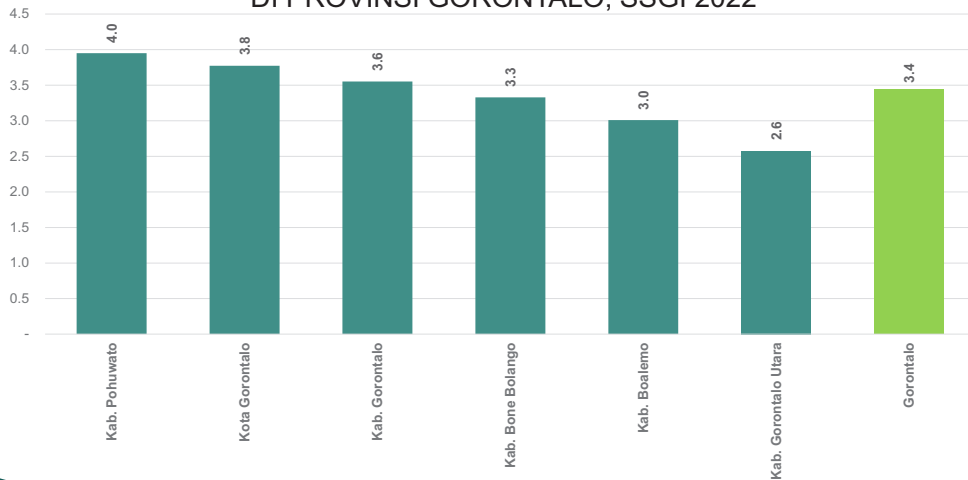
PREVALENSI BALITA *OVERWEIGHT* (BERAT BADAN MENURUT TINGGI BADAN) BERDASARKAN KABUPATEN/KOTA DI PROVINSI SULAWESI SELATAN, SSGI 2022



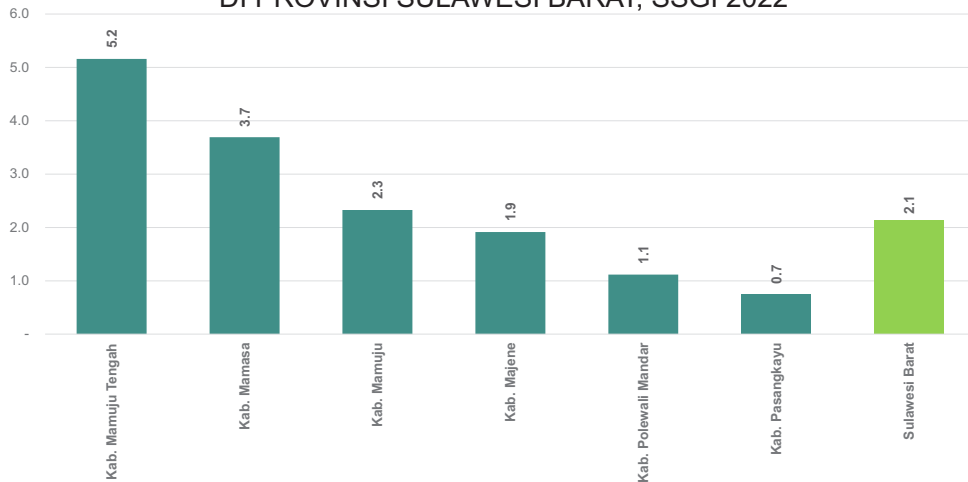
PREVALENSI BALITA *OVERWEIGHT* (BERAT BADAN MENURUT TINGGI BADAN) BERDASARKAN KABUPATEN/KOTA DI PROVINSI SULAWESI TENGGARA, SSGI 2022



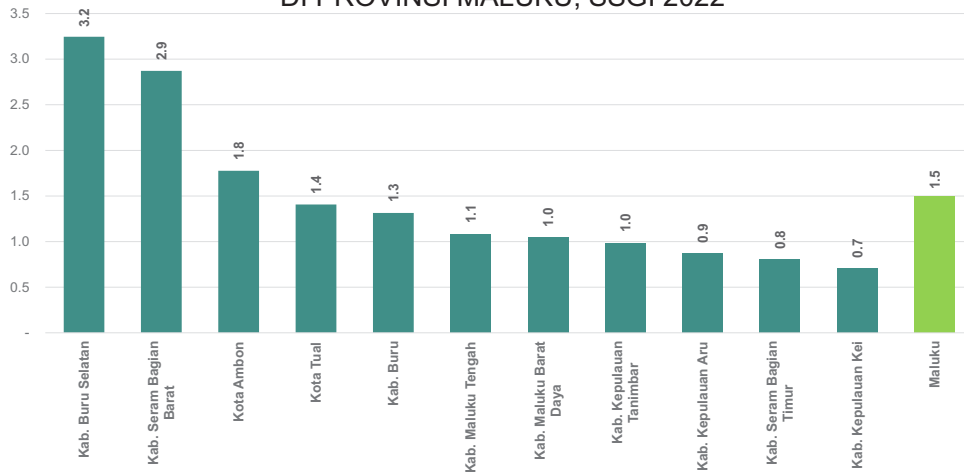
PREVALENSI BALITA *OVERWEIGHT* (BERAT BADAN MENURUT TINGGI BADAN) BERDASARKAN KABUPATEN/KOTA DI PROVINSI GORONTALO, SSGI 2022



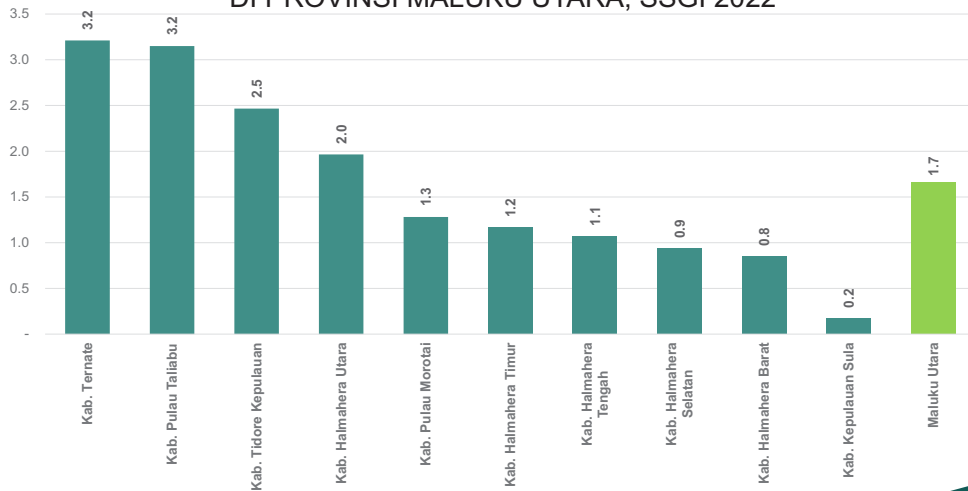
PREVALENSI BALITA *OVERWEIGHT* (BERAT BADAN MENURUT TINGGI BADAN) BERDASARKAN KABUPATEN/KOTA DI PROVINSI SULAWESI BARAT, SSGI 2022



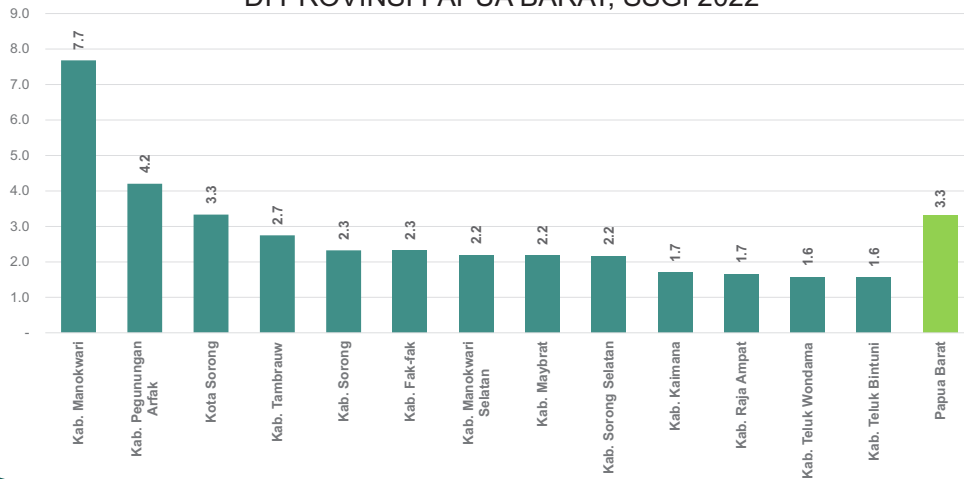
PREVALENSI BALITA *OVERWEIGHT* (BERAT BADAN MENURUT TINGGI BADAN) BERDASARKAN KABUPATEN/KOTA DI PROVINSI MALUKU, SSGI 2022



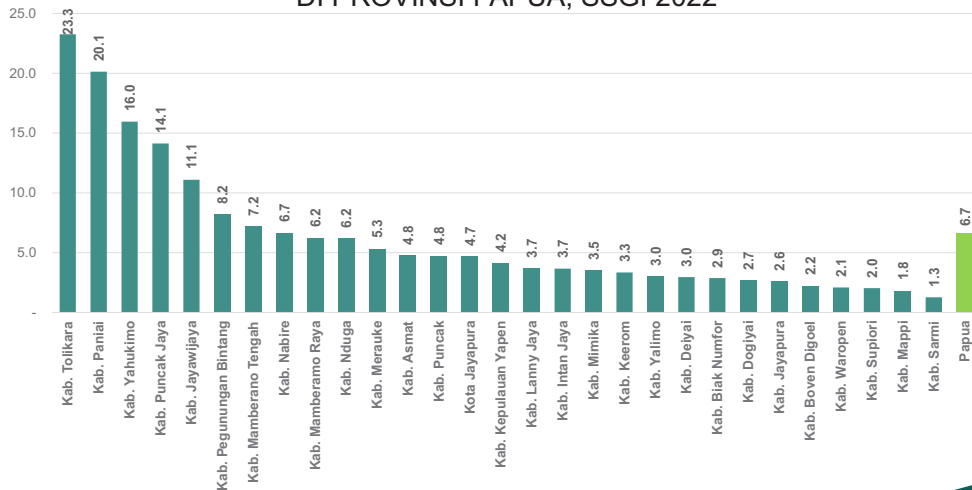
PREVALENSI BALITA *OVERWEIGHT* (BERAT BADAN MENURUT TINGGI BADAN) BERDASARKAN KABUPATEN/KOTA DI PROVINSI MALUKU UTARA, SSGI 2022



PREVALENSI BALITA *OVERWEIGHT* (BERAT BADAN MENURUT TINGGI BADAN) BERDASARKAN KABUPATEN/KOTA DI PROVINSI PAPUA BARAT, SSGI 2022



PREVALENSI BALITA *OVERWEIGHT* (BERAT BADAN MENURUT TINGGI BADAN) BERDASARKAN KABUPATEN/KOTA DI PROVINSI PAPUA, SSGI 2022



Catatan:

