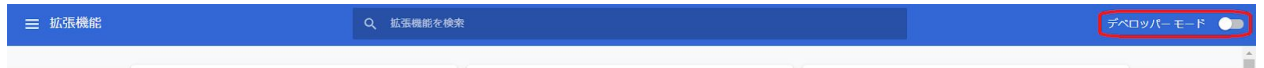
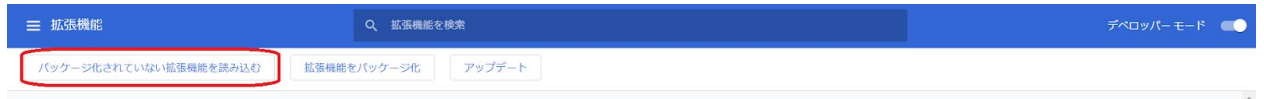


## Chrome拡張機能のインストール方法

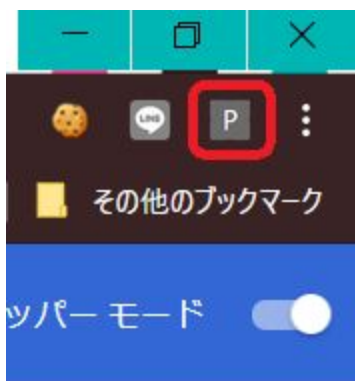
1. chrome://extensions/ を開く
2. デベロッパーモードをONにする



3. パッケージ化されていない拡張機能を読み込むをクリックする

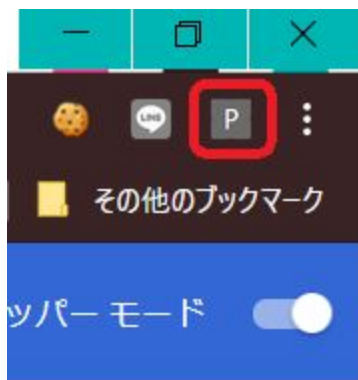


4. 成功すると、拡張機能のボタンが表示されます。

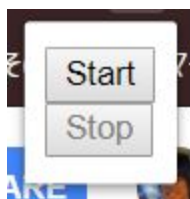


## 使用方法

1. ボタンをクリックする



2. Pairsにログインする
3. Startボタンをクリックする



4. 終了したい場合はStopボタンを押してください



5. 処理が終了したら、終了ダイアログが表示されます。

