

防止老人小孩 丟失軟件

Android行動裝置軟體設計

00457056 陳錦鴻

00457060 謝文正

1

缺漏補正

2

1

軟工平台的使用情況

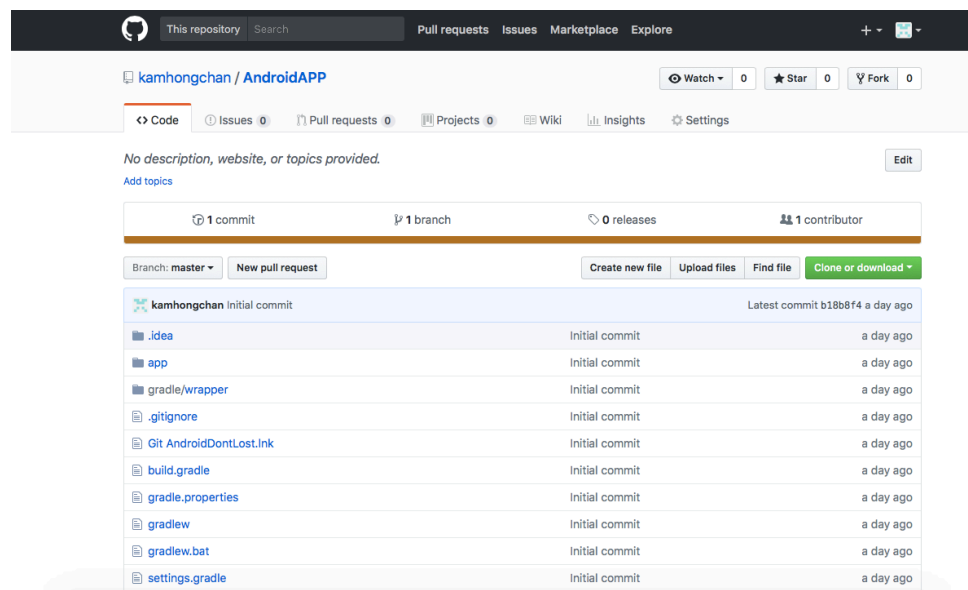
3



軟工平台的使用情況

使用GitHub

現已開始使用GitHub平台，
但由於Android Studio的問題，
導致有兩個Project的出現，
現進行合併之工作



2

專題開發進度

5



時間行程

SUN	MON	TUE	WED	THU	FRI	SAT
					1	2
3	4	5	6	7	8	9
10	11	12	13	14	15	16
17	18	19	20	21	22	23
24	25	26	27	28	28	30
31						

2017

11/28

APP的結構
資料搜集

12/05

APP的LAYOUT的設計

12/12

APP CODE與LAYOUT的結合
基本功能的調試

12/26

其他的附加功能
DEBUG



時間行程

SUN	MON	TUE	WED	THU	FRI	SAT
	1	2	3	4	5	6
7	8	9	10	11	12	13
14	15	16	17	18	19	20
21	22	23	24	25	26	27
28	29	30	31			

■ 2018

01/02

APP的最後檢驗

01/09

專題報告



時間行程

Android APP 流程表					
預定時間	流程	最主要分工	完結時間	完成度	備註
2017					
11/28	確定專題題目 列出專題所需的東西 開設軟工平台(GitHut)				需要上台報告
12/05	列出/畫出所需的Layout APP帳號與密碼的設定 準備架設資料庫	謝文正	12/06	100%	
12/12	LAYOUT與Code的結合 單機的定位測試 帳密的登入 上傳資料的功能	陳錦鴻			需要上台報告
12/19	加入聯機上能 把定位上機上線	謝文正			
12/26	加設電話簿功能 其他的附加功能	陳錦鴻			需要上台報告
2018					
01/02	最後的調試與Debug	謝文正			
01/09	專題報告	陳錦鴻			需要上台報告

//

本周進度



進度報告

12/05

- 列出/畫出所需的Layout
- APP帳號與密碼的設定
- 準備架設資料庫


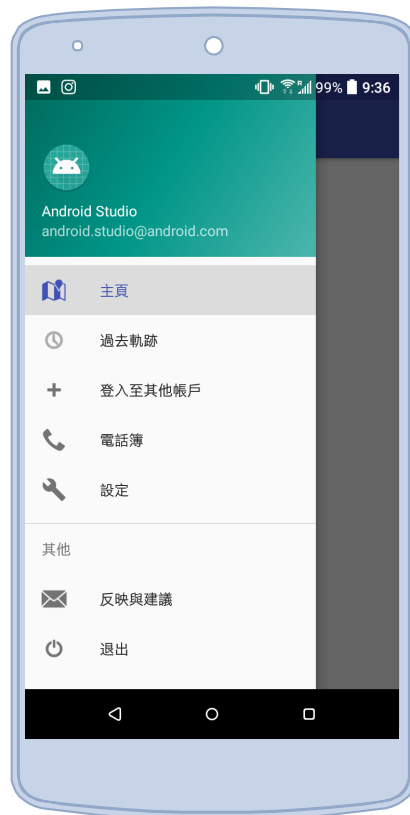
■ 12/12

- LAYOUT與Code的結合
- 單機的定位測試
- 帳密的登入
- 上傳資料的功能

LAYOUT

ANDROID PROJECT

基本的LAYOUT



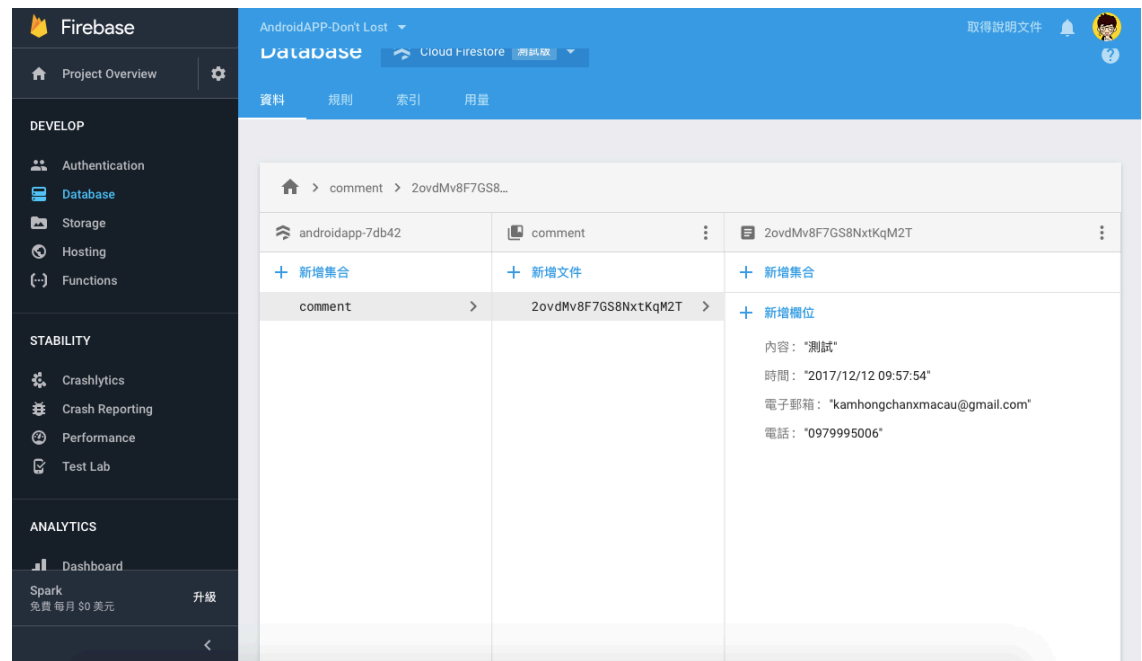


資料庫方面

我們採用了Google Firebase

原因

- 穩定性
- 易上手





挑戰 與心得

遇到的問題

感受最深的東西





THANKS!

感謝聆聽