



BIST100 HİSSELERİ DESTEK DİRENÇ TABLOSU												21.11.2022
Endeks	Destek 3	Destek 2	Destek 1	Kapanış	Pivot	Direnç 1	Direnç 2	Direnç 3	Orta Desteğe Uzaklık	Orta Dirence Uzaklık	Son Bir Haftanın En Düşüğü	Son Bir Haftanın En yüksek
XU030	4.777,78	4.825,80	4.855,46	4.945,37	4.903,47	4.951,49	4.981,15	5.029,16	-2,42%	0,72%	4.822,42	4953,26
XU050	3.877,99	3.915,42	3.938,54	4.008,62	4.903,47	4.013,39	4.036,51	4.073,93	-2,33%	0,70%	3.919,63	4019,75
XU100	4.427,93	4.468,73	4.493,93	4.570,32	4.903,47	4.575,52	4.600,72	4.641,51	-2,22%	0,67%	4.449,80	4571,16
XBANK	4.025,92	4.087,90	4.126,19	4.242,25	4.903,47	4.250,15	4.288,44	4.350,42	-3,64%	1,09%	3.811,05	3893,16
XUSIN	7.365,47	7.412,16	7.441,00	7.528,44	4.903,47	7.534,39	7.563,23	7.609,93	-1,54%	0,46%	7.282,99	7551,9
XLISM	2.215,60	2.241,46	2.257,43	2.299,53	4.903,47	2.309,14	2.325,11	2.350,96	-2,53%	1,11%	2.082,50	2191,44
XGIDA	4.333,68	4.380,41	4.409,29	4.496,81	4.903,47	4.502,76	4.531,64	4.578,38	-2,59%	0,77%	4.263,31	4404,51
Hisseler	Destek 3	Destek 2	Destek 1	Kapanış	Pivot	Direnç 1	Direnç 2	Direnç 3	Orta Desteğe Uzaklık	Orta Dirence Uzaklık	Son Bir Haftanın En Düşüğü	Son Bir Haftanın En yüksek
AKBNK	15,75	15,98	16,12	16,53	16,35	16,58	16,72	16,95	-3,33%	1,15%	14,90	15,23
AEFES	54,35	55,63	56,42	58,75	57,70	58,98	59,77	61,05	-5,31%	1,74%	52,85	54,95
AGHOL	87,17	88,48	89,30	90,50	90,62	91,93	92,75	94,07	-2,23%	2,48%	91,25	94,8
AKFGY	4,21	4,26	4,29	4,34	4,33	4,38	4,41	4,45	-1,86%	1,56%	4,41	4,85
AKSA	75,23	76,67	77,55	78,70	78,98	80,42	81,30	82,73	-2,58%	3,30%	79,80	82,85
AKSEN	47,18	47,62	47,88	48,50	48,32	48,76	49,02	49,46	-1,82%	1,08%	46,04	48,98
ALARK	75,18	76,27	76,94	77,95	78,03	79,12	79,79	80,88	-2,15%	2,37%	77,75	81,5
ALBRK	3,16	3,29	3,37	3,49	3,51	3,64	3,72	3,86	-5,72%	6,68%	2,41	2,69
ALGYO	66,97	68,38	69,25	69,90	70,67	72,08	72,95	74,37	-2,17%	4,37%	67,65	71,25
ALKIM	36,96	37,44	37,74	38,12	38,22	38,70	39,00	39,48	-1,78%	2,31%	40,34	41,38
ARCLK	82,57	84,36	85,47	88,80	87,27	89,06	90,17	91,97	-5,00%	1,54%	79,00	82,85
ARDYZ	8,31	8,61	8,79	9,35	9,09	9,39	9,57	9,87	-7,94%	2,37%	7,83	8,2
ASELS	39,37	40,00	40,39	41,58	41,03	41,66	42,05	42,69	-3,80%	1,14%	38,63	42,33137997
AYDEM	17,84	18,05	18,19	18,55	18,41	18,62	18,76	18,98	-2,67%	1,13%	17,21	18,16
BAGFS	39,69	40,26	40,61	41,06	41,19	41,76	42,11	42,69	-1,95%	2,57%	42,04	44,84
BASGZ	16,81	17,02	17,15	17,42	17,35	17,56	17,89	18,37	-2,30%	1,53%	16,96	17,67
BERA	27,13	27,74	28,12	28,98	28,73	29,34	29,72	30,33	-4,29%	2,54%	28,10	30,06
BIMAS	121,20	124,10	125,90	128,20	128,80	131,70	133,50	136,40	-3,20%	4,13%	134,70	137,2
BRYAT	914,53	936,31	949,76	956,00	971,53	993,31	1.006,76	1.028,53	-2,06%	5,31%	963,00	1040
BUCIM	5,26	5,31	5,34	5,43	5,39	5,44	5,47	5,52	-2,15%	0,80%	5,06	5,22
CCOLA	169,13	170,85	171,91	173,40	173,63	175,35	176,41	178,13	-1,47%	1,74%	170,90	177,9
CEMTS	45,57	46,25	46,67	47,86	47,35	48,03	48,45	49,13	-3,37%	1,23%	46,60	50,55
CIMSA	78,10	79,13	79,77	80,70	80,80	81,83	82,47	83,50	-1,94%	2,19%	78,50	81,2
DEVA	45,96	46,62	47,04	47,80	47,70	48,36	48,78	49,44	-2,46%	2,04%	47,50	48,48
DOAS	138,83	141,89	143,78	148,10	146,83	149,89	151,78	154,83	-4,19%	2,48%	142,30	155,5
DOHOL	6,46	6,60	6,68	6,85	6,81	6,95	7,03	7,16	-3,69%	2,62%	6,48	6,7
ECILC	22,04	22,29	22,45	22,80	22,70	22,95	23,11	23,36	-2,23%	1,35%	22,74	23,32
EGEEN	3.277,57	3.368,25	3.424,28	3.476,30	3.514,97	3.605,65	3.661,68	3.752,37	-3,11%	5,33%	3.195,00	3329,8
EGGYO	5,37	5,50	5,57	5,78	5,69	5,82	5,89	6,01	-4,92%	1,92%	5,32	5,67
ENISA	24,87	25,27	25,52	26,20	25,93	26,33	26,58	26,99	-3,54%	1,46%	24,70	26,36
ENKAI	20,53	20,74	20,87	21,18	21,09	21,30	21,43	21,65	-2,07%	1,19%	21,82	22,48
ERBOS	148,87	151,16	152,57	155,60	154,87	157,16	158,57	160,87	-2,85%	1,91%	153,90	164
EREGL	36,37	36,75	36,98	37,70	37,37	37,75	37,98	38,37	-2,52%	0,76%	36,78	37,94
FROTO	412,80	420,33	424,97	434,60	432,50	440,03	444,67	452,20	-3,28%	2,32%	373,60	393,7
GARAN	24,20	24,83	25,21	26,16	25,84	26,47	26,85	27,48	-5,10%	2,65%	24,28	24,86
GENIL	32,13	33,20	33,86	35,80	34,93	36,00	36,66	37,73	-7,25%	2,41%	29,86	31,8
GLVHO	8,66	8,84	8,96	9,07	9,15	9,33	9,45	9,64	-2,49%	4,18%	8,11	8,85
GZDE	13,05	13,30	13,46	13,93	13,71	13,96	14,12	14,37	-4,51%	1,35%	13,02	13,89
GSDDO	2,92	2,95	2,97	3,01	3,01	3,04	3,06	3,10	-1,96%	1,74%	3,04	3,16
GUBRF	158,47	161,90	164,03	169,40	167,47	170,90	173,03	176,47	-4,42%	2,14%	156,10	170
GWIND	22,21	23,32	24,01	25,70	25,13	26,24	26,93	28,05	-9,25%	4,79%	20,32	22,76
HALKB	9,09	9,26	9,36	9,59	9,53	9,70	9,80	9,97	-3,46%	2,21%	8,78	9,08
HEKTS	37,40	37,40	37,40	37,40	37,40	37,40	37,40	37,40	0,00%	0,00%	38,56	42,38
INDES	16,89	17,21	17,41	17,86	17,74	18,06	18,26	18,59	-3,63%	2,25%	16,22	17,49
INVES	69,40	70,39	71,01	71,60	72,00	72,99	73,61	74,60	-1,69%	2,80%	58,75	61
IPEKE	29,11	30,03	30,60	31,54	31,51	32,43	33,00	33,91	-4,79%	4,62%	29,80	31,68
ISCTR	9,26	9,40	9,49	9,75	9,63	9,77	9,86	10,00	-3,61%	1,08%	9,13	9,31
ISDMR	28,76	29,04	29,20	29,56	29,48	29,76	29,92	30,20	-1,78%	1,23%	29,24	30,46
ISFIN	8,51	8,66	8,75	8,92	8,91	9,06	9,15	9,31	-2,92%	2,62%	8,80	9,36
ISGYO	8,10	8,36	8,52	8,84	8,78	9,04	9,20	9,46	-5,43%	4,08%	8,03	8,26
ISMEN	38,55	39,20	39,61	40,80	40,27	40,92	41,33	41,99	-3,91%	1,30%	37,04	41,9
JANTS	131,30	134,39	136,31	136,90	139,40	142,49	144,41	147,50	-1,83%	5,48%	116,60	125,7
KARSN	11,82	12,34	12,67	12,85	13,20	13,72	14,05	14,58	-3,94%	9,33%	10,30	11,13
KCHOL	61,80	62,95	63,65	65,80	64,80	65,95	66,65	67,80	-4,34%	1,30%	61,75	63,4
KONTR	146,63	159,66	167,71	192,10	180,73	193,76	201,81	214,83	-16,89%	5,05%	167,10	178,20
KORDS	65,92	66,76	67,28	68,85	68,12	68,96	69,48	70,32	-3,04%	0,91%	67,00	70
KOZAA	36,96	37,58	37,96	38,76	38,58	39,20	39,58	40,20	-3,05%	2,12%	36,56	38,76
KOZAL	251,53	256,00	258,76	265,00	263,23	267,70	270,46	274,93	-3,40%	2,06%	225,30	245,4
KRDMD	12,77	12,88	12,96	13,15	13,07	13,18	13,26	13,37	-2,02%	0,80%	12,90	13,23
LOGO	54,83	55,83	56,44	57,40	57,43	58,43	59,04	60,03	-2,74%	2,86%	53,20	55,55
MAVI	89,38	91,58	92,94	97,05	95,13	97,33	98,69	100,88	-5,64%	1,69%	90,50	93,5
MGROS	117,03	122,04	125,13	127,30	130,13	135,14	138,23	143,23	-4,13%	8,59%	140,20	145,3
NTHOL	12,77	12,87	12,94	12,96	13,05	13,15	13,22	13,33	-0,67%	2,00%	13,68	14,24
NUGYO	6,04	6,13	6,19	6,35	6,29	6,38	6,44	6,54	-3,43%	1,44%	6,06	6,42
ODAS	10,22	10,46	10,60	10,78	10,84	11,08	11,22	11,46	-3,00%	4,11%	10,89	11,89
OTKAR	737,43	746,60	752,27	762,10	761,43	770,60	776,27	785,43	-2,03%	1,86%	704,80	744
OYAKC	16,48	16,75	16,92	17,27	17,18	17,45	17,62	17,88	-3,01%	2,00%	17,42	17,85
PARSN	62,47	63,21	63,67	64,10	64,42	65,16	65,62	66,37	-1,39%	2,37%	67,70	71,5
PETKM	14,69	14,88	14,99	15,29	15,18	15,37	15,48	15,67	-2,70%	1,26%	14,27	15,48
PGSUS	325,40	332,47	336,83	340,20	343,90	350,97	355,33	362,40	-2,27%	4,45%	366,20	380
PSGYO	8,21	8,46	8,62	9,08	8,88	9,13	9,29	9,55	-6,80%	2,32%	8,30	8,8
QUAGR	54,07	55,06	55,67	56,40	56,67	57,66	58,27	59,27	-2,38%	3,32%	54,20	57,5
SAHOL	35,89	36,64	37,10	38,50	37,85	38,60	39,06	39,81	-4,84%	1,45%	36,02	37,14
SASA	135,90	135,90	135,90	135,90	135,90	135,90	135,90	135,90	0,00%	0,00%	145,70	154,5
SELEC	25,38	25,68	25,86	26,42	26,16	26,46	26,64	26,94	-2,81%	0,84%	25,78	27,22
SISE	34,01	34,50	34,81	35,74	35,31	35,80	36,11	36,61	-3,46%	1,04%	34,96	36,18
SKBNK	2,32	2,37	2,40	2,45	2,44	2,49	2,52	2,56	-3,30%	2,75%	2,17	2,34
SNGYO	2,79	2,86	2,90	3,02	2,97	3,04	3,08	3,15	-5,23%	2,14%	3,81	3,91
SOKM	21,19	21,76	22,11	22,50	22,67	23,24	23,59	24,15	-3,29%	4,84%	24,16	24,78
TAVHL	75,67	76,62	77,21	79,00	78,17	79,12	79,71	80,67	-3,01%	0,90%	78,50	79,75
TCELL	30,52	30,88	31,10	31,68	31,46	31,82	32,04	32,40	-2,53%	1,14%	32,50	34,1
THYAO	102,97	104,27	105,07	106,90	106,37	107,67	108,47	109,77	-2,46%	1,47%	107,50	111,7
TKFEN	35,43	36,14	36,59	37,44	37,31	38,02	38,47	39,19	-3,46%	2,75%	36,34	37,72
TKNSA	22,53	23,05	23,37	23,82	23,89	24,41	24,73	25,25	-3,25%	3,81%	22,60	23,8

VESTL	42,71	43,11	43,36	44,00	43,77	44,17	44,42	44,83	-2,02%	0,96%	43,00	43,86
YATAS	21,87	22,54	22,95	24,00	23,63	24,30	24,71	25,39	-6,09%	2,98%	22,10	23,22
YKBNK	10,66	10,88	11,01	11,41	11,22	11,44	11,57	11,78	-4,67%	1,40%	9,56	9,87
ZOREN	7,59	7,78	7,89	8,19	8,08	8,27	8,38	8,57	-5,04%	2,35%	6,90	7,51
ZRGYO	4,65	4,78	4,85	5,05	4,98	5,11	5,18	5,31	-5,42%	2,65%	4,60	4,74
<p>Burada yer alan yatırım bilgi yorum ve tavsiyeler Alternatif Yatırım A.Ş. tarafından genel bilgilendirme amacı ile hazırlanmış olup, yatırım danışmanlığı kapsamında değildir. Yatırım danışmanlığı hizmeti, yetkili kuruluşlar tarafından, müşteri ile imzalanacak Yatırım Danışmanlığı sözleşmesi çerçevesinde, kişilerin risk ve getiri tercihi dikkate alınarak kişiye özel sunulmaktadır. Burada yer alan yorum ve tavsiyeler ise genel nitelikte olup, yorum ve tavsiyede bulunanların kişisel görüşlerine dayanmaktadır. Bu tavsiyeler mali durumunuz ile risk ve getiri tercihlerinize uygun olmayabilir. Bu nedenle, sadece burada yer alan bilgilere dayanılarak yatırım kararı verilmesi beklentinize uygun sonuçlar doğurmayabilir. Alternatif Yatırım A.Ş. kurumsal internet adresinde diğer kurumlara ait internet adresi bağlantılarına (link) yer verebilir. Ancak, söz konusu internet bağlantıları üzerinden erişilen adres ve sayfalarda yer alan bilgi ve içeriğin doğruluğu ve hukuka uygunluğu hususunda garanti vermemektedir ve sorumluluk kabul etmemektedir. BIST piyasalarında oluşan tüm verilere ait telif hakları tamamen BIST'e ait olup, bu veriler tekrar yayınlanamaz. Pay Piyasası, Borçlanma Araçları Piyasası, Vadeli İşlem ve Opsiyon Piyasası verileri BIST kaynaklı en az 15 dakika gecikmeli verilerdir. Bu rapor ve yorumlardaki yazılar, bilgiler ve grafikler, ulaşılabilen ilk kaynaklardan iyi niyetle ve doğruluğu, geçerliliği, etkinliği velhasıl her ne şekil, suret ve nam altında olursa olsun herhangi bir karara dayanak oluşturması hususunda herhangi bir teminat, garanti oluşturmadan, yalnızca bilgi edinilmesi amacıyla derlenmiştir. İş bu rapordaki yorumlardan, eksik bilgi ve\veya güncellenme gibi konularda ortaya çıkabilecek zararlardan Alternatif Yatırım A.Ş. sorumlu değildir. Alternatif Yatırım A.Ş. her an, hiçbir şekil ve surette ön ihbara ve\veya ihtarla gerek kalmaksızın söz konusu bilgileri, tavsiyeleri değiştirebilir ve\veya ortadan kaldırabilir. Genel anlamda bilgi vermek amacıyla hazırlanmış olan iş bu rapor ve yorumlar, kapsamı bilgiler, tavsiyeler hiçbir şekil ve surette Alternatif Yatırım A.Ş.'nin herhangi bir taahhüdünü tazammum etmediğinden, bu bilgilere istinaden her türlü özel ve\veya tüzel kişiler tarafından alınacak kararlar, varılacak sonuçlar, gerçekleştirilecek işlemler ve oluşabilecek her türlü riskler bízatíhi bu kişilere ait ve raci olacaktır. Hiçbir şekil ve surette ve her ne nam altında olursa olsun, her türlü gerçek ve\veya tüzel kişinin, gerek doğrudan gerek dolayısı ile ve bu sebeplerle uğrayabileceği her türlü doğrudan ve\veya dolayısı ile oluşacak maddi manevi zarar, kar mahrumiyeti, velhasıl her ne nam altında olursa olsun uğrayabileceği zararlardan hiçbir şekil ve surette Alternatif Yatırım A.Ş. ve Alternatif Yatırım A.Ş. çalışanları sorumlu değildir.</p>												
 www.alternatifyatirim.com.tr											The Commercial Bank (Katar) kuruluşudur.	
 444 00 54												

ENDEKS	KAPANIŞ	GÜNLÜK GETİRİ	HAFTA BAŞI GETİRİ	HAFTALIK GETİRİ	AYBAŞI GETİRİ	AYLIK GETİRİ	YILBAŞI GETİRİ	YILLIK GETİRİ
XU030	4.945,37	0,55	0,55	-0,13	14,20	15,04	144,21	160,64
XU050	4.008,62	0,54	0,54	-0,28	14,43	15,28	143,51	159,98
XU100	4.570,32	0,96	0,96	0,00	14,86	16,16	146,03	163,07
XUTUM	5.115,12	1,46	1,46	0,86	15,16	17,43	145,50	163,13
XBANK	4.242,25	2,29	2,29	9,20	13,62	8,43	165,85	156,65
XUSIN	7.528,44	0,10	0,10	-0,29	16,16	21,24	121,15	151,11
HİSSELER	KAPANIŞ	GÜNLÜK GETİRİ	HAFTA BAŞI GETİRİ	HAFTALIK GETİRİ	AYBAŞI GETİRİ	AYLIK GETİRİ	YILBAŞI GETİRİ	YILLIK GETİRİ
AEFES	58,75	6,33	6,33	7,70	22,50	21,64	111,30	154,42
AGHOL	90,50	0,11	0,11	-3,10	5,17	4,02	131,78	169,63
AKBNK	16,53	1,72	1,72	8,54	13,06	6,30	137,11	136,13
AKFGY	4,34	1,17	1,17	-3,34	-0,46	0,46	-40,95	12,95
AKSA	78,70	-0,13	-0,13	-2,90	12,99	12,75	138,62	235,51
AKSEN	48,50	3,68	3,68	0,66	17,15	14,17	395,55	514,98
ALARK	77,95	-0,45	-0,45	-2,13	21,42	24,12	534,00	617,30
ALBRK	3,49	1,16	1,16	36,86	52,40	55,11	152,57	113,33
ALGYO	69,90	-0,71	-0,71	-0,07	16,02	18,88	121,63	175,33
ALKIM	38,12	1,38	1,38	-7,12	-2,36	-4,80	133,92	118,63
ARCLK	88,80	6,47	6,47	8,69	12,91	21,23	90,80	124,91
ARDYZ	9,35	10,00	10,00	15,43	21,11	28,79	27,56	29,06
AŞELS	41,58	4,68	4,68	0,20	29,69	31,23	100,12	122,97
AYDEM	18,55	6,36	6,36	2,71	11,01	3,63	211,76	181,91
BAGFS	41,06	-0,34	-0,34	-6,08	12,43	22,86	134,63	345,23
BASGZ	17,42	2,11	2,11	-0,23	1,28	-3,38	58,86	37,01
BERA	28,98	2,69	2,69	-0,28	26,33	23,95	200,21	156,64
BIMAS	128,20	-1,91	-1,91	-5,25	-4,33	-9,72	112,95	95,57
BRYAT	956,00	-2,99	-2,99	-1,33	28,68	27,18	155,15	169,18
BUCIM	5,43	2,45	2,45	5,44	15,04	18,04	159,63	140,03
COLLA	173,40	0,52	0,52	-2,31	0,81	4,14	99,56	88,09
CEMTS	47,86	3,46	3,46	-4,38	5,46	16,73	158,54	201,44
CIMSA	80,70	3,79	3,79	2,02	5,28	18,68	173,22	180,89
DEVA	47,80	1,88	1,88	-0,79	6,46	14,14	67,11	82,06
DOAS	148,10	4,59	4,59	-4,76	24,29	40,19	278,13	277,09
DOHOL	6,85	1,48	1,48	2,54	14,93	10,48	157,20	129,64
ECILC	22,80	0,44	0,44	-0,52	14,40	17,22	213,96	252,55
EGEEN	3.476,30	1,50	1,50	5,85	5,34	16,67	105,94	134,30
EKGYO	5,78	5,28	5,28	2,12	31,07	24,57	179,97	174,84
ENJSA	26,20	4,88	4,88	1,24	27,80	35,75	119,22	120,59
ENKAI	21,18	0,28	0,28	-3,99	13,02	17,28	57,47	85,86
ERBOS	155,60	2,98	2,98	-2,81	-5,70	-1,27	40,90	32,50
EREGL	37,70	2,17	2,17	0,96	26,94	27,62	52,59	102,31
FROTO	434,60	2,11	2,11	10,44	19,72	19,96	90,36	103,25
GARAN	26,16	3,07	3,07	6,34	11,32	4,81	137,00	121,66
GENIL	35,80	8,88	8,88	15,26	26,06	30,85	138,62	180,89
GLYHO	9,07	0,55	0,55	2,49	33,78	40,40	358,08	329,86
GOZDE	13,93	5,37	5,37	0,72	11,44	12,34	53,92	56,34
GSDHO	3,01	1,35	1,35	-0,99	12,99	16,13	135,68	160,04
GUBRF	169,40	5,55	5,55	0,06	16,43	19,46	120,43	134,95
GWIND	25,70	5,67	5,67	13,12	39,67	36,05	358,04	443,69
HALKB	9,59	0,10	0,10	7,15	16,38	9,73	112,64	102,32
HEKTS	37,40	-9,97	-9,97	-11,75	30,59	26,78	622,97	1.011,75
INDES	17,86	1,02	1,02	7,92	23,86	34,69	185,68	169,84
INVES	71,60	-1,92	-1,92	18,94	27,86	44,94	0,00	0,00
IPEKE	31,54	4,92	4,92	2,01	15,28	19,11	131,40	125,29
ISCTR	9,75	2,09	2,09	5,29	4,61	-0,81	212,26	214,44
ISDMR	29,56	1,65	1,65	-0,40	16,10	17,02	41,76	106,06
ISFIN	8,92	1,13	1,13	-3,46	4,94	10,40	187,74	166,27
ISGYO	8,84	5,11	5,11	8,47	16,01	21,26	191,75	268,33
ISMEN	40,80	4,24	4,24	-0,97	13,02	21,65	84,97	126,04
JANTS	136,90	-4,40	-4,40	8,91	38,70	42,23	113,57	130,41
KARSN	12,85	0,47	0,47	15,45	43,26	39,83	273,55	212,65
KCHOL	65,80	4,53	4,53	4,11	18,35	15,74	137,23	143,58
KONTR	192,10	9,96	9,96	7,80	95,72	112,74	1.456,27	1.333,84
KORDS	68,85	3,07	3,07	-1,64	7,41	14,27	123,73	128,52
KOZAA	38,76	3,36	3,36	2,38	21,58	19,78	115,09	107,05
KOZAL	265,00	3,72	3,72	9,96	36,39	32,50	152,79	143,33
KRDMD	13,15	2,33	2,33	1,00	9,86	6,74	47,71	66,48
LOGO	57,40	0,35	0,35	6,20	9,23	5,51	40,86	37,94
MAVI	97,05	4,69	4,69	4,69	11,36	10,66	183,72	155,33
MGROS	127,30	-4,93	-4,93	-10,23	5,21	3,16	235,53	202,09

NTHOL	12,96	-1,07	-1,07	-7,36	-10,74	-0,15	94,01	148,75
NUGYO	6,35	3,76	3,76	-0,31	5,31	5,13	9,48	-37,75
ODAS	10,78	-3,41	-3,41	-9,34	40,73	35,94	704,48	573,75
OTKAR	762,10	-1,38	-1,38	4,40	44,06	40,48	125,04	110,07
OYAKC	17,27	1,89	1,89	-2,59	2,80	10,85	118,61	137,23
PARSN	64,10	0,94	0,94	-6,83	13,85	14,67	102,34	93,31
PETKM	15,29	1,93	1,93	0,20	13,76	14,62	96,03	98,06
PGSUS	340,20	-1,76	-1,76	-9,38	6,25	3,56	300,47	266,99
PSGYO	9,08	6,70	6,70	6,45	40,34	29,34	141,08	0,00
QUAGR	56,40	1,62	1,62	0,18	12,35	34,80	363,43	403,57
SAHOL	38,50	5,77	5,77	4,62	14,79	14,65	204,00	190,60
SASA	135,90	-10,00	-10,00	-11,92	13,06	45,89	414,29	712,31
SELEC	26,42	3,36	3,36	-0,30	14,37	9,72	132,80	167,48
SISE	35,74	3,12	3,12	-0,72	7,59	11,69	172,39	223,97
SKBNK	2,45	0,82	0,82	6,06	20,69	25,00	142,57	114,91
SNGYO	3,02	4,50	4,50	-20,73	-44,18	-44,28	21,50	26,53
SOKM	22,50	-2,43	-2,43	-7,33	-4,82	-8,24	71,63	54,06
TAVHL	79,00	1,54	1,54	-0,32	0,77	-3,01	141,59	184,79
TCELL	31,68	1,15	1,15	-4,23	23,56	25,61	77,32	81,65
THYAO	106,90	0,28	0,28	-2,55	5,53	9,14	433,97	525,51
TKFEN	37,44	0,70	0,70	2,35	13,59	17,37	90,73	117,12
TKNSA	23,82	2,58	2,58	2,14	27,72	39,46	276,90	275,12
TOASO	127,50	2,08	2,08	10,58	29,57	31,11	82,98	114,93
TRGYO	14,30	4,92	4,92	1,13	20,17	25,77	264,80	259,30
TRILC	11,32	1,25	1,25	-6,60	-9,37	-5,27	-3,25	15,39
TSKB	3,44	1,78	1,78	8,18	14,29	18,62	138,89	121,94
TTKOM	14,70	2,01	2,01	-1,28	18,64	18,93	72,23	83,27
TTRAK	444,80	2,23	2,23	1,04	16,81	28,96	116,54	164,19
TUPRS	432,80	1,69	1,69	0,74	14,20	13,89	180,31	179,05
TURSG	9,73	4,29	4,29	5,08	22,39	33,11	109,27	106,41
ULKER	26,80	-0,30	-0,30	9,84	1,90	16,72	53,76	37,86
VAKBN	9,54	0,21	0,21	4,38	11,32	7,07	159,24	142,75
VESBE	9,83	0,72	0,72	-3,63	4,80	2,08	30,62	46,21
VESTL	44,00	1,85	1,85	2,09	-4,56	1,85	75,72	63,03
YATAS	24,00	5,82	5,82	6,19	18,34	27,05	124,99	94,10
YKBNK	11,41	4,20	4,20	16,31	23,89	20,36	245,47	228,93
ZOREN	8,19	5,68	5,68	9,05	73,15	81,60	393,37	384,62
ZRGYO	5,05	6,09	6,09	8,14	15,56	24,08	108,02	117,89

Burada yer alan yatırım bilgi yorum ve tavsiyeler Alternatif Yatırım A.Ş. tarafından genel bilgilendirme amacı ile hazırlanmış olup, yatırım danışmanlığı kapsamında değildir. Yatırım danışmanlığı hizmeti, yetkili kuruluşlar tarafından, müşteri ile imzalanacak Yatırım Danışmanlığı sözleşmesi çerçevesinde, kişilerin risk ve getiri tercihi dikkate alınarak kişiye özel sunulmaktadır. Burada yer alan yorum ve tavsiyeler ise genel nitelikte olup, yorum ve tavsiyede bulunanların kişisel görüşlerine dayanmaktadır. Bu tavsiyeler mali durumunuz ile risk ve getiri tercihlerinize uygun olmayabilir. Bu nedenle, sadece burada yer alan bilgilere dayanarak yatırım kararı verilmesi beklentinize uygun sonuçlar doğurmayabilir. Alternatif Yatırım A.Ş. kurumsal internet adresinde diğer kurumlara ait internet adresi bağlantılarına (link) yer verebilir. Ancak, söz konusu internet bağlantıları üzerinden erişilen adres ve sayfalarda yer alan bilgi ve içeriğin doğruluğu ve hukuka uygunluğu hususunda garanti vermemektedir ve sorumluluk kabul etmemektedir. BIST piyasalarında oluşan tüm verilere ait telif hakları tamamen BIST'e ait olup, bu veriler tekrar yayınlanamaz. Pay Piyasası, Borçlanma Araçları Piyasası, Vadeli İşlem ve Opsiyon Piyasası verileri BIST kaynaklı en az 15 dakika gecikmeli verilerdir. Bu rapor ve yorumlardaki yazılar, bilgiler ve grafikler, ulaşılabilen ilk kaynaklardan iyi niyetle ve doğruluğu, geçerliliği, etkinliği velhasıl her ne şekil, suret ve nam altında olursa olsun herhangi bir karara dayanak oluşturması hususunda herhangi bir teminat, garanti oluşturmadan, yalnızca bilgi edinilmesi amacıyla derlenmiştir. İş bu rapordaki yorumlardan, eksik bilgi ve/veya güncellenme gibi konularda ortaya çıkabilecek zararlardan Alternatif Yatırım A.Ş. sorumlu değildir. Alternatif Yatırım A.Ş. her an, hiçbir şekil ve surette ön ihbara ve/veya ihtarla gerek kalmaksızın söz konusu bilgileri, tavsiyeleri değiştirebilir ve/veya ortadan kaldırabilir. Genel anlamda bilgi vermek amacıyla hazırlanmış olan iş bu rapor ve yorumlar, kapsamı bilgiler, tavsiyeler hiçbir şekil ve surette Alternatif Yatırım A.Ş.'nin herhangi bir taahhüdünü tazammum etmediğinden, bu bilgilere istinaden her türlü özel ve/veya tüzel kişiler tarafından alınacak kararlar, varılacak sonuçlar, gerçekleştirilecek işlemler ve oluşabilecek her türlü riskler bizatihi bu bilgilere ait ve raci olacaktır. Hiçbir şekil ve surette ve her ne nam altında olursa olsun, her türlü gerçek ve/veya tüzel kişinin, gerek doğrudan gerek dolayısı ile ve bu sebeplerle uğrayabileceği her türlü doğrudan ve/veya dolayısı ile oluşacak maddi manevi zarar, kar mahrumiyeti, velhasıl her ne nam altında olursa olsun uğrayabileceği zararlardan hiçbir şekil ve surette Alternatif Yatırım A.Ş. ve Alternatif Yatırım A.Ş. çalışanları sorumlu değildir.



www.alternatifyatirim.com.tr




444 00 54

The Commercial Bank (Katar)
kuruluşudur.

Hisseler	Kapanış	Basit Hareketli Ortalama	Üssel Hareketli Ortalama	Ağırlıklı Hareketli Ortalama	RSI	ATR	Bollinger Alt Bandı	Bollinger Üst Bandı	Momentum
XU030	4.945,37	4.808,96	4.827,51	4.902,43	76,49	146,33	4.100,54	5.225,57	111,34
XU050	4.008,62	3.894,84	3.907,96	3.969,30	78,43	110,40	3.321,32	4.229,75	111,05
XU100	4.570,32	4.419,28	4.437,46	4.505,87	79,93	120,21	3.765,75	4.801,08	111,32
XBANK	4.242,25	3.914,20	3.975,12	4.011,26	65,50	190,35	3.515,38	4.245,87	117,92
XUSIN	7.528,44	7.276,35	7.323,15	7.446,89	78,44	198,84	6.000,61	8.021,81	111,73
XBLSM	2.299,53	2.110,51	2.132,84	2.160,22	83,23	64,04	1.823,51	2.291,27	115,00
XGIDA	4.496,81	4.320,87	4.324,83	4.345,16	68,69	103,26	4.070,94	4.473,60	105,76
Hisseler	Kapanış	Basit Hareketli Ortalama	Üssel Hareketli Ortalama	Ağırlıklı Hareketli Ortalama	RSI	ATR	Bollinger Alt Bandı	Bollinger Üst Bandı	Momentum
AEFES	58,75	53,13	53,49	54,38	73,51	2,66	44,84	58,27	117,92
AGHOL	90,50	90,46	89,75	90,66	57,12	4,12	82,77	95,57	103,08
AKBNK	16,53	15,38	15,58	15,74	65,14	0,75	13,90	16,68	116,49
AKFGY	4,34	4,52	4,41	4,43	50,40	0,24	4,07	4,83	90,23
AKSA	78,70	77,77	77,48	78,56	65,94	3,68	67,06	83,71	103,08
AKSEN	48,50	47,08	47,02	47,47	61,08	2,40	39,99	51,01	107,54
ALARK	77,95	77,14	75,97	77,54	68,34	4,74	60,16	86,13	107,44
ALBRK	3,49	2,70	2,83	2,89	91,10	0,20	1,79	3,35	152,40
ALGYO	69,90	64,97	65,77	66,61	69,85	3,53	55,23	71,48	113,29
ALKIM	38,12	40,51	39,55	39,80	47,80	1,76	36,03	43,62	93,43
ARCLK	88,80	81,59	82,25	82,86	71,68	2,96	71,25	87,95	111,28
ARDYZ	9,35	7,97	8,09	8,13	73,70	0,43	6,97	8,72	121,43
AŞEL	41,58	38,16	38,48	39,35	77,53	2,24	29,64	43,17	121,12
AYDEM	18,55	17,79	17,69	17,75	59,11	0,89	16,14	18,88	99,09
BAGFS	41,06	41,04	40,99	41,42	57,49	2,55	32,90	45,63	106,04
BASGZ	17,42	17,25	17,15	17,21	56,73	0,59	16,46	17,81	99,94
BERA	28,98	27,69	27,50	28,09	72,01	1,79	21,98	30,88	111,46
BIMAS	128,20	137,24	134,55	134,17	38,46	5,85	125,18	148,66	91,64
BRYAT	956,00	880,53	899,99	919,77	72,53	57,00	660,52	1.023,65	121,78
BUCIM	5,43	5,13	5,14	5,18	78,35	0,20	4,50	5,48	107,10
CCOLA	173,40	173,10	172,60	173,23	58,84	5,29	163,97	178,46	99,43
CEMTS	47,86	46,52	46,51	46,78	58,61	2,23	41,54	49,82	104,04
CIMSA	80,70	76,62	77,43	76,87	50,65	3,82	69,71	82,15	105,28
DEVA	47,80	45,99	46,11	46,42	63,10	1,94	41,94	48,58	103,91
DOAS	148,10	133,06	136,46	138,77	66,44	8,35	100,70	154,91	125,42
DOHOL	6,85	6,43	6,50	6,55	68,04	0,29	5,78	6,86	114,93
ECILC	22,80	21,81	21,82	22,13	66,27	1,09	18,74	23,67	109,20
EĞEEN	3.476,30	3.245,11	3.271,30	3.270,17	65,41	151,83	3.024,77	3.430,04	108,20
EKGYO	5,78	5,20	5,27	5,40	77,73	0,26	4,04	5,94	127,59
ENISA	26,20	23,96	24,31	24,84	72,73	1,45	17,92	27,65	119,42
ENKAI	21,18	20,64	20,74	21,13	72,70	0,86	17,13	22,82	108,67
ERBOS	155,60	153,85	153,50	153,50	33,58	7,00	143,96	170,47	100,06
EREGL	37,70	35,63	35,60	36,66	75,09	2,06	27,40	40,50	124,50
PROTO	434,60	385,81	395,04	398,15	72,42	16,36	331,59	426,74	122,70
GARAN	26,16	24,75	24,92	25,17	65,83	1,29	22,64	26,36	112,95
GENIL	35,80	30,33	31,04	31,38	87,28	1,50	25,46	33,85	123,88
GLYHO	9,07	8,20	8,27	8,45	71,74	0,52	5,75	9,58	119,97
GOZDE	13,93	12,95	13,04	13,13	64,26	0,51	11,96	13,78	109,77
GSDHO	3,01	2,93	2,93	2,97	61,45	0,17	2,53	3,17	108,76
GUBRF	169,40	158,24	159,49	161,94	69,02	8,41	133,24	173,87	114,61
GWIND	25,70	22,23	22,84	23,22	71,51	1,78	16,31	26,07	123,56
HALKB	9,59	9,00	9,11	9,25	67,09	0,52	7,72	9,90	116,81
HEKTS	37,40	37,65	38,90	40,69	60,69	3,17	20,54	49,28	128,61
İNDES	17,86	16,22	16,61	16,61	81,79	0,91	13,19	17,97	117,65
İNVES	71,60	60,97	63,07	63,94	85,31	3,29	47,16	71,11	130,18
İPEKE	31,54	29,90	29,87	30,35	70,32	1,79	24,44	32,90	111,45
İSCTR	9,75	9,29	9,43	9,44	54,88	0,48	8,69	9,99	112,07
İSDMR	29,56	28,74	28,58	29,18	66,83	1,60	24,17	31,54	116,29
İSFİN	8,92	8,94	8,99	9,04	51,53	0,56	7,94	9,66	105,19
İSGYO	8,84	8,06	8,11	8,20	75,29	0,44	7,33	8,82	117,40
İSMEN	40,80	37,18	37,88	38,31	67,77	1,94	31,53	41,24	120,00
JANTS	136,90	120,50	125,85	129,04	69,20	9,83	79,29	149,31	133,82
KARSN	12,85	10,56	11,04	11,27	83,43	0,65	7,43	12,84	141,05
KCHOL	65,80	62,14	62,08	63,08	72,88	2,73	53,21	67,37	114,34
KONTR	192,10	159,36	165,30	174,88	74,06	17,17	59,07	220,26	155,93
KORDS	68,85	66,25	66,75	67,03	60,11	2,57	61,26	69,68	107,66
KOZAA	38,76	36,40	36,55	37,30	75,70	2,00	29,41	40,42	115,56
KOZAL	265,00	227,58	234,55	239,44	84,70	12,56	168,60	266,46	133,37
KRDMD	13,15	12,88	12,79	12,94	61,54	0,65	11,75	13,61	108,59
LOGO	57,40	55,10	55,30	55,50	61,32	2,58	51,93	57,60	106,89
MAVI	97,05	92,15	92,01	92,35	63,39	3,59	85,22	96,45	105,66
MGR0S	127,30	134,69	132,23	134,47	54,56	7,67	116,32	145,79	96,66
NTHOL	12,96	14,07	13,73	13,68	37,92	0,76	12,59	15,81	86,69
NUGYO	6,35	6,30	6,23	6,22	52,27	0,30	5,79	6,66	94,35
ODAS	10,78	10,21	10,35	10,79	71,06	0,83	6,47	12,54	124,48
OTKAR	762,10	677,66	692,14	717,79	90,45	36,58	445,59	820,34	132,68
OYAKC	17,27	17,54	17,33	17,34	51,08	0,79	15,75	18,66	95,10
PARSN	64,10	62,71	63,13	64,15	61,08	3,71	52,20	69,70	110,52
PETKM	15,29	14,51	14,55	14,70	66,22	0,67	12,90	15,46	109,92
PGSUS	340,20	364,33	359,00	366,20	53,87	19,32	300,74	402,72	97,06
PSGYO	9,08	7,67	7,89	8,13	83,76	0,53	5,58	9,16	138,63
QUAGR	56,40	56,04	55,40	55,93	63,34	2,79	46,19	61,36	102,08
SAHOL	38,50	36,03	36,12	36,58	71,50	1,56	31,51	38,80	114,45
SASA	135,90	148,76	149,87	153,61	51,77	12,13	94,17	181,51	100,00
SELEC	26,42	25,30	25,46	25,86	67,91	1,20	21,86	27,54	113,10
SİSE	35,74	34,67	34,68	35,01	64,68	1,29	32,09	36,44	108,50
SKBNK	2,45	2,21	2,25	2,29	77,11	0,12	1,89	2,45	123,12
SNGYO	3,02	4,45	4,06	3,86	19,95	0,34	2,57	6,94	52,98
SOKM	22,50	23,99	23,59	23,58	38,87	1,03	22,21	25,70	91,09
TAVHL	79,00	79,37	79,26	79,36	49,03	2,79	76,73	82,56	101,54
TCELL	31,68	30,67	30,65	31,36	76,03	1,64	23,21	34,91	113,55
THYAO	106,90	107,64	107,08	108,17	57,58	4,77	95,61	115,01	105,01
TKFEN	37,44	36,13	36,09	36,49	65,23	1,67	30,98	38,98	108,33
TKNSA	23,82	21,87	22,13	22,54	75,73	1,28	16,95	24,81	123,68
TOASO	127,50	111,97	114,95	116,95	88,25	5,42	89,90	127,71	126,11
TRGYO	14,30	13,41	13,58	13,58	69,20	0,76	11,38	14,55	110,51
TRILC	11,32	12,07	11,90	11,90	39,59	0,49	11,33	12,95	93,40
TSKB	3,44	3,18	3,20	3,23	66,67	0,17	2,91	3,39	113,53
TTKOM	14,70	14,10	14,11	14,32	72,92	0,67	11,74	15,43	110,03
TTAK	444,80	428,14	427,08	432,53	74,28	18,79	339,57	476,02	105,93
TUPRS	432,80	427,81	423,80	429,96	67,77	16,05	358,20	465,72	106,21
TURSG	9,73	8,98	8,98	9,13	73,67	0,42	7,41	9,88	114,07
ULKER	26,80	25,21	25,49	25,34	56,80	1,07	23,80	27,12	106,26
VAKBN	9,54	9,24	9,26	9,39	61,95	0,52	8,20	9,93	111,32
VESBE	9,83	9,75	9,74	9,83	61,57	0,30	9,14	10,20	105,36
VESTL	44,00	44,37	44,01	43,63	39,22	1,73	41,40	48,52	96,62
YATAS	24,00	22,16	22,34	22,64	71,97	1,23	18,68	24,26	117,76
YKBNK	11,41	9,90	10,18	10,31	71,60	0,59	8,23	11,20	130,25
ZOREN	8,19	6,70	6,89	7,24	88,24	0,58	3,39	8,71	151,39
ZRGYO	5,05	4,57	4,61	4,64	75,00	0,22	4,13	4,88	111,48

Burada yer alan yatırım bilgi yorum ve tavsiyeler Alternatif Yatırım A.Ş. tarafından genel bilgilendirme amacı ile hazırlanmış olup, yatırım danışmanlığı kapsamında değildir. Yatırım danışmanlığı hizmeti, yetkili kuruluşlar tarafından, müşteri ile imzalanacak Yatırım Danışmanlığı Sözleşmesi çerçevesinde, kişilerin risk ve getiri tercihi dikkate alınarak kişiye özel sunulmaktadır. Burada yer alan yorum ve tavsiyeler ise genel nitelikte olup, yorum ve tavsiyede bulunanların kişisel görüşlerine dayanmaktadır. Bu tavsiyeler mali durumunuz ile risk ve getiri tercihlerinize uygun olmayabilir. Bu nedenle, sadece burada yer alan bilgilere dayanarak yatırım kararı verilmesi beklentinize uygun sonuçlar doğurmayabilir. Alternatif Yatırım A.Ş. kurumsal internet adresinde diğer kurumlara ait internet adresi bağlantılarına (link) yer verebilir. Ancak, söz konusu internet bağlantıları üzerinden erişilen adres ve sayfalarda yer alan bilgi ve içeriğin doğruluğu ve hukuka uygunluğu hususunda garanti vermemektedir ve sorumluluk kabul etmemektedir. BIST piyasalarında oluşan tüm verilere ait telif hakları tamamen BIST'e ait olup, bu veriler tekrar yayınlanamaz. Pay Piyasası, Borçlanma Araçları Piyasası, Vadeli İşlem ve Opsiyon Piyasası verileri BIST kaynaklı en az 15 dakika gecikmeli verilerdir. Bu rapor ve yorumlardaki yazılar, bilgiler ve grafikler, ulaşılabilen ilk kaynaklardan iyi niyetle ve doğruluğu, geçerliliği, etkinliği velhasıl her ne şekli, suret ve nam altında olursa olsun herhangi bir karara dayanak oluşturması hususunda herhangi bir teminat, garanti oluşturmadan, yalnızca bilgi edinilmesi amacıyla derlenmiştir. İş bu rapordaki yorumlardan, eksik bilgi ve/veya güncellenme gibi konularda ortaya çıkabilecek zararlardan Alternatif Yatırım A.Ş. sorumlu değildir. Alternatif Yatırım A.Ş. her an, hiçbir şekli ve surette ön ihbara ve/veya ihtar gerek kalmaksızın söz konusu bilgileri, tavsiyeleri değiştirebilir ve/veya ortadan kaldırabilir. Genel anlamda bilgi vermek amacıyla hazırlanmış olan iş bu rapor ve yorumlar, kapsamı bilgiler, tavsiyeler hiçbir şekli ve surette Alternatif Yatırım A.Ş.'nin herhangi bir taahhüdünü tazammum etmediğinden, bu bilgilere istinaden her türlü özel ve/veya tüzel kişiler tarafından alınacak kararlar, varılacak sonuçlar, gerçekleştirilecek işlemler ve oluşabilecek her türlü riskler bízatıhi bu kişilere ait ve raci olacaktır. Hiçbir şekli ve surette ve her ne nam altında olursa olsun, her türlü gerçek ve/veya tüzel kişinin, gerek doğrudan gerek dolayısı ile ve bu sebeplerle uğrayabileceği her türlü doğrudan ve/veya dolayısı ile oluşacak maddi manevi zarar, kar mahrumiyeti, velhasıl her ne nam altında olursa olsun uğrayabileceği zararlarından hiçbir şekli ve surette Alternatif Yatırım A.Ş. ve Alternatif Yatırım A.Ş. çalışanları sorumlu değildir.



<div> <div> <div>Alternatif Yatırım</div> <div>  </div> </div> </div>	BIST 100 ŞİRKETLERİ DEĞERLEME TABLOSU							21.11.2022	
HİSSELER	KAPANIŞ	PİYASA DEĞERİ	F/K	PD/DD	FAVÖK	HBK	TEMETTÜ VERİMİ	BRÜT MARJ	FAALİYET MARJİ
AEFES	58,75	34.786.184.201	9,73	1,25	13.459.709.000	5,37	2,84	111,30	154,42
AGHOL	90,50	22.039.873.875	6,01	1,44	19.402.490.000	13,91	0,25	131,78	169,63
AKBNK	16,53	85.956.000.000	1,43	0,68	0	8,27	1,27	137,11	136,13
AKFGY	4,34	5.642.000.000	1,34	1,57	336.527.126	1,59	0,00	-40,95	12,95
AKSA	78,70	25.479.125.000	10,41	5,71	3.104.692.000	7,53	2,12	138,62	235,51
AKSEN	48,50	59.477.404.446	8,09	4,25	5.301.143.600	3,90	1,06	395,55	514,98
ALARK	77,95	33.908.250.000	3,25	3,04	781.414.766	18,99	0,27	534,00	617,30
ALBRK	3,49	8.725.000.000	4,17	1,17	0	0,38	0,00	152,57	113,33
ALGYO	69,90	4.501.560.000	1,59	1,28	120.702.457	21,85	2,36	121,63	175,33
ALKIM	38,12	5.718.000.000	6,75	5,78	596.092.885	3,97	1,88	133,92	118,63
ARCLK	88,80	60.004.664.604	17,10	2,59	8.257.208.000	3,77	2,43	90,80	124,91
ARDYZ	9,35	1.589.500.000	5,05	3,35	164.951.641	1,20	0,06	27,56	29,06
ASELS	41,58	94.802.400.000	6,18	3,07	4.106.832.000	4,29	0,44	100,12	122,97
AYDEM	18,55	13.077.750.000	11,62	1,56	2.428.790.684	1,10	0,00	211,76	181,91
BAGFS	41,06	5.543.100.000	5,47	4,75	909.362.324	4,50	0,00	134,63	345,23
BASGZ	17,42	12.194.000.000	24,97	7,99	864.431.541	0,47	5,97	58,86	37,01
BERA	28,98	9.899.568.000	4,11	1,80	1.498.748.632	4,96	0,31	200,21	156,64
BIMAS	128,20	77.843.040.000	10,81	7,36	7.917.767.000	8,95	2,11	112,95	95,57
BRYAT	956,00	26.887.500.000	15,70	3,07	135.867.954	32,61	0,55	155,15	169,18
BUCIM	5,43	8.145.000.000	4,11	2,49	1.129.453.737	0,73	0,00	159,63	140,03
CCOLA	173,40	44.107.893.599	10,92	2,27	8.279.175.000	15,38	1,30	99,56	88,09
CEMTS	47,86	4.832.696.045	3,08	2,84	791.903.131	9,90	0,52	158,54	201,44
CIMSA	80,70	10.901.314.469	3,22	2,04	994.949.020	24,88	1,65	173,22	180,89
DEVA	47,80	9.560.921.956	4,18	2,69	916.852.884	8,06	1,37	67,11	82,06
DOAS	148,10	32.582.000.000	3,94	3,77	5.736.536.000	29,71	3,45	278,13	277,09
DOHOL	6,85	17.926.027.273	1,94	1,01	2.960.618.000	2,39	1,66	157,20	129,64
ECILC	22,80	15.623.928.000	8,43	2,02	141.339.000	1,36	1,15	213,96	252,55
EGEEN	3.476,30	10.950.345.000	8,06	7,13	539.491.099	319,19	1,86	105,94	134,30
EKGYO	5,78	21.964.000.000	4,73	1,25	2.436.084.000	0,63	1,78	179,97	174,84
ENISA	26,20	30.944.006.939	6,46	3,11	6.169.548.000	2,67	4,26	119,22	120,59
ENKAI	21,18	127.080.000.000	0,00	1,10	10.324.484.000	0,00	2,78	57,47	85,86
ERBOS	155,60	3.112.000.000	5,69	3,34	337.049.153	18,04	1,01	40,90	32,50
EREGL	37,70	131.950.000.000	4,32	1,18	25.980.120.000	5,59	10,62	52,59	102,31
FROTO	434,60	152.505.486.000	7,50	9,75	11.972.963.000	41,07	4,13	90,36	103,25
GARAN	26,16	109.872.000.000	2,05	0,84	0	10,03	1,07	137,00	121,66
GENIL	35,80	10.740.000.000	9,67	5,90	587.482.176	2,59	0,92	138,62	180,89
GLYHO	9,07	5.895.500.000	6,03	2,29	1.595.238.039	0,85	0,00	358,08	329,86
GOZDE	13,93	5.363.050.000	0,44	0,43	-58.914.597	15,24	0,00	53,92	56,34
GSDHO	3,01	3.010.000.000	1,73	0,74	722.871.000	1,10	3,36	135,68	160,04
GUBRF	169,40	56.579.600.000	30,69	12,72	3.135.750.571	3,24	0,00	120,43	134,95
GWIND	25,70	13.744.140.462	6,24	8,29	734.007.899	1,66	0,98	358,04	443,69
HALKB	9,59	47.653.867.804	4,07	0,63	0	2,05	0,00	112,64	102,32
HEKTS	37,40	94.622.000.000	39,15	47,21	1.431.280.733	0,30	0,00	622,97	1.011,75
INDES	17,86	4.000.640.000	3,11	3,38	622.190.395	3,00	3,00	185,68	169,84
INVES	71,60	13.425.000.000	7,78	3,09	961.755.354	7,04	0,00	0,00	0,00
IPEKE	31,54	8.193.636.607	7,02	2,97	2.597.759.000	3,06	0,00	131,40	125,29
ISCTR	9,75	97.499.707.500	1,35	0,66	0	4,44	1,24	212,26	214,44
ISDMR	29,56	85.724.000.000	6,80	1,67	11.776.214.000	2,52	9,13	41,76	106,06
ISFIN	8,92	6.202.099.593	3,92	2,30	931.861.000	1,01	0,00	187,74	166,27
ISGYO	8,84	8.475.350.000	9,30	1,50	272.701.526	1,56	0,00	191,75	268,33
ISMEN	40,80	14.484.000.000	3,76	3,26	2.590.368.806	6,54	2,49	84,97	126,04
JANTS	136,90	12.080.740.500	11,30	8,78	485.490.636	7,73	0,59	113,57	130,41
KARSN	12,85	11.565.000.000	37,62	6,59	218.659.000	0,15	0,00	273,55	212,65
KCHOL	65,80	166.862.091.690	2,90	1,35	112.060.154.000	18,85	1,30	137,23	143,58
KONTR	192,10	38.420.000.000	27,46	81,47	243.935.777	1,27	0,03	1.456,27	1.333,84
KORDS	68,85	13.393.326.883	8,06	1,71	1.837.288.499	7,07	1,08	123,73	128,52
KOZAA	38,76	15.041.980.800	8,45	2,51	2.595.993.000	3,89	0,00	115,09	107,05
KOZAL	265,00	40.412.500.000	7,52	3,68	2.568.795.000	27,85	5,96	152,79	143,33
KRDMD	13,15	10.259.971.922	2,72	1,38	2.490.134.435	3,60	6,00	47,71	66,48
LOGO	57,40	5.740.000.000	9,92	5,73	393.640.488	4,49	1,41	40,86	37,94
MAVI	97,05	9.638.423.700	6,48	5,09	1.098.246.000	9,73	1,12	183,72	155,33
MGROS	127,30	23.048.203.861	11,64	11,60	4.417.025.000	7,72	0,00	235,53	202,09
NTHOL	12,96	7.307.832.144	5,90	0,75	756.930.736	1,59	0,00	94,01	148,75
NUGYO	6,35	2.129.459.800	10,14	3,21	369.591.859	0,72	0,00	9,48	-37,75
ODAS	10,78	15.092.000.000	3,60	2,60	2.694.602.266	1,68	0,00	704,48	573,75
OTKAR	762,10	18.290.400.000	8,59	11,25	599.657.000	46,90	2,46	125,04	110,07
OYAKC	17,27	20.029.632.726	11,09	4,44	2.095.166.571	1,60	0,00	118,61	137,23
PARSN	64,10	4.942.879.200	8,50	2,67	414.168.155	6,02	0,00	102,34	93,31
PETKM	15,29	38.750.976.000	2,98	2,11	3.538.692.000	2,88	0,00	96,03	98,06
PGSUS	340,20	34.802.360.321	0,00	2,98	10.133.933.473	19,34	0,00	300,47	266,99
PSGYO	9,08	9.080.000.000	7,46	2,72	273.570.341	2,06	0,00	141,08	0,00
QUAGR	56,40	13.536.000.000	6,51	6,18	907.975.972	6,05	0,00	363,43	403,57
SAHOL	38,50	78.555.551.344	1,55	0,96	55.420.820.000	15,87	1,75	204,00	190,60
SASA	135,90	306.567.330.296	16,23	23,41	5.264.571.000	3,24	0,00	414,29	712,31
SELEC	26,42	16.406.820.000	7,04	2,89	2.075.357.787	3,00	1,70	132,80	167,48
SISE	35,74	109.479.270.368	4,29	1,85	15.824.367.000	6,14	1,03	172,39	223,97
SKBNK	2,45	4.557.000.000	2,00	1,07	0	0,68	0,00	142,57	114,91
SNGYO	3,02	4.530.000.000	3,35	1,38	295.312.742	0,60	0,00	21,50	26,53
SOKM	22,50	13.349.025.180	9,20	5,80	3.300.731.609	3,06	0,00	71,63	54,06
TAVHL	79,00	28.699.218.750	33,36	1,27	4.479.237.000	4,08	0,00	141,59	184,79
TCELL	31,68	69.696.000.000	6,51	2,73	15.416.437.000	2,93	1,62	77,32	81,65
THYAO	106,90	147.522.000.000	3,29	0,81	58.057.000.000	29,33	0,00	433,97	525,51
TKFEN	37,44	13.852.800.000	6,74	1,46	1.928.177.000	3,95	1,67	90,73	117,12
TKNSA	23,82	4.787.820.000	4,46	8,47	932.790.000	2,18	0,00	276,90	275,12
TOASO	127,50	63.750.000.000	6,25	7,99	6.992.085.000	12,56	4,71	82,98	114,93
TRGYO	14,30	14.300.000.000	1,31	0,94	1.322.093.000	6,35	0,00	264,80	259,30
TRILC	11,32	1.831.632.600	110,47	5,04	81.071.244	0,19	0,00	-3,25	15,39
TSKB	3,44	9.632.000.000	2,64	1,00	0	1,06	0,00	138,89	121,94
TTKOM	14,70	51.450.000.000	6,03	2,64	12.669.248.000	1,20	8,98	72,23	83,27
TTRAK	444,80	23.738.531.200	6,95	9,99	2.223.087.350	39,42	4,83	116,54	164,19
TUPRS	432,80	119.131.019.259	4,77	2,62	38.840.488.000	89,75	0,00	180,31	179,05
TURSG	9,73	11.301.622.322	7,81	2,59	0	0,68	4,22	109,27	106,41
ULKER	26,80	9.165.600.000	0,00	3,35	3.632.746.000	0,00	0,00	53,76	37,86
VAKBN	9,54	67.842.413.674	1,99	0,75	0	2,48	0,00	159,24	142,75
VESBE	9,83	15.728.000.000	7,37	2,86	2.591.034.000	1,16	4,00	30,62	46,21
VESTL	44,00	14.760.076.100	3,55	1,28	4.854.063.000	5,35	0,00	75,72	63,03
YATAS	24,00	3.595.174.380	5,49	2,83	604.849.575	3,19	2,50	124,99	94,10
YKBNK	11,41	96.380.855.150	1,41	0,86	0	4,60	0,93	245,47	228,93
ZOREN	8,19	20.475.000.000	0,00	2,11	3.802.806.000	0,02	0,00	393,37	384,62
ZRGYO	5,05	23.702.781.000	10,47	2,80	185.457.436	0,30	0,06	108,02	117,89

Burada yer alan yatırım bilgi yorum ve tavsiyeler Alternatif Yatırım A.Ş. tarafından genel bilgilendirme amacı ile hazırlanmış olup, yatırım danışmanlığı kapsamında değildir. Yatırım danışmanlığı hizmeti, yetkili kuruluşlar tarafından, müşteri ile imzalanacak Yatırım Danışmanlığı sözleşmesi çerçevesinde, kişilerin risk ve getiri tercihi dikkate alınarak kişiye özel sunulmaktadır. Burada yer alan yorum ve tavsiyeler ise genel nitelikte olup, yorum ve tavsiyede bulunanların kişisel görüşlerine dayanmaktadır. Bu tavsiyeler mali durumunuz ile risk ve getiri tercihlerinize uygun olmayabilir. Bu nedenle, sadece burada yer alan bilgilere dayanarak yatırım kararı verilmesi beklentinize uygun sonuçlar doğurmayabilir. Alternatif Yatırım A.Ş. kurumsal internet adresinde diğer kurumlara ait internet adresi bağlantılarına (link) yer verebilir. Ancak, söz konusu internet bağlantıları üzerinden erişilen adres ve sayfalarda yer alan bilgi ve içeriğin doğruluğu ve hukuka uygunluğu hususunda garanti vermemektedir ve sorumluluk kabul etmemektedir. BIST piyasalarında oluşan tüm verilere ait telif hakları tamamen BIST'e ait olup, bu veriler tekrar yayımlanamaz. Pay Piyasası, Borçlanma Araçları Piyasası, Vadeli İşlem ve Opsiyon Piyasası verileri BIST kaynaklı en az 15 dakika gecikmeli verilerdir. Bu rapor ve yorumlardaki yazılar, bilgiler ve grafikler, ulaşılabilen ilk kaynaklardan iyi niyetle ve doğruluğu, geçerliliği, etkinliği ve velhasıl her ne şekli, suret ve nam altında olursa olsun herhangi bir karara dayanak oluşturulması hususunda herhangi bir teminat, garanti oluşturulmadan, yalnızca bilgi edinilmesi amacıyla derlenmiştir. İş bu rapordaki yorumlardan, eksik bilgi ve/veya güncellenmesi gibi konularda ortaya çıkabilecek zararlardan Alternatif Yatırım A.Ş. sorumlu değildir. Alternatif Yatırım A.Ş. her an, hiçbir şekli ve surette ön ihbara ve/veya ihtarla gerek kalmaksızın söz konusu bilgileri, tavsiyeleri değiştirebilir ve/veya ortadan kaldırabilir. Genel anlamda bilgi vermek amacıyla hazırlanmış olan iş bu rapor ve yorumlar, kapsamlı bilgiler, tavsiyeler hiçbir şekli ve surette Alternatif Yatırım A.Ş.'nin herhangi bir taahhüdünü tazammum etmediğinden, bu bilgilere istinaden her türlü özel ve/veya tüzel kişiler tarafından alınacak kararlar, varılacak sonuçlar, gerçekleştirilecek işlemler ve oluşabilecek her türlü riskler bizzat bu kişilere ait ve racı olacaktır. Hiçbir şekli ve surette ve her ne nam altında olursa olsun, her türlü gerçek ve/veya tüzel kişinin, gerek doğrudan gerek dolayısı ile ve bu sebeplerle uğrayabileceği her türlü doğrudan ve/veya dolayısı ile oluşacak maddi manevi zarar, kar mahrumiyeti, velhasıl her ne nam altında olursa olsun uğrayabileceği zararlardan hiçbir şekli ve surette Alternatif Yatırım A.Ş. ve Alternatif Yatırım A.Ş. çalışanları sorumlu değildir.



www.alternatifyatirim.com.tr



444 00 54

The Commercial Bank (Katar) kuruluşudur.

HİSSELER	2021/06 FAVÖK	2022/06 FAVÖK	DEĞİŞİM (%)
PGSUS	53.964.186,00	1.935.748.440,00	3487%
INVES	47.214.261,00	561.046.471,00	1088%
NTHOL	53.801.861,00	499.967.014,00	829%
TAVHL	229.218.000,00	2.077.503.000,00	806%
ODAS	168.263.146,00	1.380.470.108,00	720%
ALARK	67.540.161,00	539.753.051,00	699%
GLYHO	106.770.818,00	698.673.116,00	554%
TUPRS	3.633.249.000,00	20.353.902.000,00	460%
BUCIM	159.187.714,00	794.969.304,00	399%
CEMTS	122.195.314,00	603.218.823,00	394%
QUAGR	151.181.230,00	717.355.145,00	375%
BRYAT	28.116.677,00	132.702.701,00	372%
BERA	223.172.376,00	955.429.499,00	328%
HEKTS	212.920.453,00	888.103.736,00	317%
DOHOL	538.842.000,00	2.202.134.000,00	309%
SAHOL	7.757.610.000,00	31.529.778.000,00	306%
ALKIM	104.114.615,00	390.913.540,00	275%
AYDEM	450.240.094,00	1.648.600.164,00	266%
ZRGYO	28.029.975,00	101.721.122,00	263%
KCHOL	17.668.623.000,00	62.704.139.000,00	255%
SASA	1.118.225.000,00	3.882.613.000,00	247%
GWIND	130.624.729,00	448.694.299,00	243%
AKSA	563.403.000,00	1.933.312.000,00	243%
THYAO	6.965.000.000,00	23.896.000.000,00	243%
AKFGY	47.359.561,00	160.245.545,00	238%
NUGYO	89.582.624,00	295.981.594,00	230%
EKGYO	640.241.000,00	2.033.087.000,00	218%
SISE	3.189.354.000,00	10.093.534.000,00	216%
GUBRF	691.477.402,00	2.122.607.590,00	207%
ERBOS	94.635.335,00	289.345.633,00	206%
AKSEN	1.113.859.748,00	3.324.713.164,00	198%
KONTR	42.131.591,00	124.143.314,00	195%
JANTS	112.232.245,00	327.985.656,00	192%
ISFIN	218.561.000,00	624.272.000,00	186%
BAGFS	193.682.262,00	546.595.191,00	182%
OYAKC	449.696.525,00	1.218.592.696,00	171%
EGEEN	132.290.076,00	348.838.033,00	164%
DOAS	1.308.000.000,00	3.358.165.000,00	157%
AEFES	2.664.247.000,00	6.797.780.000,00	155%
GSDHO	173.761.000,00	435.194.000,00	150%
KORDS	552.773.033,00	1.350.299.408,00	144%
ULKER	993.008.000,00	2.378.996.000,00	140%
ISGYO	79.643.466,00	190.245.468,00	139%
AGHOL	4.291.769.000,00	9.984.465.000,00	133%
FROTO	3.069.972.000,00	7.119.943.000,00	132%
TKNSA	241.684.000,00	546.675.000,00	126%
CCOLA	2.066.237.000,00	4.550.543.000,00	120%
EREGL	9.470.644.000,00	20.615.610.000,00	118%
GENIL	181.142.648,00	393.724.287,00	117%
PARSN	121.944.399,00	259.759.678,00	113%
ENKAI	2.781.267.000,00	5.757.177.000,00	107%
TOASO	2.087.269.000,00	4.309.704.000,00	106%
ZOREN	1.038.576.000,00	2.102.308.000,00	102%
YATAS	183.681.304,00	369.558.448,00	101%
TRGYO	419.415.000,00	842.698.000,00	101%
LOGO	135.233.236,00	271.461.692,00	101%

Burada yer alan yatırım bilgi yorum ve tavsiyeler Alternatif Yatırım A.Ş. tarafından genel bilgilendirme amacı ile hazırlanmış olup, yatırım danışmanlığı kapsamında değildir. Yatırım danışmanlığı hizmeti, yetkili kuruluşlar tarafından, müşteri ile imzalanacak Yatırım Danışmanlığı sözleşmesi çerçevesinde, kişilerin risk ve getiri tercihi dikkate alınarak kişiye özel sunulmaktadır. Burada yer alan yorum ve tavsiyeler ise genel nitelikte olup, yorum ve tavsiyede bulunanların kişisel görüşlerine dayanmaktadır. Bu tavsiyeler mali durumunuz ile risk ve getiri tercihlerinize uygun olmayabilir. Bu nedenle, sadece burada yer alan bilgilere dayanarak yatırım kararı verilmesi beklentinize uygun sonuçlar doğurmayabilir. Alternatif Yatırım A.Ş. kurumsal internet adresinde diğer kurumlara ait internet adresi bağlantılarına (link) yer verebilir. Ancak, söz konusu internet bağlantıları üzerinden erişilen adres ve sayfalarda yer alan bilgi ve içeriğin doğruluğu ve hukuka uygunluğu hususunda garanti vermemektedir ve sorumluluk kabul etmemektedir. BIST piyasalarında oluşan tüm verilere ait telif hakları tamamen BIST'e ait olup, bu veriler tekrar yayınlanamaz. Pay Piyasası, Borçlanma Araçları Piyasası, Vadeli İşlem ve Opsiyon Piyasası verileri BIST kaynaklı en az 15 dakika gecikmeli verilerdir. Bu rapor ve yorumlardaki yazılar, bilgiler ve grafikler, ulaşılabilen ilk kaynaklardan iyi niyetle ve doğruluğu, geçerliliği, etkinliği velhasıl her ne şekil, suret ve nam altında olursa olsun herhangi bir karara dayanak oluşturması hususunda herhangi bir teminat, garanti oluşturmadan, yalnızca bilgi edinilmesi amacıyla derlenmiştir. İş bu rapordaki yorumlardan, eksik bilgi ve/veya güncellenme gibi konularda ortaya çıkabilecek zararlardan Alternatif Yatırım A.Ş. sorumlu değildir. Alternatif Yatırım A.Ş. her an, hiçbir şekil ve surette ön ihbara ve/veya ihtaraya gerek kalmaksızın söz konusu bilgileri, tavsiyeleri değiştirebilir ve/veya ortadan kaldırabilir. Genel anlamda bilgi vermek amacıyla hazırlanmış olan iş bu rapor ve yorumlar, kapsamı bilgiler, tavsiyeler hiçbir şekil ve surette Alternatif Yatırım A.Ş.'nin herhangi bir taahhüdünü tazammum etmediğinden, bu bilgilere istinaden her türlü özel ve/veya tüzel kişiler tarafından alınacak kararlar, varılacak sonuçlar, gerçekleştirilecek işlemler ve oluşabilecek her türlü riskler bizzat bu kişilere ait ve raci olacaktır. Hiçbir şekil ve surette ve her ne nam altında olursa olsun, her türlü gerçek ve/veya tüzel kişinin, gerek doğrudan gerek dolayısı ile ve bu sebeplerle uğrayabileceği her türlü doğrudan ve/veya dolayısı ile oluşacak maddi manevi zarar, kar mahrumiyeti, velhasıl her ne nam altında olursa olsun uğrayabileceği zararlardan hiçbir şekil ve surette Alternatif Yatırım A.Ş. ve Alternatif Yatırım A.Ş. çalışanları sorumlu değildir.



444 00 54

kuruluşudur.

KOD	SON FİYAT	GÜNLÜK F%	30 GÜNLÜK F%	BU YIL FARK%
ZRGYO	5,05	6,09%	24,08%	108,01%
SNGYO	3,02	4,50%	-44,28%	21,50%
KONTR	192,1	9,96%	112,74%	1456,27%
BASGZ	17,42	2,11%	-3,38%	58,86%
ISFIN	8,92	1,13%	10,40%	187,74%
VESBE	9,83	0,72%	2,08%	30,62%
PARSN	64,1	0,94%	14,67%	102,34%
TRGYO	14,3	4,92%	25,77%	264,80%
TKNSA	23,82	2,58%	39,46%	276,90%
KARSN	12,85	0,47%	39,83%	273,55%
ALBRK	3,49	1,16%	55,11%	152,64%
ODAS	10,78	-3,41%	35,94%	704,48%
BUCIM	5,43	2,45%	18,04%	159,58%
BRYAT	956	-2,99%	27,18%	155,15%
ZOREN	8,19	5,68%	81,60%	393,37%
ISCTR	9,75	2,09%	-0,81%	212,28%
QUAGR	56,4	1,62%	34,80%	363,43%
GENIL	35,8	8,88%	30,85%	138,62%
ALGYO	69,9	-0,71%	18,88%	121,63%
IPEKE	31,54	4,92%	19,11%	131,40%
ALARK	77,95	-0,45%	24,12%	534,00%
AKSEN	48,5	3,68%	14,17%	395,55%
OYAKC	17,27	1,89%	10,85%	118,61%
TUPRS	432,8	1,69%	13,89%	180,31%
THYAO	106,9	0,28%	9,14%	433,97%
MAVI	97,05	4,69%	10,66%	183,72%
VAKBN	9,54	0,21%	7,07%	159,24%
HEKTS	37,4	-9,97%	26,78%	622,97%
ERBOS	155,6	2,98%	-1,27%	40,90%
YKBNK	11,41	4,20%	20,36%	245,47%
DOAS	148,1	4,59%	40,19%	278,13%
SASA	135,9	-10,00%	45,89%	414,29%
SKBNK	2,45	0,82%	25,00%	142,57%
BAGFS	41,06	-0,34%	22,86%	134,63%
NUGYO	6,35	3,76%	5,13%	9,48%
AGHOL	90,5	0,11%	4,02%	131,78%
ALKIM	38,12	1,38%	-4,80%	133,92%
AYDEM	18,55	6,36%	3,63%	211,76%
PGSUS	340,2	-1,76%	3,56%	300,47%
EGEEN	3476,3	1,50%	16,67%	105,94%
GLYHO	9,07	0,55%	40,40%	358,08%
NTHOL	12,96	-1,07%	-0,15%	94,01%
EKGYO	5,78	5,28%	24,57%	179,97%
ISMEN	40,8	4,24%	21,65%	84,97%
CCOLA	173,4	0,52%	4,14%	99,56%
GUBRF	169,4	5,55%	19,46%	120,43%

KOZAA	38,76	3,36%	19,78%	115,09%
SELEC	26,42	3,36%	9,72%	132,80%
ENKAI	21,18	0,28%	17,28%	57,47%
TKFEN	37,44	0,70%	17,37%	90,73%
INVES	71,6	-1,92%	44,94%	#VALUE!
PSGYO	9,08	6,70%	29,34%	141,08%
AKBNK	16,53	1,72%	6,30%	137,11%
MGROS	127,3	-4,93%	3,16%	235,53%
ECILC	22,8	0,44%	17,22%	213,96%
TAVHL	79	1,54%	-3,01%	141,59%
ENJSA	26,2	4,88%	35,75%	119,22%
TSKB	3,44	1,78%	18,62%	138,89%
OTKAR	762,1	-1,38%	40,48%	125,04%
DOHOL	6,85	1,48%	10,48%	157,20%
TCELL	31,68	1,15%	25,61%	77,32%
JANTS	136,9	-4,40%	42,23%	113,57%
SOKM	22,5	-2,43%	-8,24%	71,63%
KCHOL	65,8	4,53%	15,74%	137,23%
GOZDE	13,93	5,37%	12,34%	53,92%
KORDS	68,85	3,07%	14,27%	123,73%
GWIND	25,7	5,67%	36,05%	358,04%
ISGYO	8,84	5,11%	21,26%	191,75%
BIMAS	128,2	-1,91%	-9,72%	112,95%
HALKB	9,59	0,10%	9,73%	112,64%
SAHOL	38,5	5,77%	14,65%	204,00%
CIMSA	80,7	3,79%	18,68%	173,22%
DEVA	47,8	1,88%	14,14%	67,11%
BERA	28,98	2,69%	23,95%	200,21%
TOASO	127,5	2,08%	31,11%	82,98%
KOZAL	265	3,72%	32,50%	152,79%
AEFES	58,75	6,33%	21,64%	111,30%
YATAS	24	5,82%	27,05%	124,99%
TRILC	11,32	1,25%	-5,27%	-3,25%
ISDMR	29,56	1,65%	17,02%	41,76%
FROTO	434,6	2,11%	19,96%	90,36%
LOGO	57,4	0,35%	5,51%	40,86%
ASELS	41,58	4,68%	31,23%	100,12%
ULKER	26,8	-0,30%	16,72%	53,76%
SISE	35,74	3,12%	11,69%	172,39%
INDES	17,86	1,02%	34,69%	185,68%
PETKM	15,29	1,93%	14,62%	96,03%
CEMTS	47,86	3,46%	16,73%	158,54%
EREGL	37,7	2,17%	27,62%	52,59%
KRDMD	13,15	2,33%	6,74%	47,71%
TTKOM	14,7	2,01%	18,93%	72,23%
TTRAK	444,8	2,23%	28,96%	116,54%
AKSA	78,7	-0,13%	12,75%	138,62%
AKFGY	4,34	1,17%	0,46%	-40,95%
ARCLK	88,8	6,47%	21,23%	90,80%
ARDYZ	9,35	10,00%	28,79%	27,56%
TURSG	9,73	4,29%	33,11%	109,27%
VESTL	44	1,85%	1,85%	75,72%

100 HİSSELERİ YABANCI TAKAS BİLGİSİ

52 HAFTALIK F%	TKS. YAB. PAYY	TKS. YAB. HAF. PAYY	TKS. YAB. AY.PAYY
117,87%	5,41%	-0,17%	13,76%
26,53%	6,59%	4,54%	2,80%
1333,84%	1,82%	42,28%	146,50%
37,01%	6,03%	36,12%	50,36%
166,27%	18,89%	-0,56%	-4,74%
46,21%	6,25%	11,65%	-15,14%
93,31%	5,16%	-1,80%	235,11%
259,30%	25,11%	-0,60%	-7,35%
275,12%	4,06%	10,77%	-30,47%
212,65%	4,05%	7,63%	142,69%
113,39%	17,04%	1,73%	33,03%
573,75%	8,80%	16,52%	47,52%
139,99%	1,36%	19,54%	90,69%
169,18%	5,99%	4,52%	7,52%
384,62%	5,22%	13,47%	-31,60%
214,47%	34,92%	0,92%	-2,29%
403,57%	0,96%	-16,00%	-57,49%
180,89%	18,15%	4,17%	8,12%
175,33%	6,67%	-9,99%	10,80%
125,29%	16,61%	13,90%	48,18%
617,30%	9,86%	11,98%	-7,08%
514,98%	6,98%	-0,27%	12,02%
137,23%	3,17%	-0,30%	5,87%
179,05%	40,67%	-0,75%	-9,83%
525,51%	30,61%	-5,86%	-1,65%
155,33%	36,03%	0,68%	-3,83%
142,75%	4,03%	11,13%	27,88%
1011,74%	12,59%	4,23%	111,80%
32,50%	1,84%	105,58%	80,31%
228,93%	19,98%	2,21%	8,19%
277,09%	21,20%	-3,11%	-10,81%
712,31%	3,35%	0,16%	14,35%
114,91%	5,44%	-25,24%	-8,44%
345,24%	0,45%	27,55%	27,78%
-37,75%	3,76%	-1,48%	-9,09%
169,63%	23,06%	-0,96%	0,46%
118,63%	16,46%	-5,17%	-11,01%
181,91%	12,83%	-6,85%	-21,40%
266,99%	26,97%	4,42%	-7,73%
134,30%	7,50%	18,10%	22,98%
329,86%	18,30%	-0,44%	-9,50%
148,75%	3,75%	-14,37%	-3,53%
174,84%	23,68%	-6,61%	-5,43%
126,04%	29,86%	-1,21%	-4,75%
88,09%	82,74%	0,39%	0,50%
134,95%	10,15%	2,89%	23,33%

107,05%	23,30%	3,39%	14,16%
167,48%	21,36%	2,90%	5,91%
85,86%	50,16%	-0,13%	-1,98%
117,12%	19,54%	-0,98%	15,27%
0,00%	0,23%	-3,99%	-10,96%
0,00%	2,96%	48,00%	26,89%
136,13%	49,54%	1,88%	3,46%
202,09%	33,71%	-0,71%	-2,11%
252,55%	5,20%	2,46%	11,89%
184,79%	46,32%	0,47%	5,93%
120,59%	34,36%	-15,83%	-26,55%
121,94%	20,07%	13,98%	23,74%
110,07%	10,29%	-3,58%	-3,85%
129,64%	19,73%	1,11%	-22,39%
81,65%	78,09%	0,85%	4,17%
130,41%	4,83%	65,05%	47,24%
54,06%	36,61%	-1,53%	-6,84%
143,58%	58,22%	-1,57%	-0,27%
56,34%	6,80%	8,90%	8,54%
128,52%	10,24%	7,29%	13,50%
443,69%	7,44%	19,96%	25,65%
268,33%	9,05%	2,35%	-18,16%
95,57%	46,89%	-0,74%	-2,94%
102,32%	3,62%	35,50%	130,82%
190,60%	43,94%	-1,11%	-2,75%
180,89%	6,89%	1,43%	-16,07%
82,06%	1,25%	7,78%	10,60%
156,64%	11,13%	1,89%	1,47%
114,93%	28,21%	-3,09%	-20,24%
143,33%	26,86%	6,60%	37,88%
154,42%	53,64%	0,13%	3,76%
94,10%	21,46%	9,16%	29,26%
15,39%	0,54%	-80,54%	-57,88%
106,06%	9,56%	1,23%	6,59%
103,25%	37,51%	-1,88%	-13,47%
37,94%	35,51%	0,39%	2,35%
122,97%	26,04%	4,58%	20,11%
37,86%	14,28%	-1,32%	-25,11%
223,97%	23,10%	-3,08%	-0,18%
169,84%	9,05%	7,84%	-5,50%
98,06%	14,99%	-0,84%	4,25%
201,44%	2,00%	9,77%	-24,39%
102,31%	19,92%	-0,47%	-2,96%
66,48%	15,08%	13,98%	19,40%
83,27%	31,58%	-1,78%	24,36%
164,19%	38,23%	4,05%	20,01%
235,51%	23,78%	2,85%	6,22%
12,95%	1,21%	-10,18%	2,10%
124,91%	#NAME?	5,57%	0,15%
29,06%	2,85%	173,59%	-14,45%
106,41%	1,33%	9,13%	29,84%
63,03%	4,30%	-6,05%	-0,22%

21.11.2022

TKS. YAB. YIL. PAY

481,42%

561,12%

7726,53%

1497,66%

253,90%

-45,73%

0,35%

284,34%

374,82%

170,06%

418,53%

191,86%

938,46%

59,83%

56,55%

125,40%

1052,13%

112,05%

81,02%

-11,73%

5,27%

3,17%

84,84%

-23,73%

-24,39%

11,00%

104,76%

471,92%

80,11%

-4,12%

-17,00%

86,62%

190,48%

3,47%

1,42%

30,75%

14,93%

-0,47%

-34,12%

11,51%

-10,97%

-11,78%

-16,78%

-3,70%

3,68%

33,03%

-25,16%
2,25%
0,10%
-8,77%
0,00%
0,00%
-13,93%
-11,78%
30,00%
-11,98%
-45,44%
20,63%
-34,62%
-21,94%
-9,83%
85,66%
-14,65%
-15,54%
-7,35%
-40,35%
-55,40%
-39,81%
-15,48%
31,53%
-30,95%
-48,00%
103,62%
-30,32%
-53,41%
10,56%
-16,68%
33,63%
-79,70%
-16,11%
-44,12%
-25,88%
-20,08%
-52,54%
-29,05%
-25,69%
-47,57%
59,91%
-42,14%
-24,28%
-42,91%
-0,74%
-42,68%
-71,64%
-48,91%
81,82%
-12,50%
-64,27%

108,59%

-84,19%

kuruluşlar tarafından, müşteri ile e bulunanların kişisel görüşlerine rmayabilir. Alternatif Yatırım A.Ş. ve hukuka uygunluğu hususunda , Vadeli İşlem ve Opsiyon Piyasası urret ve nam altında olursa olsun gibi konularda ortaya çıkabilecek ı kaldırabilir. Genel anlamda bilgi er türlü özel ve\veya tüzel kişiler ürlü gerçek ve\veya tüzel kişinin, ararlardan hiçbir şekil ve surette

he Commercial Bank
(Katar) kuruluşudur.