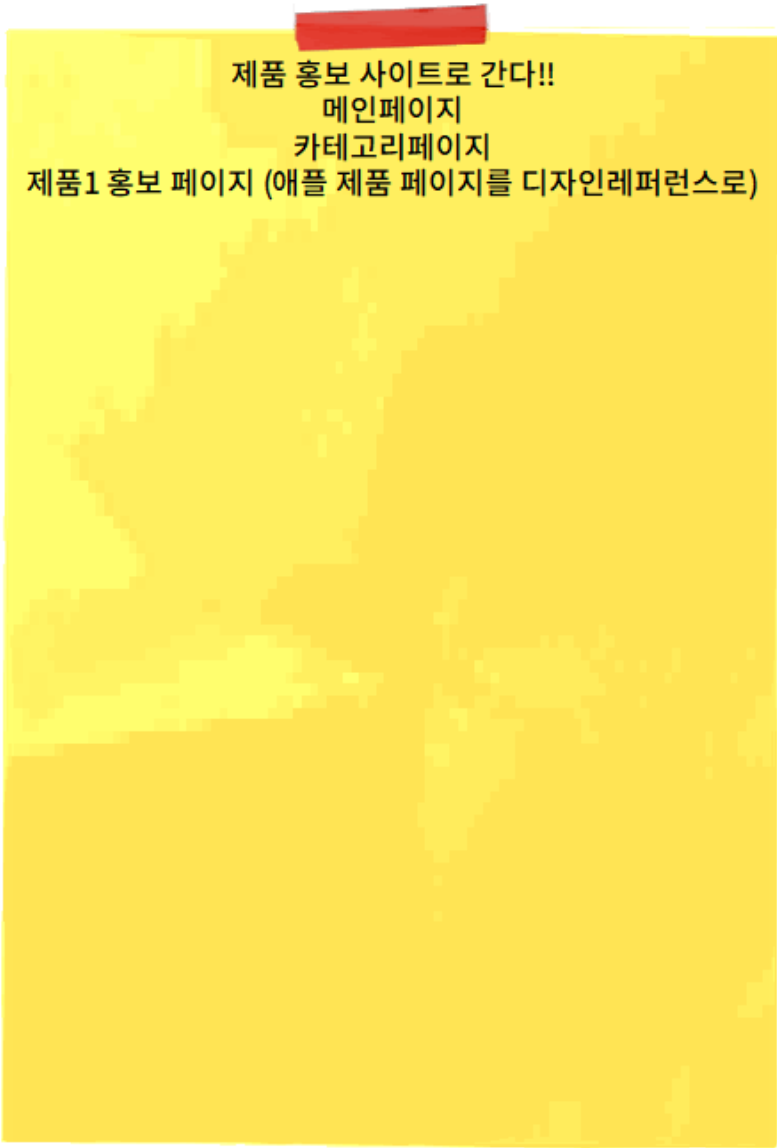


샤오미 리뉴얼 프로젝트

제작기간: 25.07.15 -

제작자: 강성은



목차

1. 사이트맵

2 시작페이지

3 메인페이지

4 메인페이지 - 로그인 페이지

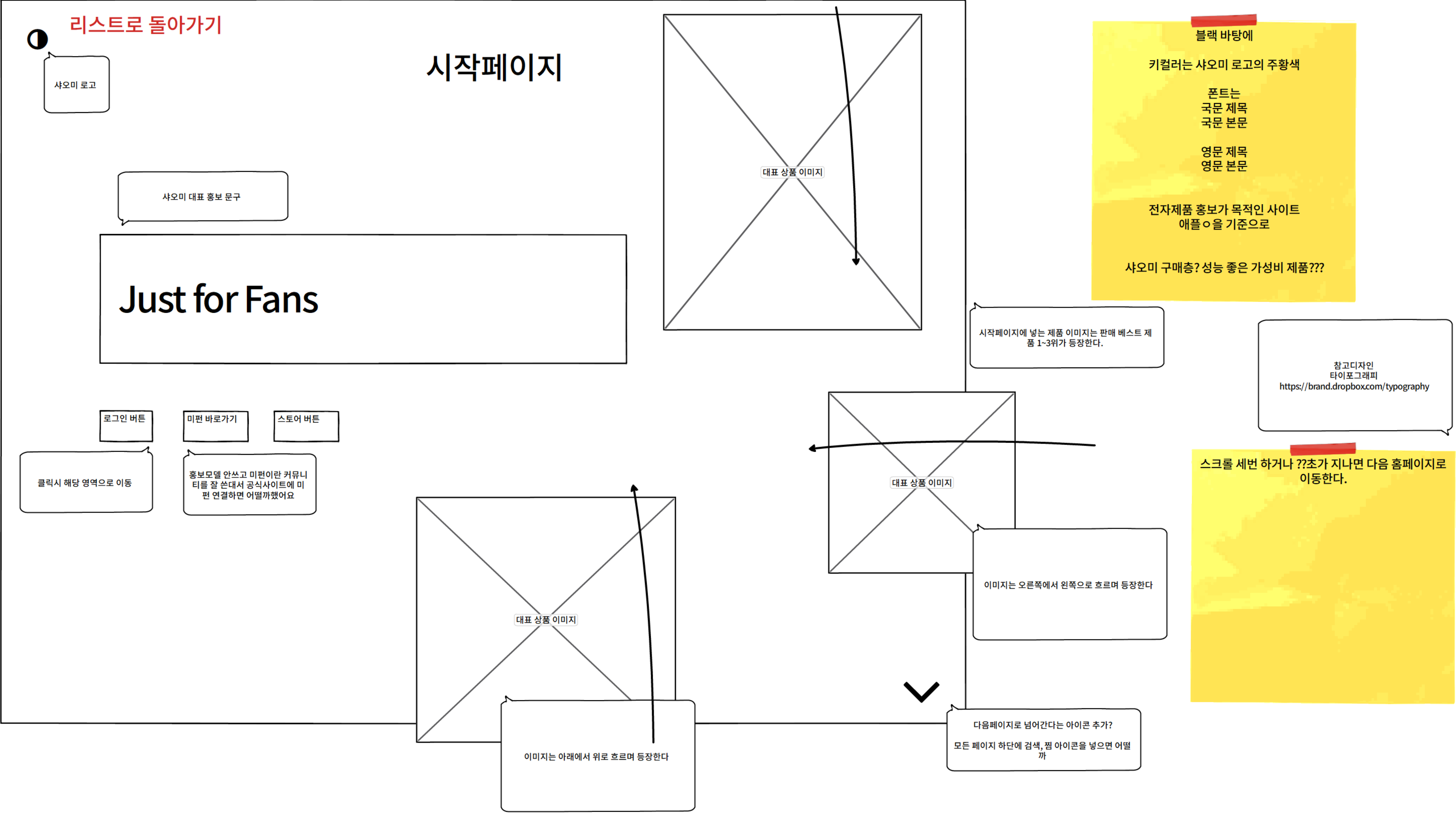
5 서브페이지: 모바일 제품 카테고리 시작페이지

6 서브페이지: 모바일 제품 카테고리 메인페이지

7 서브페이지: 제품1 상세설명 페이지

샤오미 리뉴얼 페이지 사이트맵





리스트로 돌아가기

시작페이지

샤오미 로고

샤오미 대표 홍보 문구

Just for Fans

로그인 버튼

미션 바로가기

스토어 버튼

클릭시 해당 영역으로 이동

홍보모델 안쓰고 미션이란 커뮤니티를 잘 쓴대서 공식사이트에 미션 연결하면 어떨까요

대표 상품 이미지

시작페이지에 넣는 제품 이미지는 판매 베스트 제품 1~3위가 등장한다.

대표 상품 이미지

이미지는 오른쪽에서 왼쪽으로 흐르며 등장한다

대표 상품 이미지

이미지는 아래에서 위로 흐르며 등장한다

다음페이지로 넘어간다는 아이콘 추가?

모든 페이지 하단에 검색, 찜 아이콘을 넣으면 어떨까

블랙 바탕에

키컬러는 샤오미 로고의 주황색

폰트는
국문 제목
국문 본문

영문 제목
영문 본문

전자제품 홍보가 목적인 사이트
애플을 기준으로

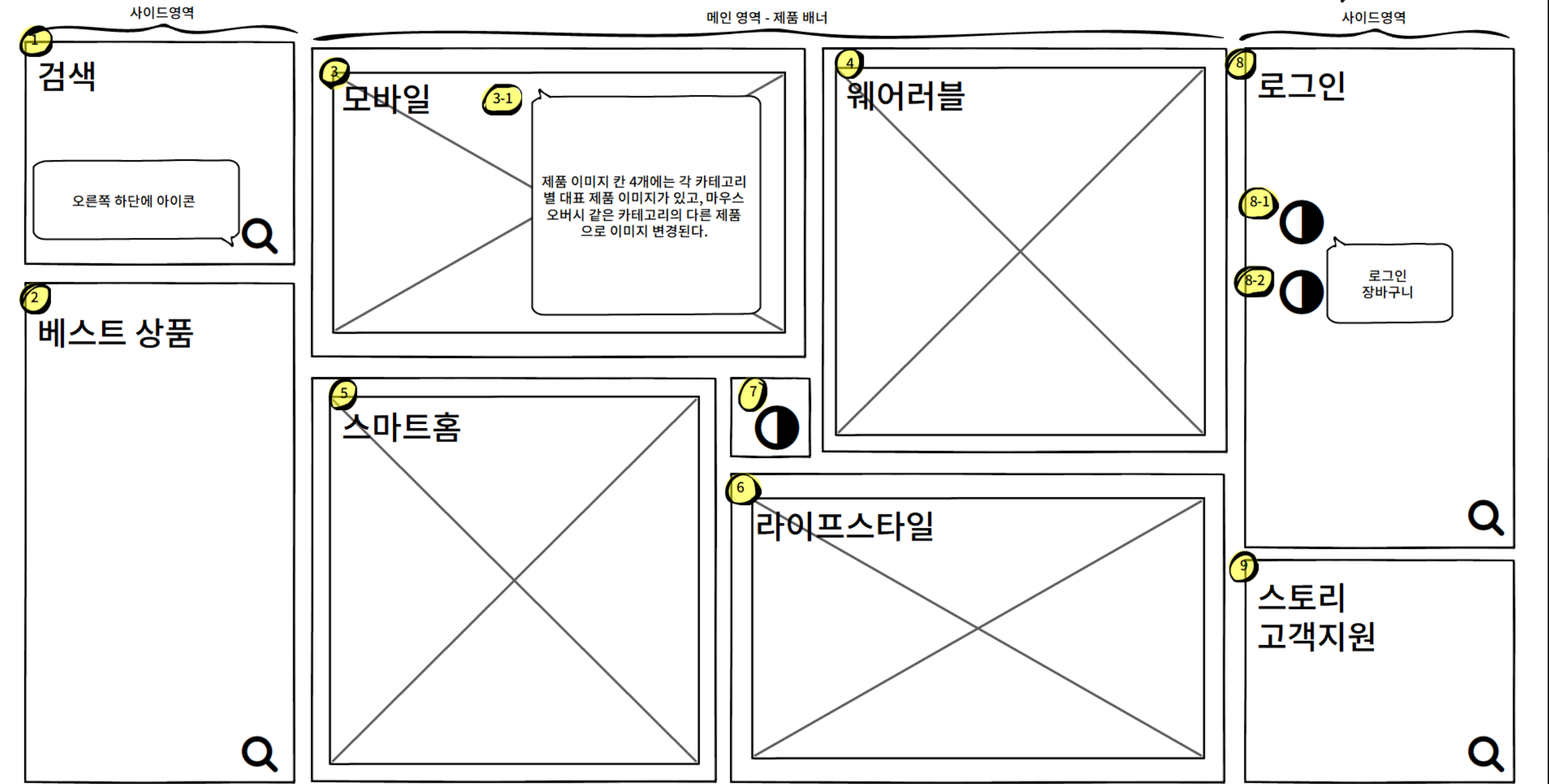
샤오미 구매층? 성능 좋은 가성비 제품???

참고디자인
타이포그래피
<https://brand.dropbox.com/typography>

스크롤 세번 하거나 ??초가 지나면 다음 홈페이지로 이동한다.

리스트로 돌아가기

메인페이지



[왼쪽 사이드 영역]

1. 검색
: 각 배너 클릭시 각 영역 서브 페이지로 이동

2. 베스트 상품

[메인 영역]

3. 모바일

3-1 제품이미지

4. 웨어러블

5. 스마트홈

6. 라이프스타일

7. 샤오미 로고 이미지
:
클릭시 스토어 이동(전체 상품 페이지)

[오른쪽 사이드 영역]

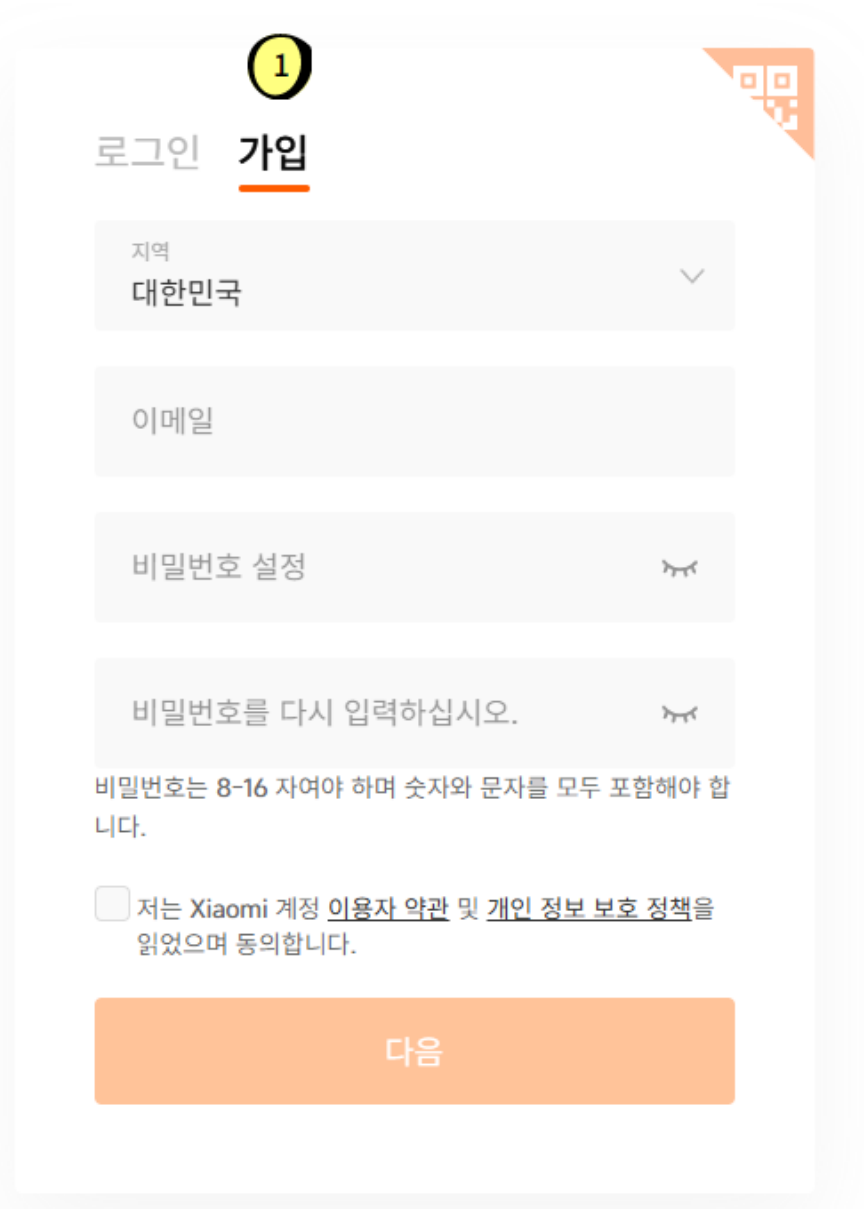
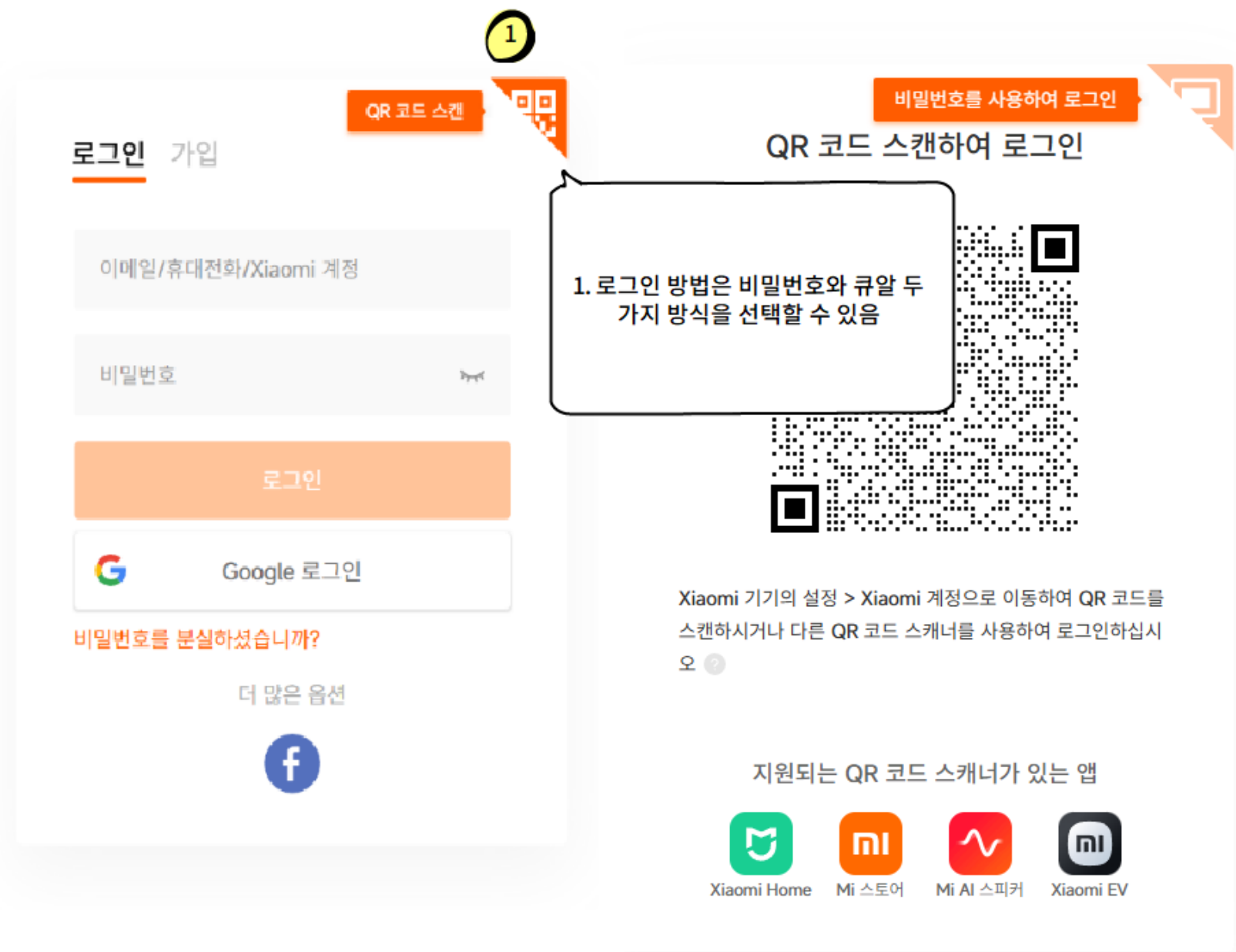
8. 로그인

8-1 로그인
8-2 장바구니

9.
스토리
고객지원
a/s 문의
자주 물어보는 질문

리스트로 돌아가기

메인페이지 - 로그인 화면



로그인 성공 시 원래 페이지로 돌아감

로그인 실패시 옆에 가입 눌러 회원가입 란으로 이동한다.

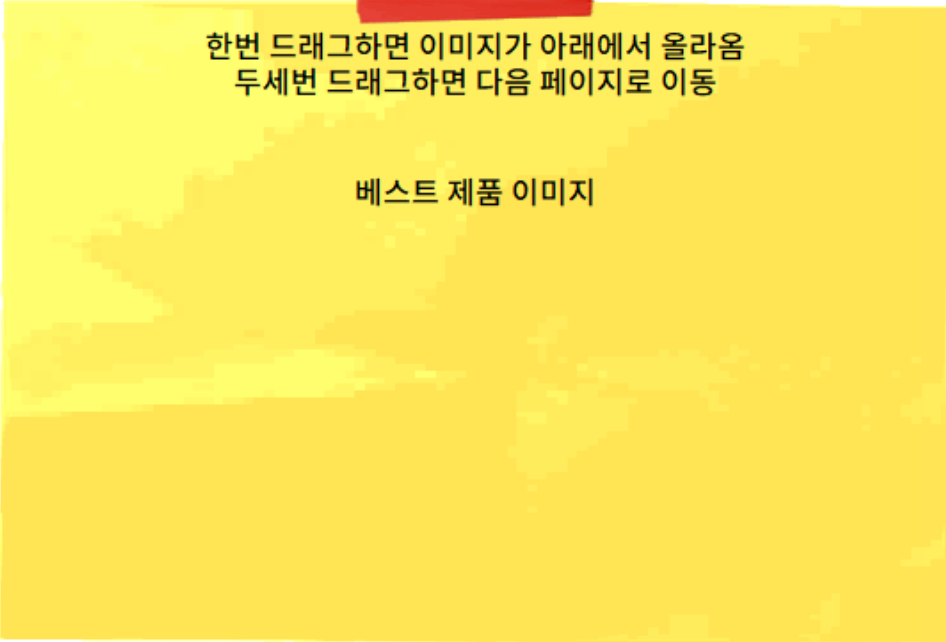
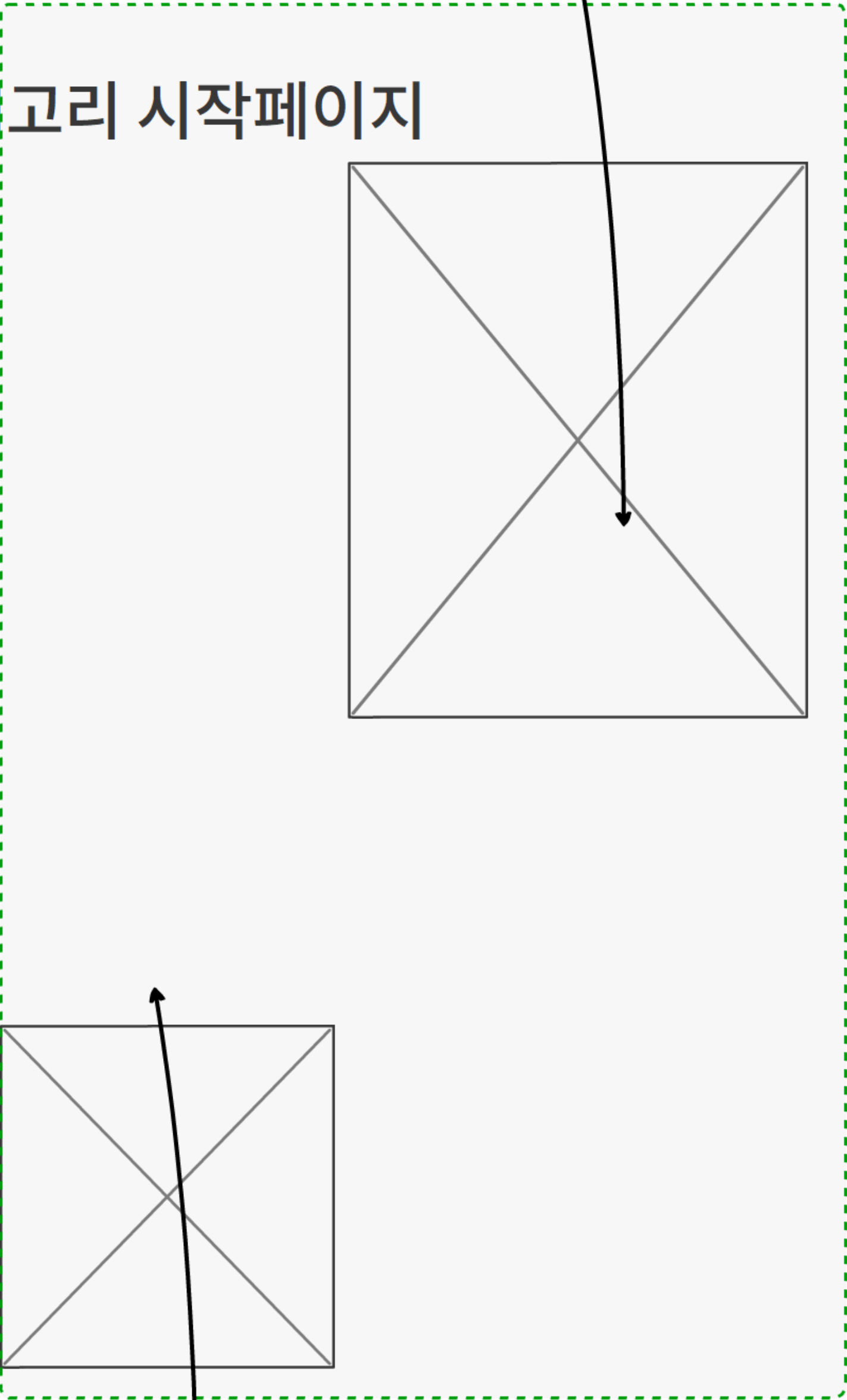
디자인은 그대로?? 고민,,,,

리스트로 돌아가기

서브페이지: 모바일 제품 카테고리 시작페이지

모바일 제품

손안에서 빛나는 미학



다음페이지로 넘어간다는 아이콘 추가?

리스트로 돌아가기

서브페이지: 모바일 제품 카테고리 메인페이지

모바일 제품
line-up

샤오미 시리즈

대표 상품 이미지

대표 상품 이미지를 누르면 각 카테고리 페이지로 이동한다

redmi 시리즈

대표 상품 이미지

poco 시리즈

대표 상품 이미지

모바일 카테고리 중 큰 4개의 범주 샤오미 시리즈
redmi 시리즈
poco 시리즈
pad 시리즈
반원을 그리듯 움직인다

하단에 동일카테고리의 다른 제품들이 옆으로 흐른다. 마우스로 넘길 수 있다.

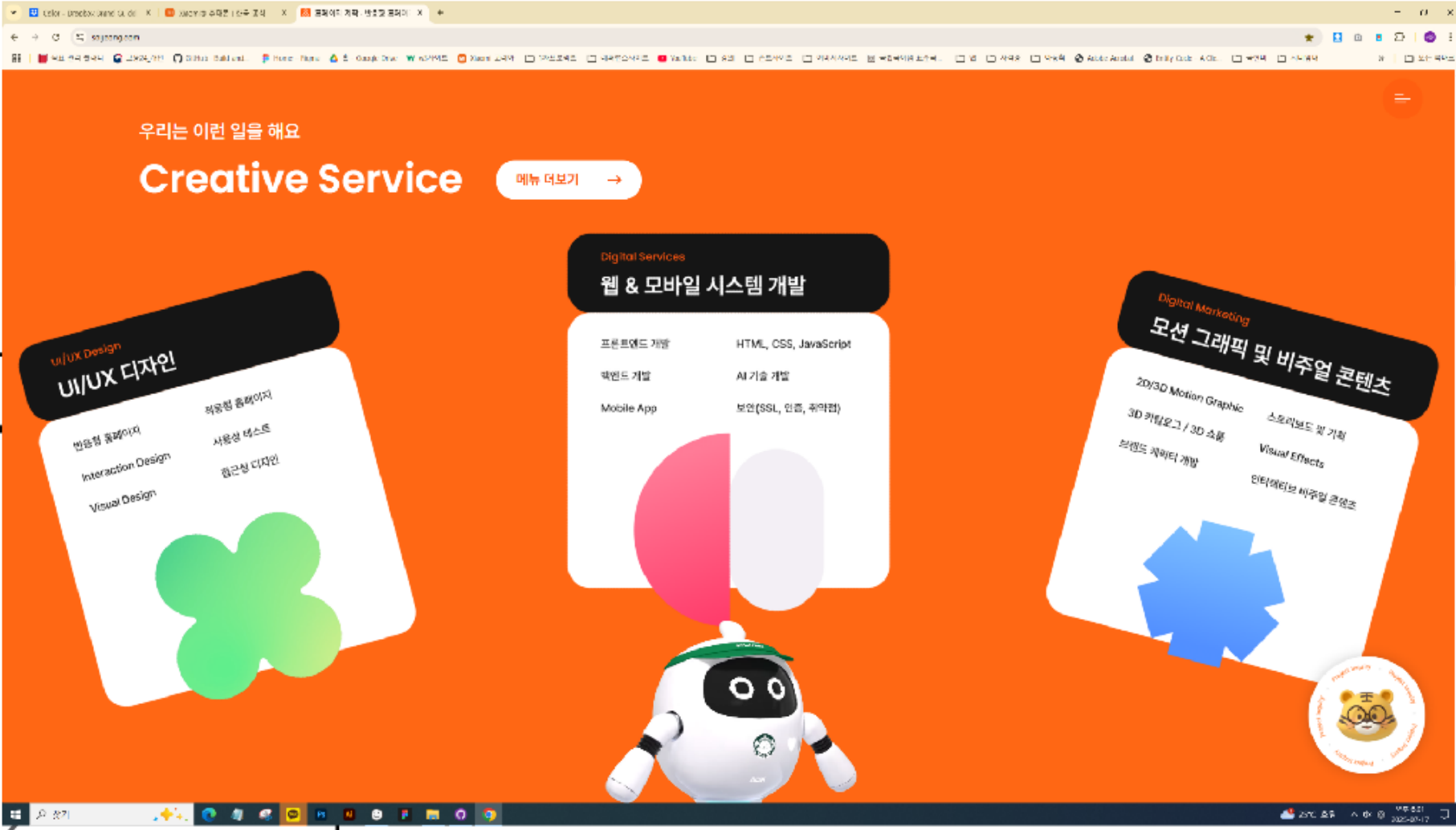
참고디자인
소이정 사이트
<https://www.sojjeong.com/>

레퍼런스처럼 아이콘을 크게 넣기보다는 제품 이미지가 안가려지고 있는게 좋을 것 같아

샤오미 시리즈

대표 상품 이미지

다음페이지로 넘어간다는 아이콘 추가?



리스토로 돌아가기

서브페이지: 제품1 상세정보페이지

