

Отчёт по индивидуальному проекту этап 2

Архитектура компьютера и операционные системы

Нилова Кристина Артуровна

Содержание

1	Цель работы	5
2	Задания	6
3	Выполнение лабораторной работы	7
4	Выводы	12

Список иллюстраций

3.1	рис.1	7
3.2	рис.2	8
3.3	рис.3	8
3.4	рис.4	9
3.5	рис.6	9
3.6	рис.7	10
3.7	рис.8	11
3.8	рис.9	11

Список таблиц

1 Цель работы

Целью работы является добавление к сайту данных о себе.

2 Задания

1. Добавить к сайту данные о себе.

1.1. Список добавляемых данных. 1.2. Разместить фотографию владельца сайта. 1.3. Разместить краткое описание владельца сайта (Biography). 1.4. Добавить информацию об интересах (Interests). 1.5. Добавить информацию об образовании (Education). 2. Сделать пост по прошедшей неделе. 3. Добавить пост на тему по выбору: 3.1 Управление версиями. Git. Непрерывная интеграция и непрерывное развертывание (CI/CD).

3 Выполнение лабораторной работы

добавила свою фотографию в папку `blog/content/autor/admin`, удалила фото шаблона.

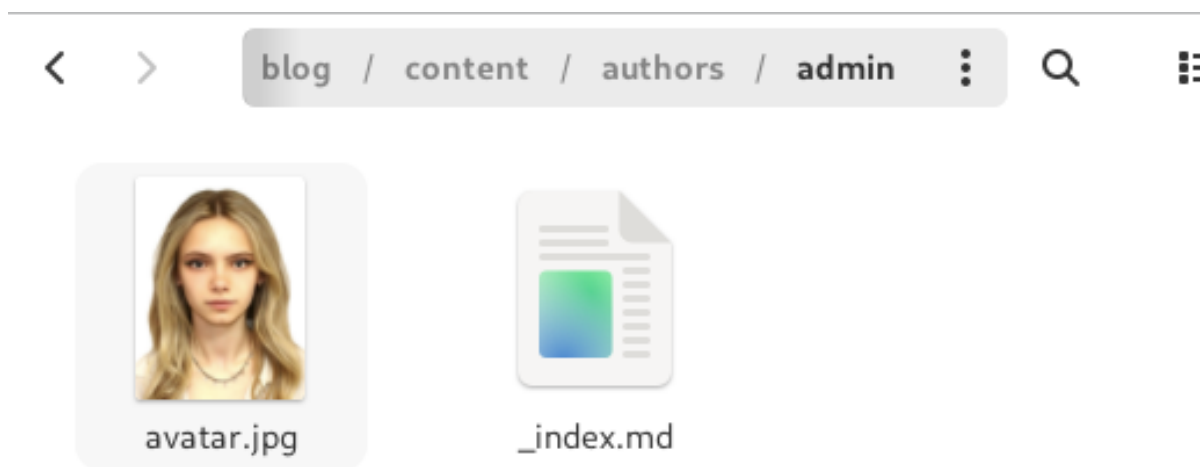


Рис. 3.1: рис.1

Размещаю краткое описание о себе сайта (Biography).

```

22 # Organizations/Affiliations to show in About widget
23 organizations:
24   - name: Stanford University
25     url: https://www.stanford.edu/
26
27 # Short bio (displayed in user profile at end of posts)
28 bio: Студентка РУДН
29 # Interests to show in About widget
30 interests:
31   - Artificial Intelligence
32   - Computational Linguistics
33   - Information Retrieval
34

```

Рис. 3.2: рис.2

Добавляю информацию об интересах (Interests).

```

25     url: https://www.stanford.edu/
26
27 # Short bio (displayed in user profile at end of posts)
28 bio: Студентка РУДН
29 # Interests to show in About widget
30 interests:
31   - Учиться
32   - Танцевать
33   - Рисовать
34
35 # Education to show in About widget
36 education:
37   courses:
38     - course: PhD in Artificial Intelligence
39       institution: Stanford University
40     year: 2012

```

Рис. 3.3: рис.3

Добавляю информацию от образовании (Education).


```

33 - Рисовать
34
35 # Education to show in About widget
36 education:
37   courses:
38     - course: Бизнес-Информатика
39       institution: Российский Университет Дружбы Народов
40       year: 2023
41
42
43 # Skills
44 # For available icons, see: https://docs.hugoblox.com/getting-started/p
45 skills:
46   - name: Technical
47     items:

```

Рис. 3.4: рис.4

Проверяю свой сайт

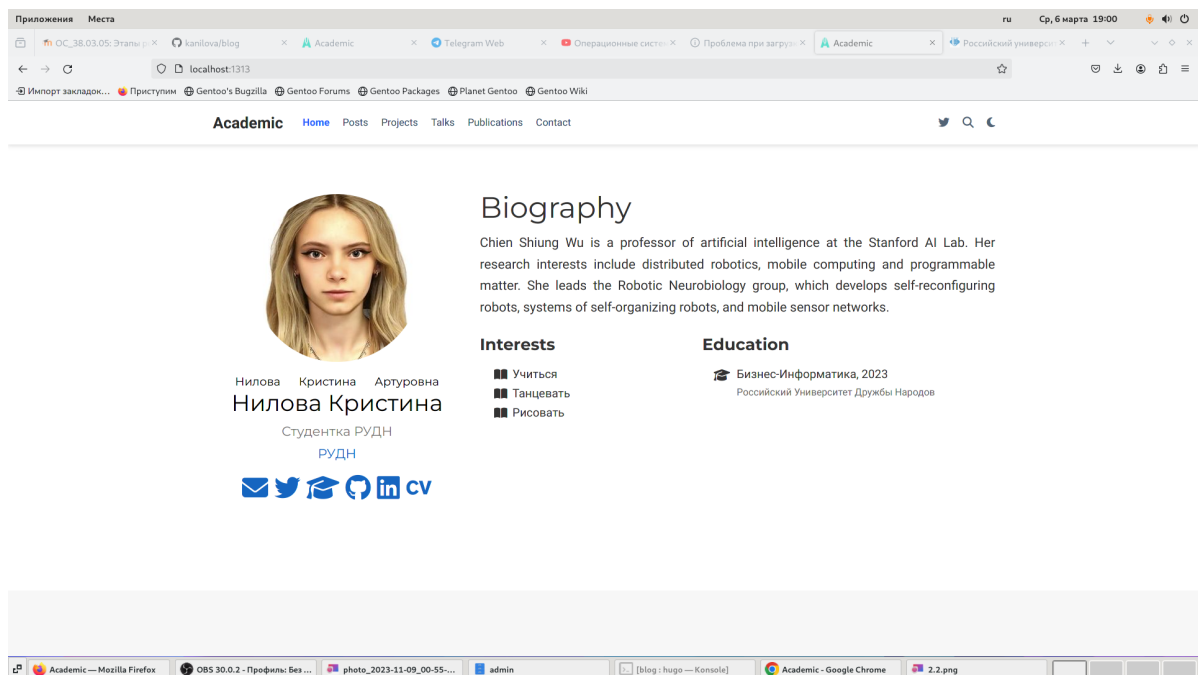



Рис. 3.5: рис.6

Пишу пост по прошедшей неделе.

```
1 ---
2 title: Как прошла моя неделя?
3 subtitle: Щас будет история о том, как я много училась и танцевала,но хотелось бы еще и поспать)
4
5 # Summary for listings and search engines
6 summary: Welcome 🌟 We know that first impressions are important, so we've populated your new site with some
7 initial content to help you get familiar with everything in no time.
8
9 # Link this post with a project
10 projects: []
11
12 # Date published
13 date: '2024-26-02T00:00:00Z'
14
15 # Date updated
16 lastmod: '2024-03-03T00:00:00Z'
17
18 # Is this an unpublished draft?
19 draft: false
20
21 # Show this page in the Featured widget?
22 featured: false
23
24 # Featured image
25 # Place an image named `featured.jpg/png` in this page's folder and customize its options here.
26 image:
27   caption: 'Image credit: [**Unsplash**](https://unsplash.com/photos/Cpk0jOcXdUY)'
28   focal_point: ''
29   placement: 2
30   preview_only: false
31
32 authors:
33   - admin
```

Рис. 3.6: рис.7

Проверяю пост на сайте



Моя неделя

Она была очень увлекательной! Я сделала много полезного)

Released under the [MIT](#) license.

Academic



Нилова Кристина

Студентка РУДН

Студентка РУДН



Рис. 3.7: рис.8

Пишу пост на выбранную тему: Управление версиями Git

Last updated on Mar 3, 2024 · 1 min read · Demo

Управление версиями Git

Эта глава о том, как начать работу с Git. Вначале изучим основы систем контроля версий, затем перейдём к тому, как запустить Git на вашей ОС и окончательно настроить для работы. В конце главы вы уже будете знать, что такое Git и почему им следует пользоваться, а также получите окончательно настроенную для работы систему.

Нилова Кристина

Last updated on Mar 3, 2024 · 5 min read · Demo

Рис. 3.8: рис.9

4 Выводы

Сайт имеет информацию обо мне, два поста на темы, о том как прошла неделя и управление версиями Git.