

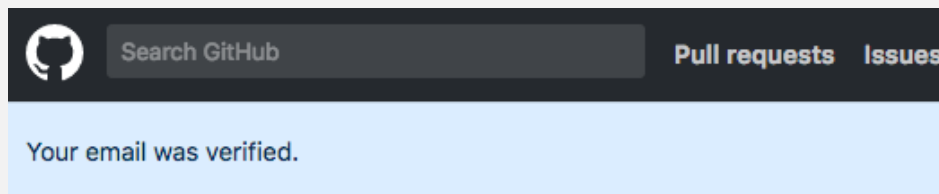
チーム開発の準備

新しいアカウントにサインアップした後は
メールアドレスの検証 (verify) が必要

メールアドレスの検証をしないと…
GitHubの通知を受け取れない
リポジトリが作成できない

GitHub事前作業 | メールアドレス認証の手順

- ① ブラウザでGitHubに[サインイン](#)
- ② 画面右上の[プロフィール画像](#)をクリックし、
下に表示された[\[Settings\]](#)をクリック
- ③ 左のサイドバーで[\[Emails\]](#)をクリック
- ④ メールアドレスの下の
[\[Resend verification email\]](#) をクリックする
- ⑤ GitHubからメールが送られてくるので
記載された[リンクをクリック](#)して、以下の表示を確認



あとで使うのでIntelliJを起動しておきましょう

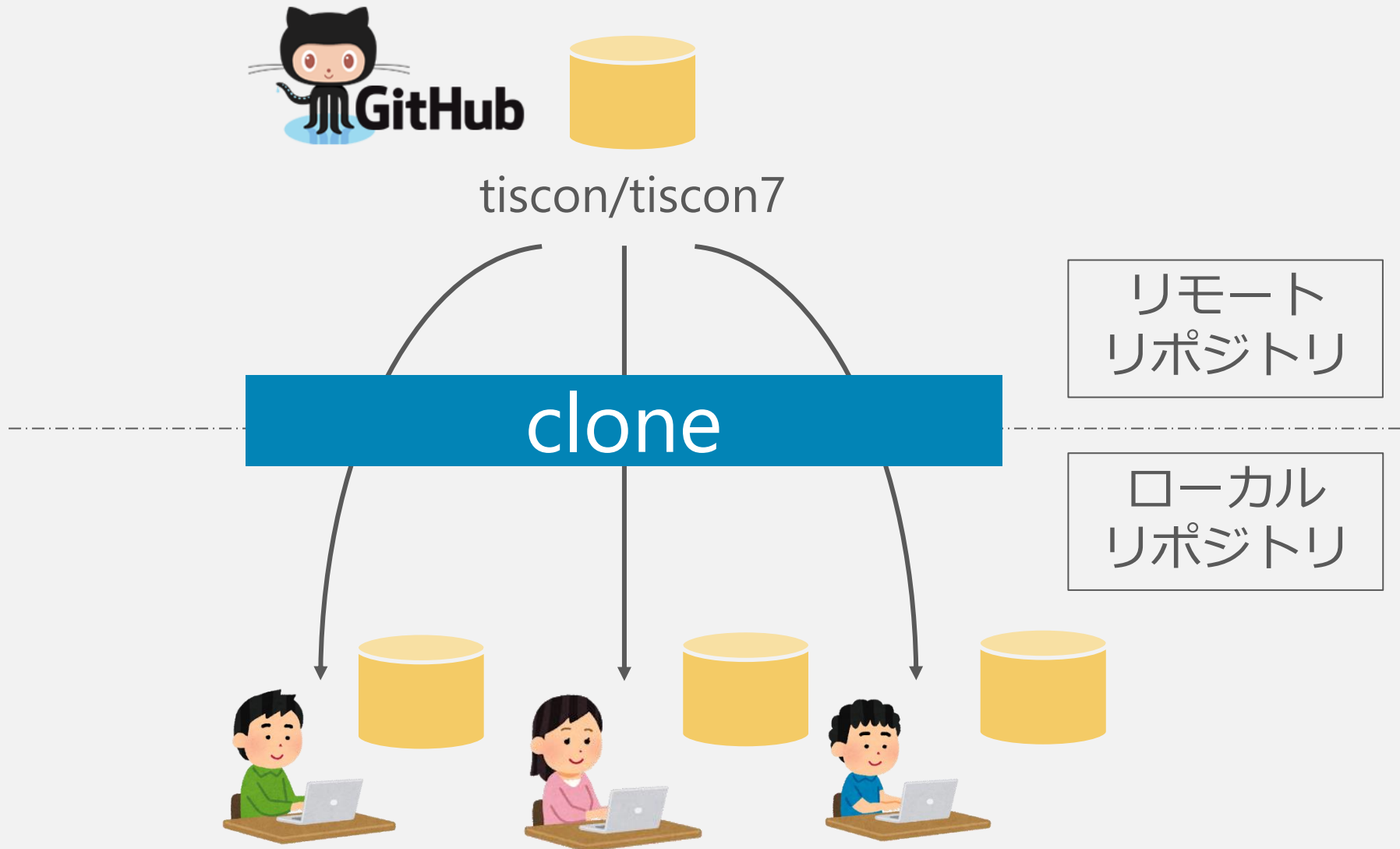
The background of the slide is a dark gray grid filled with various geometric shapes in blue, brown, and maroon. The shapes include triangles, squares, circles, and semi-circles, some of which are nested or overlapping. In the lower-left quadrant, the text 'IntelliJ IDEA' is displayed in a large, white, sans-serif font. Below it, 'Community 2021.3' is written in a smaller, white, sans-serif font. In the bottom-right corner, there is a small black square containing the text 'JET BRAINS' in white, with a horizontal line underneath it.

IntelliJ IDEA

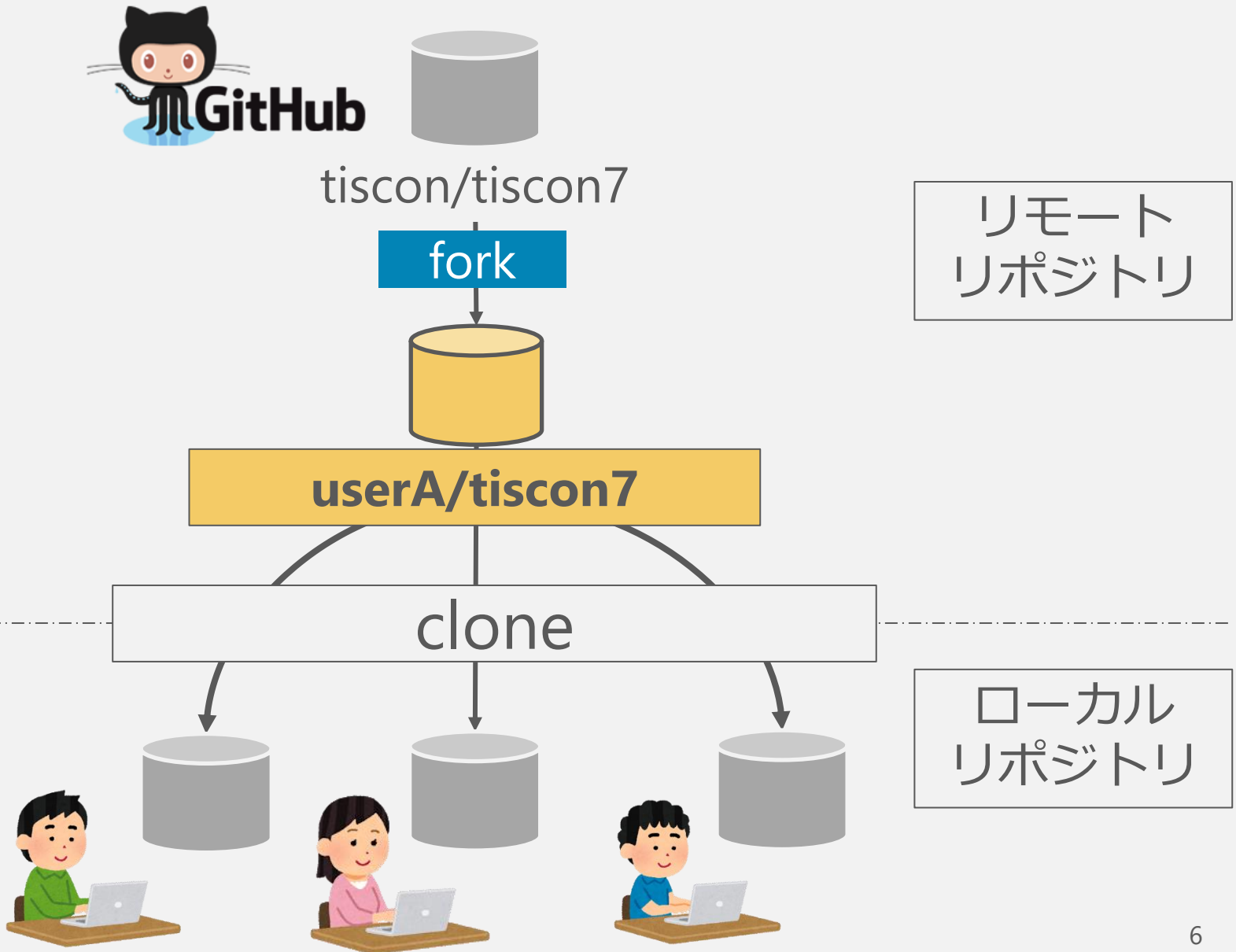
Community 2021.3

JET
BRAINS

GitHubの準備 | before



GitHubの準備 | after



代表者の作業

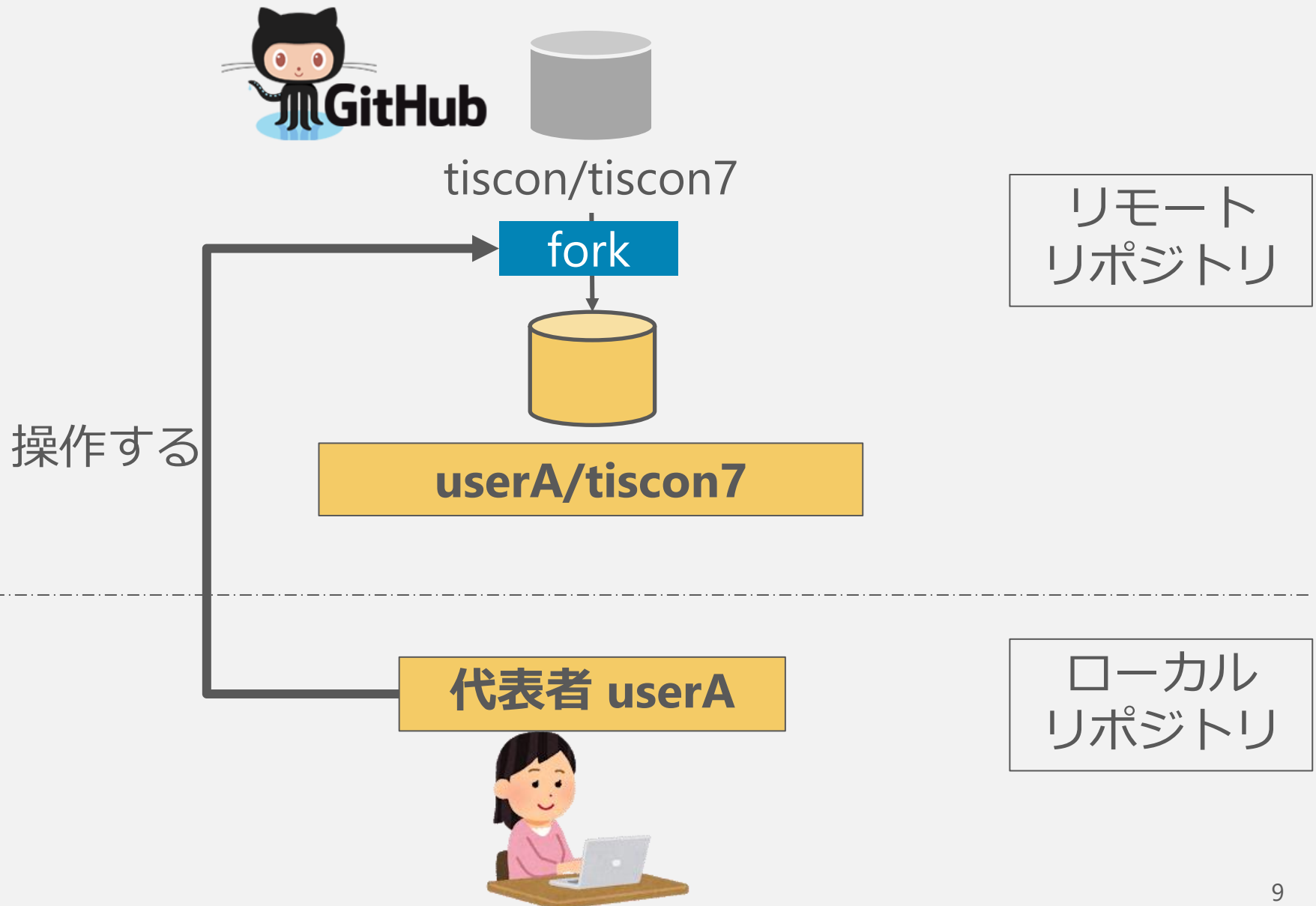
tiscon7をコピー(fork)して
代表者のリモートリポジトリを作成する

他のメンバーを招待する

tiscon7をコピー(fork)して
代表者のリモートリポジトリを作成する

他のメンバーを招待する

代表者の作業 | forkのイメージ




代表者の作業 | forkする

- ① GitHubにサインインして[tiscon7 にアクセス](#)する。




左上の検索欄に「**tiscon/tiscon7**」と入力

- ② tiscon7ページの右上の「Fork」ボタンをクリック




- ③ [\[代表者のGitHubユーザ名\]/tiscon7](#)となればOK



tiscon7をコピー(fork)して
代表者のリモートリポジトリを作成する

他のメンバーを招待する

代表者の作業 | メンバの招待



メンバー

代表者

メンバー



招待する

代表者の作業 | 招待手順

The screenshot shows the GitHub interface for the repository **ffujita / tiscon7**, which is public and forked from **tiscon/tiscon7**. The repository has 0 watches, 1 fork, and 0 stars. The navigation bar includes links for Code, Pull requests, Actions, Projects, Wiki, Security, Insights, and Settings. The **Settings** link is highlighted with a blue box and labeled **①Settnigs** in a yellow box. On the left sidebar, the **Options** menu is open, and **Manage access** is highlighted with a blue box and labeled **②Manage access** in a yellow box. The main content area shows the 'Who has access' section with two cards: 'PUBLIC REPOSITORY' (indicating the repository is public) and 'DIRECT ACCESS' (showing 0 collaborators). Below this is the 'Manage access' section.

ffujita / tiscon7 Public
forked from tiscon/tiscon7

Watch 0 Fork 1 Star 0

<> Code Pull requests Actions Projects Wiki Security Insights **Settings**

①Settnigs

Options
Manage access
Security & analysis
Branches
Webhooks
Notifications
Integrations

Who has access

②Manage access

PUBLIC REPOSITORY
This repository is public and

DIRECT ACCESS
0 collaborators have access to this repository. Only you can contribute to this repository.

Manage access

Manage access



You haven't invited any collaborators yet

Add people

③ Add people

代表者の作業 | 招待手順



Add a collaborator to **tiscon7**

Q babywkb



baby

babywkb • Invite collaborator

③ ユーザ検索



Add a collaborator to **tiscon7**



baby

babywkb

x

Add babywkb to this repository

④ Add [user] to this repository

代表者から届いたメールの
承認ボタンをクリック

View invitation

メールが見られない場合は下記にアクセス

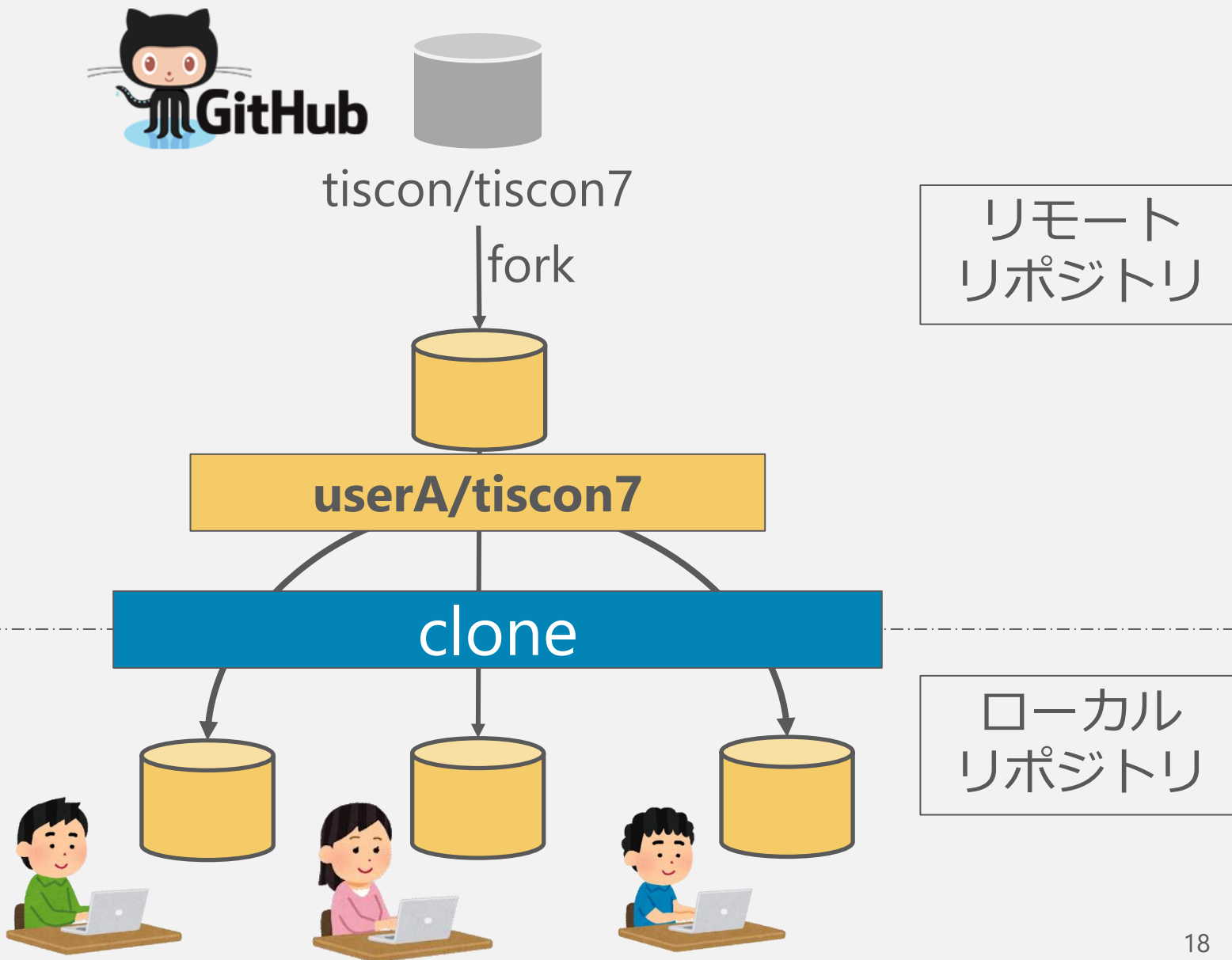
[https://github.com/\[代表者のユーザ名\]/tiscon7/invitations](https://github.com/[代表者のユーザ名]/tiscon7/invitations)

代表者がforkしたリポジトリからclone

GitHubでリポジトリのURLをコピー

IntelliJ IDEAでURLを入力してclone

全員の作業 | cloneのイメージ



全員の作業 | URLコピー

GitHubでリポジトリのURLをコピー

The screenshot shows the GitHub repository page for **ffujita / tiscon7**, which is a fork of **tiscon/tiscon7**. The repository is public and has 1 fork and 0 stars. The main branch is **master**. The repository contains several files and folders, including **.mvn/wrapper**, **src/main**, **.gitignore**, **LICENSE**, **README.md**, **mvnw**, and **mvnw.cmd**. The repository was first committed 4 days ago.

Annotations on the screenshot indicate the steps to copy the repository URL:

- ① 代表者のリポジトリ**: Points to the repository name **ffujita / tiscon7**.
- ② Code**: Points to the **Code** button in the repository header.
- ③ クリップボード**: Points to the copy icon in the **Clone** dropdown menu.

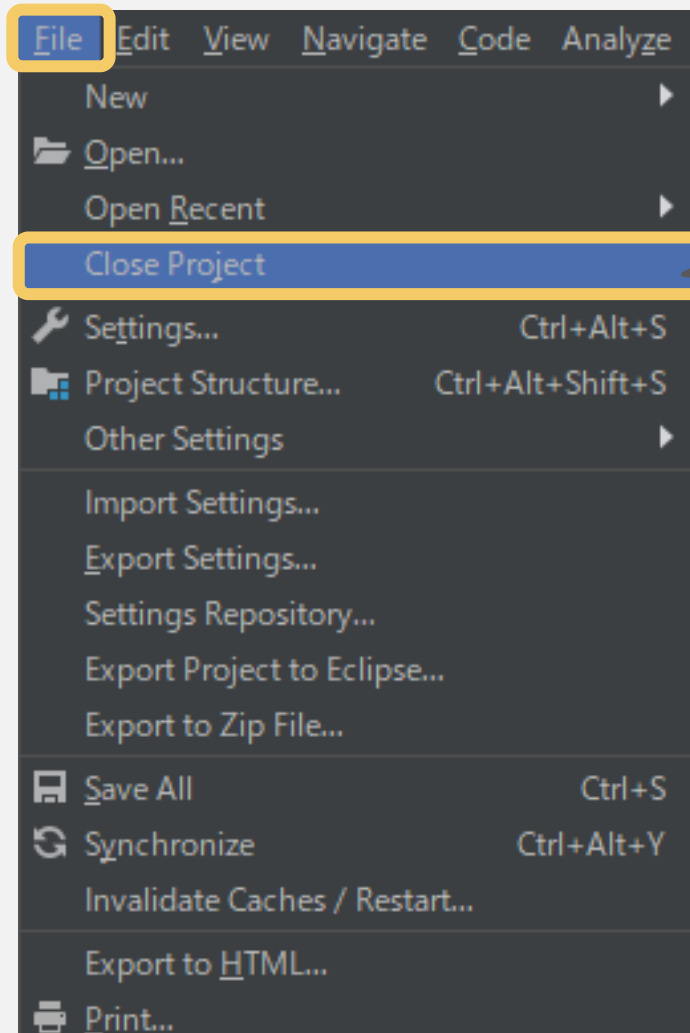
The **Clone** dropdown menu is open, showing the following options:

- Clone**: Includes **HTTPS**, **SSH**, and **GitHub CLI**. The **HTTPS** option is selected, showing the URL **https://github.com/ffujita/tiscon7.git**.
- Open with GitHub Desktop**
- Download ZIP**

The **Code** button is highlighted in green, and the copy icon in the **Clone** dropdown menu is highlighted in blue.

全員の作業 | IntelliJでcloneする

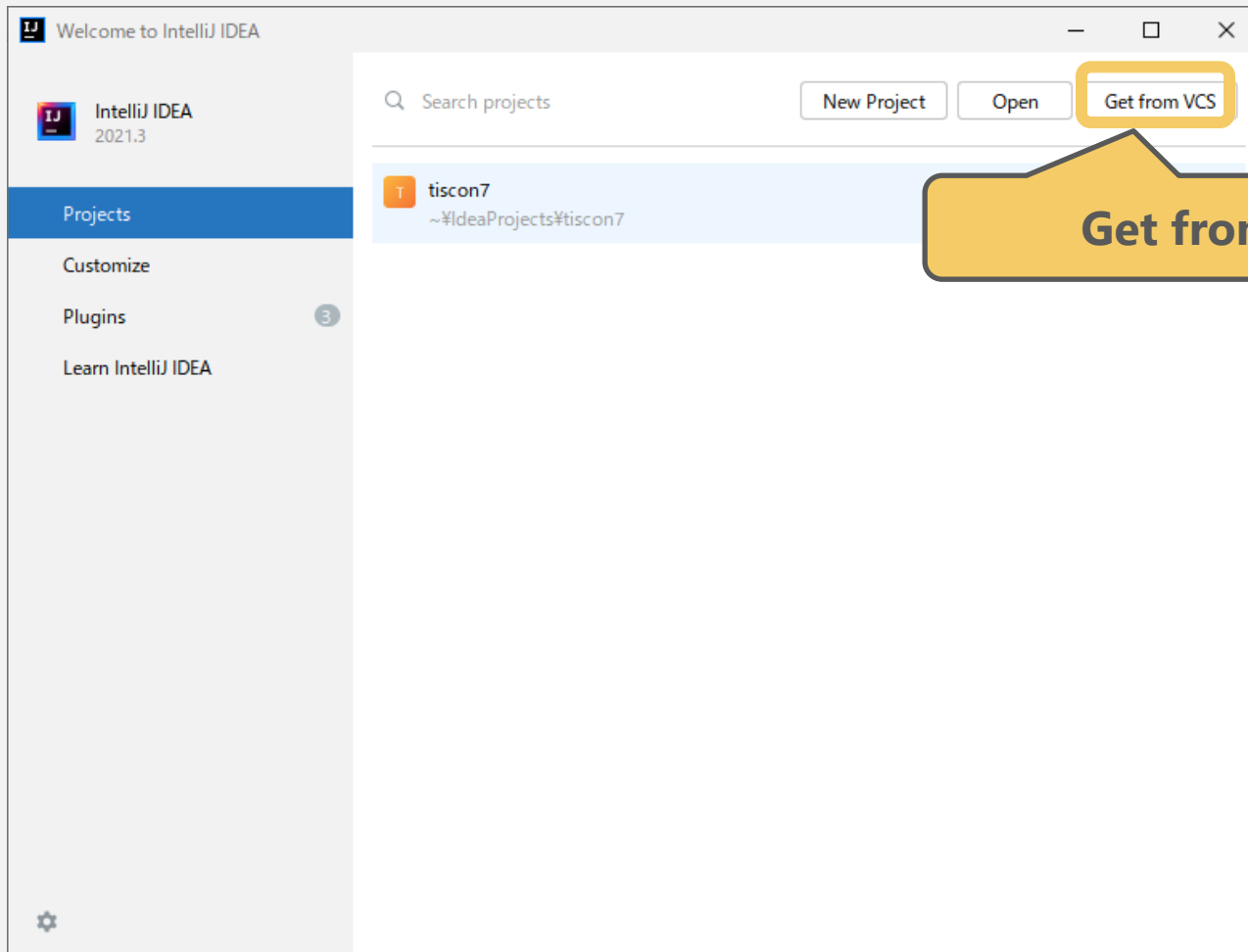
事前に環境構築したプロジェクトが開いている場合は、プロジェクトを閉じる



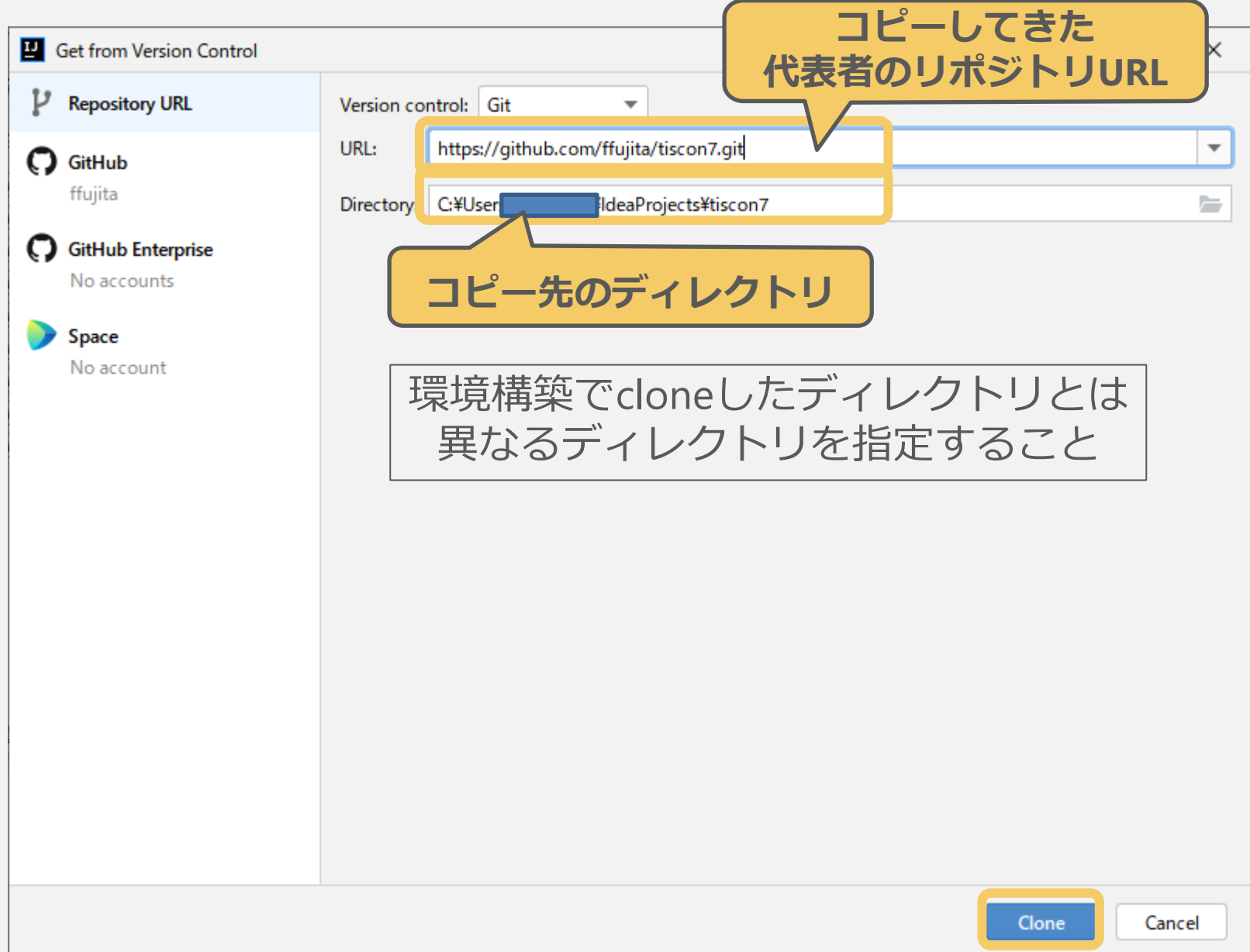
Close Project
でプロジェクトを閉じる

全員の作業 | IntelliJでcloneする

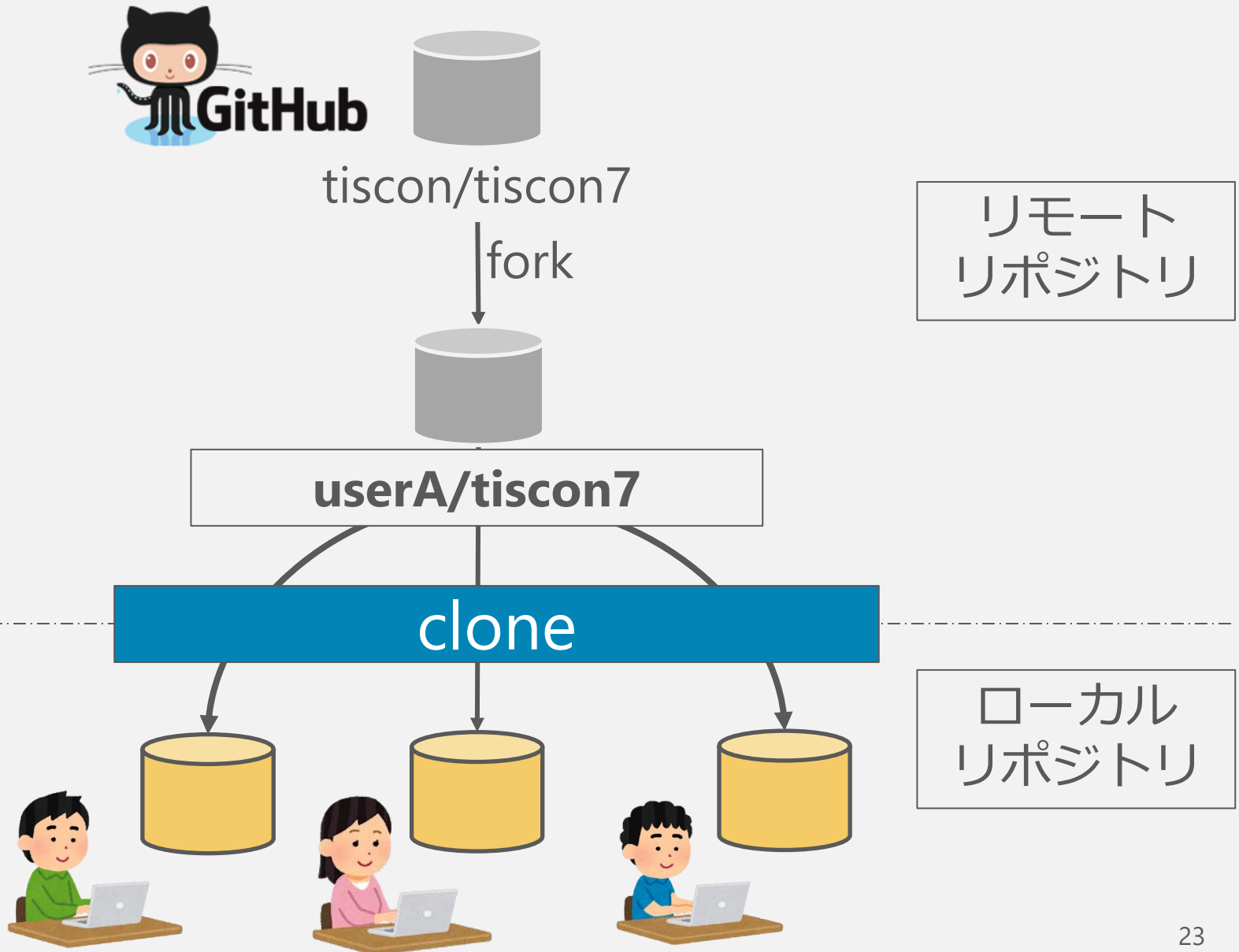
代表者がforkしたリポジトリから
cloneする



全員の作業 | IntelliJでcloneする



全員の作業 | 代表者のリポジトリを使う



<https://github.com/tiscon/tiscon7-startup-guide>

環境構築ガイド「**3. 動作確認**」を参照して、アプリケーションが正常に起動するところまで実施してください。

Git お品書き

Git の操作でお困りの場合は、サポートいたします。

- 一、自分の作業をこまめに保存したい
- 二、チームでコードを共有したい
- 三、他メンバーの変更を取り込みたい
- 四、ソースコードを〇〇の状態に戻したい
- 五、今の自分の状態を確認したい

お近くのスタッフにお声がけください。