

TP : javascript

On désire concevoir une page web pour gérer le paiement d'une commande. Le client dispose de deux manières pour effectuer le paiement, soit en utilisant son compte PayPal ou en utilisant une carte bancaire. Au chargement de la page, le type de paiement sélectionné par défaut est PayPal comme le montre le formulaire suivant :



Informations de paiement

Nom et prénom du client:

Adresse:

Numéro de téléphone: (+212)

Type de payment:

☒  ☐ Par carte bancaire      DISCOVER

Entrer votre e-mail:

Mot de passe:

NB: N'oubliez d'autoriser la transaction.

Si l'utilisateur choisi le paiement par carte bancaire, le formulaire devient :






Informations de paiement

Nom et prénom du client:

Adresse:

Numéro de téléphone: (+212)

Type de payment:

☐  ☒ Par carte bancaire      DISCOVER

Sélectionnez le type de carte: Numéro de la carte:

Expiration fin Code de vérification:

Ecrire les fonctions Javascript suivantes :

- La fonction ***verifier*** qui permet de vérifier le formulaire avant l'envoi de celui-ci en tenant compte des conditions suivantes (**5pts**):
 - Tous les champs doivent être remplis.
 - Le numéro de téléphone doit contenir seulement 9 chiffres.
 - L'email (en cas du paiement par PayPal) doit contenir @.
 - Le numéro de la carte contient 16 chiffres.
 - Le code de vérification contient 3 chiffres.
 - La fonction retourne true si le formulaire est valide.
- La fonction ***valider*** qui s'exécute à l'envoi du formulaire et qui affiche après vérification les informations suivantes sur la même page web en bas du formulaire (à titre d'exemple): (**4pts**)

Nom et prénom du client : FARIS Rachid

Numéro de téléphone : (+212) 663696364

Type de paiement : Par carte bancaire.