























Se aktiekurser för aktier på Stockholmsbörsen, First North, Spotlight Stock Market, Nordic MTF och NGM. Dessutom kan du se utländska aktiekurser.

Lägg till filter

132 träffar

Standard	Kurs	Historik	Anf	Large Cap Stockholm								
				Mid Cap Stockholm								
				Small Cap Stockholm								
Namn ▲		Senas	Xterna listan		de MSEK	P/E-tal	Direktavk. %	Ägare	Lista			
Köp	AAK	193,50	First North Stockholm		47 917	33,58	0,98	5 341	Large Cap Stockholm			
Köp	ABB Ltd	178,10	NGM		388 423	27,33	4,19	26 870	Large Cap Stockholm			
Köp	Addtech B	254,00	Nordic MTF		16 742	22,75	2,04	2 103	Large Cap Stockholm			
Köp	Ahlstrom-Munksjö Oyj	145,00	0	-9,49	16 769	83,83	3,74	972	Large Cap Stockholm			
Köp	Alfa Laval	187,40	0,75	-23,79	78 018	15,58	2,69	10 614	Large Cap Stockholm			
Köp	Arion Banki SDB	6,23	-0,32	-1,89	11 337	25,05	6,3	2 139	Large Cap Stockholm			
Köp	Arjo B	36,86	2,85	23,9	9 761	27,58	1,53	6 978	Large Cap Stockholm			
Köp	ASSA ABLOY B	218,60	2,68	20,21	236 867	26,94	1,64	8 867	Large Cap Stockholm			
Köp	AstraZeneca	852,30	0,12	18,92	616 227	56,60	3,05	18 403	Large Cap Stockholm			
Köp	Atlas Copco A	291,20	-0,95	13,86	347 731	21,40	2,14	7 584	Large Cap Stockholm			
Köp	Atlas Copco B	255,40	-1,28	8,8	347 731	18,83	2,44	17 835	Large Cap Stockholm			
Köp	Atrium Ljungberg B	209,50	0,72	30,29	27 709	9,40	2,33	3 313	Large Cap Stockholm			
Köp	Attendo	41,08	-2,1	-49,1	6 771	7,88	1,43	4 380	Large Cap Stockholm			
Köp	Autoliv SDB	753,50	1,96	-1,09	76 322	32,66	3,21	7 289	Large Cap Stockholm			
Köp	Avanza Bank Holding	74,30	1,09	-19,94	11 303	29,06	2,86	10 519	Large Cap Stockholm			
Köp	Axfood	203,20	-0,34	24,97	42 792	26,86	3,43	34 232	Large Cap Stockholm			
Köp	Beijer Ref B	220,80	2,89	18,95	27 347	32,56	1,4	3 986	Large Cap Stockholm			
Köp	Betsson B	45,25	-2,06	-34,71	6 675	6,55	0	13 337	Large Cap Stockholm			
Köp	BillerudKorsnäs	101,80	-0,39	-18,17	21 280	16,08	4,21	12 561	Large Cap Stockholm			
Köp	Boliden	219,23	0,86	-13,18	59 447	9,63	4,03	20 110	Large Cap Stockholm			
Köp	Bonava A	111,50	0,45	-9,72	11 833	9,47	4,68	1 200	Large Cap Stockholm			
Köp	Bonava B	110,00	1,01	-11,43	11 833	9,29	4,78	6 489	Large Cap Stockholm			

Namn ▲		Senast	+/-%	1 år %	Börsvärde MSEK	P/E-tal	Direktavk. %	Ägare	Lista	
Köp	Bravida Holding	85,80	1,9	19,83	17 119	17,91	2,38	4 032	Large Cap Stockholm	👁
Köp	Castellum	208,40	0,72	31,9	56 525	7,42	2,95	36 886	Large Cap Stockholm	👁
Köp	Dometic Group	74,44	1,69	-2,95	21 654	14,65	2,94	5 980	Large Cap Stockholm	👁
Köp	Electrolux A	242,00	0	12,56	71 210	18,94	3,51	560	Large Cap Stockholm	👁
Köp	Electrolux B	234,30	1,78	18,33	71 210	18,01	3,69	8 526	Large Cap Stockholm	👁
Köp	Elekta B	122,65	-2,35	4,96	48 176	40,86	1,43	6 603	Large Cap Stockholm	👁
Köp	Epiroc A	106,60	1,81	2,4	125 304	20,87	2,01	5 461	Large Cap Stockholm	👁
Köp	Epiroc B	101,40	1,25	8,1	125 304	19,96	2,1	13 750	Large Cap Stockholm	👁
Köp	EQT	87,76	1,88	-	82 090	66,24	0	16 783	Large Cap Stockholm	👁
Köp	Ericsson A	76,20	-0,52	-5,58	255 273	509,77	1,31	3 465	Large Cap Stockholm	👁
Köp	Ericsson B	76,54	-0,03	-5,06	255 273	509,51	1,31	37 279	Large Cap Stockholm	👁
Köp	Essity A	289,50	1,76	28,67	197 007	21,90	2,02	2 398	Large Cap Stockholm	👁
Köp	Essity B	283,90	1,36	25,9	197 007	21,56	2,05	14 591	Large Cap Stockholm	👁
Köp	Evolution Gaming Gr...	187,80	-0,95	49,05	34 435	30,09	1,34	11 357	Large Cap Stockholm	👁
Köp	Fabege	157,45	0,83	27,92	51 651	9,72	1,7	7 435	Large Cap Stockholm	👁
Köp	Fast. Balder B	358,40	0,17	48,1	64 404	7,34	0	8 861	Large Cap Stockholm	👁
Köp	Fenix Outdoor Intern...	933,00	1,19	-8,35	12 410	17,37	1,3	3 145	Large Cap Stockholm	👁
Köp	Gefinge B	136,20	0,85	37,74	36 783	-61,20	0,74	7 376	Large Cap Stockholm	👁
Köp	Handelsbanken A	88,58	-0,76	-19,66	176 219	10,31	6,16	19 210	Large Cap Stockholm	👁
Köp	Handelsbanken B	90,40	0,44	-18,12	176 219	10,39	6,11	11 721	Large Cap Stockholm	👁
Köp	Hemfosa Fastigheter	96,90	0,47	-21,85	16 347	10,93	2,49	13 930	Large Cap Stockholm	👁
Köp	Hemfosa Fastigheter...	193,00	-0,26	1,58	16 347	21,94	5,17	3 624	Large Cap Stockholm	👁
Köp	Hennes & Mauritz B	191,70	0,02	13,92	317 211	24,83	5,09	82 833	Large Cap Stockholm	👁
Köp	Hexagon B	442,50	-2,4	-15,84	165 877	22,16	1,36	12 841	Large Cap Stockholm	👁
Köp	HEXPOL B	74,80	0,88	-25,42	25 522	15,38	3,03	4 789	Large Cap Stockholm	👁
Köp	Holmen A	237,00	0,85	0,45	39 064	20,37	2,87	1 623	Large Cap Stockholm	👁
Köp	Holmen B	231,00	0,96	0,43	39 064	19,83	2,95	11 339	Large Cap Stockholm	👁
Köp	Hufvudstaden A	169,30	-0,99	23,4	40 587	11,20	2,16	8 030	Large Cap Stockholm	👁
Köp	Hufvudstaden C	710,00	0	9,23	40 587	46,50	0,52	36	Large Cap Stockholm	👁
Köp	Husqvarna A	75,00	1,08	-0,79	43 015	27,79	3,03	3 932	Large Cap Stockholm	👁
Köp	Husqvarna B	74,80	0,08	0,94	43 015	27,99	3,01	12 399	Large Cap Stockholm	👁
Köp	ICA Gruppen	441,50	0,85	56,28	88 062	26,33	2,63	24 877	Large Cap Stockholm	👁
Köp	Industrivärden A	204,60	-1,54	-1,54	89 517	8,70	2,77	5 852	Large Cap Stockholm	👁
Köp	Industrivärden C	199,65	-1,31	-0,77	89 517	8,47	2,84	31 986	Large Cap Stockholm	👁
Köp	Indutrade	267,20	2,06	11,06	31 639	22,19	1,72	4 612	Large Cap Stockholm	👁
Köp	Intrum	236,60	1,76	2,69	30 583	12,25	4,09	10 522	Large Cap Stockholm	👁
Köp	Investor A	453,20	0,18	9,52	350 258	12,68	2,87	26 863	Large Cap Stockholm	👁
Köp	Investor B	460,50	0,24	11,39	350 258	12,88	2,83	84 467	Large Cap Stockholm	👁
Köp	JM	253,50	1,81	45,23	17 326	13,58	4,82	7 581	Large Cap Stockholm	👁
Köp	Kindred Group	54,72	0,22	-43,4	12 564	9,97	11,37	20 178	Large Cap Stockholm	👁
Köp	Kinnevik A	262,50	0,77	-3,31	69 178	-36,07	3,17	5 931	Large Cap Stockholm	👁
Köp	Kinnevik B	248,10	-0,08	-7,74	69 178	-34,38	3,32	58 626	Large Cap Stockholm	👁
Köp	Klövern A	17,50	-0,28	51,52	16 202	4,98	2,62	3 368	Large Cap Stockholm	👁

	Namn ▲	Senast	+/-%	1 år %	Börsvärde MSEK	P/E-tal	Direktavk. %	Ägare	Lista	
Köp	Klövern B	17,60	-0,56	52,38	16 202	5,02	2,6	10 058	Large Cap Stockholm	👁
Köp	Klövern pref	356,00	-0,7	8,54	16 202	101,70	5,58	8 322	Large Cap Stockholm	👁
Köp	Kungsleden	87,35	-0,34	33,56	19 143	10,40	2,74	5 195	Large Cap Stockholm	👁
Köp	Latour B	125,30	0,64	11,38	79 660	16,11	2,01	41 798	Large Cap Stockholm	👁
Köp	Lifco B	456,00	4,01	12,73	39 825	26,36	1,05	6 838	Large Cap Stockholm	👁
Köp	Loomis B	349,40	1,04	24,61	26 031	15,45	2,89	3 366	Large Cap Stockholm	👁
Köp	Lundbergföretagen B	354,00	-0,06	16,75	87 841	9,75	0,9	19 767	Large Cap Stockholm	👁
Köp	Lundin Mining Corpor...	45,38	0,09	-3,77	33 351	36,14	1,83	6 651	Large Cap Stockholm	👁
Köp	Lundin Petroleum	281,40	1,22	-15,44	79 487	75,55	5	9 498	Large Cap Stockholm	👁
Köp	Millicom Int. Cellular ...	446,00	-0,13	-13,4	45 701	25,57	5,38	3 468	Large Cap Stockholm	👁
Köp	Modern Times Group A	100,50	-12,61	-72,76	5 310	17,64	0	740	Large Cap Stockholm	👁
Köp	Modern Times Group B	77,40	-1,02	-76,73	5 310	12,00	0	20 963	Large Cap Stockholm	👁
Köp	Munters Group	40,12	0	14,63	7 365	-37,77	0	1 195	Large Cap Stockholm	👁
Köp	NCC A	161,00	0,94	2,55	17 200	-21,98	2,51	2 416	Large Cap Stockholm	👁
Köp	NCC B	159,85	0,85	3,4	17 200	-21,84	2,52	11 977	Large Cap Stockholm	👁
Köp	NetEnt B	28,70	-2,88	-21,8	7 095	13,33	0	8 348	Large Cap Stockholm	👁
Köp	NIBE Industrier B	120,00	0,08	13,53	60 431	27,98	1,08	25 020	Large Cap Stockholm	👁
Köp	Nobia	54,75	0,18	-9,95	9 306	12,64	7,32	7 785	Large Cap Stockholm	👁
Köp	Nolato B	511,50	1,09	-8,66	13 429	21,56	2,77	4 304	Large Cap Stockholm	👁
Köp	Nordea Bank Abp	66,14	-0,97	-27,83	270 496	10,88	10,74	53 508	Large Cap Stockholm	👁
Köp	Nordic Entertainment...	218,00	-1,8	-	15 430	11,57	2,93	734	Large Cap Stockholm	👁
Köp	Nordic Entertainment...	225,40	-1,66	-	15 430	11,95	2,84	18 647	Large Cap Stockholm	👁
Köp	Nyfosa	63,65	-1,09	-	10 793	7,55	0	10 509	Large Cap Stockholm	👁
Köp	Pandox B	188,80	-0,53	16,69	31 791	11,46	2,48	1 963	Large Cap Stockholm	👁
Köp	Peab B	86,65	0,52	8,58	25 519	11,48	4,87	12 467	Large Cap Stockholm	👁
Köp	Ratos A	24,50	0	-31,56	7 735	-20,79	2,04	1 573	Large Cap Stockholm	👁
Köp	Ratos B	23,88	1,02	-25,98	7 735	-20,06	2,12	18 785	Large Cap Stockholm	👁
Köp	Resurs Holding	55,95	1,45	-13,92	11 030	9,22	6,8	15 227	Large Cap Stockholm	👁
Köp	SAAB B	262,40	0,34	-41,97	35 523	20,39	1,72	19 469	Large Cap Stockholm	👁
Köp	Sagax A	121,00	0	90,55	39 735	15,79	0,83	872	Large Cap Stockholm	👁
Köp	Sagax B	108,20	-2,52	74,52	39 735	14,48	0,9	2 884	Large Cap Stockholm	👁
Köp	Sagax D	36,95	-1,86	6,18	39 735	4,91	5,31	3 732	Large Cap Stockholm	👁
Köp	Sagax pref	37,20	-1,59	6,29	39 735	4,93	5,29	1 537	Large Cap Stockholm	👁
Köp	Samhällsbyggnadsb...	19,60	-2	64,15	17 798	7,91	1,25	7 494	Large Cap Stockholm	👁
Köp	Samhällsbyggnadsb...	34,60	-1,14	-	17 798	13,84	5,71	1 768	Large Cap Stockholm	👁
+ Visa fler										

OBS! Om du inte är inloggad på sajten så visas alla kurser med 15 minuters fördröjning. Vi har inte streamade kurser för Norge, USA och Kanada i listan. Kurser för USA & Kanada visas med 15 minuters fördröjning. [Beställ realtidskurser för USA & Kanada här.](#)

Investeringsrekommendationerna på den här sidan (under kolumnen "Rek") är framtagna av SME Direkt och sprids av Avanza Bank (Avanza). Källan bedöm som tillförlitlig men leverantören ansvarar för innehållet. Investeringsrekommendationerna sprids löpande utan känd periodicitet och informationen kan även ändras över tid

ändras över tid.

Investeringsrekommendationen är en sammanfattning eller ett utdrag från en investeringsrekommendation som du hittar i dess helhet hos [SME Direkt](#) .

Det är viktigt att du fattar egna beslut och bildar dig en egen uppfattning om lämpligheten att placera i de finansiella instrument som nämns på hemsidan. Du ska alltså inte bara förlita dig på informationen i investeringsrekommendationen. Avanza betalar ersättning till SME Direkt för nyttjandet av deras tjänster. [Här hittar du mer information om investeringsrekommendationer](#). Avanza står under Finansinspektionens tillsyn.

Historisk avkastning är ingen garanti för framtida avkastning. En investering i värdepapper/fonder kan både öka och minska i värde och det är inte säkert att du får tillbaka det investerade kapitalet.

Vill du ha hjälp?

Frågor & Svar
Kontakta oss

Blogg & podd

Aktuellt Från Avanza
Avanzapodden
Avanza Play

Sociala medier

Facebook
Twitter
Youtube
Linkedin
Instagram

Avanza

Om Avanza
Investor Relations
Karriär



För företag

Företagswebben