



REPORT FINANCEIRO

BOOTCAMP DIO - FORMAÇÃO POWER BI ANALYST

» Explorar análise



Relatório de Vendas



Selecione a Data

01/09/2013



01/12/2014



\$118,73 Mi

Total de Vendas

1,13 Mi

Total de Unidades Vendidas

\$9,21 Mi

Total de Descontos

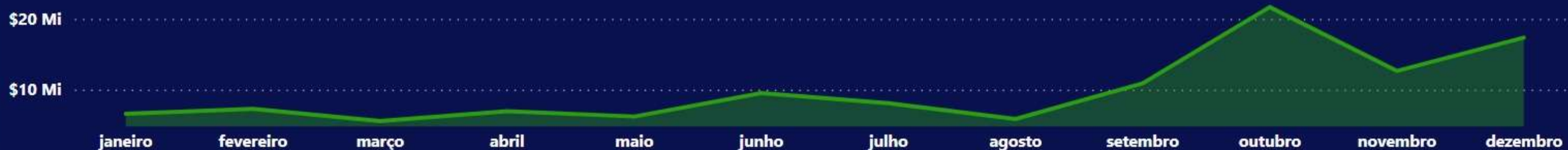
\$127,93 Mi

Total de Vendas Brutas

\$101,83 Mi

Total de CBV

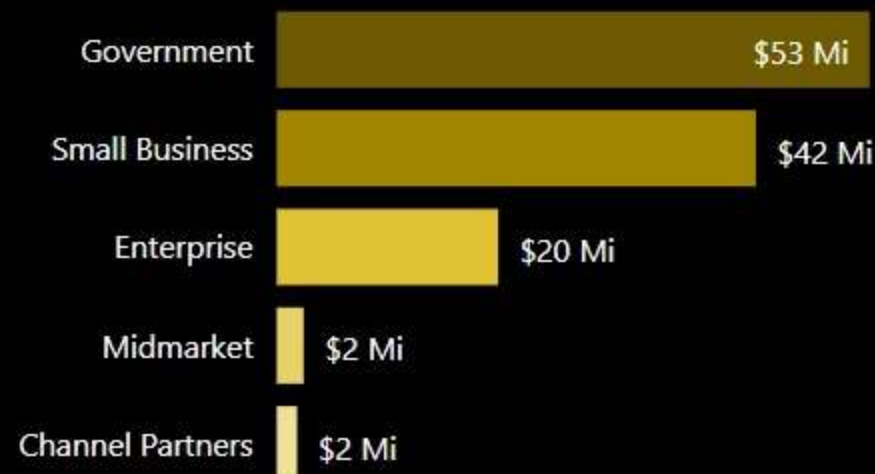
Venda por Mês



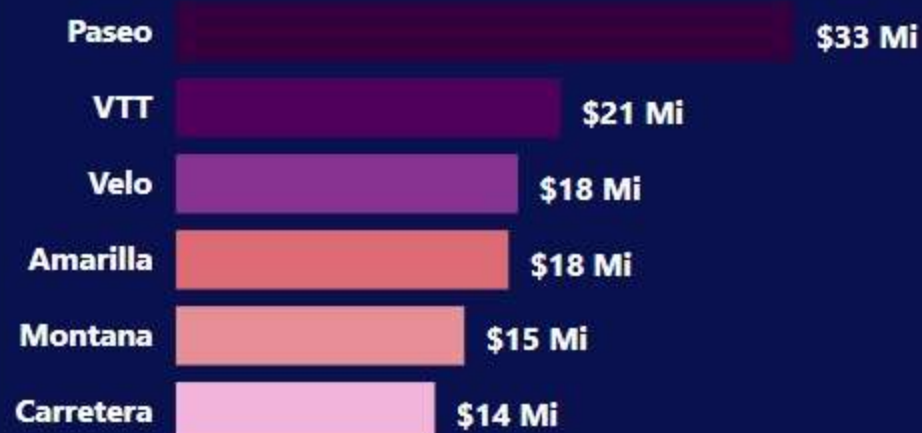
Bar Chart

Bar Chart

Pie Chart



Venda por Produto



Treemap

Treemap

Map Chart



Relatório de Vendas

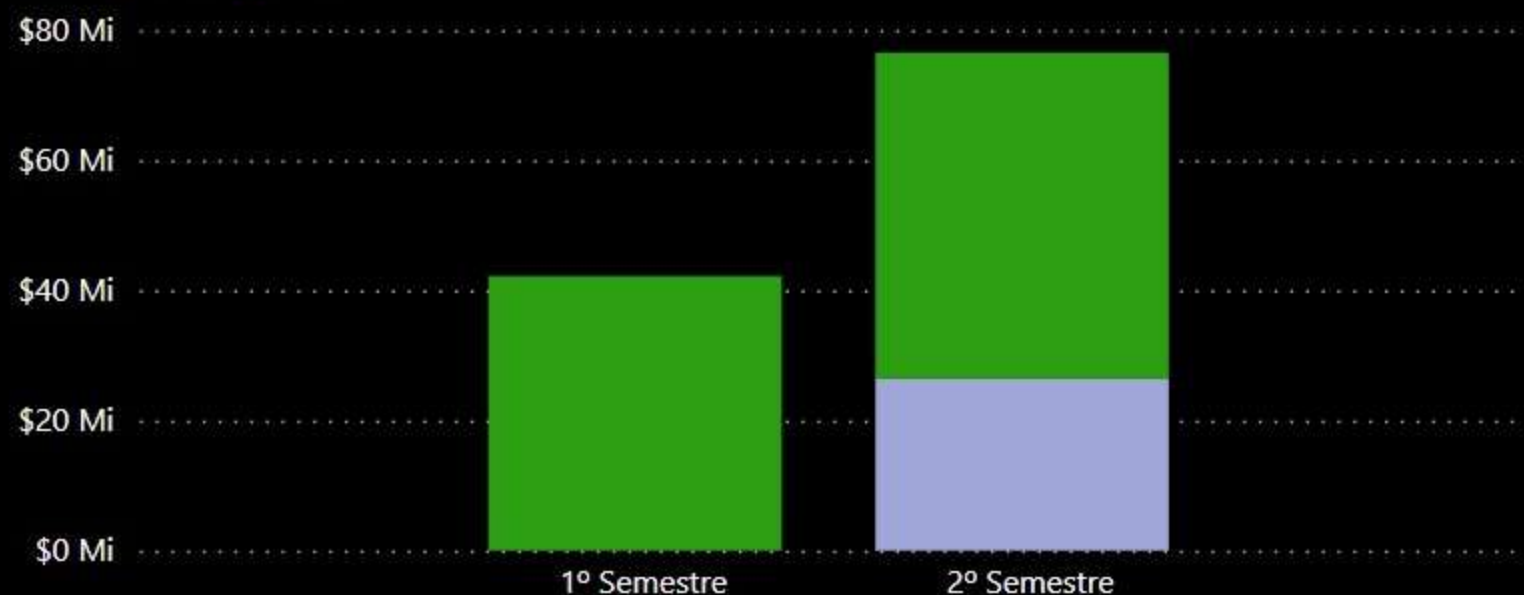


Semestre

Mês

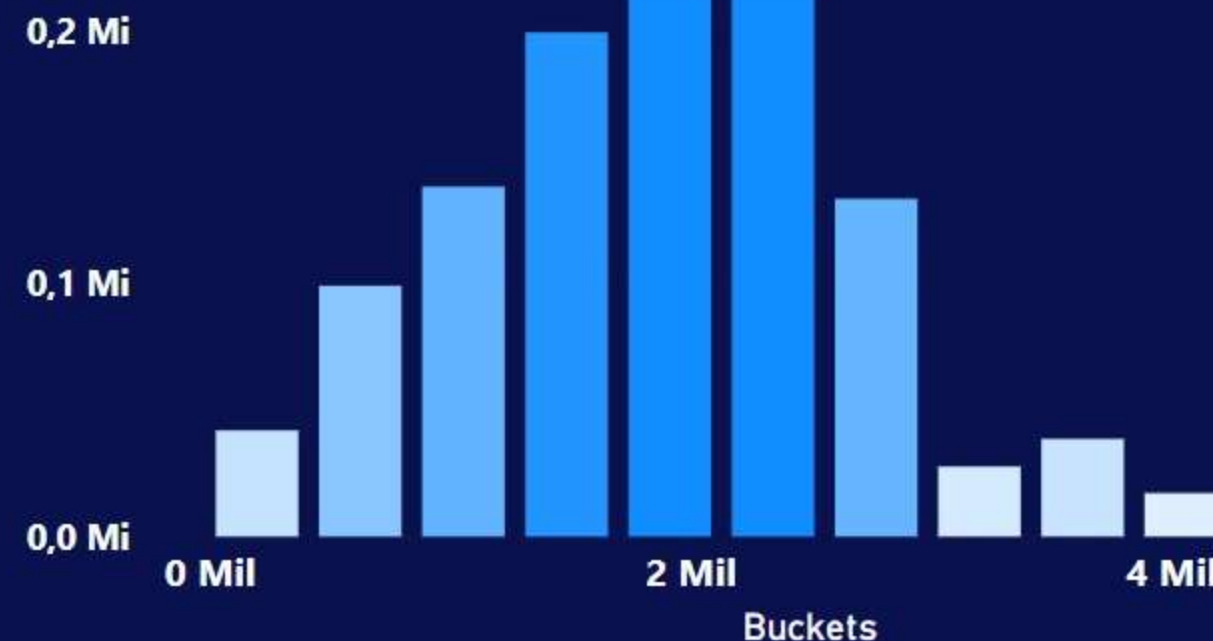
Vendas por Semestre

Ano ● 2013 ● 2014



Histograma - Unidades Vendidas

Unidades Vendidas 0,02 Mi 0,22 Mi



Venda x Produto

Contagem de Product 93 202



Trimestre	2013	2014	Total
Trim 1		\$2.632.442,94	\$2.632.442,94
Trim 2		\$3.232.378,45	\$3.232.378,45
Trim 3	\$763.603,03	\$2.738.064,34	\$3.501.667,37
Trim 4	\$3.114.861,48	\$4.412.352,02	\$7.527.213,50
Total	\$3.878.464,51	\$13.015.237,75	\$16.893.702,26

TOPN & Outliers



3 Mil

Máx de Unidades Vendidas

Government

2.996,00

Vendas dos TOP 3

Máximo de Units Sold 2,95 Mil 3,00 Mil

United States of America

Germany

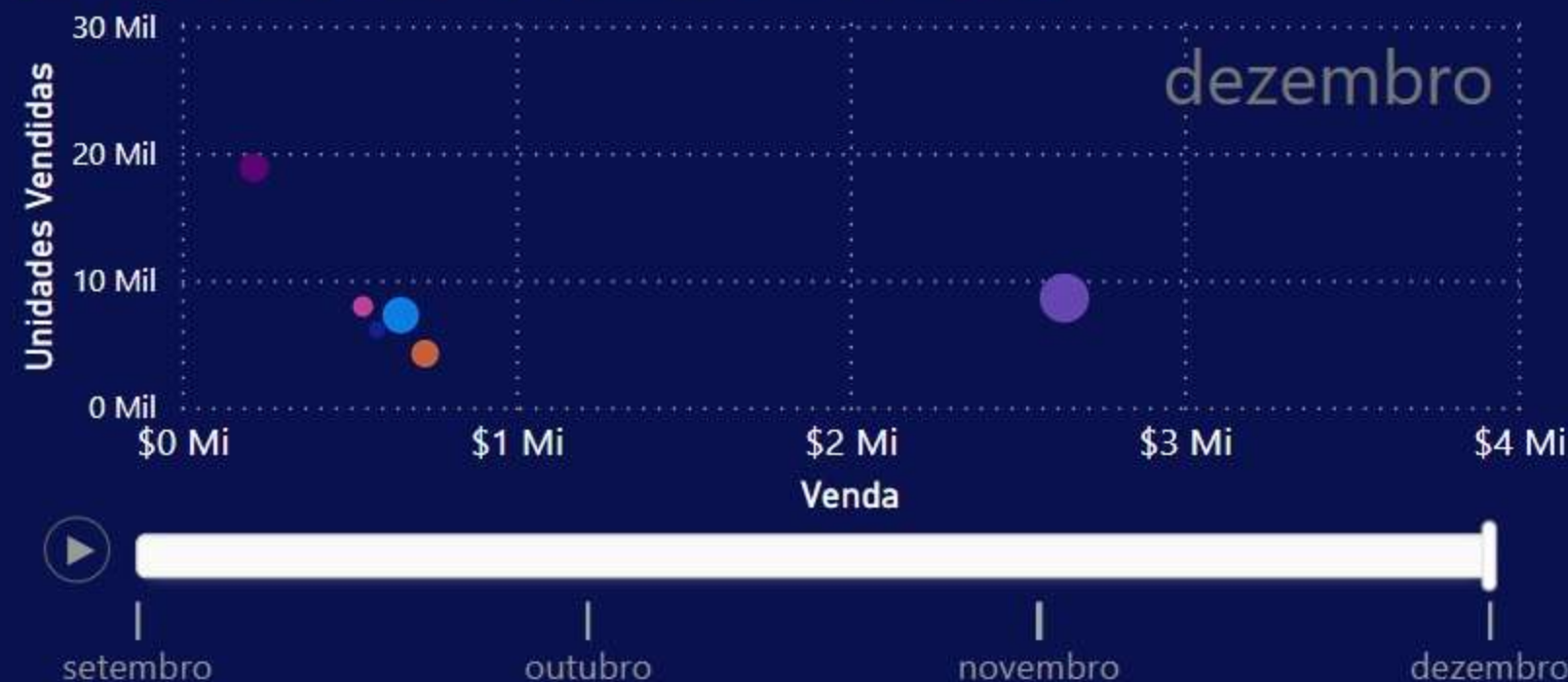
Canada

0 Mil

2 Mil

Proporção de Venda Temporal de Produtos

Produtos ● Amarilla ● Carretera ● Montana ● Paseo ● Velo ● VTT



Ano

2013

2014

Vendas dos TOP 3 Produtos

Vendas \$5,40 Mi \$6,20 Mi

Velo

\$6,2 Mi

Paseo

\$5,9 Mi

VTT

\$5,4 Mi

Proporção de Vendas de Produtos x TOP 3

● Total Produtos ● TOP 3 Produtos



Relatório Regional



America do Norte

\$49.917.485,05

Vendas

\$6.524.769,55

Lucros

480.056,00

Unidades Vendidas

Europa

\$47.859.513,10

Vendas

\$7.461.409,60

Lucros

442.425,00

Unidades Vendidas

America Central

\$20.949.352,11

Vendas

\$2.907.523,11

Lucros

203.325,00

Unidades Vendidas

Vendas por Países



Continentes



Continentes

Europa

Países

Germany

Segmentos

