

Buku Panduan

APLIKASI PEMBELAJARAN ANTI HOAX!



Kartika Amalia
Teguh Arie Sandy M. Pd

Teknologi Pendidikan


APLIKASI ANDROID:

ANTI HOAX!

Untuk
Masyarakat Abad-21

Oleh:
Kartika Amalia
Teguh Arie Sandy, M.Pd

DOWNLOAD APLIKASI



Link Github :

<https://github.com/kartikaaml/Aplikasi-Pembelajaran-Anti-Hoax.git>

TEKNOLOGI PENDIDIKAN
FAKULTAS ILMU PENDIDIKAN
UNIVERSITAS NEGERI YOGYAKARTA

KATA PENGANTAR

Puji syukur Kehadirat Allah SWT. yang telah memberikan khadirat serta kemudahan-Nya, sehingga pengembang dapat menyelesaikan APLIKASI BELAJAR ANTI HOAX ini dengan baik dan tepat pada waktunya.

APLIKASI BELAJAR ANTI HOAX ini dibuat sebagai salah satu cara untuk mengembangkan profesi, juga berfungsi sebagai salah satu wadah dalam menyampaikan pesan moral, ide, gagasan, kritikan, ajakan, kekaguman, ungkapan, harapan, khayalan dan rasa terimakasih pengembang terhadap orang lain. APLIKASI BELAJAR ANTI HOAX ini dibuat dengan menggunakan bahasa yang sederhana, sehingga diharapkan dapat mempermudah pengguna dalam memahami isi pesan serta materi yang hendak disampaikan.

Tak lupa pengembang ucapkan terimakasih kepada seluruh pihak yang telah membantu terselesaikannya pembuatan Aplikasi ini. Tentunya dalam APLIKASI BELAJAR ANTI HOAX ini masih terdapat banyak kekurangan dan jauh dari kata sempurna. Maka untuk itu, saran dan masukan sangat diharapkan guna menyempurnakan aplikasi ini di masa yang akan datang. Demikian, aplikasi ini dibuat, atas kekurangannya mohon maaf, semoga adanya aplikasi ini dapat memberi manfaat bagi para penggunanya.

Salam
Literasi

Pengembang

DAFTAR ISI

| | |
|------------------------------------|----|
| DOWNLOAD APLIKASI | 1 |
| KATA PENGANTAR | ii |
| DAFTAR ISI..... | 1 |
| A. LATAR BELAKANG..... | 2 |
| B. IDENTITAS MEDIA | 2 |
| C. PETUNJUK PENGGUNAAN MEDIA | 4 |
| D. TAMPILAN PROGRAM..... | 5 |
| E. IDENTITAS PENGEMBANG | 12 |
| REFERENSI DAN KREDIT | 13 |
| FILE CD APLIKASI..... | 14 |

A. ATAR BELAKANG

Perkembangan Teknologi Komunikasi dan Informasi (TIK) telah mendorong terjadinya peredaran dan akses informasi atau berita dengan cepat di masyarakat. Perkembangan ini tentunya memiliki dampak positif dan negatif, yang bergantung pada diri individu masyarakat. Jika kita mampu memanfaatkan dan menggunakannya dengan bijak, tentunya hal tersebut akan baik dampaknya. Namun, jika kita tidak dapat menggunakannya dengan baik, maka akan buruk pula dampaknya. Untuk itu, masyarakat perlu dituntut untuk lebih *aware* dan selektif dalam menerima dan memproses sebuah berita, sehingga dapat terhindar dari berita bohong atau *hoax*.

Berita bohong atau *hoax* adalah informasi yang sesungguhnya tidak benar, tetapi dibuat seolah-olah benar adanya. *Hoax* juga dapat diartikan sebagai upaya pemutarbalikan fakta menggunakan informasi yang seolah-olah meyakinkan, akan tetapi tidak dapat diverifikasi kebenarannya. *Hoax* dapat membuat masyarakat resah karena informasi yang tidak diketahui kebenarannya. Hingga saat ini, sudah banyak sekali ditemui kasus - kasus penyebaran *hoax* di Indonesia, yang dirasa sangat merugikan bagi para korbannya. Untuk itu, guna menindaklanjuti permasalahan di atas, maka pengembang terdorong untuk merancang dan mengembangkan sebuah aplikasi android berjudul "Anti Hoax", yang diharapkan mampu meningkatkan rasa kesadaran (*awareness*) dan pemahaman akan bahaya penyebaran *hoax* di masyarakat.

B. IDENTITAS MEDIA

1. Lingkup materi

Aplikasi "Anti Hoax!" ini dikembangkan atas dasar kebutuhan pengetahuan masyarakat Abad-21 akan bahaya penyebaran *hoax*. Materi dalam Aplikasi ini disesuaikan dengan berita terbitan KOMINFO terkait dengan *Hoax* dan situs - situs di internet lainnya.

2. Fungsi dan Manfaat

- a. Sebagai media pembelajaran bagi masyarakat Abad-21 yang dapat dimanfaatkan untuk belajar secara mandiri di rumah.
- b. Meningkatkan rasa kesadaran (*awareness*) dan pemahaman akan bahaya penyebaran *hoax* di masyarakat.
- c. Sebagai media edukasi dan hiburan.
- d. Guna mengembangkan aspek Kognitif (pengetahuan akan bahaya penyebaran *hoax*).

3. Sasaran Program

- e. Pengguna dapat lebih teredukasi terkait dengan bahaya penyebaran *Hoax*.
- f. Pengguna dapat memanfaatkan program tersebut untuk belajar mandiri di rumah dengan menyenangkan.
- g. Pengguna dapat memanfaatkan aplikasi sebagai media edukatif dan hiburan.
- h. Pengguna dapat mengimplementasikan materi dan isi pesan yang terkandung dalam aplikasi.

4. Penggunaan Program

Program ini dapat digunakan sebagai media bagi masyarakat untuk belajar secara mandiri. Penggunaan Aplikasi pada Perangkat *handphone* android dapat digunakan dengan spesifikasi minimal:

- i. Android 5.0.0 (Lollipop)
- j. RAM 512 MB
- k. ROM 500 MB
- l. Processor dual core
- m. Kecepatan processor 1,5 GHz

C. PETUNJUK PENGGUNAAN MEDIA

"Aplikasi Android: Anti Hoax!"

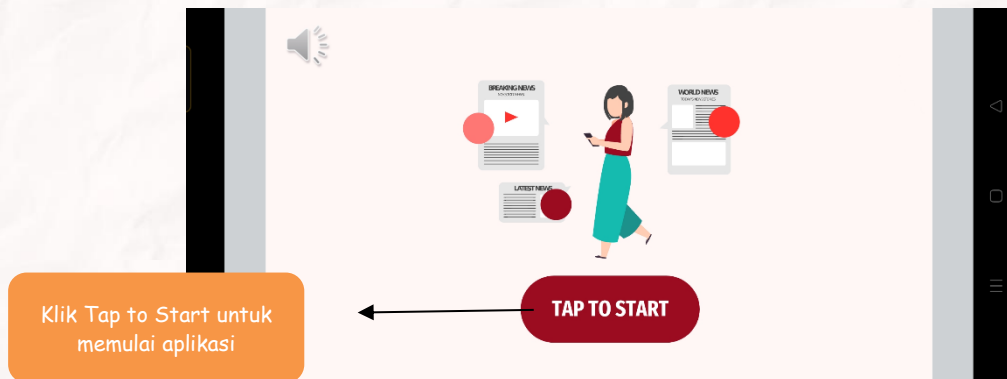
Oleh: Kartika Amalia

Membuka Media:

1. Pasang CD laptop kemudian salin aplikasi Anti Hoax!.apk ke HP atau scan QR Code pada halaman depan untuk mengunduh aplikasi Anti Hoax!
2. Install aplikasi di HP Android
3. Jalankan aplikasi

D. TAMPILAN PROGRAM

1. Tampilan Halaman depan Program



2. Tampilan Halaman Utama Program



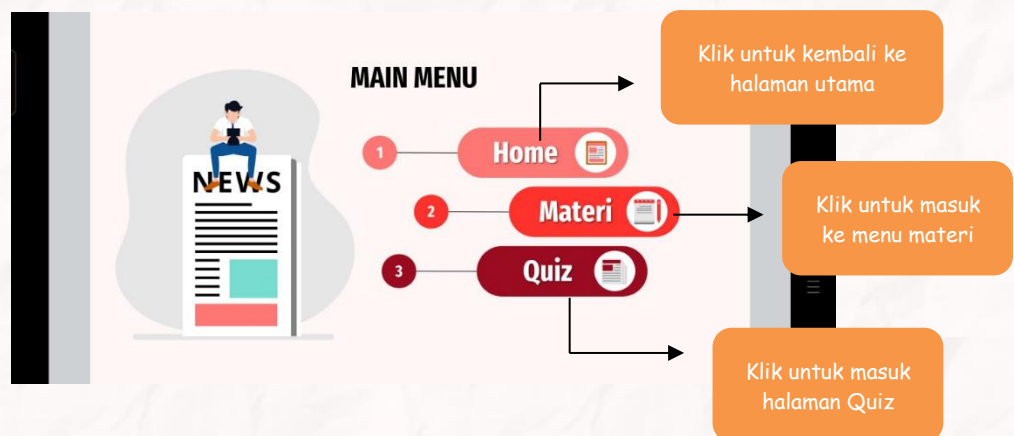
3. Halaman Profile Pengembang Program



4. Halaman Petunjuk penggunaan Aplikasi



5. Halaman Menu Utama



6. Halaman Pokok Materi




7. Halaman Materi 1: Pengertian Hoax

Klik untuk kembali ke halaman pokok materi

Pengertian Hoax

Berita bohong atau *hoax* adalah informasi yang sesungguhnya tidak benar, tetapi dibuat seolah-olah benar adanya.

Hoax juga dapat diartikan sebagai upaya pemutarbalikan fakta menggunakan informasi yang seolah-olah meyakinkan, akan tetapi tidak dapat diverifikasi kebenarannya.

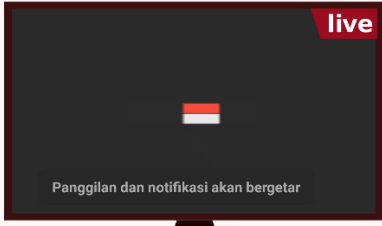


Previous
Next

Klik untuk ke materi berikutnya

Klik untuk kembali ke materi sebelumnya

Video Waspada Hoax





Previous
Next

Klik untuk ke materi berikutnya

Klik untuk kembali ke materi sebelumnya

Contoh Berita Hoax Yang Sempat beredar





Kisah seorang nenek yang mencuri singkong karena kelaparan dan takut menanggung saat menjatuhkan vonis.

NASIK

Wakil pemerintahan Bina Tengeri menyatakan bahwa foto tersebut pernah dipublikasikan oleh website Bina Tengeri pada 14 April 2018 untuk berita berjudul 'Kisah Seorang Nenek yang Mencuri Singkong Saat Menjatuhkan Vonis'.

Wakil tersebut bukan seorang tokoh nasional yang pernah diadukan di pengadilan. Hal ini merupakan upaya untuk memanipulasi informasi agar terlihat lebih kredibel.

Wakil tersebut juga pernah diadukan di pengadilan karena telah melakukan pelanggaran terhadap Undang-Undang Informasi dan Transaksi Elektronik (UU ITE).

Kasus yang melibatkan tokoh publik yang pernah diadukan di pengadilan karena telah melakukan pelanggaran terhadap Undang-Undang Informasi dan Transaksi Elektronik (UU ITE).

Klik untuk ke materi berikutnya

8. Halaman Materi 2: Ciri - ciri Hoax

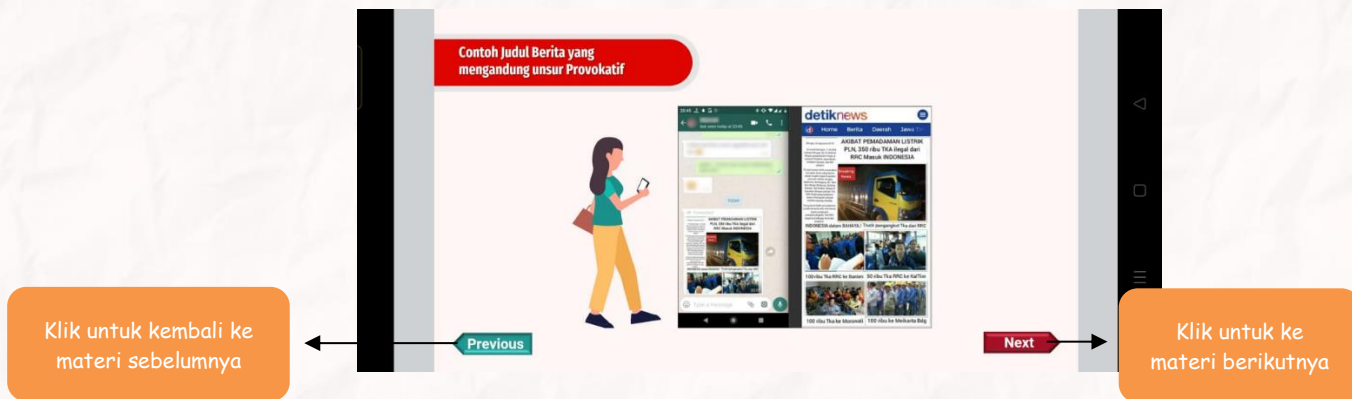
Klik untuk kembali ke materi sebelumnya

Ciri - ciri Hoax:

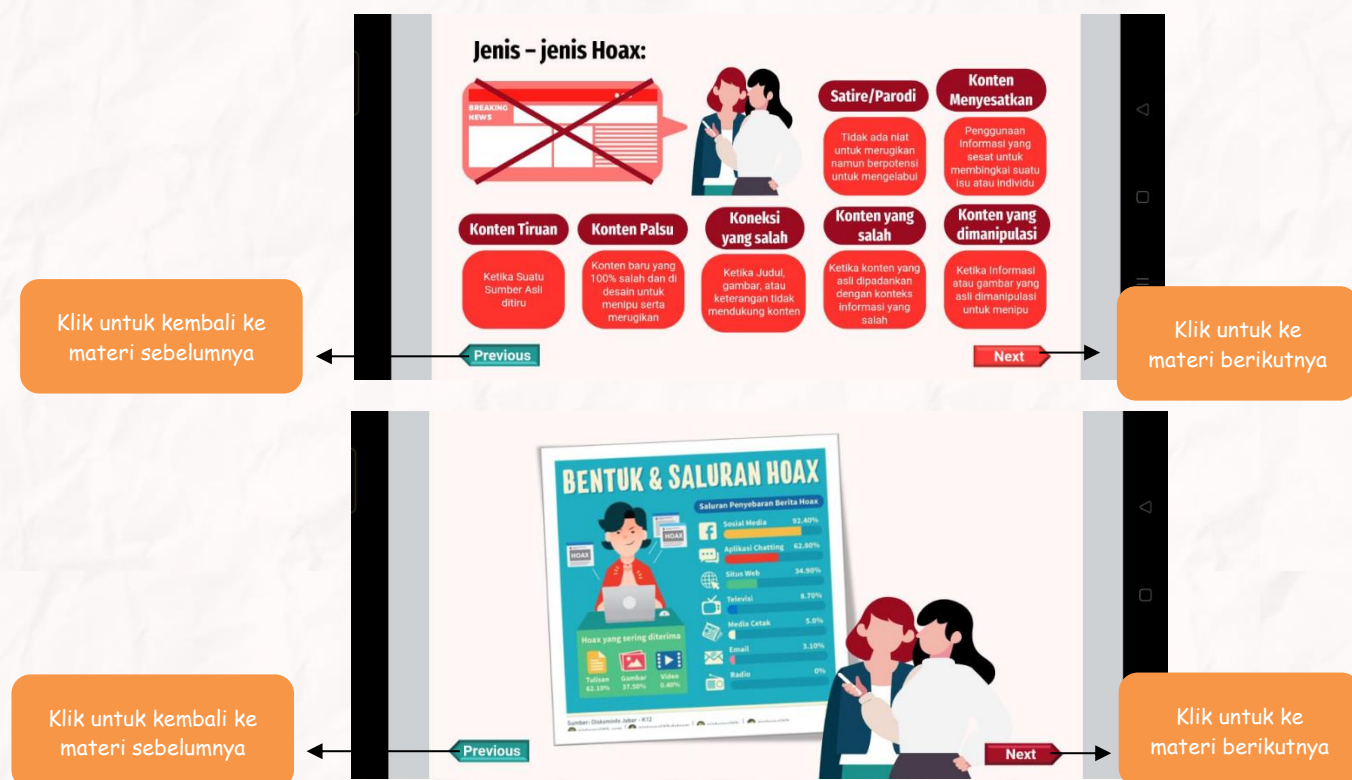


- 1 Berita mengakibatkan kecemasan, permusuhan dan kebencian.
- 2 Sumber berita tidak jelas.
- 3 Isi pemberitaan tidak berimbang dan cenderung menyudutkan pihak tertentu.
- 4 Seringkali bermuatan fanatisme atas nama ideologi.
- 5 Judul dan pengantarnya provokatif.
- 6 Minta supaya di-share atau diviralkan.
- 7 Manipulasi foto dan keterangannya.

Klik untuk ke materi berikutnya



9. Halaman Materi 3: Jenis - jenis Hoax



10. Halaman Materi 4: Dampak Berita Hoax



Undang – undang tentang Penyebaran Hoax:



Undang-undang Informasi dan Transaksi Elektronik (UU ITE) Pasal 28 Ayat 1: "Setiap Orang yang dengan sengaja dan tanpa hak menyebarkan berita bohong dan menyesatkan yang mengakibatkan kerugian konsumen dalam Transaksi Elektronik, dipidana dengan pidana penjara paling lama 6 (enam) tahun dan/atau denda paling banyak Rp1.000.000.000,00 (satu miliar rupiah)."

Klik untuk kembali ke materi sebelumnya


Previous

Next

Klik untuk ke materi berikutnya

11. Halaman Materi 5: Cara Mengidentifikasi Hoax

Cara Mengidentifikasi Hoax:



- Judul yang provokatif**
Judul berita Hoax biasanya bersifat provokatif
- Cermati Alamat Situs**
Gunakan situs – situs yang terpercaya
- Cek Keaslian Foto**
Gunakan website – website pengecek keaslian foto
- Tidak langsung Share**
Ketika belum mengetahui fakta dari suatu berita.
- Berpikir secara kritis**
Jangan mudah menerima suatu berita begitu saja.
- Periksa Fakta**
Cari berita dari portal media yang berbeda.
- Aktif dalam diskusi dan media anti-hoax**
Forum Anti Fitnah, Hasut dan Hoax (FAFHH)
Akun @turnbackhoax
Akun @CCICPolri
Website bssn.go.id (Badan Siber dan Sandi Negara)

Klik untuk kembali ke materi sebelumnya


Previous

Next

Klik untuk ke materi berikutnya

12. Halaman Materi 6: Cara Melaporkan Konten Hoax

Cara melaporkan konten Hoax:



Manfaatkan fitur "report" pada media sosial
Ketika melihat konten – konten yang mengandung kebohongan, segera report.

Upaya Kominfo

1. Email: aduankonten@mail.kominfo.go.id
2. Website: <http://aduankonten.id>
3. WhatsApp: 081-1922-4545
4. Twitter: @aduankonten

Masyarakat Anti Fitnah dan Hoax Indonesia (MAFINDO)
Menyediakan Laman aduan konten: <http://turnbackhoax.id>

Klik untuk kembali ke materi sebelumnya

Previous

Next

Klik untuk ke materi berikutnya

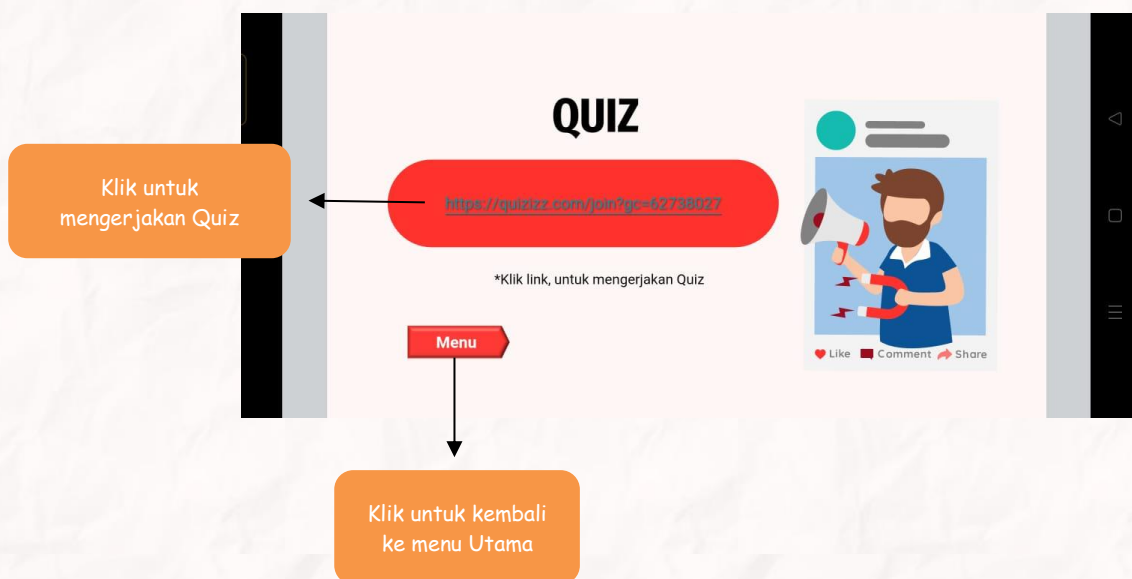
13. Halaman Materi 7: Kiat – kiat menghindari Hoax



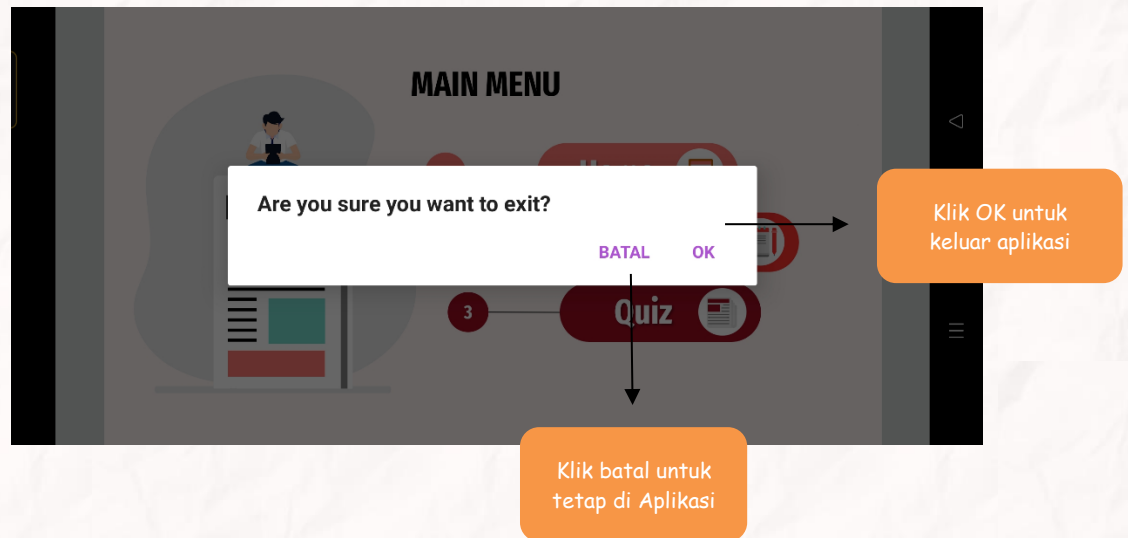
14. Halaman Materi 8: Video Tips Mengecek kebenaran Informasi



15. Halaman Quiz



16. Tampilan ketika hendak keluar dari aplikasi



E. IDENTITAS PENGEMBANG

1. Biodata Pengembang

Nama Lengkap : Kartika Amalia

Program Studi : Teknologi Pendidikan

NIM : 21105244030

Email : kartikaamalia.2021@student.uny.ac.id

No Hp : +6287774402569



2. Biodata Dosen Pembimbing

Nama Lengkap : Teguh Arie Sandy, M.Pd.

NIP : 12107210524784

Email : teguhariesandy@uny.ac.id

No Hp : +6285232777747



REFERENSI DAN KREDIT

Gambar:

<https://www.pinterpolitik.com/wp-content/uploads/2018/01/2018-01-04-bentuk-dan-saluran-hoax.jpg>

<https://turnbackhoax.id/wp-content/uploads/2019/08/listrik-padam-tka-ilegal-02-678x381.png>

<https://turnbackhoax.id/wp-content/uploads/2019/07/hakim-baik-3-678x381.jpg>

Video:

<https://youtu.be/3UppJI9weuY>

Suara:

<https://youtu.be/AunAZS5yYmw>

**FILE CD APLIKASI PEMBELAJARAN
ANTI HOAX**





Kartika Amalia
Teguh Arie Sandy M. Pd

