


	KASHIWAYA YUTO		LISTENING	Your score 240 5 0%  495 99% ▲9 Percentile rank	TOTAL SCORE	390 Scan the QR code to access the digital score certificate 
	Name					
	1110026-7	1987/10/22				
	Registration number	Date of birth (yyyy/mm/dd)				
339	2023/11/19	READING	Your score 150 5 0%  495 99% ▲8 Percentile rank			
Administration number						
Test date (yyyy/mm/dd)						

Copyright © 2023 by ETS. All rights reserved.
ETS, the ETS logo, TOEIC and TOEIC BRIDGE are registered trademarks of ETS in the United States and other countries.


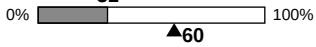




LISTENING

200点前後のスコアを取得する受験者には一般的に以下の長所が認められます。

- 写真描写において、写真の主旨に関する短い（一文の）記述が理解できる。
- 長い聴解文において、情報が何度も繰り返されたり、語彙が簡単なときは、話の主旨、目的、基本的な文脈が理解できることもある。
- 短い会話や写真描写において、語彙が簡単で、話のごく一部を理解すればよいときは、話の詳細や写真に関する記述が理解できる。
- 長い聴解文において、解答に必要な情報が話の最初か最後に提示され、問題中に使用されている表現と一致するときは、話の詳細が理解できる。

このレベルの受験者の一般的な弱点を見るためには、<https://www.iibc-global.org/toEIC/table>を参照してください。

300点に近いスコアを取得した場合は、Score Descriptor Tableで一つ上のレベル別評価もご確認ください。


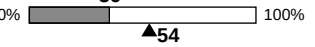




ABILITIES MEASURED	PERCENT CORRECT OF ABILITIES MEASURED
	0%  100% Your percentage ▲Average
短い会話、アナウンス、ナレーションなどの中で明確に述べられている情報をもとに要点、目的、基本的な文脈を推測できる	31 0%  100% ▲60
長めの会話、アナウンス、ナレーションなどの中で明確に述べられている情報をもとに要点、目的、基本的な文脈を推測できる	47 0%  100% ▲65
短い会話、アナウンス、ナレーションなどにおいて詳細が理解できる	73 0%  100% ▲81
長めの会話、アナウンス、ナレーションなどにおいて詳細が理解できる	48 0%  100% ▲64
フレーズや文から話し手の目的や暗示されている意味が理解できる	20 0%  100% ▲49

READING

150点前後のスコアを取得する受験者には一般的に以下の長所が認められます。

- あまり広い範囲を読む必要がないとき、ならびに文章中に使われているのと同じ表現が問題に使用されているときは、事実に基づく情報に関する問題に正答できる。
- 簡単な語彙、よく使用される句が理解できる。
- あまり広い範囲を読む必要がないときは、よく使用される、規則に基づいた文法構造が理解できる。

このレベルの受験者の一般的な弱点を見るためには、<https://www.iibc-global.org/toEIC/table>を参照してください。

ABILITIES MEASURED	PERCENT CORRECT OF ABILITIES MEASURED
	0%  100% Your percentage ▲Average
文書の中の情報をもとに推測できる	36 0%  100% ▲54
文書の中の具体的な情報を見つけて理解できる	25 0%  100% ▲55
ひとつの文書の中でまたは複数の文書間でちりばめられた情報を関連付けることができる	44 0%  100% ▲54
語彙が理解できる	36 0%  100% ▲60
文法が理解できる	43 0%  100% ▲65

スコアの読み方

Percentile rank (パーセンタイルランク)
あなたのスコアがある母集団の中において、あなたのスコアに満たない受験者が何%いるかを示しています。今回の母集団は、2020年1月から2022年12月に世界中で実施したTOEIC Listening & Reading公開テストの全受験者です。

ABILITIES MEASURED (アビリティーズメジャー・項目別正答率)
リスニングで5つ、リーディングで5つの項目における正答率を示しています。今回のあなたの正答率はグレーの横棒グラフで示されます。三角形の横の数字はこのテストフォーム（テスト問題）を受験した方のAverage（平均正答率）を示します。各項目の正答率は他のテストフォームを受験した受験者のものと比較できません。また、今回の正答率をあなたが他のテストフォームで受験した際のものと比較することもできません。