


TUTORIAL PENDAFTARAN PASIEN RAWAT JALAN

PASIEN BARU

- Masuk ke menu Registrasi



- Klik simbol clip pada sebelah kolom No Rekam Medik

No.Rekam Medik :

- Setelah masuk ke form [Data Pasien], klik baru



- Isikan Biodata Pasien

::[Data Pasien]::

No.Rekam Medik : ☒

Nama Pasien :

J.K. : Gol. Darah :

Tmp/Tgl. Lahir :

Umur : Th Bl Hr Pendidikan :

Nama Ibu :

Png. Jawab : ☐ Ayah ☒ Ibu ☐ Istri ☐ Suami ☐ Saudara ☐ Anak

Png. Jawab :

Pekerjaan P.J. :

Agama : Stts. Nikah :

Askes/Asuransi :

No.Peserta :

No.Telp : Pertama Daftar :

Pekerjaan : No.KTP/SIM :

Alamat Pasien :

Alamat P.J. :


- Jika biodata pasien sudah terisi semua maka klik simpan




- Pada Form input data pilih pasien nya sampai berwarna merah, lalu tekan spasi

Input Data								
P	No.R.M	Nama Pasien	No.SIM/KTP	J.K.	Tmp.Lahir	Tgl.Lahir	Nama Ibu	Alamat
<input checked="" type="checkbox"/>	599247	Ridwan	123456789	L	Depok	2000-12-22	-	-
<input type="checkbox"/>	298748	yuni	-	L	-	2017-12-16	yuni	sawangan, -, -, -
<input type="checkbox"/>	298747	yuni	-	L	-	2017-12-16	yuni	sawangan, -, -, -
<input type="checkbox"/>	298746	Faradilahumairoh,By,Ny	-	P	-	2017-12-16	Faradilahumairoh,Ny	Kp.Bulak Rt 001/005 Pedurenan Gu
<input type="checkbox"/>	298745	Fardilahumairoh,Ny	-	P	Parangina	1991-03-08	-	KP.BULAK RT 001/005 , Pedurenan
<input type="checkbox"/>	298744	HANA NABILA ANINOITA	-	P	JAKARTA	1992-05-31	-	TAMAN DEPOK PERMAI AG/1 RT.0
<input type="checkbox"/>	298743	dyah vithaloka	-	P	bogor	1998-11-17	-	BLOK SAWO IV RT.02/03 CIPAYUN
<input type="checkbox"/>	298742	euis sholihatul adawiyah	-	P	bogor	1991-11-14	-	KP. KEBON KOPI PLERED RT.02/08
<input type="checkbox"/>	298741	by ny isna dialipi	-	P	-	2017-12-14	isna dialipi	Sawangan, -, -, -
<input type="checkbox"/>	298740	adadech	-	L	-	2017-12-14	adadech	adadech, -, -, -
<input type="checkbox"/>	298739	adadech23	123	L	depok	2017-12-14	adadech	123, ADADECH, ADADECH, -ADADI

PASIEN LAMA

- Masuk ke menu Registrasi 
- Masukan No Rekam Medik pada kolom rekam medik lalu tekan [enter], maka data pasien akan muncul

No.Rekam Medik : 

Png. Jawab : Hubungan :

Almt Png. Jwb : Status :

- Pilih Jenis Bayar , Dokter , Unit, dan Asal Rujukan Pasien, lalu klik Simpan 

Dr Dituju :  Jenis Bayar : 

Unit :  Asal Rujukan : 

- Data pasien telah tersimpan

Registrasi Awal		Rujukan Internal Poli								
P	No.Reg	No.Rawat	Tanggal	Jam	Kd.Dokter	Dokter Dituju	Nomer RM	Pasien	J.K.	Umur
<input checked="" type="checkbox"/>	003	2017/12/22/000003	2017-12-22	08:50:57	D0000026	dr. Azizah Masthura	233322	JEFFRRY LOEN		17 Th