


# Мобильное приложение для IT-Cube.Великий Новгород

Приложение выглядит, как иконка IT-куба.

Приложение позволяет:

- посмотреть основную контактную информацию о центре;
- перейти на социальные сети (ВК, инстаграмм) или раздел сайта школы, посвященный нашему центру;
- посмотреть список образовательных программ центра;
- посмотреть список преподавателей центра;
- посмотреть карточку преподавателя;



# Главная Activity приложения


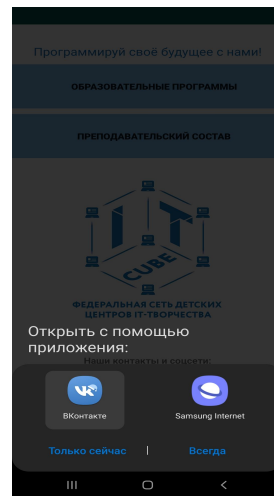
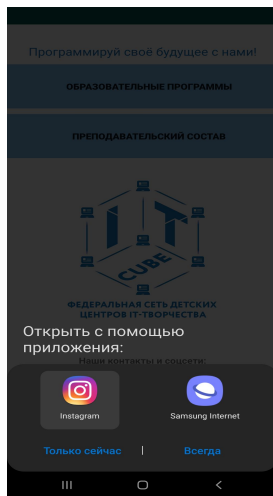
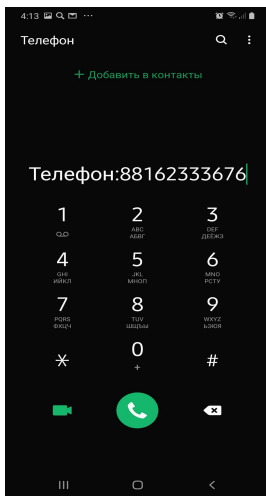
- Страница появляется при запуске приложения;
- Сверху - две синие кнопки, позволяющие перейти в соответствующий раздел;
- Посередине располагается логотип;
- Снизу - контактная информация;



# Переходы в другие приложения

При нажатии на блоке контактов на номер телефона, приложение вызовет набор номера.

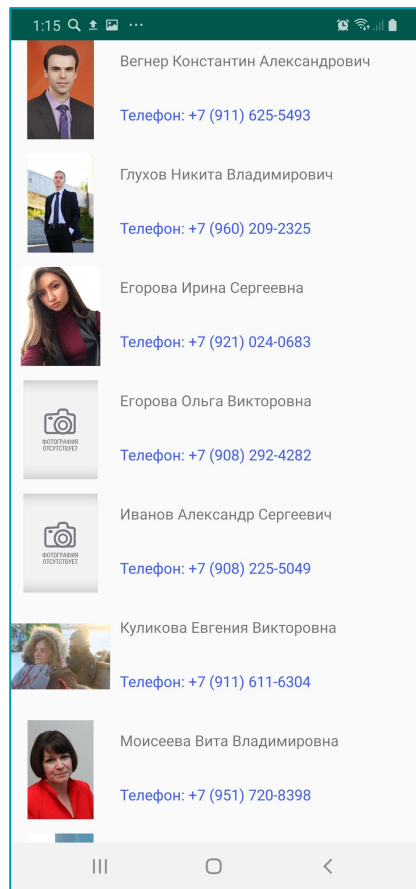

При клике на одной из пиктограмм (инстаграмма, ВК или лого сайта) приложение вызовет соответствующее приложение (либо выбор)



# Списки программ и учителей

При нажатии на кнопки со стартовой страницы, загружаются списки:

- при нажатии на кнопку “Образовательные программы” - список программ (кликабельный)
- при нажатии на кнопку “Преподавательский состав” - список преподавателей (кликабельный).
- При нажатии на номер телефона преподавателя в списке преподавателей приложение переходит в активность вызова.



# Карточка преподавателя

При нажатии на элемент из списка преподавателей можно попасть в карточку преподавателя. Карточка содержит:

- Фото преподавателя (при наличии)
- ФИО преподавателя
- Кликабельный номер телефона, позволяющий сразу осуществить набор номера преподавателя.
- Информацию об образовании преподавателя
- Информацию о достижениях преподавателя



# Карточка образовательной программы

При нажатии на элемент из списка программ можно попасть в карточку программы. Карточка содержит:

- Логотип программы
- Название программы
- Примерный возраст обучающихся
- Продолжительность программы
- Описание программы



# Перспективы проекта

Я планирую добавить в проект:

- подбор курса в зависимости от своих пожеланий и согласно своим умениям (в виде анкетированного выбора);
- обратную связь с центром в виде чата;
- более полное описание программ для качественного знакомства с ее содержанием. Это может быть календарный план или описание модулей программы.