

Dashboard:  
"Panorama del  
Estudiante"

Caracterización  
estudiantes

Desempeño  
Académico y  
Asistencia

Estudio Personal y  
Talleres

TOTAL  
ESTUDIANTES

34

CANTIDAD DE  
ESTUDIANTES EN  
RIESGO

5✓

LÍMITE: 10 (+5)

PROMEDIO  
GENERAL

4,29!

META: 5,50 (-21.98 %)

PROMEDIO DE  
ASISTENCIA

75,1 %!

META: 80,0 %  
(-6.11 %)

PROMEDIO DE NUMEROS  
DE TALLERES  
CURSADOS POR ALUM...

3,94!

OBJETIVO: 5 (-1,06)

PROMEDIO GENERAL  
HORAS DE ESTUDIO  
PERSONAL

7,58!

OBJETIVO: 10 (-2,42)

| RUN      | Promedio General | Porcentaje Asistencia | Promedio Horas Estudio | Cant. Talleres |
|----------|------------------|-----------------------|------------------------|----------------|
| 31088171 | 4,01             | 71,9 %                | 7,44                   | 3              |
| 29962653 | 3,74             | 73,5 %                | 6,76                   | 4              |
| 28997205 | 4,30             | 70,9 %                | 7,06                   | 4              |
| 28730543 | 4,53             | 80,1 %                | 7,71                   | 4              |
| 27923650 | 4,28             | 77,6 %                | 7,32                   | 2              |
| 27912910 | 4,10             | 77,6 %                | 6,18                   | 2              |
| 26954566 | 3,90             | 69,9 %                | 5,88                   | 4              |
| 26792887 | 3,97             | 79,1 %                | 7,56                   | 5              |
| 25462679 | 3,96             | 78,6 %                | 8,53                   | 5              |
| 25458185 | 4,51             | 75,0 %                | 5,21                   | 5              |
| 24607566 | 4,51             | 73,0 %                | 6,47                   | 5              |
| 24482307 | 3,87             | 78,6 %                | 6,79                   | 2              |
| 24386433 | 3,59             | 81,6 %                | 6,88                   | 5              |
| 24260271 | 4,41             | 71,9 %                | 6,24                   | 3              |
| 24097667 | 4,57             | 76,0 %                | 7,56                   | 4              |
| 23371607 | 3,61             | 78,1 %                | 7,79                   | 3              |
| 22694131 | 3,81             | 75,5 %                | 7,03                   | 3              |
| 22260507 | 4,40             | 77,6 %                | 8,12                   | 3              |
| 21791872 | 4,29             | 72,4 %                | 7,29                   | 4              |
| 21114544 | 3,82             | 78,1 %                | 8,06                   | 6              |
| 20142921 | 4,38             | 75,0 %                | 7,88                   | 3              |
| 19766408 | 4,05             | 70,4 %                | 8,59                   | 3              |
| 19425122 | 4,10             | 78,6 %                | 8,26                   | 6              |
| 17106018 | 4,49             | 73,0 %                | 7,65                   | 5              |
| 16579233 | 3,77             | 76,0 %                | 8,00                   | 5              |
| 16396405 | 4,07             | 78,6 %                | 8,06                   | 6              |
| 16220500 | 3,97             | 71,9 %                | 8,88                   | 5              |

Curso

1° Medio

Tramo RSH

Todas

Comuna

Todas

Programa PIE

Todas

Discapacidad

Todas

TOTAL ESTUDIANTES

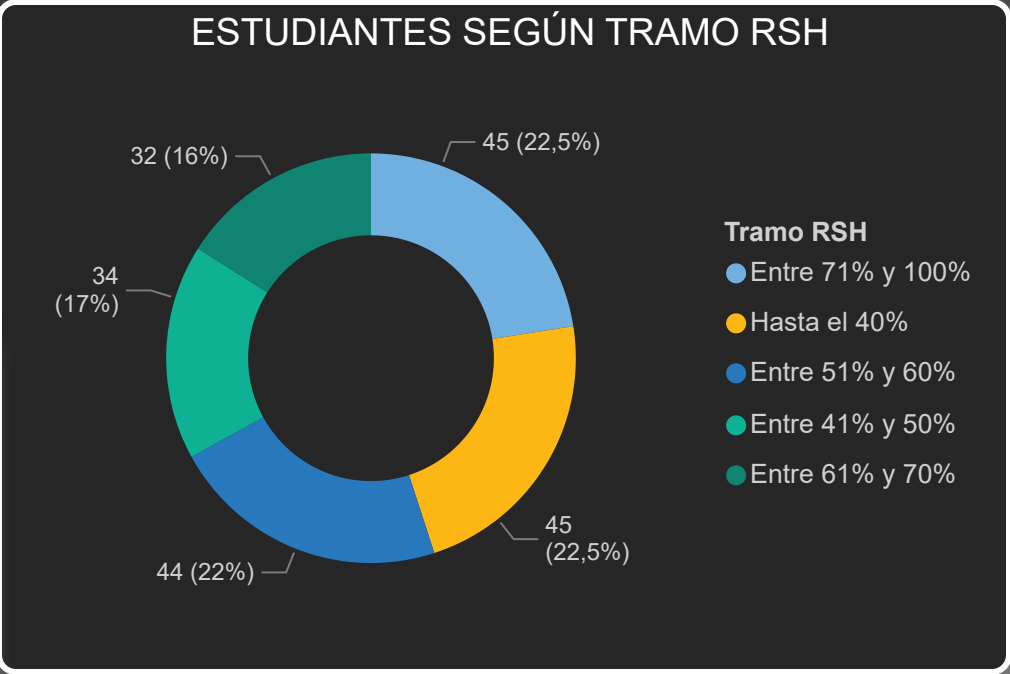
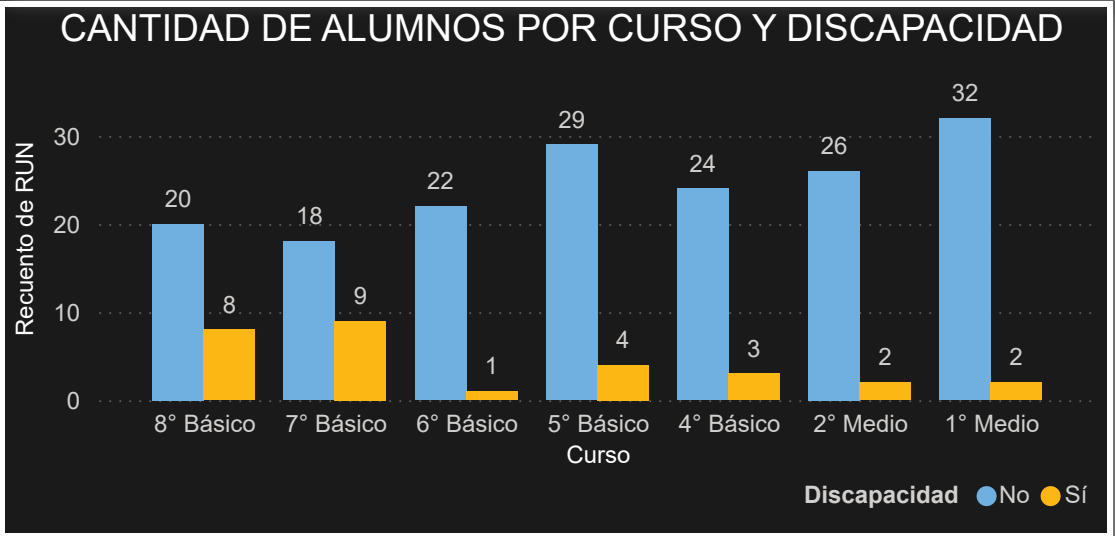
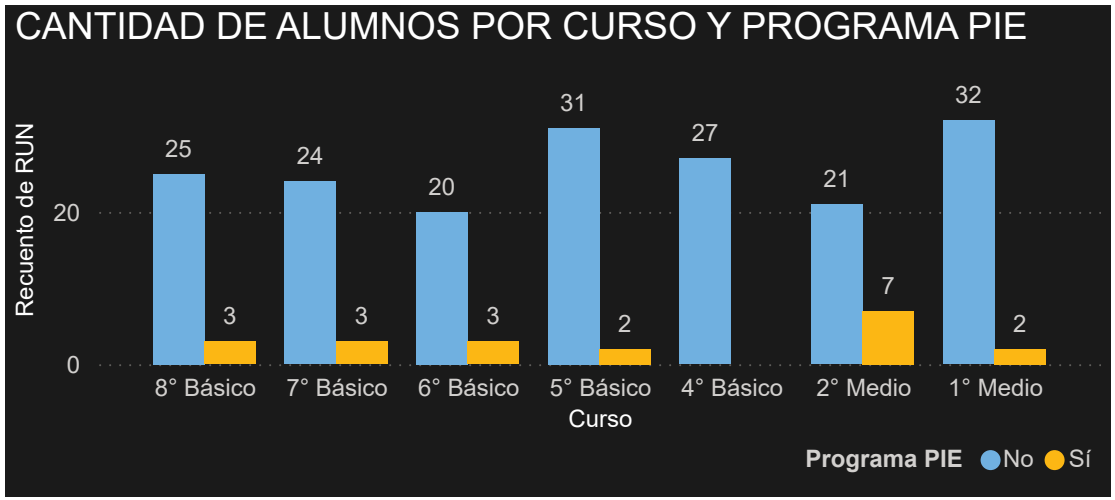
200

ESTUDIANTES PIE

20

ESTUDIANTES CON DISCAPACIDAD

29



Sexo

Todas

Comuna

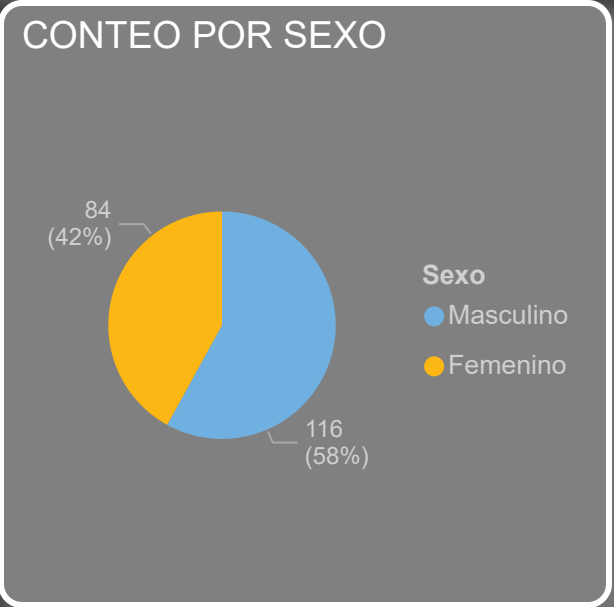
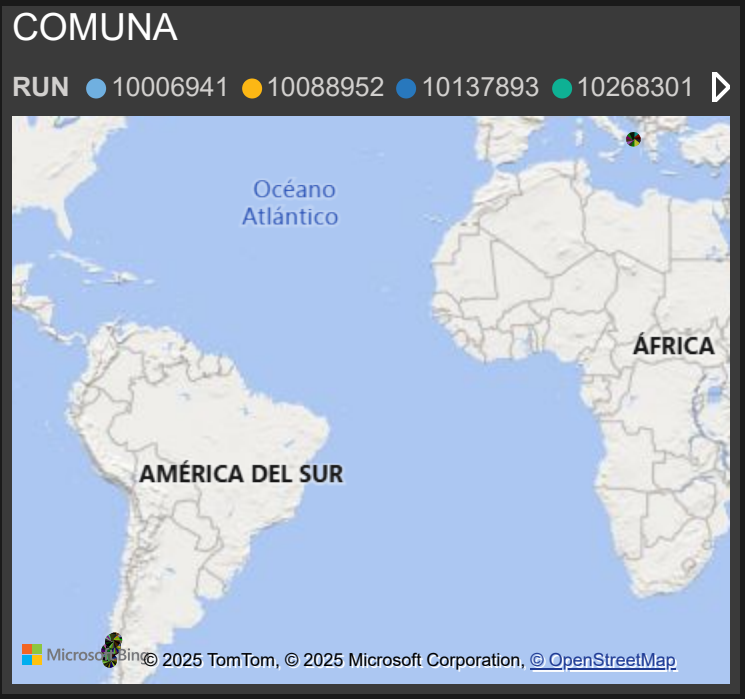
Todas

Curso

Todas

Curso

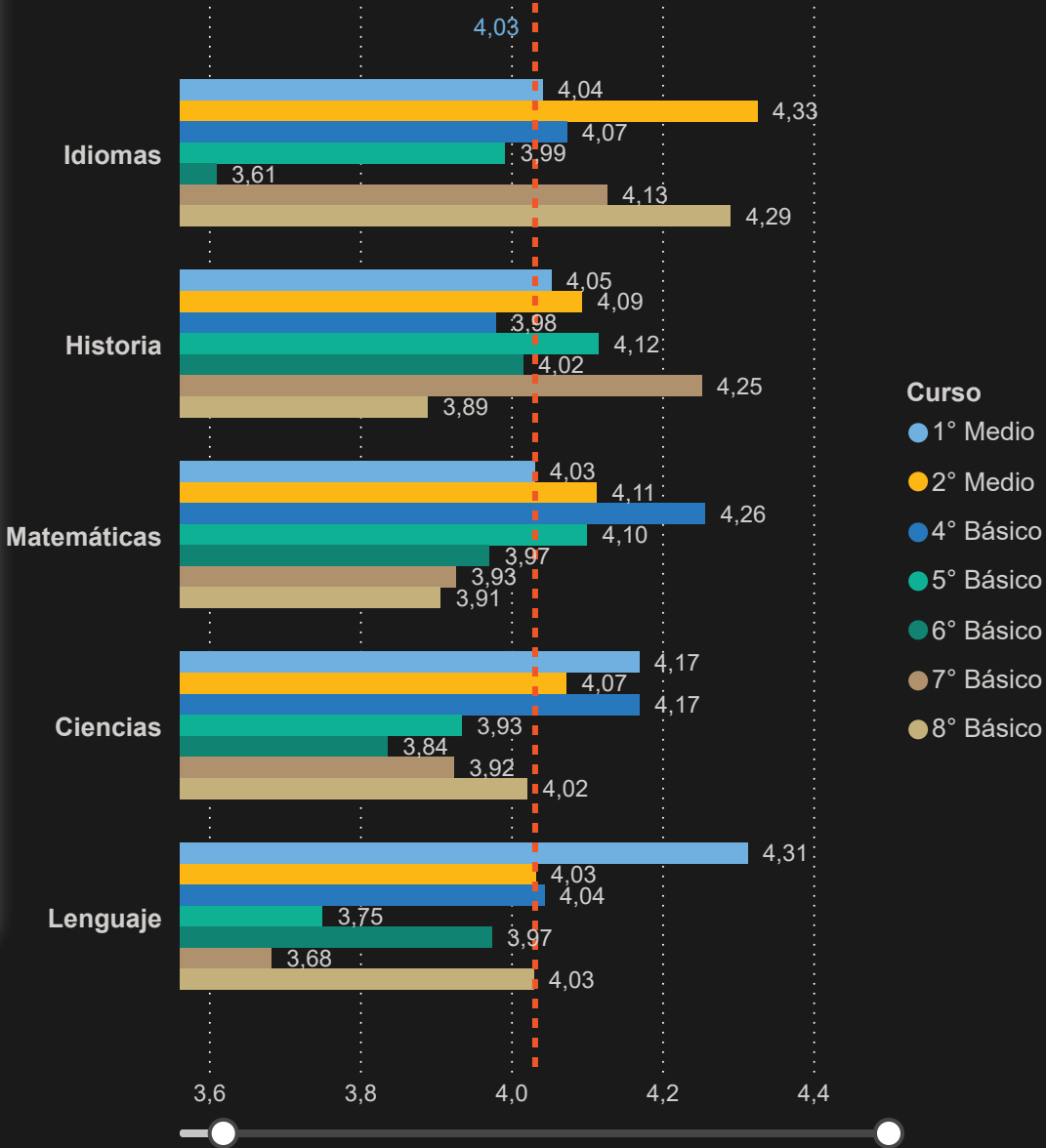
Todas



PROMEDIOS POR ESTUDIANTE

| RUN_Estudiante | Ciencias | Historia | Idiomas | Lenguaje | Matemáticas | Total |
|----------------|----------|----------|---------|----------|-------------|-------|
| 10006941       | 5,00     | 4,67     | 2,52    | 4,20     | 5,18        | 4,31  |
| 10088952       | 3,50     | 4,12     | 4,92    | 3,57     | 3,73        | 3,97  |
| 10137893       | 4,47     | 4,90     | 5,23    | 5,07     | 4,98        | 4,93  |
| 10268301       | 4,07     | 3,67     | 3,73    | 4,85     | 4,23        | 4,11  |
| 10292808       | 3,83     | 3,68     | 3,72    | 5,75     | 3,95        | 4,19  |
| 10548080       | 3,50     | 5,42     | 4,97    | 4,37     | 5,57        | 4,76  |
| 10597096       | 3,03     | 4,15     | 3,82    | 4,00     | 3,77        | 3,75  |
| 10614250       | 4,62     | 3,88     | 4,40    | 3,85     | 4,32        | 4,21  |
| 10807002       | 3,58     | 4,52     | 3,90    | 4,37     | 4,40        | 4,15  |
| 10850906       | 4,33     | 4,15     | 5,52    | 3,25     | 4,52        | 4,35  |
| 11086581       | 5,13     | 3,38     | 4,55    | 2,52     | 3,70        | 3,86  |
| 11340153       | 3,60     | 3,47     | 4,95    | 3,15     | 4,58        | 3,95  |
| 11457176       | 4,85     | 3,93     | 4,00    | 2,65     | 4,30        | 3,95  |
| 11585755       | 3,98     | 3,97     | 4,95    | 4,15     | 2,68        | 3,95  |
| 11750255       | 3,60     | 4,25     | 3,63    | 3,50     | 4,52        | 3,90  |
| 11772617       | 3,98     | 4,27     | 4,48    | 3,58     | 3,73        | 4,01  |
| 11967453       | 3,33     | 4,82     | 4,63    | 5,05     | 3,83        | 4,33  |
| 12003298       | 2,35     | 5,15     | 3,53    | 4,55     | 3,58        | 3,83  |
| 12061273       | 3,67     | 4,05     | 3,88    | 3,97     | 4,28        | 3,97  |
| 12185651       | 3,38     | 4,22     | 4,58    | 3,63     | 5,22        | 4,21  |
| 12261786       | 3,60     | 3,93     | 5,00    | 3,23     | 4,45        | 4,04  |
| 12376566       | 5,25     | 4,72     | 2,82    | 2,67     | 4,83        | 4,06  |
| 12403096       | 4,97     | 4,20     | 4,58    | 4,45     | 5,32        | 4,70  |
| 12578985       | 3,93     | 4,35     | 5,07    | 5,42     | 3,15        | 4,38  |
| 12748050       | 3,62     | 4,35     | 4,17    | 2,15     | 3,40        | 3,54  |
| 12852805       | 3,75     | 4,28     | 3,25    | 4,53     | 3,22        | 3,81  |
| 13180942       | 4,55     | 3,63     | 4,58    | 4,50     | 3,47        | 4,15  |
| 13306892       | 4,95     | 4,22     | 4,25    | 4,45     | 3,97        | 4,37  |
| 13517382       | 3,75     | 3,95     | 3,93    | 5,23     | 4,85        | 4,34  |
| 13523675       | 3,63     | 3,38     | 4,32    | 4,13     | 4,33        | 3,96  |
| Total          | 4,03     | 4,06     | 4,07    | 3,98     | 4,05        | 4,04  |

PROMEDIOS POR ASIGNATURA POR CURSO



ASISTENCIA POR ESTUDIANTE

| RUN      | Días Ausentes | Porcentaje Asistencia |
|----------|---------------|-----------------------|
| 10006941 | 49            | 75,0 %                |
| 10088952 | 46            | 76,5 %                |
| 10137893 | 52            | 73,5 %                |
| 10268301 | 49            | 75,0 %                |
| 10292808 | 45            | 77,0 %                |
| 10548080 | 44            | 77,6 %                |
| 10597096 | 52            | 73,5 %                |
| 10614250 | 49            | 75,0 %                |
| 10807002 | 44            | 77,6 %                |
| 10850906 | 62            | 68,4 %                |
| 11086581 | 61            | 68,9 %                |
| 11340153 | 45            | 77,0 %                |
| 11457176 | 53            | 73,0 %                |
| 11585755 | 44            | 77,6 %                |
| 11750255 | 37            | 81,1 %                |
| 11772617 | 54            | 72,4 %                |
| 11967453 | 47            | 76,0 %                |
| 12003298 | 33            | 83,2 %                |
| 12061273 | 47            | 76,0 %                |
| 12185651 | 58            | 70,4 %                |
| 12261786 | 63            | 67,9 %                |
| 12376566 | 41            | 79,1 %                |
| 12403096 | 52            | 73,5 %                |
| 12578985 | 46            | 76,5 %                |
| 12748050 | 42            | 78,6 %                |
| 12852805 | 39            | 80,1 %                |
| 13180942 | 56            | 71,4 %                |
| 13306892 | 53            | 73,0 %                |
| 13517382 | 51            | 74,0 %                |

PROMEDIO GENERAL

4,05!  
META: 5,50  
(-26.4 %)

PROMEDIO 1° SEMESTRE

4,08

PROMEDIO 2° SEMESTRE

4,00

PROMEDIO DE ASISTENCIA

75,1 %!  
META: 80,0 %  
(-6.11 %)

CANTIDAD DE ESTUDIANTES EN RIESGO

40!  
LÍMITE: 10 (-30)

Sexo  
Todas

Comuna  
Todas

Tramo RSH  
Todas

Program...  
Todas

Discapa...  
Todas



PROMEDIO DE NUMEROS DE TALLERES CURSADOS POR ALUMNO

3,94!

OBJETIVO: 5 (-1,06)

CANTIDAD DE ALUMNOS

200

PROMEDIO GENERAL HORAS DE ESTUDIO PERSONAL

7,58!

OBJETIVO: 10 (-2,42)

MÍNIMO HORAS ANUALES ESTUDIO PERSONAL

176

MÁXIMO HORAS ANUALES ESTUDIO PERSONAL

333

Curso

1° Medio

Comuna

Todas

Tramo RSH

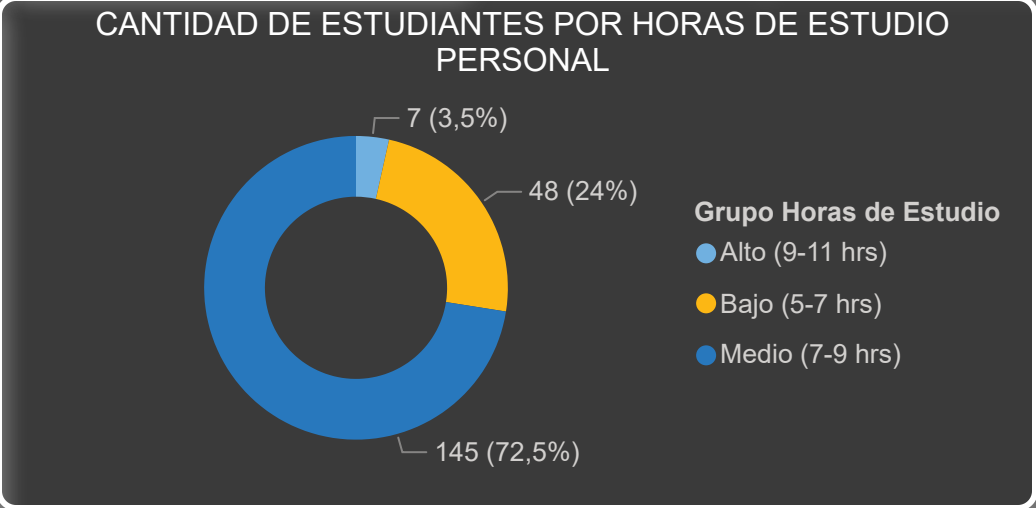
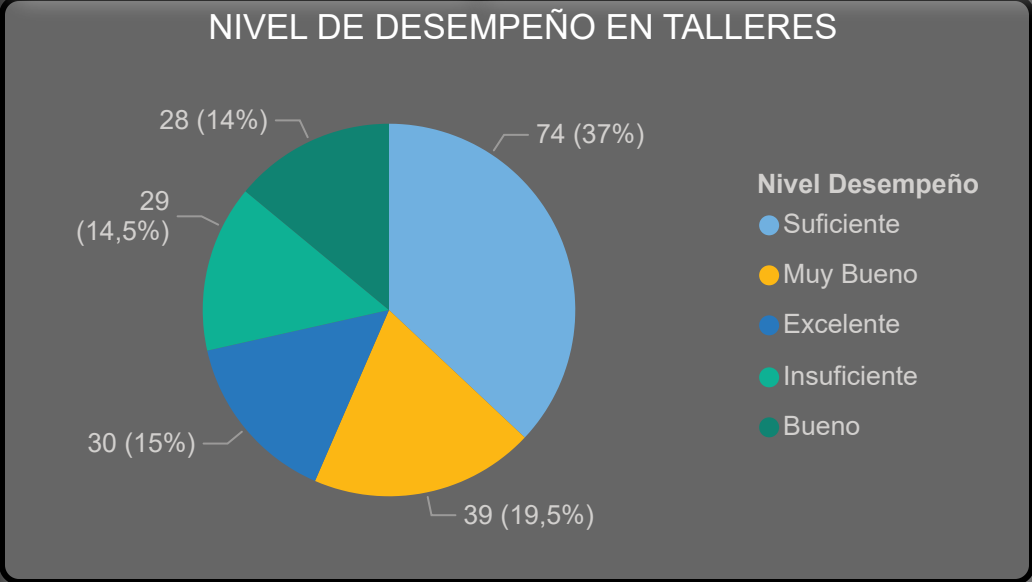
Todas

Programa PIE

Todas

Discapacidad

Todas



| RUN      | Cantidad Talleres | Total Horas Talleres | Nivel Desempeño |
|----------|-------------------|----------------------|-----------------|
| 10006941 | 5                 | 82                   | Bueno           |
| 10088952 | 5                 | 84                   | Suficiente      |
| 10137893 | 4                 | 72                   | Suficiente      |
| 10268301 | 6                 | 114                  | Suficiente      |
| 10292808 | 4                 | 76                   | Insuficiente    |
| 10548080 | 4                 | 74                   | Suficiente      |
| 10597096 | 3                 | 58                   | Bueno           |
| 10614250 | 5                 | 76                   | Suficiente      |
| 10807002 | 4                 | 72                   | Suficiente      |
| 10850906 | 2                 | 34                   | Muy Bueno       |
| 11086581 | 3                 | 58                   | Insuficiente    |
| 11340153 | 5                 | 96                   | Suficiente      |

