





3 Регистрация нового пользователя с валидными данными

#регистрация

Тип	Автоматизация	Автор	Длительность
 Тестовый сценарий	 Ручной	 К Katja B	00:10:00
Приоритет	Статус	Секция	Дата создания
 Средний	Не готов	ExampleProject	17.05.2025
Дата изменения			
17.05.2025			

ПРЕДУСЛОВИЯ ТЕСТА 3





1	Пользователь находится на любой странице сайта, где доступна кнопка Регистрация/Войти	Пользователю доступна кнопка Регистрация/Войти	
2	Имя пользователя содержит валидные данные		3-15 символов, включая цифры, латинский символ _
3	Пароль пользователя содержит валидные данные		от 8 символов, включая минимум одну латинскую букву и одну цифру

ШАГИ 4

1	Нажать на кнопку Регистрация/Войти		
2	В форме Регистрация ввести имя пользователя в поле Логин		3-15 символов, включая цифры, латинский символ _
3	В форме Регистрация ввести пароль в поле Пароль		от 8 символов, включая минимум одну латинскую букву и одну цифру
4	Нажать на кнопку Зарегистрироваться	Сообщение об успешной регистрации	

7 Регистрация нового пользователя с невалидными данными

#регистрация

Тип	Автоматизация	Автор	Длительность
 Тестовый сценарий	 Ручной	 К Katja B	00:05:00
Приоритет	Статус	Секция	Дата создания
 Средний	Требуется доработки	ExampleProject	17.05.2025
Дата изменения			
17.05.2025			

ПРЕДУСЛОВИЯ ТЕСТА 3

1	Пользователь находится на любой странице сайта, где доступна кнопка Регистрация/Войти	Пользователю доступна кнопка Регистрация/Войти	
2	Имя пользователя содержит невалидные данные		<ul style="list-style-type: none">от 0 до 2 или больше 16 символов, включая цифры, латиницу и символ _Пустая строкаСтрока без цифрСтрока без буквСтрока без _Строка с кириллицейСтрока с специальными символами




3	Пароль пользователя содержит невалидные данные		<ul style="list-style-type: none">от 0 до 7 символов, включая ми одну латинскую букву и одну циПустое значениеСтрока без цифрСтрока без буквСтрока с кириллицейСтрока с специальными символ
---	--	--	--

ШАГИ 4

1	Нажать на кнопку Регистрация/Войти		
2	В форме Регистрация ввести невалидное имя пользователя в поле Логин		
3	В форме Регистрация ввести невалидный пароль в поле Пароль		
4	Нажать на кнопку Зарегистрироваться	Сообщение об ошибке в данных регистрации	

5 Регистрация уже существующего пользователя

#регистрация

Тип	Автоматизация	Автор	Длительность
 Тестовый сценарий	 Ручной	 К Katja B	00:15:00
Приоритет	Статус	Секция	Дата создания
 Средний	 Готов	ExampleProject	17.05.2025
Дата изменения			
17.05.2025			

ПРЕДУСЛОВИЯ ТЕСТА 2






1	Пользователь находится на любой странице сайта, где доступна кнопка Регистрация/Войти	Пользователю доступна кнопка Регистрация/Войти	
2	Получить из БД логин и пароль существующего тестового пользователя		

ШАГИ 4

1	Нажать на кнопку Регистрация/Войти		
2	В форме Регистрация ввести имя пользователя в поле Логин		Использовать логин существующего пользователя
3	В форме Регистрация ввести пароль в поле Пароль		Использовать пароль существующего пользователя
4	Нажать на кнопку Зарегистрироваться	Сообщение об ошибке	

8 Ввод неверного пароля существующего пользователя

#логин

Тип	Автоматизация	Автор	Длительность
 Тестовый сценарий	 Ручной	 К Katja B	00:07:00
Приоритет	Статус	Секция	Дата создания
 Низкий	 Не готов	ExampleProject	17.05.2025
Дата изменения			
17.05.2025			

ПРЕДУСЛОВИЯ ТЕСТА 2





1	Пользователь находится на любой странице сайта, где доступна кнопка Регистрация/Войти	Пользователю доступна кнопка Регистрация/Войти	
2	Получить из БД логин и пароль существующего пользователя		

ШАГИ 4

1	Нажать на кнопку Регистрация/Войти		
2	В форме Вход ввести имя пользователя в поле Логин		Логин существующего пользователя
3	В форме Вход ввести пароль в поле Пароль		Неверный пароль этого пользователя
4	Нажать на кнопку Войти	Сообщение об ошибке	

10 Смена кнопки "Регистрация/Войти" на кнопку "Выйти" при успешной регистрации пользовате

#регистрация





Тип	Автоматизация	Автор	Длительность
 Тестовый сценарий	 Ручной	 К Katja B	00:08:00
Приоритет	Статус	Секция	Дата создания
 Высокий	Не готов	ExampleProject	17.05.2025
Дата изменения			
17.05.2025			

ШАГИ 2

1	Успешная регистрация нового пользователя #11		
1.1	Перейти на страницу логина по ссылке: https://intern.demoshopping.ru/login		
1.2	В поле Логин формы Регистрация ввести валидный логин		
1.3	В поле Пароль формы Регистрация ввести валидный пароль		
1.4	Нажать на кнопку Зарегистрироваться	Сообщение об успешной регистрации	
2	Проверить кнопку в хэдере сайта	Кнопка заменится с "Регистрация/Войти" на "Выйти"	

9 Доступ зарегистрированного пользователя ко всем вкладкам

#доступ #регистрация

Тип	Автоматизация	Автор	Длительность
 Тестовый сценарий	 Ручной	 К Katja B	00:10:00
Приоритет	Статус	Секция	Дата создания
 Средний	Готов	ExampleProject	17.05.2025
Дата изменения			
17.05.2025			

ПРЕДУСЛОВИЯ ТЕСТА 1

1	Успешная регистрация нового пользователя #11		
1.1	Перейти на страницу логина по ссылке: https://intern.demoshopping.ru/login		
1.2	В поле Логин формы Регистрация ввести валидный логин		




1.3	В поле Пароль формы Регистрация ввести валидный пароль	
1.4	Нажать на кнопку Зарегистрироваться	Сообщение об успешной регистрации

ШАГИ 6

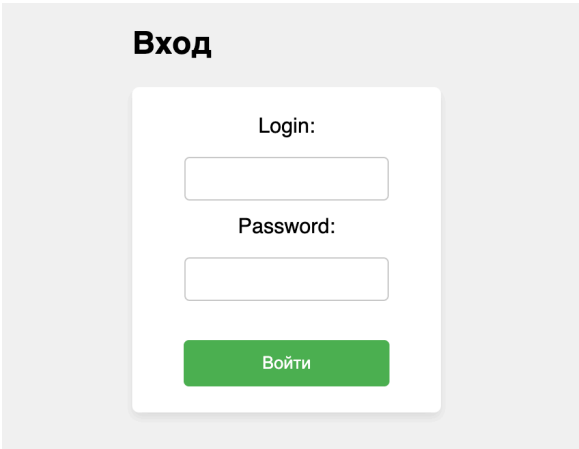
1	Перейти на вкладку Каталог	Переход осуществляется, нет сообщения об ошибке доступа
2	Перейти на вкладку О компании	Переход осуществляется, нет сообщения об ошибке доступа
3	Перейти на вкладку Контакты	Переход осуществляется, нет сообщения об ошибке доступа
4	Перейти на вкладку Корзина	Переход осуществляется, нет сообщения об ошибке доступа
5	Перейти на вкладку Оплата	Переход осуществляется, нет сообщения об ошибке доступа
6	Перейти на вкладку История заказов	Переход осуществляется, нет сообщения об ошибке доступа

12 Проверка блока Вход

#интерфейс

Тип	Автоматизация	Автор	Длительность
 Тестовый сценарий	 Ручной	К Katja B	00:20:00
Приоритет	Статус	Секция	Дата создания
 Средний	Не готов	ExampleProject	17.05.2025
Дата изменения			
17.05.2025			

ШАГИ 6

1	Перейти на страницу входа по ссылке https://intern.demoshopping.ru/login	
2	Проверить визуальное соответствие формы референсу	
3		Отображается блок формы "Вход"
4		В форме "Вход" отображается поле Логин
5		В форме "Вход" отображается поле Пароль
6		Внизу блока отображается кнопка Войти

14 Доступ авторизованного пользователя ко всем вкладкам

#логин

Тип	Автоматизация	Автор	Длительность
 Тестовый сценарий	 Ручной	К Katja B	00:02:00

ПРЕДУСЛОВИЯ ТЕСТА 1

1	Успешная авторизация существующего пользователя #15	
1.1	Получить логин и пароль тестового пользователя из БД	
1.2	Перейти на страницу логина по ссылке: https://intern.demoshopping.ru/login	
1.3	В поле Логин формы Вход ввести логин тестового пользователя	
1.4	В поле Пароль формы Вход ввести пароль тестового пользователя	
1.5	Нажать на кнопку Войти	Сообщение об успешном входе в магазин

ШАГИ 6

1	Перейти на вкладку Каталог	Переход осуществляется, нет сообщения об ошибке доступа
2	Перейти на вкладку О компании	Переход осуществляется, нет сообщения об ошибке доступа
3	Перейти на вкладку Контакты	Переход осуществляется, нет сообщения об ошибке доступа
4	Перейти на вкладку Корзина	Переход осуществляется, нет сообщения об ошибке доступа
5	Перейти на вкладку Оплата	Переход осуществляется, нет сообщения об ошибке доступа
6	Перейти на вкладку История заказов	Переход осуществляется, нет сообщения об ошибке доступа

16 Доступ неавторизованного пользователя ко вкладкам Каталог, О компании, Контакты


#доступ #логин

Тип

Автоматизация

Автор

Длительность

 Тестовый сценарий

 Ручной

К

 Katja B

00:10:00

Приоритет

Статус

Секция

Дата создания

== Средний

Не готов

ExampleProject

17.05.2025

Дата изменения

17.05.2025

ПРЕДУСЛОВИЯ ТЕСТА 1

1	Выйти из магазина, если совершён вход	В хэдере сайта кнопка имеет вид "Регистрация/Войти", т.е. польз авторизован
---	---------------------------------------	---

ШАГИ 3

1	Перейти на вкладку Каталог	Переход осуществляется, нет сообщения об ошибке доступа
2	Перейти на вкладку О компании	Переход осуществляется, нет сообщения об ошибке доступа
3	Перейти на вкладку Контакты	Переход осуществляется, нет сообщения об ошибке доступа

17 Доступ неавторизованного пользователя ко вкладкам Корзина, Оплата, История заказов

#доступ #логин

Тип

Автоматизация

Автор

Длительность

К

 Katja B

00:13:00

Тестовый сценарий

Ручной

Приоритет

Средний

Статус

Не готов

Секция

ExampleProject

Дата создания

17.05.2025

Дата изменения
17.05.2025

ПРЕДУСЛОВИЯ ТЕСТА 1

1	Выйти из магазина, если совершён вход	В хэдере сайта кнопка имеет вид "Регистрация/Войти", т.е. польз авторизован
---	---------------------------------------	--

ШАГИ 3

1	Перейти на вкладку Корзина	Переход не осуществляется, появляется сообщение об ошибке д
2	Перейти на вкладку Оплата	Переход не осуществляется, появляется сообщение об ошибке д
3	Перейти на вкладку История заказов	Переход не осуществляется, появляется сообщение об ошибке д