

# 造梦西游-快速游戏教程

仅需 **3** 步，迅速游戏，并提现你的收益

一、安装 Metamask 钱包

二、选择队伍

三、提现收益

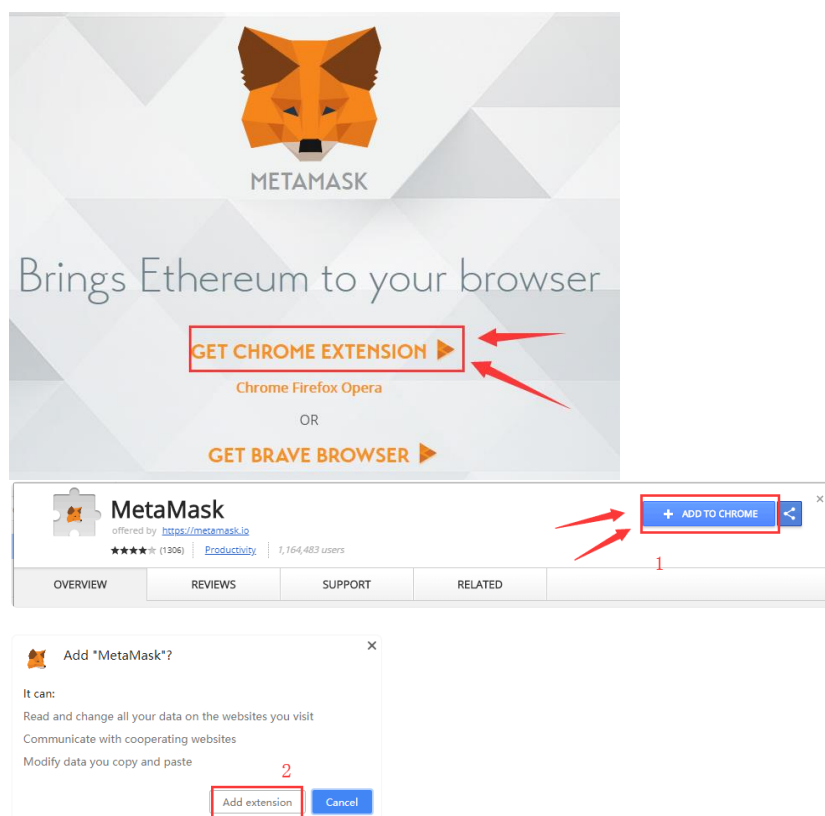
## 一、安装钱包

参加游戏前，需安装以太坊钱包：

PC 端推荐使用 Metamask 钱包，以下教程为针对 Metamask 钱包的安装。

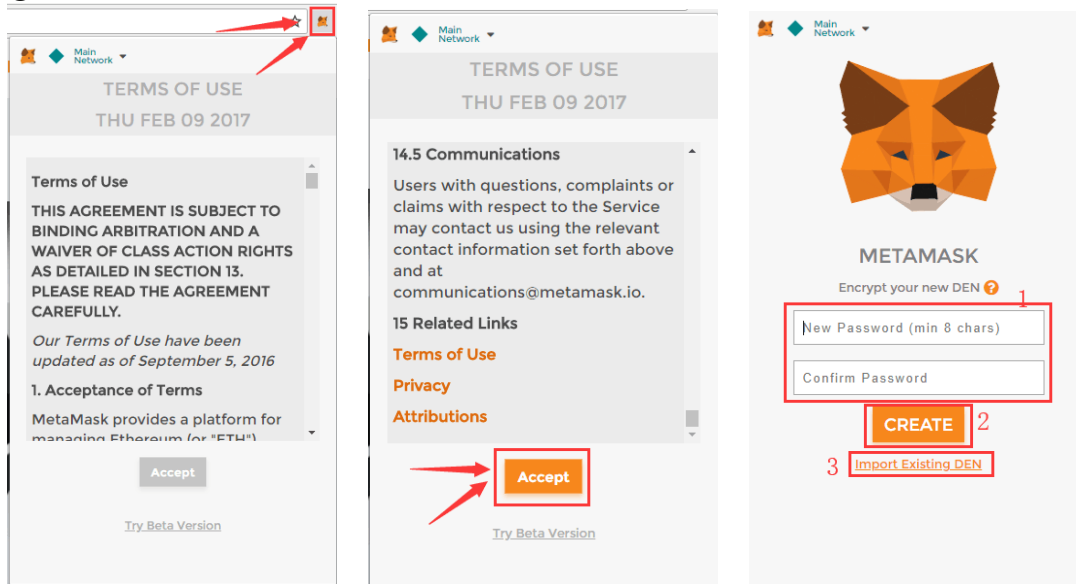
APP 端推荐使用 Trust 等 Dapp 钱包，在 Dapp 钱包里，仅需复制游戏网址到 Dapp 钱包浏览器里即可参加游戏。（游戏网址：<http://exitedscam.me/>）

- ① 登录 Metamask 官网钱包（<https://metamask.io/>），点击下载 Chrome 浏览器插件（下载过程需翻墙，同时也支持 Firefox 和 Opera 浏览器）

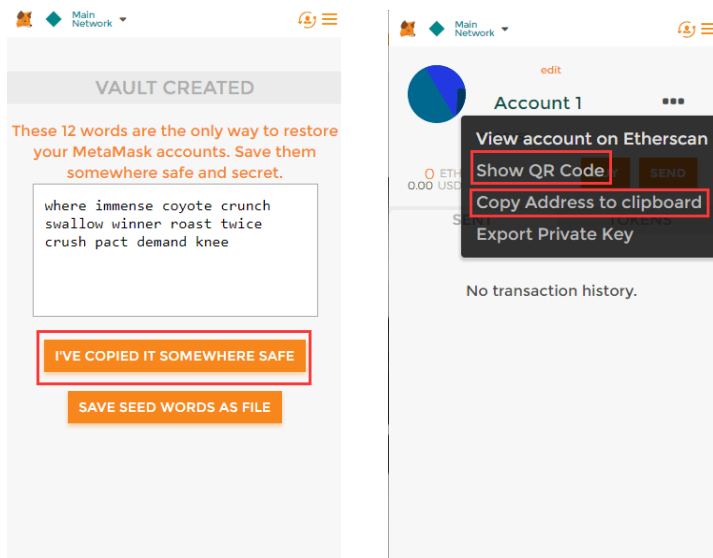


点击 1 添加到谷歌浏览器中，点击 2 确认添加到浏览器

② 安装后可以看到谷歌浏览器右上角有个“小狐狸”标志，点击即可启动 Metamask 钱包



在红框 1 里输入一个钱包密码，用来登录 Metamask 钱包，点击 2 即可帮你生成一个钱包，点击 3 可以导入一个已有的钱包



点击 CREATE 后生成助记词，请把它记录下来，日后可用它登录其他平台，点击“I’VE COPIED IT SOMEWHERE SAFE”，即可进到账户首页，点击账户的“...”中的 Copy Address to clipboard，既可以复制你的钱包地址。


接下来你可以从交易所购买以太币，或者在已有的以太币钱包中，转账一笔以太币到 Metamask 钱包中来参与游戏。

## 二、选择队伍

### ①选择队伍

先登录 Metamask 钱包，然后进入游戏页面（游戏网址：<http://exitedscam.me/>），选择队伍，这个队伍代表你金钻的分配方案，为了最大化源源不断的收益可以选择悟空，可以帮你获得更多的利润返还。

Choose a Team




Wukong

Sooner buy, better joy.

Diamond Pool 25%

Dividend 62%




Sanzang

Less risky choice.

Diamond Pool 40%

Dividend 47%




Bajie

To satisfy the greedy desires.

Diamond Pool 65%

Dividend 22%



Wujing

Winner takes the most

Diamond Pool 82%


Dividend 5%

② 输入金钻数量

输入后可以看到右侧自动计算出，总计需花费多少数量的 ETH。

BuyWithdrawReferrals

\*Diamond value is increasing as number of buyer rises



1 Diamond

@ 0.00004377 ETH

+10Diamonds

+20Diamonds

+50Diamonds

+100Diamonds

+200Diamonds

Pay in ETH

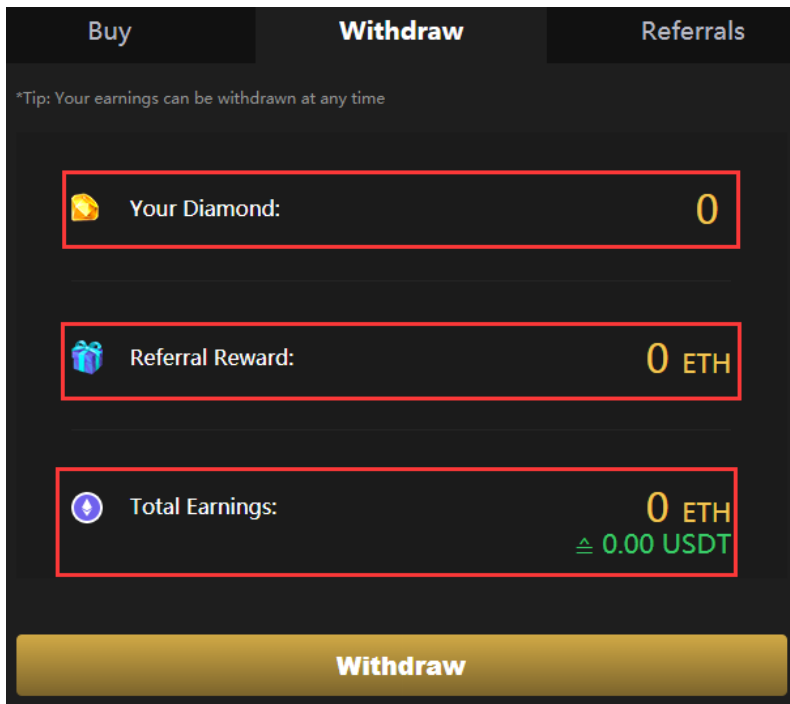
Use Vault

选择” Pay in ETH”并在 Metamask 钱包中确认。购买金钻成功后，即可享受躺赚。

三、提现收益

如果希望将收益提出，则只需要在左侧面板点击「**Withdraw**」，执行**提币操作**。提币收到的 ETH 不会减少金钻数量，因此**提币后依然根据金钻持续收到奖励**。

（Tips: 邀请用户可以被邀请用户的 10%投资金额）



后边参加进来游戏的用户，将会持续根据金钻的数量分配给金钻持有者，滚滚不断的财富分红。直到 24 小时倒计时结束，再重新开启新一轮的游戏。快来一起感受区块链金融游戏的强大魅力！

马上参加游戏：

<http://exitedscam.me/>