

# Handbuch: Jung in Krems

## Beschreibung

Dieses Handbuch stellt Benutzern eine wertvolle Ressource zur Verfügung, um die Funktionalität und Nutzung von Jung in Krems zu verstehen und zu optimieren. Die Funktionalitäten der Webseite werden so ausführlich beschrieben, dass selbst ein unerfahrener Nutzer ohne Probleme die Webseite navigieren und mit ihr interagieren kann.

## Inhalt

Account	2
Events	4
Bildungsanstalten	5
Lesezeichen	6



# Account

Nicht alle Funktionalitäten von Jung in Krems verlangen nach einem Account. Um jedoch Funktionalitäten wie Lesezeichen freizuschalten, selbst Events erstellen zu können oder eine Bildungsorganisation verwalten zu können, benötigt es einen Account. Dieser lässt sich ganz einfach anlegen, indem man auf den Anmeldeknopf oben rechts drückt und "Registrieren" auswählt.

krems

Events Bildung Lesezeichen

Anmelden

## Anmelden

E-Mail

Passwort

Angemeldet bleiben ☐

Anmelden

[Passwort vergessen?](#)

[Registrieren](#)

Impressum Datenschutz Stadt Krems Handbuch

© 2023 Stadt Krems

Um Zugriff auf noch mehr Funktionen zu erhalten, muss man seine E-Mail Adresse verifizieren. Bei jeder neuen Registrierung wird automatisch eine E-Mail zur Verifizierung an deine E-Mail Adresse geschickt. Falls du auf diese keinen Zugang mehr hast, kannst du jederzeit eine neue anfordern. Navigiere dafür einfach auf "Account" und wähle danach im Seitenmenü "E-Mail Bestätigung". Der Knopf "Jetzt bestätigen" führt dich ebenfalls zu dieser Seite.

krems

Events Bildung Lesezeichen

David Kaufmann

Account

Event anmelden

Dashboard

Abmelden

## Willkommen David Kaufmann!

Benutzername David Kaufmann

E-Mail d.kaufmann@htlkrems.at

Jetzt bestätigen

Benutzerdaten ändern

Passwort ändern

Account löschen

Mein Account

Meine Events

Meine Bildungsanstalten

Meine Anträge

E-Mail Bestätigung

Sobald du deine E-Mail Adresse verifiziert hast, stehen dir unter "Account" einige Menüpunkte zur Verfügung:

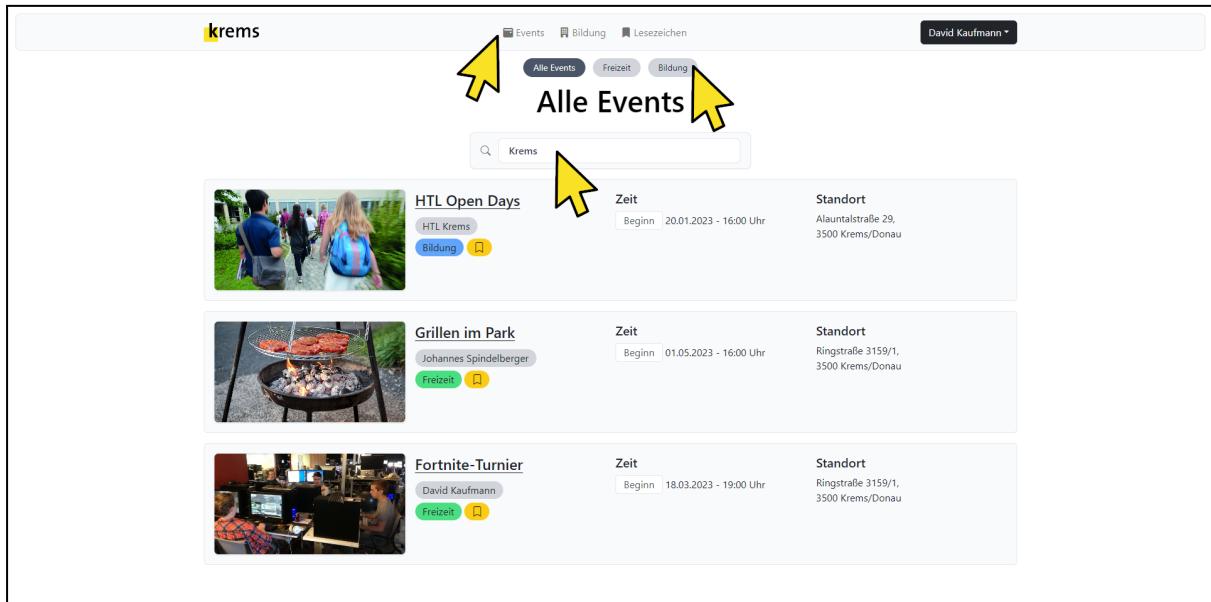
- Mein Account: Hier kannst du deine Benutzerdaten ändern, dein Passwort ändern und deinen Account löschen.
- Meine Events: Hier siehst du eine Liste von allen Events, die du persönlich organisierst. Außerdem kannst du dort ein neues Event erstellen.
- Meine Bildungsanstalten: Hier siehst du eine Liste von allen Bildungsanstalten, welche du verwaltest. Außerdem kannst du hier eine neue Bildungsanstalt erstellen.
- Meine Anträge: Hier siehst du eine Liste von allen Anträgen, welche du an die Stadt Krems gestellt hast. Anträge kann man nur für eine Bildungsanstalt erstellen. Wenn du persönlich eine Frage oder Bitte hast, dann melde dich bitte laut dem Impressum, welches in der Fußzeile steht.
- E-Mail-Bestätigung: Hier siehst du, ob deine E-Mail Adresse bestätigt ist und kannst eine E-Mail zur Bestätigung anfordern.

Eine genaue Liste, welche aufzählt, welche Funktionalitäten mit welchen Voraussetzungen belastet sind:

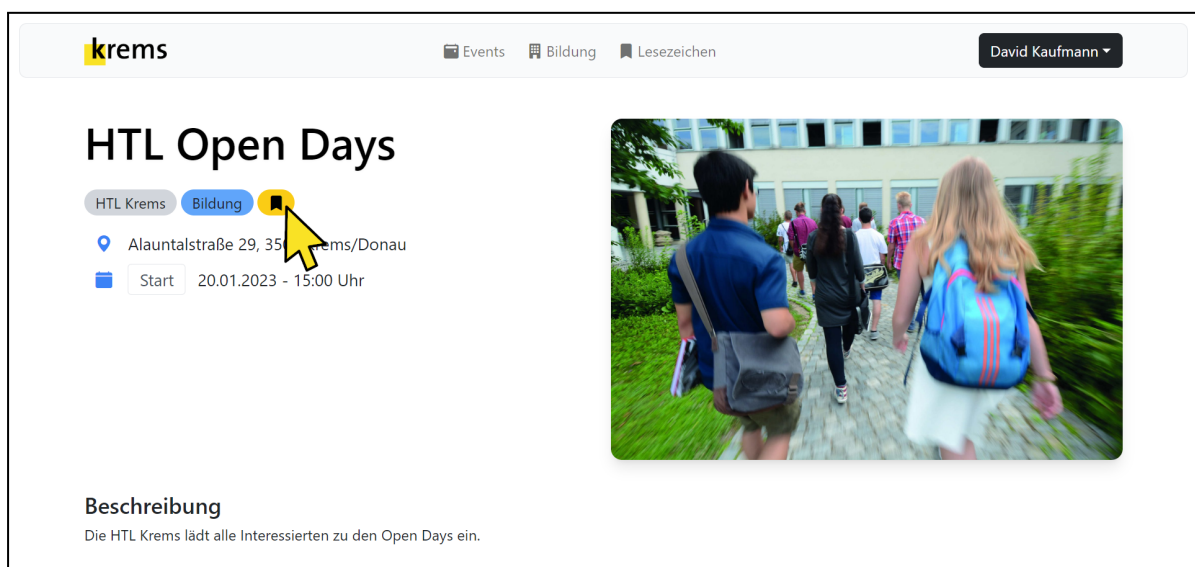
Funktionalität	Einfacher Account	Registrierter Benutzer	Verifizierte E-Mail
Events sehen	✓	✓	✓
Bildungsanstalten sehen	✓	✓	✓
Events speichern	✗	✓	✓
Bildungsanstalten speichern	✗	✓	✓
Events erstellen	✗	✗	✓
Bildungsanstalten verwalten	✗	✗	✓
Anträge erstellen	✗	✗	✓

# Events

Events sind der Schwerpunkt von Jung in Krems. Diese lassen sich unter “Events” in der Navigationsleiste finden. Durch die verschiedenen Optionen “Alle Events”, “Freizeit” und “Bildung” kann man filtern, welche Events man sehen möchte. Außerdem steht eine Suchleiste zur Verfügung, um die Auswahl weiter zu beschränken.

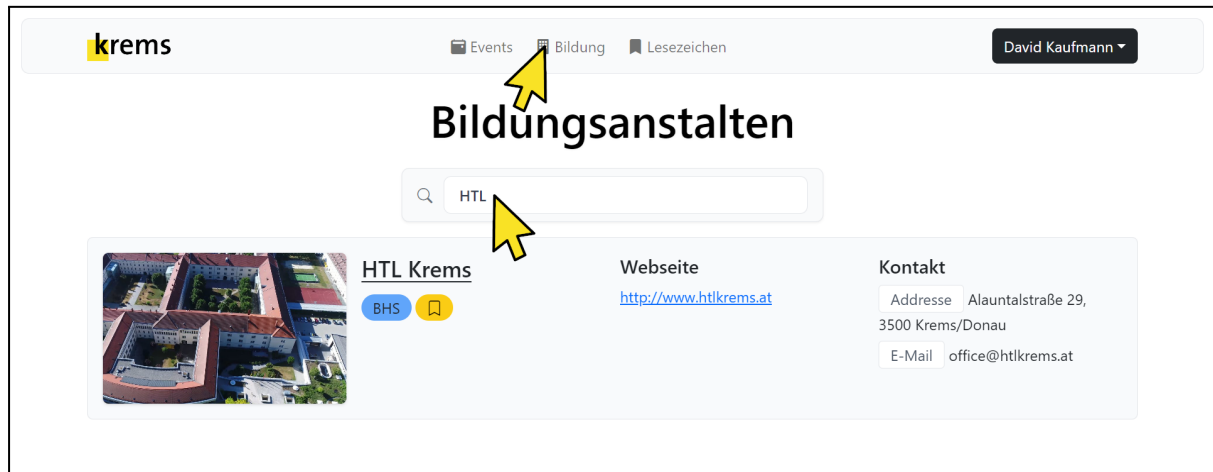


Wenn man auf den Titel eines Events klickt, wird einem eine Seite mit mehr Informationen angezeigt. Durch das Anklicken des Lesezeichens kann man das Event speichern oder es von seinen Lesezeichen entfernen.



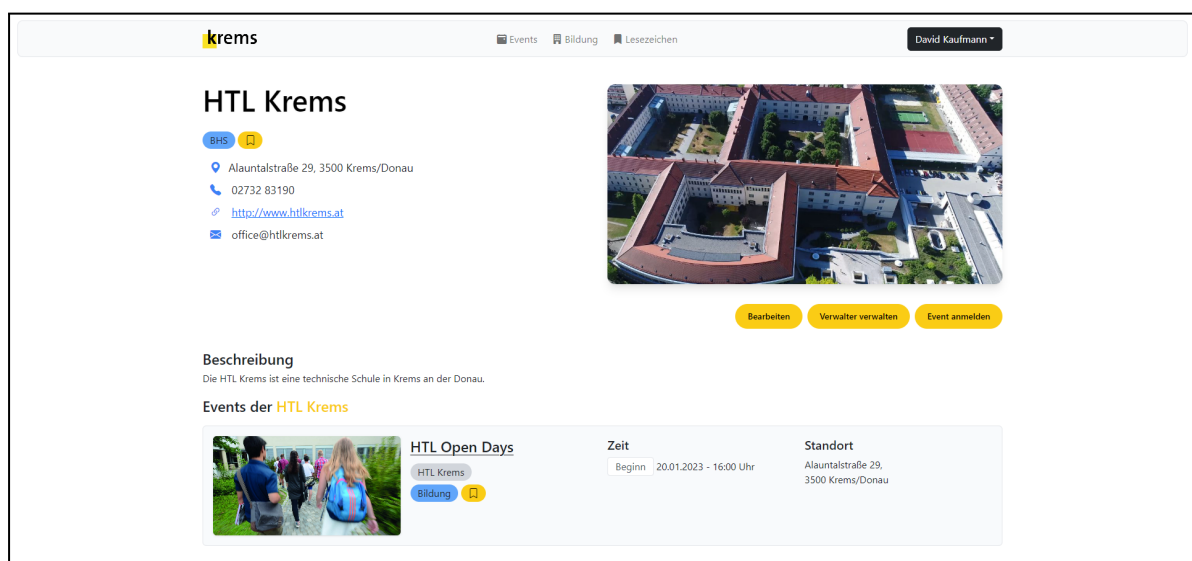
# Bildungsanstalten

Jung in Krems bietet außerdem eine Übersicht von Schulen und Universitäten in Krems. Diese ist sehr ähnlich wie die Übersichtsseite der Events aufgebaut. Es steht wieder eine Suchleiste zur Verfügung, um die eigene Auswahl zu beschränken.



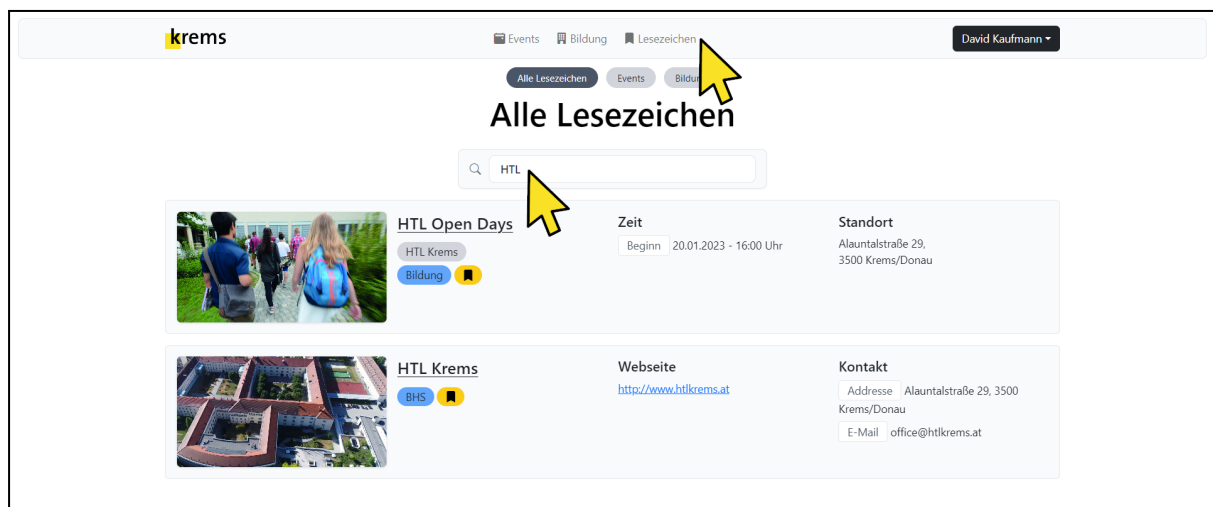
Auch die Detailansicht einer Bildungsanstalt schaut der Detailansicht eines Events sehr ähnlich. Hier jedoch sehen wir am Ende der Seite eine Liste von allen Events, die von dieser Bildungsanstalt veranstaltet werden. Personen, welche als Verwalter der Bildungsanstalt registriert sind, sehen außerdem die Schaltflächen "Bearbeiten", "Verwalter verwalten" und "Event anmelden".

- Bearbeiten: Hier kann man die Details einer Bildungsanstalt ändern.
- Verwalter verwalten: Hier kann man neue Verwalter für die Bildungsanstalt hinzufügen oder welche entfernen.
- Event anmelden: Hier kann man ein Event für diese Bildungsanstalt anmelden. Der Veranstalter ist dann die Schule, nicht mehr du selbst.



# Lesezeichen

Damit man praktisch auf bestimmte Events oder Bildungsanstalten zurückkommen kann, gibt es in Jung in Krems Lesezeichen. Mit diesen kann man Events und Bildungsanstalten für späteres Zugreifen speichern. Alle gespeicherten Events und Bildungsanstalten findet man in der Navigationsleiste unter "Lesezeichen". Wie auch bei Events und Bildungsanstalten gibt es einen Suchfilter und die Möglichkeit, zwischen "Alle Lesezeichen", "Events" und "Bildung" zu wählen. Bei nochmaligem Klicken auf das Lesezeichen verschwinden sie wieder.



Bei einem Klick auf den Titel eines Lesezeichen gelangt man immer zur respektablen Detailansicht.

Wir hoffen, dieses kurze Handbuch konnte dir einen guten Überblick über Jung in Krems schaffen und wünschen dir bei dem Erkunden von Jung in Krems:

# Viel Spaß!