

INFORMAČNÝ SYSTÉM PRE STOLÁRSKU FIRMU

Andrea Horská, Adam Kavoň,
Petra Horváthová, Matej Valo

Prijímanie objednávok

Aktér

Spracovateľ objednávok

Stručný opis

Zamestnanec zadá do systému novú zákazku, systém uloží údaje a umožní sledovať jej stav až po dokončenie.

Hlavný tok

1. Zamestnanec zvolí možnosť „Nová zákazka“.
2. Systém zobrazí formulár.
3. Zamestnanec zadá údaje zákazníka.
4. Zamestnanec zadá popis výrobku a požadovaný termín.
5. Zamestnanec potvrdí vytvorenie zákazky.
6. Systém uloží zákazku a pridelí jej ID.
7. Systém nastaví stav na „Vytvorená“.



Plánovanie výroby


Aktér

Majster výroby

Stručný opis

Majster výroby naplánuje realizáciu zákazky a pridelí výrobné úlohy.

Hlavný tok

1. Majster vyberie schválenú zákazku.
 2. Systém zobrazí detaily zákazky.
 3. Majster rozdelí zákazku na výrobné úlohy.
 4. Systém overí dostupnosť materiálu.
 5. Majster pridelí pracovníkov k úlohám.
 6. Systém uloží plán výroby.
 7. Systém nastaví stav zákazky na „Naplánovaná“.
- 

Kontrola skladu


Aktér

Skladník

Stručný opis

Skladník objedná materiál potrebný na realizáciu zákazky.

Hlavný tok

1. Skladník zobrazí zoznam chýbajúceho materiálu.
 2. Vyberie materiál na objednanie.
 3. Zadá množstvo a dodávateľa.
 4. Potvrdí objednávku.
 5. Systém vytvorí objednávku materiálu.
 6. Systém nastaví stav na „Objednaný“.
- 

Doprava k zákazníkovi


Aktér

Dopravca

Stručný opis

Dopravca zabezpečuje a riadi prepravu materiálu k zákazníkovi.

Hlavný tok

1. Dopravca zobrazí zoznam objednávok.
 2. Vyberie konkrétnu objednávku.
 3. Naplánuje cestu k zákazníkovi.
 4. Potvrdí realizáciu dopravy.
 5. Po doručení dopravca označí objednávku ako „Dodaný“.
- 

**Ďakujeme za
pozornost'**