

## **DigitalVision – Korisničke upute**

### **SDARŽAJ**

1. Uvod.....	2
2. Navigacija kroz aplikaciju.....	2
3. Registracija i prijava .....	2
4. Objava crteža .....	3
5. Dodavanje crteža u favorite .....	3
6. Pregled profila i favorita .....	4
7. Slanje poruke (kontakt forma).....	4

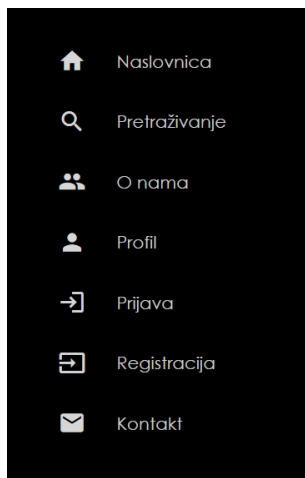
## 1. Uvod

Dobrodošli u DigitalVision – platformu za dijeljenje i pregled crteža. Ove upute pomoći će vam u korištenju svih funkcionalnosti aplikacije.

## 2. Navigacija kroz aplikaciju

Glavni izbornik:

- Početna
- Explore (istraži crteže)
- O nama
- Prijava
- Registracija
- Profil
- Kontakt



## 3. Registracija i prijava

1. Kliknite na "Registracija"
2. Unesite podatke: ime, prezime, email, lozinka
3. Potvrdite registraciju  
Poruka: „Registracija uspješna.“

### Registracija

Registriraj se

## 4. Objava crteža

1. Kliknite "Objavi crtež"
2. Ispunite podatke: naziv, opis, učitajte sliku
3. Kliknite „Objavi“

### Objavi crtež

Naslov crteža  
pas

Opis crteža  
pas

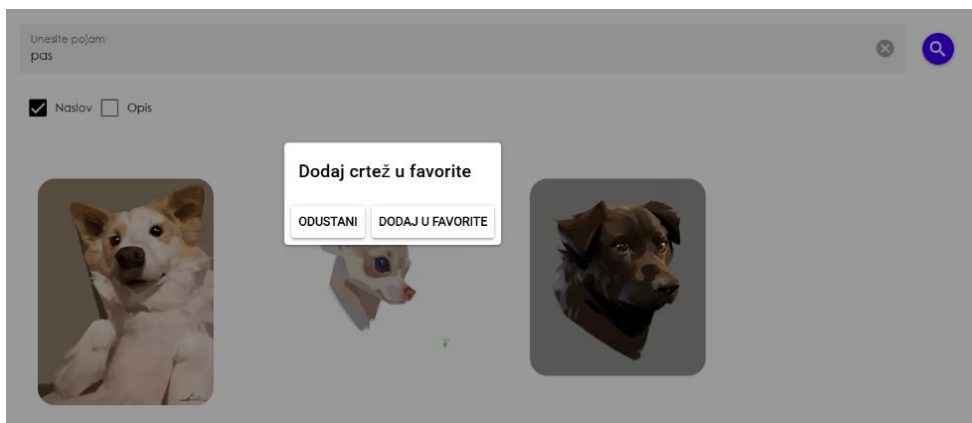
Link slike  
<https://i.pinimg.com/736x/cd/ff/a1/cdffa10c8827c>

Odustani

Spremi

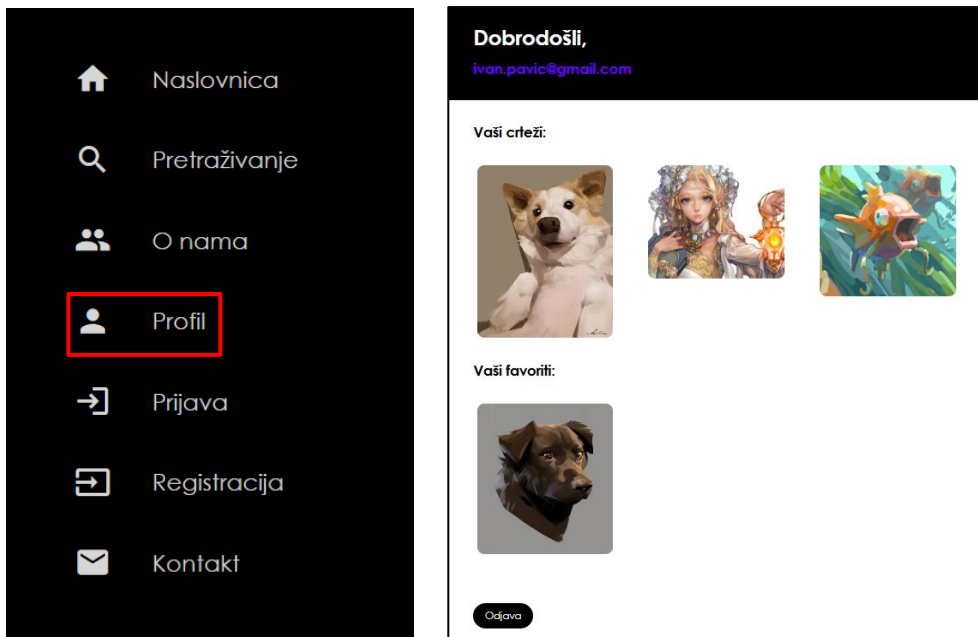
## 5. Dodavanje crteža u favorite

1. Na stranici „Explore“ kliknite na sliku koju želite dodati u favorite
2. Crtež se sprema u „Favoriti“



## 6. Pregled profila i favorita

Idite na „Profil“ za pregled objavljenih crteža I spremljenih radova



## 7. Slanje poruke (kontakt forma)

1. Idite na „Kontakt“
2. Unesite email i poruku
3. Kliknite „Pošalji“  
Poruka: „Email sent“

